

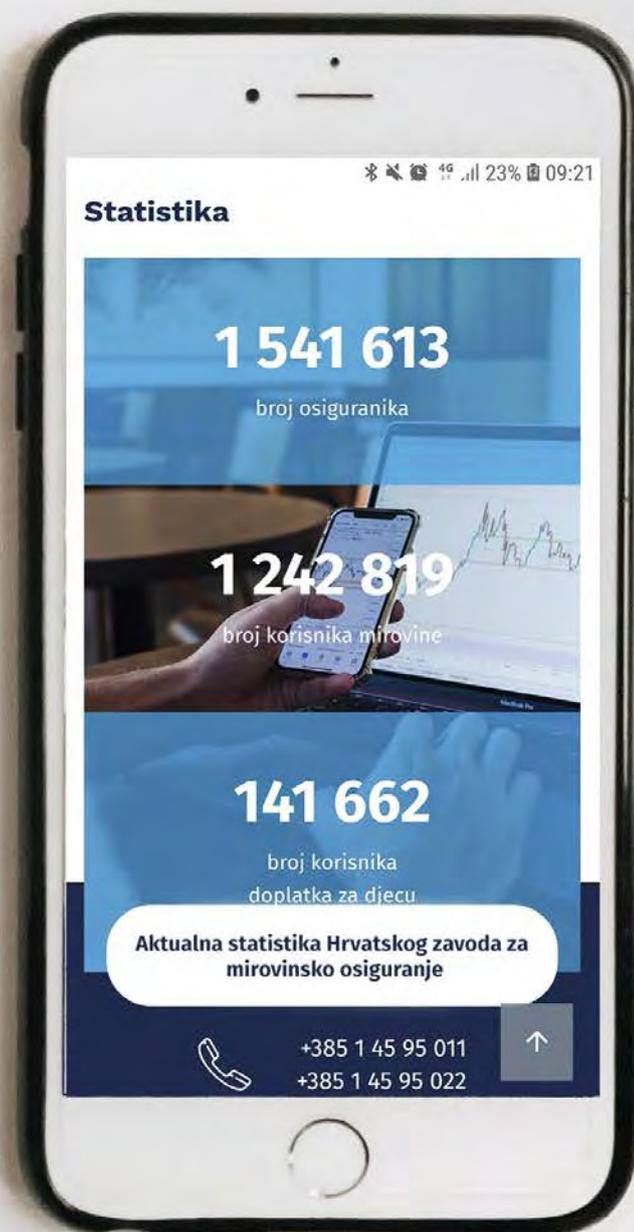
ISSN 1847-6910

BROJ 6/2023.  
srpanj 2023.

# Statističke informacije Hrvatskog zavoda za mirovinsko osiguranje

[mirovinsko.hr](http://mirovinsko.hr)

**hzm**o HRVATSKI ZAVOD ZA  
MIROVINSKO OSIGURANJE



## **NAKLADNIK**

### **HRVATSKI ZAVOD ZA MIROVINSKO OSIGURANJE**

Središnja služba  
A. Mihanovića 3, 10000 Zagreb

#### **Za nakladnika**

Ivan Serdar, ravnatelj Zavoda

#### **Glavni urednik**

Goran Krstičević

#### **Redakcija**

Gordana Živec Šašić, Alen Bučić, Josipa Perica, Snježana Ožegović, Maja Čakarun, Anđelka Zrinušić

#### **Lektorica**

Davorka Harasim

#### **Adresa Uredništva**

Redakcija Statističkih informacija Hrvatskog zavoda za mirovinsko osiguranje  
A. Mihanovića 3, 10000 Zagreb  
telefon: 01/4925-585, telefaks: 01/4595-168  
elektronička pošta: [urednistvo@mirovinsko.hr](mailto:urednistvo@mirovinsko.hr)  
[www.mirovinsko.hr](http://www.mirovinsko.hr)

Statističke informacije Hrvatskog zavoda za mirovinsko osiguranje objavljuju se mjesečno u digitalnom obliku [na internetskoj stranici Zavoda](#).

**Molimo korisnike da pri korištenju podataka navedu izvor.**

#### **ISSN 1847-6910**

Ključni naslov: Statističke informacije Hrvatskog zavoda za mirovinsko osiguranje (Online)

Zagreb, srpanj 2023.

PREDGOVOR	X.
<b>I. OSIGURANICI U SUSTAVU GENERACIJSKE SOLIDARNOSTI</b>	
<i>Tablica 1. Osiguranici prema godinama i kategorijama osiguranja</i>	1
<i>Tablica 2. Osiguranici prema kategorijama osiguranja i spolu</i>	2
<i>Tablica 2a. Osiguranici prema kategorijama osiguranja i usporednim mjesecima</i>	3
<i>Tablica 3. Osiguranici prema kategorijama osiguranja i godinama života</i>	4
<i>Tablica 4. Osiguranici prema djelatnostima i spolu</i>	5
<i>Tablica 4. - analitika Osiguranici prema djelatnostima i spolu prema Nacionalnoj klasifikaciji djelatnosti - NKD 2007.</i>	6
<i>Tablica 4a. Osiguranici prema djelatnostima i usporednim mjesecima</i>	8
<i>Tablica 4b. Osiguranici prema dobnim skupinama i djelatnostima</i>	9
<i>Tablica 5. Osiguranici prema područnim službama i područnim uredima te kategorijama osiguranja</i>	12
<i>Tablica 6. Osiguranici prema županijama i kategorijama osiguranja</i>	13
<i>Tablica 6a. Osiguranici prema županijama i spolu</i>	14
<i>Tablica 6b. Osiguranici prema županijama i djelatnostima</i>	15
<i>Tablica 7. Kretanje broja osiguranika prema godinama i mjesecima</i>	18
<i>Tablica 7a. Osiguranici prema dobnim skupinama i spolu</i>	20
<i>Tablica 7b. Korisnici starosnih, prijevremenih starosnih i obiteljskih mirovina ostvarenih prema ZOMO-u, DVO-u i ZOHBDR-u koji rade do polovice punog radnog vremena i primaju mirovinu prema djelatnostima i spolu</i>	21
<i>Tablica 7c. Korisnici starosnih, prijevremenih starosnih i obiteljskih mirovina ostvarenih prema ZOMO-u, DVO-u i ZOHBDR-u koji rade do polovice punog radnog vremena i primaju mirovinu prema županijama i spolu</i>	21
<i>Tablica 7.-NRV-zanimanja Korisnici starosnih, prijevremenih starosnih i obiteljskih mirovina ostvarenih prema ZOMO-u, DVO-u i ZOHBDR-u koji rade do polovice punog radnog vremena i primaju mirovinu prema zanimanjima i spolu</i>	23
<i>Tablica 7.-NRV Korisnici starosnih, prijevremenih starosnih i obiteljskih mirovina ostvarenih prema ZOMO-u, DVO-u i ZOHBDR-u koji rade do polovice punog radnog vremena i primaju mirovinu prema kategorijama osiguranja i spolu</i>	24
<i>Korisnici starosnih, prijevremenih starosnih i obiteljskih mirovina ostvarenih prema ZOMO-u, DVO-u i ZOHBDR-u koji rade do polovice punog radnog vremena i primaju mirovinu prema djelatnostima</i>	27
<i>Korisnici starosnih, prijevremenih starosnih i obiteljskih mirovina ostvarenih prema ZOMO-u, te prema DVO-u i ZOHBDR-u koji rade do polovice punog radnog vremena i primaju mirovinu</i>	28
<i>Tablica 7d. Osiguranici do dobi od 30 godina za koje je poslodavac oslobođen plaćanja doprinosa na plaću do pet godina prema djelatnostima i spolu</i>	29
<i>Tablica 7e. Osiguranici do dobi od 30 godina za koje je poslodavac oslobođen plaćanja doprinosa na plaću do pet godina prema županijama i spolu</i>	29

<b>Tablica 7.- poticaj</b> Osiguranici do dobi od 30 godina za koje je poslodavac oslobođen plaćanja doprinosa na plaću do pet godina	31
<b>Tablica 7f.</b> Osiguranici prema sklopljenim ugovorima o radu na određeno/neodređeno vrijeme	34
<b>Tablica 7f.-županije</b> Osiguranici prema sklopljenim ugovorima o radu na određeno/neodređeno vrijeme te županijama i spolu	38
<b>Tablica 7g.</b> Osiguranici prema prijavama/prvim prijavama/odjavama	40

## **II. KORISNICI MIROVINA**

<b>Tablica 8.</b> Korisnici mirovina prema godinama i kategorijama osiguranja	45
<b>Tablica 9.</b> Korisnici mirovina koji su pravo na mirovinu ostvarili prema Zakonu o mirovinskom osiguranju	46
<b>Tablica 9a.</b> Korisnici mirovina prema bivšim fondovima osiguranja i vrstama mirovine	46
<b>Tablica 9b.</b> Korisnici kojima su mirovine priznate i/ili određene prema posebnim propisima	47
<b>Tablica 9c.</b> Korisnici mirovina koji su pravo na mirovinu ostvarili prema Zakonu o mirovinskom osiguranju – bez međunarodnih ugovora	48
<b>Tablica 9d.</b> Korisnici starosne i prijevremene starosne mirovine prema godinama koji su pravo na mirovinu ostvarili prema Zakonu o mirovinskom osiguranju	49
<b>Tablica 10.</b> Korisnici mirovina prema vrstama i svotama mirovina - ZOMO	51
<b>Tablica 10.-BMU</b> Korisnici mirovina prema vrstama i svotama mirovina – ZOMO bez međunarodnih ugovora	51
<b>Tablica 10a.</b> Korisnici mirovina prema vrstama i svotama mirovina koji su pravo na mirovinu ostvarili do 31. prosinca 1998.	52
<b>Tablica 10a. -BMU</b> Korisnici mirovina prema vrstama i svotama mirovina koji su pravo na mirovinu ostvarili do 31. prosinca 1998., bez međunarodnih ugovora	52
<b>Tablica 10b.</b> Korisnici mirovina prema vrstama i svotama mirovina koji su pravo na mirovinu ostvarili od 1. siječnja 1999.	53
<b>Tablica 10b. -BMU</b> Korisnici mirovina prema vrstama i svotama mirovina koji su pravo na mirovinu ostvarili od 1. siječnja 1999., bez međunarodnih ugovora	53
<b>Tablica 10 - 1sm.</b> Korisnici starosne mirovine koji su pravo na mirovinu ostvarili prema Zakonu o mirovinskom osiguranju- bez međunarodnih ugovora	55
<b>Tablica 10 – 1. članak 35.</b> Korisnici starosne mirovine za dugogodišnjeg osiguranika – članak 35. koji su pravo na mirovinu ostvarili prema Zakonu o mirovinskom osiguranju- bez međunarodnih ugovora	56
<b>Tablica 10 – 1. članak 58.</b> Korisnici starosne mirovine prevedene iz invalidske- članak 58. koji su pravo na mirovinu ostvarili prema Zakonu o mirovinskom osiguranju- bez međunarodnih ugovora	57
<b>Tablica 10 – 1psm.</b> Korisnici prijevremene starosne mirovine koji su pravo na mirovinu ostvarili prema Zakonu o mirovinskom osiguranju - bez međunarodnih ugovora	58

<b>Tablica 10 – 1. članak 36.</b> Korisnici prijevremene starosne mirovine zbog stečaja poslodavca – članak 36. koji su pravo na mirovinu ostvarili prema Zakonu o mirovinskom osiguranju- bez međunarodnih ugovora	59
<b>Tablica 10 - 1s.</b> Korisnici sveukupno starosne mirovine koji su pravo na mirovinu ostvarili prema Zakonu o mirovinskom osiguranju- bez međunarodnih ugovora	60
<b>Tablica 10 – 1i.</b> Korisnici invalidske mirovine koji su pravo na mirovinu ostvarili prema Zakonu o mirovinskom osiguranju- bez međunarodnih ugovora	61
<b>Tablica 10 – 1o.</b> Korisnici obiteljske mirovine koji su pravo na mirovinu ostvarili prema Zakonu o mirovinskom osiguranju- bez međunarodnih ugovora	62
<b>Tablica 10 – 1u.</b> Korisnici mirovina prema spolu koji su pravo na mirovinu ostvarili prema Zakonu o mirovinskom osiguranju- bez međunarodnih ugovora	63
<b>Tablica 10. - MU.</b> Korisnici koji su pravo na mirovinu ostvarili prema Zakonu o mirovinskom osiguranju i prema međunarodnim ugovorima	64
<b>Tablica 10a. -MU</b> Korisnici mirovina prema vrstama i svotama mirovina - ZOMO i prema međunarodnim ugovorima	64
<b>Tablica 10. R.</b> Korisnici mirovina prema vrstama i svotama mirovina - ZOMO-RADNICI	65
<b>Tablica 10. R. –BMU</b> Korisnici mirovina prema vrstama i svotama mirovina - ZOMO RADNICI, bez međunarodnih ugovora	65
<b>Tablica 10. O.</b> Korisnici mirovina prema vrstama i svotama mirovina - ZOMO-OBRTNICI	66
<b>Tablica 10. O. –BMU</b> Korisnici mirovina prema vrstama i svotama mirovina - ZOMO OBRTNICI, bez međunarodnih ugovora	66
<b>Tablica 10. P.</b> Korisnici mirovina prema vrstama i svotama mirovina - ZOMO POLJOPRIVREDNICI	67
<b>Tablica 10. P. –BMU</b> Korisnici mirovina prema vrstama i svotama mirovina - ZOMO POLJOPRIVREDNICI, bez međunarodnih ugovora	67
<b>Tablica 10c.</b> Korisnici mirovina prema vrstama i svotama mirovina koji su pravo na mirovinu ostvarili prema Zakonu o pravima DVO	69
<b>Tablica 10d.</b> Korisnici mirovina prema vrstama i svotama mirovina koji su pravo na mirovinu ostvarili prema ZOHBDR-u	70
<b>Tablica 10e.</b> Korisnici mirovina prema vrstama i svotama mirovina ostvarenih prema Ugovoru između Republike Hrvatske i Bosne i Hercegovine o suradnji na području prava stradalnika rata u Bosni i Hercegovini koji su bili pripadnici HVO-a i članova njihovih obitelji – HVO - glava IX. ZOHBDR iz 2017.	71
<b>Tablica 10f.</b> Korisnici mirovina – sudionici NOR-a - prema svotama mirovina	72
<b>Tablica 10g.</b> Korisnici mirovina – pripadnici Hrvatske domovinske vojske od 1941. do 1945. - prema svotama mirovina	72
<b>Tablica 10h.</b> Korisnici mirovina – bivši politički zatvorenici - prema svotama mirovina	73
<b>Tablica 10i.</b> Korisnici mirovina – pripadnici bivše JNA - prema svotama mirovina	73
<b>Tablica 10j.</b> Korisnici mirovina – pripadnici bivše JNA - članak 185. ZOMO - prema svotama mirovina	74
<b>Tablica 10k.</b> Korisnici mirovina – mirovine priznate prema općim propisima, a određene prema ZOHBDR-u iz 2017.- prema svotama mirovina	74

<b>Tablica 10l.</b> Korisnici mirovina – članovi Izvršnog vijeća Sabora, Saveznog izvršnog vijeća i administrativno umirovljeni javni službenici - prema svotama mirovina	75
<b>Tablica 10m.</b> Korisnici mirovina – bivši službenici u saveznim tijelima bivše SFRJ- članak 38. ZOMO - prema svotama mirovina	75
<b>Tablica 10n.</b> Korisnici mirovina – zastupnici u Hrvatskom saboru, članovi Vlade, suci Ustavnog suda i glavni državni revizor - prema svotama mirovina	76
<b>Tablica 10o.</b> Korisnici mirovina – osiguranici-članovi posade broda u međunarodnoj plovidbi i nacionalnoj plovidbi - prema svotama mirovina	76
<b>Tablica 10p.</b> Korisnici mirovina – radnici u Istarskim ugljenokopima „Tupljak“ d.d. Labin - prema svotama mirovina	77
<b>Tablica 10r.</b> Korisnici mirovina – radnici profesionalno izloženi azbestu - prema svotama mirovina	77
<b>Tablica 10s.</b> Korisnici mirovina – redoviti članovi Hrvatske akademije znanosti i umjetnosti- HAZU - prema svotama mirovina	78
<b>Tablica 10v.</b> Korisnici mirovina – prema Zakonu o vatrogastvu- vatrogasci - prema svotama mirovina	78
<b>Tablica 10t.</b> Korisnici mirovina – radnici na poslovima ovlaštenih službenih osoba u tijelima unutarnjih poslova i pravosuđa, kao i na poslovima razminiranja - prema svotama mirovina	79
<b>Tablica 10t.1</b> Korisnici mirovina – radnici na poslovima ovlaštenih službenih osoba u tijelima unutarnjih poslova i pravosuđa, kojima je pravo na mirovinu priznato prema propisima koji su bili na snazi do stupanja na snagu Zakona o pravima DVO, PS i OSO	79
<b>Tablica 10t.2</b> Korisnici mirovina – radnici na poslovima policijskih službenika, ovlaštenih službenih osoba pravosuđa i službene osobe s posebnim dužnostima i ovlastima u sigurnosno obavještajnom sustavu RH koji su pravo na mirovinu ostvarili prema Zakonu o pravima DVO, PS i OSO	79
<b>Tablica 10t.3</b> Korisnici mirovina – radnici na poslovima razminiranja	79
<b>Tablica 10.- svi SM</b> Korisnici starosne mirovine koji su pravo na mirovinu ostvarili prema zakonima o mirovinskom osiguranju – bez međunarodnih ugovora	80
<b>Tablica 10.- svi članak 35.</b> Korisnici starosne mirovine za dugogodišnjeg osiguranika – članak 35. koji su pravo na mirovinu ostvarili prema zakonima o mirovinskom osiguranju – bez međunarodnih ugovora	81
<b>Tablica 10.- svi članak 58.</b> Korisnici starosne mirovine prevedene iz invalidske – članak 58. koji su pravo na mirovinu ostvarili prema zakonima o mirovinskom osiguranju – bez međunarodnih ugovora	82
<b>Tablica 10.- svi PSM</b> Korisnici prijevremene starosne mirovine koji su pravo na mirovinu ostvarili prema zakonima o mirovinskom osiguranju – bez međunarodnih ugovora	83
<b>Tablica 10.- svi članak 36.</b> Korisnici prijevremene starosne mirovine zbog stečaja poslodavca – članak 36. koji su pravo na mirovinu ostvarili prema zakonima o mirovinskom osiguranju – bez međunarodnih ugovora	84

<b>Tablica 10.- svi sveukupno starosna mirovina</b> Sveukupno korisnici starosne mirovine koji su pravo na mirovinu ostvarili prema zakonima o mirovinskom osiguranju – bez međunarodnih ugovora	85
<b>Tablica 10.- svi INV</b> Korisnici invalidske mirovine koji su pravo na mirovinu ostvarili prema zakonima o mirovinskom osiguranju – bez međunarodnih ugovora	86
<b>Tablica 10.- svi OBT</b> Korisnici obiteljske mirovine koji su pravo na mirovinu ostvarili prema zakonima o mirovinskom osiguranju – bez međunarodnih ugovora	87
<b>Tablica 10.- sveukupno</b> Sveukupno korisnici mirovine koji su pravo na mirovinu ostvarili prema zakonima o mirovinskom osiguranju – bez međunarodnih ugovora	88
<b>Tablica 11.</b> Korisnici mirovina prema Zakonu o mirovinskom osiguranju	89
<b>Tablica 11a.</b> Korisnici mirovina – kategorije korisnika kojima su mirovine priznate i/ili određene prema posebnim propisima	89
<b>Tablica 11b.</b> Prosječne netoplaće RH i prosječne svote netomirovina prema godinama korisnika koji su pravo na mirovinu ostvarili prema ZOMO (godišnji prosjeci) - bez međunarodnih ugovora	90
<b>Tablica 11c.</b> Mirovine i uz primjenu međunarodnih ugovora	90
<b>Tablica 11d.</b> Sveukupno korisnici mirovine koji su pravo na mirovinu ostvarili prema zakonima o mirovinskom osiguranju	91
<b>Tablica 12.</b> Korisnici mirovina koji su pravo na mirovinu ostvarili prema Zakonu o mirovinskom osiguranju	92
<b>Tablica 12a.</b> Korisnici koji su pravo na mirovinu prvi put ostvarili u razdoblju 2014.- 2022. prema Zakonu o mirovinskom osiguranju	92
<b>Tablica 12b.</b> Kategorije korisnika kojima su mirovine priznate i/ili određene prema posebnim propisima	93
<b>Tablica 13.</b> Kretanje sveukupnog broja korisnika mirovina prema godinama i mjesecima	95
<b>Tablica 14.</b> Korisnici mirovina prema dobnim skupinama i spolu - ZOMO	96
<b>Tablica 14a.</b> Korisnici mirovina prema godinama mirovinskog staža i spolu koji su pravo na mirovinu ostvarili prema Zakonu o mirovinskom osiguranju	96
<b>Tablica 14-1.</b> Korisnici mirovina prema dobnim skupinama i spolu koji su pravo na mirovinu ostvarili prema Zakonu o mirovinskom osiguranju	97
<b>Tablica 14-2.</b> Korisnici mirovina prema dobnim skupinama i spolu koji su pravo na mirovinu ostvarili prema Zakonu o mirovinskom osiguranju – bez međunarodnih ugovora	97
<b>Tablica 14-3.</b> Korisnici mirovina prema godinama mirovinskog staža i spolu koji su pravo na mirovinu ostvarili prema Zakonu o mirovinskom osiguranju – bez međunarodnih ugovora	98
<b>Tablica 14b.</b> Korisnici mirovina prema dobnim skupinama i spolu koji su pravo na mirovinu ostvarili prema Zakonu o pravima DVO	99
<b>Tablica 14c.</b> Korisnici mirovina prema godinama mirovinskog staža i spolu – DVO	99
<b>Tablica 14d.</b> Korisnici mirovina prema dobnim skupinama i spolu koji su pravo na mirovinu ostvarili prema ZOHBDR-u	100
<b>Tablica 14e.</b> Korisnici mirovina prema godinama mirovinskog staža i spolu koji su pravo na mirovinu ostvarili prema ZOHBDR-u	100

<b>Tablica 15.</b> Korisnici invalidskih mirovina prema mirovinskim faktorima – ZOMO za lipanj 2023. (isplata u srpnju 2023.)	101
<b>Tablica 15a.</b> Korisnici invalidskih mirovina prema mirovinskim faktorima - DVO za lipanj 2023. (isplata u srpnju 2023.)	102
<b>Tablica 15b.</b> Korisnici invalidskih mirovina prema mirovinskim faktorima - ZOHBDR, za lipanj 2023. (isplata u srpnju 2023.)	102
<b>Tablica 16.</b> Korisnici najviše mirovine kojima je mirovina određena prema zakonu koji se primjenjivao do 31. prosinca 1998., za lipanj 2023. (isplata u srpnju 2023.)	103
<b>Tablica 16a.</b> Korisnici minimalne mirovine kojima je mirovina određena prema zakonu koji se primjenjivao do 31. prosinca 1998., za lipanj 2023. (isplata u srpnju 2023.)	103
<b>Tablica 16b.</b> Korisnici najviše mirovine kojima je mirovina određena prema Zakonu o najvišoj mirovini za lipanj 2023. (isplata u srpnju 2023.)	103
<b>Tablica 16c.</b> Korisnici najniže mirovine kojima je mirovina određena prema ZOMO za lipanj 2023. (isplata u srpnju 2023.)	103
<b>Tablica 16d.</b> Korisnici najniže mirovine kojima je mirovina određena prema ZOMO za lipanj 2023. (isplata u srpnju 2023.) prema bivšim fondovima osiguranja i vrstama mirovine	104
<b>Tablica 16e.</b> Korisnici najniže mirovine kojima je mirovina određena prema ZOMO za lipanj 2023. (isplata u srpnju 2023.) prema svoti mirovine u isplati	104
<b>Tablica 16f.</b> Korisnici najniže mirovine kojima je mirovina određena prema ZOMO, bez međunarodnih ugovora za lipanj 2023. (isplata u srpnju 2023.)	105
<b>KORISNICI OSTALIH PRAVA IZ MIROVINSKOG OSIGURANJA za lipanj 2023. (isplata u srpnju 2023.)</b>	
<b>Tablica 18.</b> Korisnici kojima se uz mirovinu isplaćuje zaštitni dodatak ostvaren prema zakonima koji su se primjenjivali do 31. prosinca 1998.	106
<b>Tablica 18a.</b> Naknada zbog tjelesnog oštećenja ostvarena prema ZOMIO-u koji se primjenjivao do 31. prosinca 1998.	106
<b>Tablica 18b.</b> Naknada zbog tjelesnog oštećenja ostvarena prema ZOMO-u	106
<b>Tablica 18c.</b> Naknada zbog tjelesnog oštećenja ostvarena prema ZOMIO-u i ZOMO-u	106
<b>Tablica 18d.</b> Doplatak za pomoć i njegu ostvaren prema ZOMIO-u koji se primjenjivao do 31. prosinca 1998.	106
<b>Tablica 19.</b> Prosječni mirovinski staž korisnika mirovina - ZOMO	107
<b>Tablica 19a.</b> Prosječna dob korisnika mirovina - ZOMO	107
<b>Tablica 19b.</b> Broj godina korištenja prava na mirovinu - ZOMO	107
<b>Tablica 19c.</b> Prosječni mirovinski staž korisnika mirovina koji su pravo na mirovinu prema ZOMO-u ostvarili u 2023. godini - novi korisnici	107
<b>Tablica 19d.</b> Prosječna dob korisnika mirovina koji su pravo na mirovinu prema ZOMO-u ostvarili u 2023. godini - novi korisnici	107



<b>Tablica 19e.</b> Korisnici koji su pravo na mirovinu prvi put ostvarili u 2023. godini prema Zakonu o mirovinskom osiguranju - novi korisnici	108
<b>Tablica 19f.</b> Korisnici koji su pravo na mirovinu prvi put ostvarili u 2023. godini prema Zakonu o mirovinskom osiguranju - novi korisnici, bez korisnika mirovina koji su mirovinu ostvarili prema međunarodnim ugovorima	108
<b>Tablica 19g.</b> Korisnici mirovina kojima je u 2023. godini prestalo pravo na mirovinu - uzrok smrt, koji su pravo na mirovinu ostvarili prema ZOMO	109
<b>Tablica 19o.</b> Korisnici osnovnih mirovina koji su pravo na mirovinu prvi put ostvarili u 2023. godini prema ZOMO - novi korisnici	113
<b>Tablica 19p.</b> Korisnici osnovnih mirovina koji su pravo na mirovinu prvi put ostvarili u 2023. godini prema ZOMO - novi korisnici, bez korisnika mirovina koji su mirovinu ostvarili prema međunarodnim ugovorima	113
<b>Tablica 20.</b> Korisnici mirovina prema vrstama mirovina, spolu, prosječnoj mirovini i prosječnom stažu – ZOMO	115
<b>Tablica 20a.</b> Korisnici mirovina prema vrstama mirovina, spolu, prosječnoj mirovini i prosječnom stažu koji su pravo na mirovinu ostvarili do 31. prosinca 1998.	115
<b>Tablica 20b.</b> Korisnici mirovina prema vrstama mirovina, spolu, prosječnoj mirovini i prosječnom stažu koji su pravo na mirovinu ostvarili od 1. siječnja 1999.	115
<b>Tablica 20.- BMU</b> Korisnici mirovina prema vrstama mirovina, spolu, prosječnoj mirovini i prosječnom stažu – ZOMO- bez međunarodnih ugovora	116
<b>Tablica 20.- OM</b> Korisnici osnovnih mirovina prema vrstama mirovina, spolu, prosječnoj mirovini i prosječnom stažu – ZOMO	117
<b>Tablica 20.- OM- BMU</b> Korisnici osnovnih mirovina prema vrstama mirovina, spolu, prosječnoj mirovini i prosječnom stažu – ZOMO - bez međunarodnih ugovora	117
<b>Tablica 20.- OM-1</b> Korisnici osnovnih mirovina prema godinama mirovinskog staža, spolu, prosječnoj netomirovini i prosječnoj dobi – ZOMO	120
<b>Tablica 20c.</b> Korisnici mirovina prema vrstama mirovina, spolu, prosječnoj mirovini i prosječnom stažu koji su pravo na mirovinu ostvarili prema Zakonu o pravima iz mirovinskog osiguranja djelatnih vojnih osoba, policijskih službenika i ovlaštenih službenih osoba – DVO	121
<b>Tablica 20d.</b> Korisnici mirovina prema vrstama mirovina, spolu, prosječnoj mirovini i prosječnom stažu koji su pravo na mirovinu ostvarili prema Zakonu o hrvatskim braniteljima iz Domovinskog rata i članovima njihovih obitelji - ZOHBDR	121
<b>Tablica 20e.</b> Korisnici mirovina prema vrstama mirovina, spolu, prosječnoj mirovini i prosječnom stažu koji su pravo na mirovinu ostvarili prema Ugovoru između Republike Hrvatske i Bosne i Hercegovine o suradnji na području prava stradalnika rata u Bosni i Hercegovini koji su bili pripadnici Hrvatskog vijeća obrane i članova njihovih obitelji – HVO - glava IX. ZOHBDR iz 2017.	121
<b>Tablica 20f.</b> Korisnici mirovina –sudionici NOR-a - prema spolu	123
<b>Tablica 20g.</b> Korisnici mirovina – pripadnici Hrvatske domovinske vojske od 1941. do 1945. - prema spolu	123
<b>Tablica 20h.</b> Korisnici mirovina – bivši politički zatvorenici - prema spolu	123

<b>Tablica 20i.</b> Korisnici mirovina – pripadnici bivše JNA - prema spolu	123
<b>Tablica 20j.</b> Korisnici mirovina – pripadnici bivše JNA - članak 185. ZOMO - prema spolu	123
<b>Tablica 20k.</b> Korisnici mirovina – mirovine priznate prema općim propisima, a određene prema ZOHBDR-u iz 2017. - prema spolu	125
<b>Tablica 20l.</b> Korisnici mirovina – članovi Izvršnog vijeća Sabora, Saveznog izvršnog vijeća i administrativno umirovljeni javni službenici - prema spolu	125
<b>Tablica 20m.</b> Korisnici mirovina – bivši službenici u saveznim tijelima bivše SFRJ- članak 38. ZOMO - prema spolu	125
<b>Tablica 20n.</b> Korisnici mirovina – zastupnici u Hrvatskom saboru, članovi Vlade, suci Ustavnog suda i glavni državni revizor - prema spolu	125
<b>Tablica 20s.</b> Korisnici mirovina – redoviti članovi HAZU	125
<b>Tablica 20o.</b> Korisnici mirovina – radnici u Istarskim ugljenokopima „Tupljak“ d.d. Labin - prema spolu	127
<b>Tablica 20p.</b> Korisnici mirovina – radnici profesionalno izloženi azbestu - prema spolu	127
<b>Tablica 20r.</b> Korisnici mirovina – osiguranici-članovi posade broda u međunarodnoj plovidbi i nacionalnoj plovidbi - prema spolu	1267
<b>Tablica 20t.</b> Korisnici mirovina – radnici na poslovima ovlaštenih službenih osoba u tijelima unutarnjih poslova i pravosuđa, kao i na poslovima razminiranja - prema spolu	127
<b>Tablica 20v.</b> Korisnici mirovina – korisnici koji pravo na mirovinu ostvaruju prema Zakonu o vatrogastvu – vatrogasci	127
<b>Tablica 21.</b> Korisnici mirovina prema vrstama mirovina, područnim službama i područnim uredima - ZOMO	129
<b>Tablica 21a.</b> Korisnici mirovina prema vrstama mirovina, područnim službama i područnim uredima koji su pravo na mirovinu ostvarili prema Zakonu o pravima iz mirovinskog osiguranja djelatnih vojnih osoba, policijskih službenika i ovlaštenih službenih osoba – DVO	130
<b>Tablica 21b.</b> Korisnici mirovina prema vrstama mirovina, područnim službama i područnim uredima koji su pravo na mirovinu ostvarili prema Zakonu o hrvatskim braniteljima iz Domovinskog rata i članovima njihovih obitelji - ZOHBDR	131
<b>Tablica 21c.</b> Korisnici mirovina prema vrstama mirovina, područnim službama i područnim uredima koji su pravo na mirovinu ostvarili prema Ugovoru između Republike Hrvatske i Bosne i Hercegovine o suradnji na području prava stradalnika rata u Bosni i Hercegovini koji su bili pripadnici Hrvatskog vijeća obrane i članova njihovih obitelji – HVO - glava IX. ZOHBDR-a iz 2017.	132
<b>Tablica 22.</b> Korisnici mirovina prema vrstama mirovina i županijama- ZOMO	133
<b>Tablica 22a.</b> Korisnici mirovina prema vrstama mirovina i županijama koji su pravo na mirovinu ostvarili prema Zakonu o pravima iz mirovinskog osiguranja djelatnih vojnih osoba, policijskih službenika i ovlaštenih službenih osoba – DVO	134

<b>Tablica 22b.</b> Korisnici mirovina prema vrstama mirovina i županijama koji su pravo na mirovinu ostvarili prema Zakonu o hrvatskim braniteljima iz Domovinskog rata i članovima njihovih obitelji - ZOHBDR	135
<b>Tablica 22c.</b> Korisnici mirovina prema vrstama mirovina i županijama koji su pravo na mirovinu ostvarili prema Ugovoru između Republike Hrvatske i Bosne i Hercegovine o suradnji na području prava stradalnika rata u Bosni i Hercegovini koji su bili pripadnici Hrvatskog vijeća obrane i članova njihovih obitelji – HVO – glava IX. ZOHBDR-a iz 2017.	136
<b>Tablica 22. DOM-1</b> Korisnici kojima je isplaćena osobna (starosna, prijevremena starosna ili invalidska mirovina) i dio obiteljske mirovine (dom)	138
<b>Tablica 22. DOM-2</b> Korisnici kojima je isplaćena osobna i dio obiteljske mirovine (dom) prema spolu i razredima svota dijela obiteljske mirovine	139
<b>Tablica 22. DOM-3</b> Korisnici kojima je isplaćena osobna (starosna, prijevremena starosna ili invalidska mirovina) i dio obiteljske mirovine (dom) prema spolu i županijama	140
<b>Tablica 22. DOM-3-trend</b> Korisnici kojima je isplaćen dio obiteljske mirovine (dom) prema spolu i županijama	141
<b>Tablica 22. DOM-4</b> Korisnici kojima je isplaćena osobna (starosna, prijevremena starosna ili invalidska mirovina) i dio obiteljske mirovine (dom) prema dobi	142
<b>Tablica 22. DOM-5</b> Korisnici kojima je isplaćena osobna i dio obiteljske mirovine (dom) prema spolu	142
<b>Tablica 22. DOM-6</b> Korisnici mirovina ostvarenih prema ZOMO, DVO, ZOHBDR i HVO	143
<b>Tablica 22. DOM-7</b> Korisnici mirovina ostvarenih prema ZOMO, DVO, ZOHBDR i HVO – bez međunarodnih ugovora	144
<b>Tablica 22. ukupno</b> Broj osiguranika i broj korisnika mirovina te njihov odnos	145

### III. AKTUALNA VRIJEDNOST MIROVINE, NAJNIŽA MIROVINA I POSTOTAK USKLAĐIVANJA

<b>Tablica 23.</b> Aktualna vrijednost mirovine, najniža mirovina i postotak usklađivanja	146
<b>Tablica 24.</b> Broj korisnika kojima se mirovina isplaćivala u inozemstvo u 2022. prema državama i vrstama mirovina	147
Broj osiguranika/broj korisnika mirovina/odnos od 1980. do 2022.	148
Broj osiguranika/broj korisnika mirovina- stanje na posljednji dan u mjesecu od prosinca 2019. do lipnja 2023.	148
Kretanje broja osiguranika prema mjesecima od siječnja 2003. do lipnja 2023.	149

Osiguranici prema područjima djelatnosti, stanje na dan 30. lipnja (2019., 2020., 2021., 2022. i 2023.)	150
Kretanje broja osiguranika prema područjima djelatnosti, stanje na dan 30. lipnja (od 2013. do 2023.)	151
Kretanje broja osiguranika prema županijama, stanje na dan 30. lipnja (od 2013. do 2023.)	152
Broj osiguranika prema županijama/gradovima	153
Godišnji prosjeci osiguranika prema gradovima za godine 2017.-2022.	164
Prosječan broj osiguranika prema županijama za godine 2018.-2022.	175
Prosječan broj osiguranika prema dobnim skupinama za godine 2018.-2022.	177

#### IV. DOPLATAK ZA DJECU

<b>Tablica 25.</b> Korisnici doplatka za djecu i broj djece prema godinama (2003.-2022.)	178
<b>Tablica 25a.</b> Korisnici doplatka za djecu i broj djece prema godinama, siječanj-prosinac 2022. i siječanj-lipanj 2023.	178
<b>Tablica 25b.</b> Broj korisnika i djece, te prosječne svote doplatka za djecu	178
<b>Tablica 25c.</b> Broj korisnika i djece, te ukupna obračunata svota doplatka za djecu	179
<b>Tablica 26.</b> Kretanje broja korisnika doplatka za djecu i broja djece prema godinama i mjesecima (od siječnja 2016. do srpnja 2023.)	180
<b>Tablica 27.</b> Korisnici doplatka za djecu, broj djece i prosječne mjesečne svote doplatka za djecu prema područnim službama i područnim uredima	181
<b>Tablica 28.</b> Korisnici doplatka za djecu, broj djece i prosječne mjesečne svote doplatka za djecu prema županijama	182
<b>Tablica 29.</b> Broj djece, broj korisnika doplatka za djecu i obračunate svote doplatka za djecu prema cenzusima	183

#### V. FINANCIJSKI PODACI

##### RASHODI HRVATSKOG ZAVODA ZA MIROVINSKO OSIGURANJE

<b>Tablica 30.</b> Rashodi za mirovine i mirovinska primanja (od siječnja 2019. do lipnja 2023.)	184
<b>Tablica 30a.</b> Rashodi za doplatka za djecu (od siječnja 2019. do lipnja 2023.)	184

## **VI. KORISNICI NACIONALNE NAKNADE ZA STARIJE OSOBE**

<b>Tablica 40.</b> <i>Korisnici nacionalne naknade za starije osobe prema spolu i dobi</i>	185
<b>Tablica 41.</b> <i>Korisnici nacionalne naknade za starije osobe u isplati prema spolu, prosječnoj dobi i županijama</i>	186
<b>Tablica 42.</b> <i>Korisnici nacionalne naknade za starije osobe u isplati prema spolu, prosječnoj dobi i područnim službama/područnim uredima</i>	187
<b>Tablica 43.</b> <i>Korisnici nacionalne naknade za starije osobe u isplati prema županijama i mjesecima za 2022. i 2023. godinu</i>	188
<b>Rječnik kratica koje se koriste u Statističkim informacijama Hrvatskog zavoda za mirovinsko osiguranje</b>	189
<b>Osnovni pojmovi iz mirovinskog osiguranja prema abecedi</b>	190

## PREDGOVOR

Radi što bolje informiranosti i dostupnosti statističkih podataka Hrvatskog zavoda za mirovinsko osiguranje svim zainteresiranim korisnicima u 2003. godini pokrenut je bilten sa statističkim podacima koji se vode i obrađuju u Zavodu. Prvi broj Statističkih informacija Hrvatskog zavoda za mirovinsko osiguranje tiskan je u svibnju 2003. i do broja 8 iz 2003. izlazio je kao mjesečnik, a nakon toga tromjesečno. Od broja 1/2010. Statističke informacije Hrvatskog zavoda za mirovinsko osiguranje [izlaze isključivo u digitalnom obliku](#) te su kao i do sada [javno dostupne na internetskim stranicama Zavoda](#), dok s brojem 4/2018., izlaze mjesečno.

U biltenu Statističke informacije Hrvatskog zavoda za mirovinsko osiguranje objavljuju se statistički podaci iz područja mirovinskog osiguranja, doplatka za djecu i nacionalne naknade za starije osobe u Republici Hrvatskoj. Radi cjelovitijeg pregleda kretanja na području mirovinskog osiguranja i doplatka za djecu, objavljuju se i višegodišnji podaci o korisnicima i osiguranicima.

U ovom broju Statističkih informacija Hrvatskog zavoda za mirovinsko osiguranje nalaze se podaci o osiguranicima u obveznom mirovinskom osiguranju na temelju generacijske solidarnosti prema godinama, osnovama osiguranja, spolu, djelatnostima, županijama i područnim službama/uredima Zavoda. Isto tako, dan je pregled korisnika prava iz mirovinskog osiguranja prema godinama i osnovama osiguranja, prosječnoj mirovini, prema vrstama mirovina, korisnicima najviše i najniže mirovine, korisnicima mirovina koji su pravo ostvarili prema povoljnijim uvjetima, prosječne mirovinskom stažu te prosječnoj dobi korisnika mirovina i broju korisnika mirovina prema područnim službama/uredima i županijama i ostalom.

U ovaj broj uključeni su, uz ostale, i podaci o: broju osiguranika prema godinama i kategorijama osiguranja (stanje na dan 31. prosinca, od 2002. do 2022. godine), broju osiguranika prema kategorijama osiguranja i spolu (stanje na dan 30. lipnja 2023.), kretanju broja osiguranika prema godinama i mjesecima (od siječnja 2014. do lipnja 2023.), korisnicima mirovina prema godinama i kategorijama osiguranja od 2001. do 2022. godine). U dijelu o doplatku za djecu nalaze se podaci o broju korisnika doplatka za djecu i broju djece prema godinama (stanje na dan 31. prosinca, od 2003. do 2022. godine), te o broju korisnika doplatka za djecu i broju djece prema mjesecima za 2022. i 2023., broju korisnika, djece i prosječnim svotama doplatka za djecu za razdoblje od 2017. do 2022 i razdoblje I.-VI.2023., te o kretanjima prema mjesecima (od siječnja 2016. do srpnja 2023.), broju korisnika doplatka za djecu, broju djece i prosječnim mjesečnim svotama doplatka za djecu prema područnim službama/uredima i županijama za lipanj 2023. (isplata u srpnju 2023.), broju korisnika nacionalne naknade za starije osobe prema spolu i dobi, prosječnoj dobi županijama/područnim službama/područnim uredima za lipanj 2023. (isplata u srpnju 2023.).

Publikacija Statističke informacije HZMO-a izlazi u digitalnom obliku (PDF dokument), te ima izrađene knjižne oznake (bookmarks) pomoću kojih se možete brže i lakše kretati kroz publikaciju. Način otvaranja pregleda knjižnih oznaka ovisi o vašem internetskom pregledniku, odnosno dodatku za preglednik kojim pregledavate PDF dokumente, ili o programskom alatu s kojim samostalno možete pregledavati PDFdokumente, ali knjižne oznake najlakše možete naći kao ikonu zastavice neovisno o tipu internetskog preglednika ili samostalnog programskog alata. Radi lakšeg snalaženja pripremljen je i pregled osnovnih pojmova iz mirovinskog osiguranja abecednim redoslijedom.

[Statistike Zavoda](#), uključujući i [Statističke informacije Hrvatskog zavoda za mirovinsko osiguranje](#), dostupne su u digitalnom obliku, na internetskoj stranici [www.mirovinsko.hr](http://www.mirovinsko.hr), u potkategoriji [Mediji/Statistika](#).

Zagreb, srpanj 2023.

urednik

Goran Krstičević

## I. OSIGURANICI U SUSTAVU GENERACIJSKE SOLIDARNOSTI

## OSIGURANICI PREMA GODINAMA I KATEGORIJAMA OSIGURANJA

Tablica 1.

Stanje na dan: 31. prosinca

Godine	Radnici kod pravnih i fizičkih osoba (bivši Fond radnika)		Obrtnici (bivši Fond samostalnih privrednika)		Poljoprivrednici (bivši Fond individualnih poljoprivrednika)		Ukupno	
	Broj osiguranika	Lančani indeks	Broj osiguranika	Lančani indeks	Broj osiguranika	Lančani indeks	Broj osiguranika	Lančani indeks
0	1	2	3	4	5	6	7	8
2002.	1274293	102,0	80471	102,1	67217	91,3	1421981	101,4
2003.	1301994	102,2	82775	102,9	59226	88,1	1443995	101,5
2004.	1324474	101,7	83840	101,3	51791	87,4	1460105	101,1
2005.	1368402	103,3	83749	99,9	46726	90,2	1498877	102,7
2006.	1412215	103,2	82736	98,8	43219	92,5	1538170	102,6
2007.	1457676	103,2	81963	99,1	39824	92,1	1579463	102,7
2008.	1488922	102,1	79149	96,6	36777	92,3	1604848	101,6
2009.	1421376	95,5	75051	94,8	33806	91,9	1530233	95,4
2010.	1373044	96,6	70616	94,1	31703	93,8	1475363	96,4
2011.	1369757	99,8	67998	96,3	30378	95,8	1468133	99,5
2012.	1339933	97,8	65252	96,0	27555	90,7	1432740	97,6
2013.	1314437	98,1	62399	95,6	23795	86,4	1400631	97,8
2014.	1315535	100,1	59951	96,1	21914	92,1	1397400	99,8
2015.	1335123	101,5	57696	96,2	20818	95,0	1413637	101,2
2016.	1363997	102,2	56558	98,0	19633	94,3	1440188	101,9
2017.	1398144	102,5	57412	101,5	19488	99,3	1475044	102,4
2018.	1427622	102,1	59853	104,3	19437	99,7	1506912	102,2
2019.	1460981	102,3	64998	108,6	19213	98,8	1545192	102,5
2020.	1450123	99,3	66963	103,0	19214	100,0	1536300	99,4
2021.	1482564	102,2	70411	105,1	18697	97,3	1571672	102,3
2022.	1515415	102,2	73742	104,7	18577	99,4	1607734	102,3

Hrvatski zavod za mirovinsko osiguranje (u daljnjem tekstu: Zavod) vodi evidenciju **osiguranika** prema **općini rada**, a ne prebivališta. Zaposleni su definirani svojim brojem u službenim statistikama Državnog zavoda za statistiku, središnjeg tijela za statistiku RH.

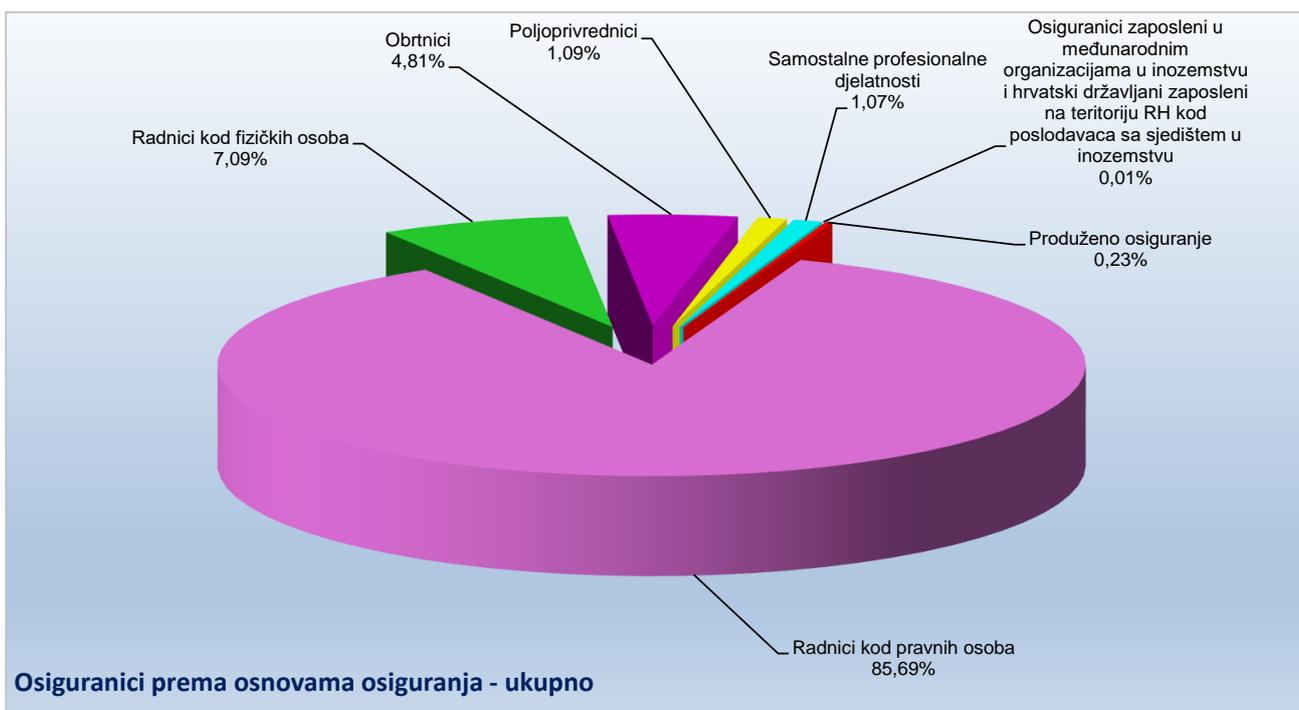
Zavod u svojim statističkim evidencijama, uz osiguranike kod pravnih i fizičkih osoba te osiguranike obrtnike, poljoprivrednike, osiguranike samostalnih profesionalnih djelatnosti vodi i osiguranike s otvorenom prijavom na osiguranje, poput osoba na stručnom osposobljavanju, osoba s produženim osiguranjem i drugo. Te se osobe ne mogu smatrati zaposlenima i Državni zavod za statistiku ne uključuje ih u svoja izvješća o broju zaposlenih. Jedina dva službena izvora na temelju kojih se može govoriti o padu ili rastu zaposlenosti podaci su Državnog zavoda za statistiku (DZS) o broju zaposlenih, koje DZS prikuplja iz poreznih obrazaca, JOPPD-a i Anketa o radnoj snazi.



OSIGURANICI PREMA KATEGORIJAMA OSIGURANJA I SPOLU

Tablica 2.

Red. br.	Kategorije osiguranja	Stanje 30. lipnja 2023.		
		Muškarci	Žene	Ukupno
0	1	2	3	4
1.	Radnici kod pravnih osoba	751868	688500	1440368
2.	Radnici kod fizičkih osoba	60928	58236	119164
3.	Obrtnici	52021	28789	80810
4.	Poljoprivrednici	12595	5777	18372
5.	Samostalne profesionalne djelatnosti	11485	6553	18038
6.	Osiguranici zaposleni u međunarodnim organizacijama u inozemstvu i hrvatski državljani zaposleni na teritoriju RH kod poslodavaca sa sjedištem u inozemstvu	81	34	115
7.	Produženo osiguranje	1657	2290	3947
<b>UKUPNO</b>		<b>890635</b>	<b>790179</b>	<b>1680814</b>

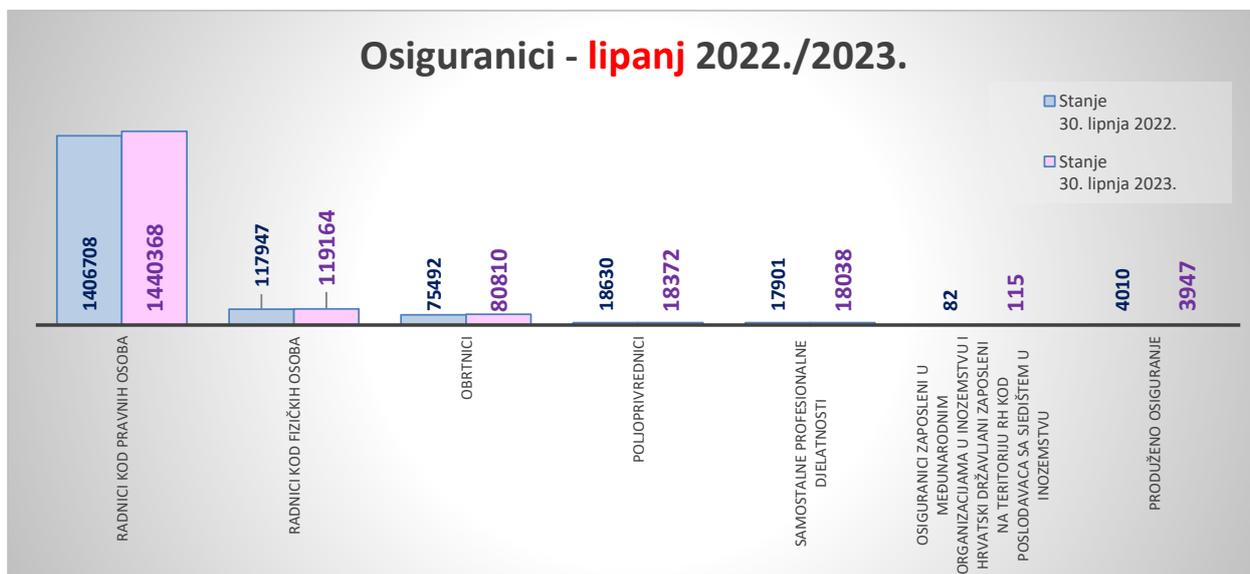
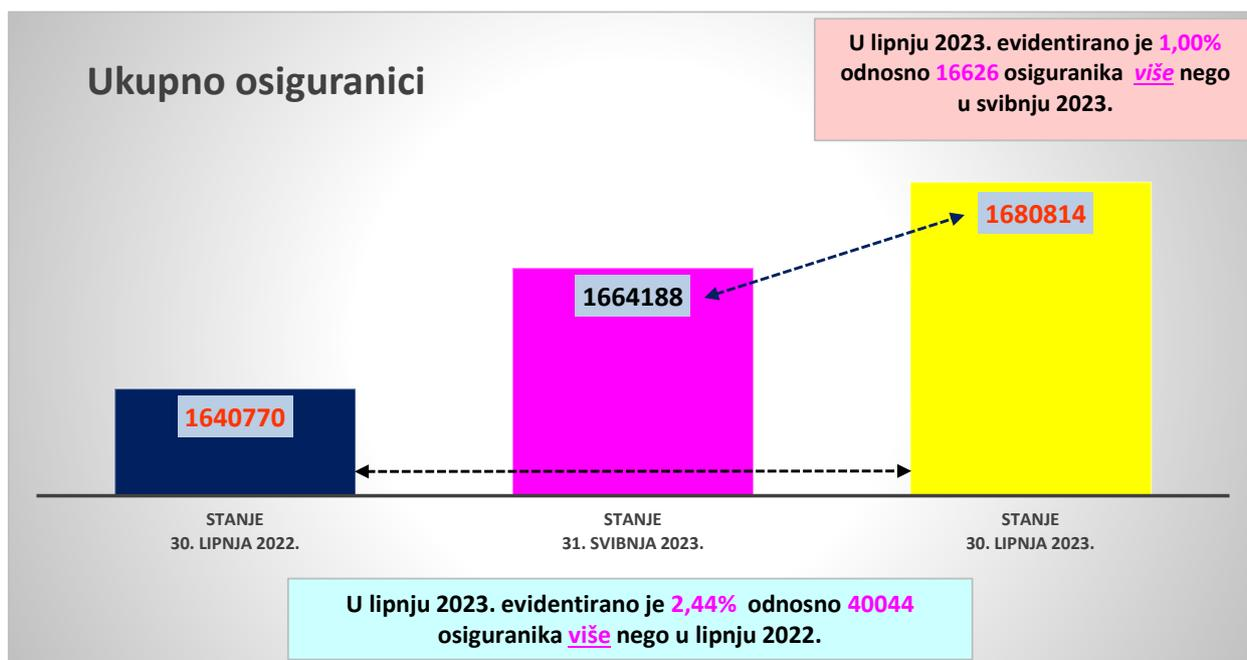




**OSIGURANICI PREMA KATEGORIJAMA OSIGURANJA i usporednim mjesecima**

Tablica 2 a.

Red. br.	Kategorije osiguranja	Stanje	Stanje	Stanje
		30. lipnja 2022.	31. svibnja 2023.	30. lipnja 2023.
		Ukupno	Ukupno	Ukupno
0	1	2	3	4
1.	Radnici kod pravnih osoba	1406708	1433796	1440368
2.	Radnici kod fizičkih osoba	117947	111370	119164
3.	Obrtnici	75492	78284	80810
4.	Poljoprivrednici	18630	18378	18372
5.	Samostalne profesionalne djelatnosti	17901	18143	18038
6.	Osiguranici zaposleni u međunarodnim organizacijama u inozemstvu i hrvatski državljani zaposleni na teritoriju RH kod poslodavaca sa sjedištem u inozemstvu	82	112	115
7.	Produženo osiguranje	4010	4105	3947
<b>UKUPNO</b>		<b>1640770</b>	<b>1664188</b>	<b>1680814</b>

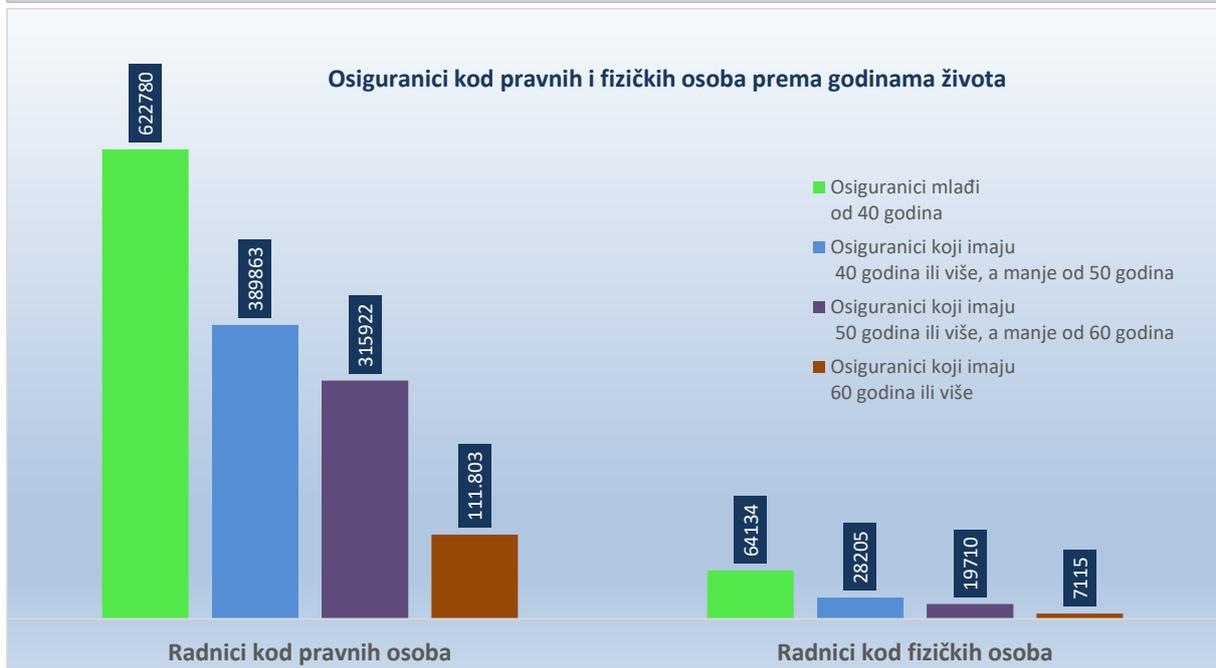
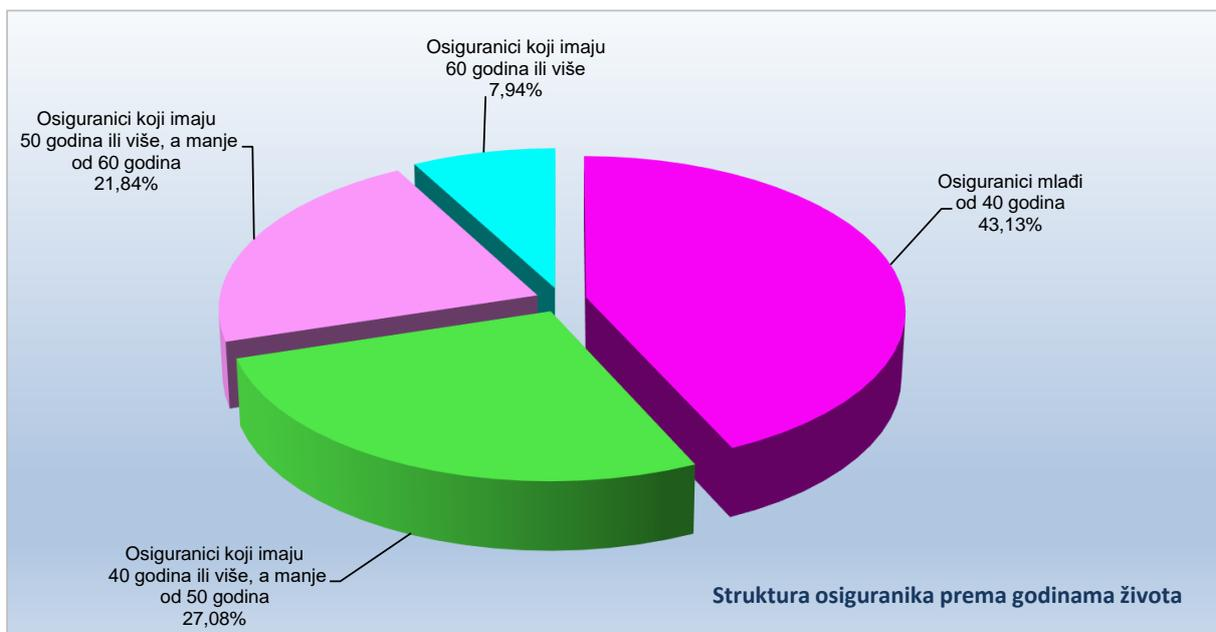


## OSIGURANICI PREMA KATEGORIJAMA OSIGURANJA I GODINAMA ŽIVOTA

Tablica 3.

Stanje: 30. lipnja 2023.

Red. br.	Kategorije osiguranja	Osiguranci mlađi od 40 godina	Osiguranci koji imaju 40 godina ili više, a manje od 50 godina	Osiguranci koji imaju 50 godina ili više, a manje od 60 godina	Osiguranci koji imaju 60 godina ili više	Ukupno
0	1	2	3	4	5	6
1.	Radnici kod pravnih osoba	622780	389863	315922	111.803	1440368
2.	Radnici kod fizičkih osoba	64134	28205	19710	7115	119164
3.	Obrtnici	27016	26030	19636	8128	80810
4.	Poljoprivrednici	5246	4770	5931	2425	18372
5.	Samostalne profesionalne djelatnosti	5271	5265	4253	3249	18038
6.	Osiguranci zaposleni u međunarodnim organizacijama u inozemstvu i hrvatski državljani zaposleni na teritoriju RH kod poslodavaca sa sjedištem u inozemstvu	36	42	18	19	115
7.	Produženo osiguranje	470	1029	1690	758	3947
	<b>UKUPNO</b>	<b>724953</b>	<b>455204</b>	<b>367160</b>	<b>133497</b>	<b>1680814</b>

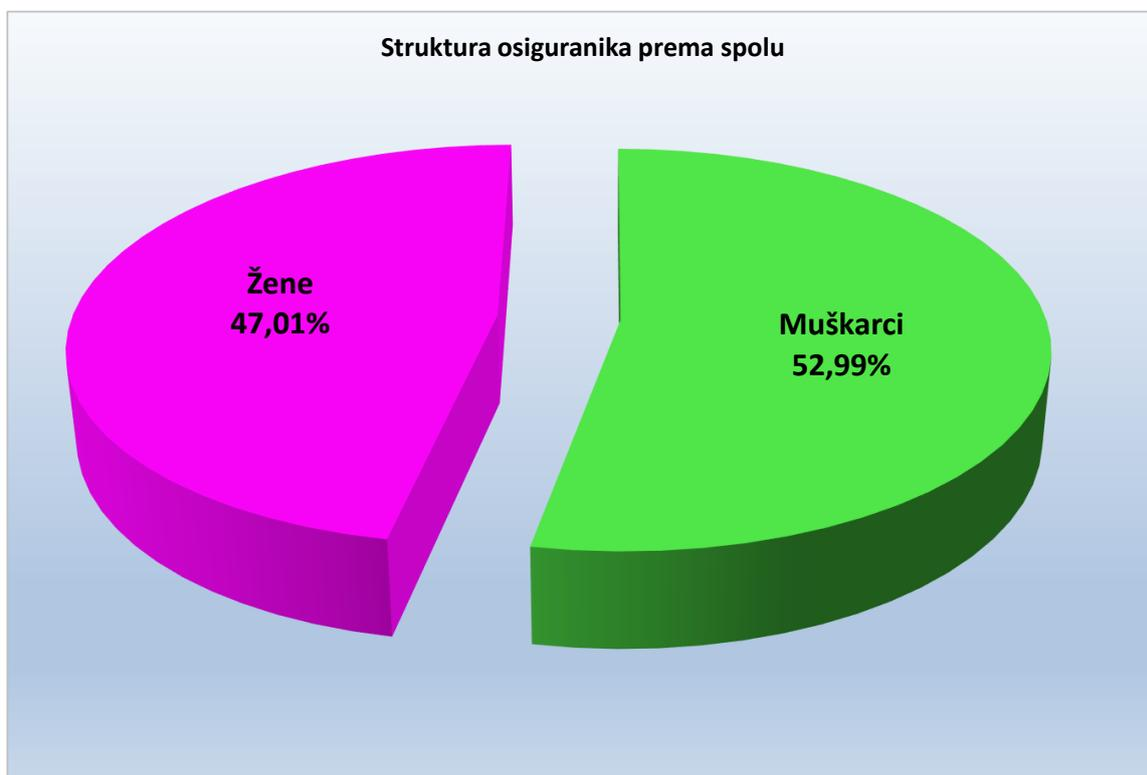


**OSIGURANICI PREMA DJELATNOSTIMA I SPOLU**

Tablica 4.

Stanje: 30. lipnja 2023.

Red. br.	Područja	Nacionalna klasifikacija djelatnosti - NKD 2007.	Muškarci	Žene	Ukupno
0	1	2	3	4	5
1.	A	Poljoprivreda, šumarstvo i ribarstvo	39.081	18.719	57800
2.	B	Rudarstvo i vađenje	3.536	471	4007
3.	C	Prerađivačka industrija	160.322	91.349	251671
4.	D	Opskrba el. energijom, plinom, parom i klimatizacija	11.561	3.537	15098
5.	E	Opskrba vodom; uklanjanje otpadnih voda, gospodarenje otpadom te djelatnosti sanacije okoliša	18.707	5.632	24339
6.	F	Građevinarstvo	119.375	15.888	135263
7.	G	Trgovina na veliko i na malo; popravak motornih vozila i motocikala	117.356	131.737	249093
8.	H	Prijevoz i skladištenje	70.031	19.358	89389
9.	I	Djelatnosti pružanja smještaja te pripreme i usluživanja hrane	64.576	69.099	133675
10.	J	Informacije i komunikacije	38.100	20.984	59084
11.	K	Financijske djelatnosti i djelatnosti osiguranja	13.313	27.883	41196
12.	L	Poslovanje nekretninama	9.092	6.391	15483
13.	M	Stručne, znanstvene i tehničke djelatnosti	53.754	55.086	108840
14.	N	Administrativne i pomoćne uslužne djelatnosti	33.042	28.514	61556
15.	O	Javna uprava i obrana; obvezno socijalno osiguranje	59.924	62.089	122013
16.	P	Obrazovanje	24.547	94.114	118661
17.	Q	Djelatnost zdravstvene zaštite i socijalne skrbi	23.839	88.696	112535
18.	R	Umjetnost, zabava i rekreacija	15.542	17.704	33246
19.	S	Ostale uslužne djelatnosti	13.509	30.554	44063
20.	T	Djelatnost kućanstva kao poslodavca; djelatnost kućanstva koja proizvode različitu robu i obavljaju različite usluge za vlastite potrebe	314	1.382	1696
21.	U	Djelatnost izvanteritorijalnih organizacija i tijela	179	231	410
22.		Nepoznate - neprevedene šifre djelatnosti	935	761	1696
<b>UKUPNO</b>			<b>890635</b>	<b>790179</b>	<b>1680814</b>



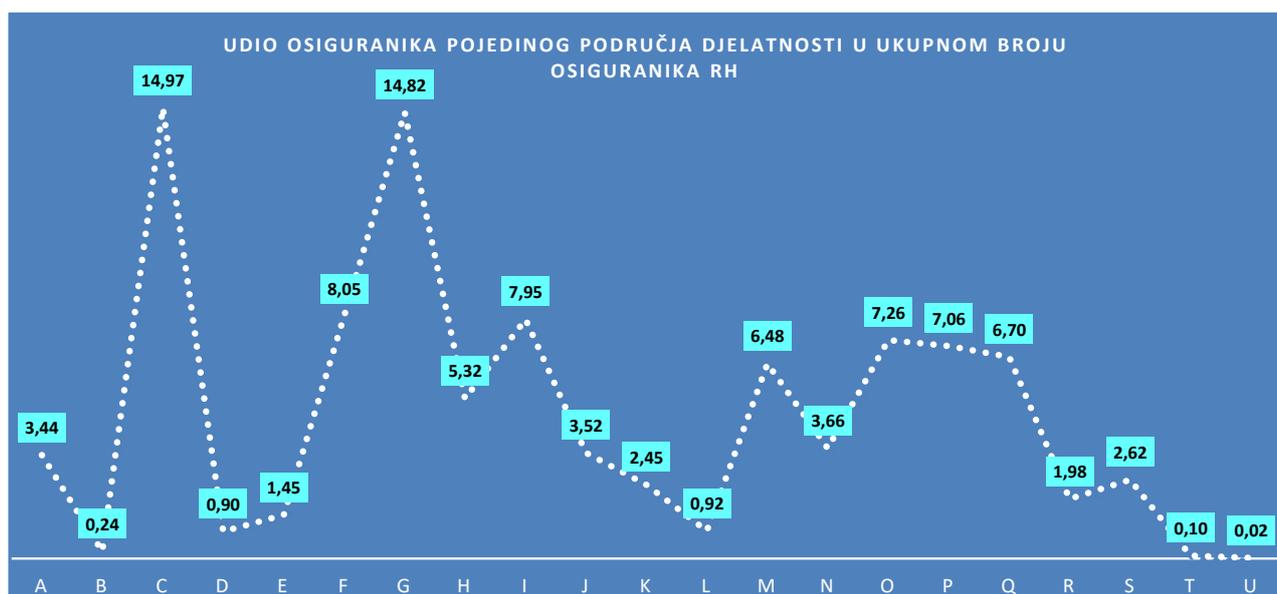
## OSIGURANICI PREMA DJELATNOSTIMA I SPOLU

Tablica 4. - analitika

Stanje: 30. lipnja 2023.

Područja	Nacionalna klasifikacija djelatnosti - NKD 2007.	Muškarci	Žene	Ukupno
1	2	3	4	5
01	Biljna i stočarska proizvodnja, lovstvo i uslužne djelatnosti povezane s njima	26.940	15.189	42.129
02	Šumarstvo i sječa drva	8.337	1.999	10.336
03	Ribarstvo	3.804	1.531	5.335
<b>A</b>	<b>POLJOPRIVREDA, ŠUMARSTVO I RIBARSTVO</b>	<b>39.081</b>	<b>18.719</b>	<b>57.800</b>
05	Vađenje ugljena i lignita	0	0	0
06	Vađenje sirove nafte i prirodnog plina	153	58	211
07	Vađenje metalnih ruda	0	0	0
08	Ostalo rudarstvo i vađenje	1.887	334	2.221
09	Pomoćne uslužne djelatnosti u rudarstvu	1.496	79	1.575
<b>B</b>	<b>RUDARSTVO I VAĐENJE</b>	<b>3.536</b>	<b>471</b>	<b>4.007</b>
10	Proizvodnja prehrambenih proizvoda	22.496	25.838	48.334
11	Proizvodnja pića	3.688	1.729	5.417
12	Proizvodnja duhanskih proizvoda	574	259	833
13	Proizvodnja tekstila	1.343	2.338	3.681
14	Proizvodnja odjeće	1.378	9.337	10.715
15	Proizvodnja kože i srodnih proizvoda	1.540	5.907	7.447
16	Prerada drva i proizvoda od drva i pluta, osim namještaja; proiz. pr. od slame i plet. mat.	12.243	4.979	17.222
17	Proizvodnja papira i proizvoda od papira	2.627	1.419	4.046
18	Tiskanje i umnožavanje snimljenih zapisa	3.516	2.470	5.986
19	Proizvodnja koksa i rafiniranih naftnih proizvoda	2.259	861	3.120
20	Proizvodnja kemikalija i kemijskih proizvoda	3.402	2.105	5.507
21	Proizvodnja osnovnih farmaceutskih proizvoda i farmaceutskih pripravaka	2.368	3.698	6.066
22	Proizvodnja proizvoda od gume i plastike	6.546	2.749	9.295
23	Proizvodnja ostalih nemetalnih mineralnih proizvoda	9.851	2.668	12.519
24	Proizvodnja metala	4.168	1.322	5.490
25	Proizvodnja gotovih metalnih proizvoda, osim strojeva i opreme	34.238	5.294	39.532
26	Proizvodnja računala te elektroničkih i optičkih proizvoda	6.069	3.569	9.638
27	Proizvodnja električne opreme	5.918	2.982	8.900
28	Proizvodnja strojeva i uređaja, d. n.	10.369	1.763	12.132
29	Proizvodnja motornih vozila, prikolica i poluprikolica	3.789	1.936	5.725
30	Proizvodnja ostalih prijevoznih sredstava	4.258	787	5.045
31	Proizvodnja namještaja	6.457	3.006	9.463
32	Ostala prerađivačka industrija	2.141	2.913	5.054
33	Popravak i instaliranje strojeva i opreme	9.084	1.420	10.504
<b>C</b>	<b>PRERAĐIVAČKA INDUSTRIJA</b>	<b>160.322</b>	<b>91.349</b>	<b>251.671</b>
35	Opskrba električnom energijom, plinom, parom i klimatizacija	11.561	3.537	15.098
<b>D</b>	<b>OPSKRBA ELEKTRIČNOM ENERGIJOM, PLINOM, PAROM I KLIMATIZACIJA</b>	<b>11.561</b>	<b>3.537</b>	<b>15.098</b>
36	Skupljanje, pročišćavanje i opskrba vodom	7.008	1.993	9.001
37	Uklanjanje otpadnih voda	274	69	343
38	Skupljanje otpada, djelatnosti obrade i zbrinjavanja otpada; uporaba materijala	10.659	3.340	13.999
39	Djelatnosti sanacije okoliša te ostale djelatnosti gospodarenja otpadom	766	230	996
<b>E</b>	<b>OPSKRBA VODOM; UKLANJANJE OTPADNIH VODA, GOSPODARENJE OTPADOM</b>	<b>18.707</b>	<b>5.632</b>	<b>24.339</b>
41	Gradnja zgrada	41.130	6.580	47.710
42	Gradnja građevina niskogradnje	20.001	3.003	23.004
43	Specijalizirane građevinske djelatnosti	58.244	6.305	64.549
<b>F</b>	<b>GRAĐEVINARSTVO</b>	<b>119.375</b>	<b>15.888</b>	<b>135.263</b>
45	Trgovina na veliko i na malo motornim vozilima i motociklima; popravak...	19.475	4.402	23.877
46	Trgovina na veliko, osim trgovine motornim vozilima i motociklima	59.606	46.232	105.838
47	Trgovina na malo, osim trgovine motornim vozilima i motociklima	38.275	81.103	119.378
<b>G</b>	<b>TRGOVINA NA VELIKO I NA MALO; POPRAVAK MOTORNIH VOZILA I MOTOCIKALA</b>	<b>117.356</b>	<b>131.737</b>	<b>249.093</b>
49	Kopneni prijevoz i cjevovodni transport	44.548	7.430	51.978
50	Vodeni prijevoz	4.374	1.529	5.903
51	Zračni prijevoz	762	691	1.453
52	Skladištenje i prateće djelatnosti u prijevozu	14.138	5.543	19.681
53	Poštanske i kurirske djelatnosti	6.209	4.165	10.374
<b>H</b>	<b>PRIJEVOZ I SKLADIŠTENJE</b>	<b>70.031</b>	<b>19.358</b>	<b>89.389</b>
55	Smještaj	21.979	27.406	49.385
56	Djelatnosti pripreme i usluživanja hrane i pića	42.597	41.693	84.290
<b>I</b>	<b>DJELATNOSTI PRUŽANJA SMJEŠTAJA TE PRIPREME I USLUŽIVANJA HRANE</b>	<b>64.576</b>	<b>69.099</b>	<b>133.675</b>
58	Izdavačke djelatnosti	3.885	3.538	7.423
59	Proizvodnja filmova, videofilmova i televizijskog programa, djelatnosti snimanja...	1.702	924	2.626
60	Emitiranje programa	2.464	2.177	4.641
61	Telekomunikacije	5.664	3.623	9.287
62	Računalno programiranje, savjetovanje i djelatnosti povezane s njima	22.197	9.282	31.479
63	Informacijske uslužne djelatnosti	2.188	1.440	3.628
<b>J</b>	<b>INFORMACIJE I KOMUNIKACIJE</b>	<b>38.100</b>	<b>20.984</b>	<b>59.084</b>

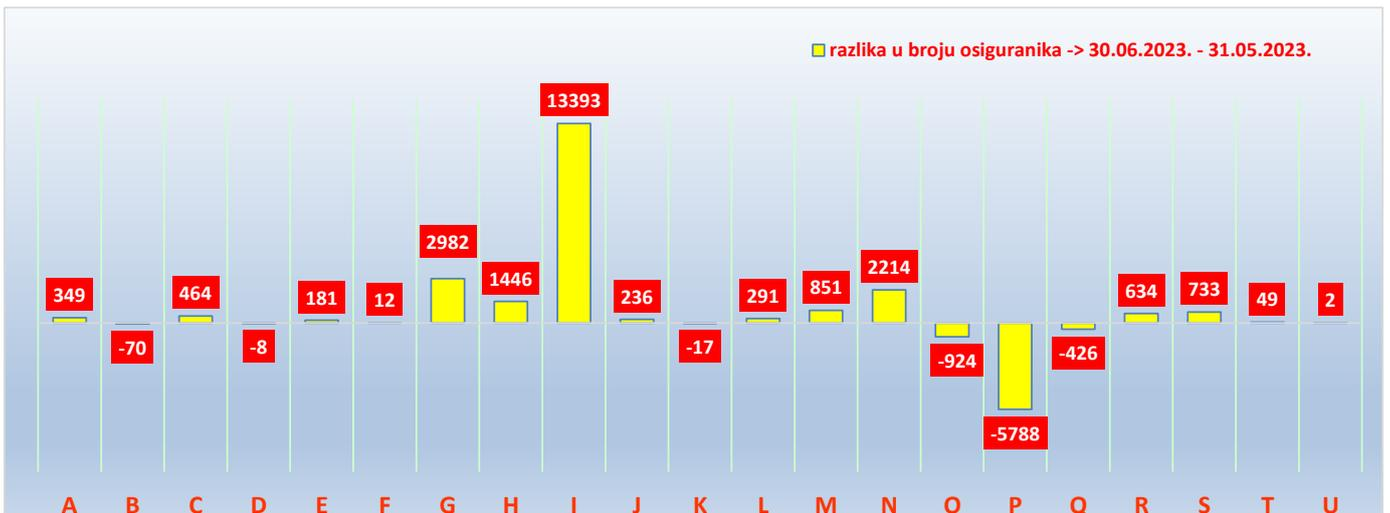
Područja	Nacionalna klasifikacija djelatnosti - NKD 2007.	Muškarci	Žene	Ukupno
1	2	3	4	5
64	Financijske uslužne djelatnosti, osim osiguranja i mirovinskih fondova	7.081	18.317	25.398
65	Osiguranje, reosiguranje i mirovinski fondovi, osim, obveznoga socijalnog osiguranja	4.960	7.771	12.731
66	Pomoćne djelatnosti kod financijskih usluga i djelatnosti osiguranja	1.272	1.795	3.067
<b>K</b>	<b>FINANCIJSKE DJELATNOSTI I DJELATNOSTI OSIGURANJA</b>	<b>13.313</b>	<b>27.883</b>	<b>41.196</b>
68	Poslovanje nekretninama	9.092	6.391	15.483
<b>L</b>	<b>POSLOVANJE NEKRETNINAMA</b>	<b>9.092</b>	<b>6.391</b>	<b>15.483</b>
69	Pravne i računovodstvene djelatnosti	8.288	16.955	25.243
70	Upravljačke djelatnosti; savjetovanje u vezi s upravljanjem	12.804	14.581	27.385
71	Arhitektonske djelatnosti i inženjerstvo; tehničko ispitivanje i analiza	20.007	9.607	29.614
72	Znanstveno istraživanje i razvoj	3.498	3.671	7.169
73	Promidžba (reklama i propaganda) i istraživanje tržišta	4.385	5.223	9.608
74	Ostale stručne, znanstvene i tehničke djelatnosti	3.662	3.943	7.605
75	Veterinarske djelatnosti	1.110	1.106	2.216
<b>M</b>	<b>STRUČNE, ZNANSTVENE I TEHNIČKE DJELATNOSTI</b>	<b>53.754</b>	<b>55.086</b>	<b>108.840</b>
77	Djelatnosti iznajmljivanja i davanja u zakup (leasing)	5.089	2.432	7.521
78	Djelatnosti zapošljavanja	6.436	6.068	12.504
79	Putničke agencije, organizatori putovanja (turoperatori) i ostale rezervacijske usluge...	4.175	4.847	9.022
80	Zaštitne i istražne djelatnosti	9.043	2.419	11.462
81	Usluge u vezi s upravljanjem i održavanjem zgrada te djelatnosti uređenja krajolika	6.347	9.609	15.956
82	Uredske administrativne i pomoćne djelatnosti te ostale poslovne pomoćne djelatnosti	1.952	3.139	5.091
<b>N</b>	<b>ADMINISTRATIVNE I POMOĆNE USLUŽNE DJELATNOSTI</b>	<b>33.042</b>	<b>28.514</b>	<b>61.556</b>
84	Javna uprava i obrana; obvezno socijalno osiguranje	59.924	62.089	122.013
<b>O</b>	<b>JAVNA UPRAVA I OBRANA; OBVEZNO SOCIJALNO OSIGURANJE</b>	<b>59.924</b>	<b>62.089</b>	<b>122.013</b>
85	Obrazovanje	24.547	94.114	118.661
<b>P</b>	<b>OBRAZOVANJE</b>	<b>24.547</b>	<b>94.114</b>	<b>118.661</b>
86	Djelatnosti zdravstvene zaštite	20.447	68.821	89.268
87	Djelatnosti socijalne skrbi sa smještajem	2.204	13.640	15.844
88	Djelatnosti socijalne skrbi bez smještaja	1.188	6.235	7.423
<b>Q</b>	<b>DJELATNOSTI ZDRAVSTVENE ZAŠTITE I SOCIJALNE SKRBI</b>	<b>23.839</b>	<b>88.696</b>	<b>112.535</b>
90	Kreativne, umjetničke i zabavne djelatnosti	3.126	2.735	5.861
91	Knjižnice, arhivi, muzeji i ostale kulturne djelatnosti	2.753	4.903	7.656
92	Djelatnosti kockanja i klađenja	2.006	5.011	7.017
93	Sportske djelatnosti te zabavne i rekreacijske djelatnosti	7.657	5.055	12.712
<b>R</b>	<b>UMJETNOST, ZABAVA I REKREACIJA</b>	<b>15.542</b>	<b>17.704</b>	<b>33.246</b>
94	Djelatnosti članskih organizacija	4.339	8.277	12.616
95	Popravlak računala i predmeta za osobnu uporabu i kućanstvo	4.375	1.460	5.835
96	Ostale osobne uslužne djelatnosti	4.795	20.817	25.612
<b>S</b>	<b>OSTALE USLUŽNE DJELATNOSTI</b>	<b>13.509</b>	<b>30.554</b>	<b>44.063</b>
97	Djelatnosti kućanstava koja zapošljavaju poslugu	314	1.382	1.696
98	Djelatnosti privatnih kućanstava koja proizvode različitu robu i usluge za vl. potrebe	0	0	0
<b>T</b>	<b>DJELATNOSTI KUĆANSTAVA KAO POSLODAVACA...</b>	<b>314</b>	<b>1.382</b>	<b>1.696</b>
99	Djelatnosti izvanteritorijalnih organizacija i tijela	179	231	410
<b>U</b>	<b>DJELATNOSTI IZVANTERITORIJALNIH ORGANIZACIJA I TIJELA</b>	<b>179</b>	<b>231</b>	<b>410</b>
	Nepoznato - neprevedene šifre djelatnosti	935	761	1.696
	<b>NEPOZNATO - NEPREVEDENE ŠIFRE DJELATNOSTI</b>	<b>935</b>	<b>761</b>	<b>1.696</b>
	<b>U K U P N O</b>	<b>890.635</b>	<b>790.179</b>	<b>1.680.814</b>



## OSIGURANICI PREMA DJELATNOSTIMA i usporednim mjesecima

Tablica 4 a.

Red. br.	Područja	Nacionalna klasifikacija djelatnosti - NKD 2007.	Stanje 30. lipnja 2022.	Stanje 31. svibnja 2023.	Stanje 30. lipnja 2023.
0	1	2	3	4	5
1.	A	Poljoprivreda, šumarstvo i ribarstvo	58310	57451	57800
2.	B	Rudarstvo i vađenje	3941	4077	4007
3.	C	Prerađivačka industrija	250650	251207	251671
4.	D	Opskrba el. energijom, plinom, parom i klimatizacija	14881	15106	15098
5.	E	Opskrba vodom; uklanjanje otpadnih voda, gospodarenje otpadom te djelatnosti sanacije okoliša	23799	24158	24339
6.	F	Građevinarstvo	130349	135251	135263
7.	G	Trgovina na veliko i na malo; popravak motornih vozila i motocikala	247503	246111	249093
8.	H	Prijevoz i skladištenje	85512	87943	89389
9.	I	Djelatnosti pružanja smještaja te pripreme i usluživanja hrane	125997	120282	133675
10.	J	Informacije i komunikacije	55889	58848	59084
11.	K	Financijske djelatnosti i djelatnosti osiguranja	42098	41213	41196
12.	L	Poslovanje nekretninama	15010	15192	15483
13.	M	Stručne, znanstvene i tehničke djelatnosti	101072	107989	108840
14.	N	Administrativne i pomoćne uslužne djelatnosti	58436	59342	61556
15.	O	Javna uprava i obrana; obvezno socijalno osiguranje	118655	122937	122013
16.	P	Obrazovanje	117123	124449	118661
17.	Q	Djelatnost zdravstvene zaštite i socijalne skrbi	113054	112961	112535
18.	R	Umjetnost, zabava i rekreacija	32188	32612	33246
19.	S	Ostale uslužne djelatnosti	42727	43330	44063
20.	T	Djelatnost kućanstva kao poslodavca; djelatnost kućanstva koja proizvode različitu robu i obavljaju različite usluge za vlastite potrebe	1770	1647	1696
21.	U	Djelatnost izvanteritorijalnih organizacija i tijela	371	408	410
22.		Nepoznate - neprevedene šifre djelatnosti	1435	1674	1696
<b>UKUPNO</b>			<b>1640770</b>	<b>1664188</b>	<b>1680814</b>



**OSIGURANICI PREMA DOBNIM SKUPINAMA I DJELATNOSTIMA**

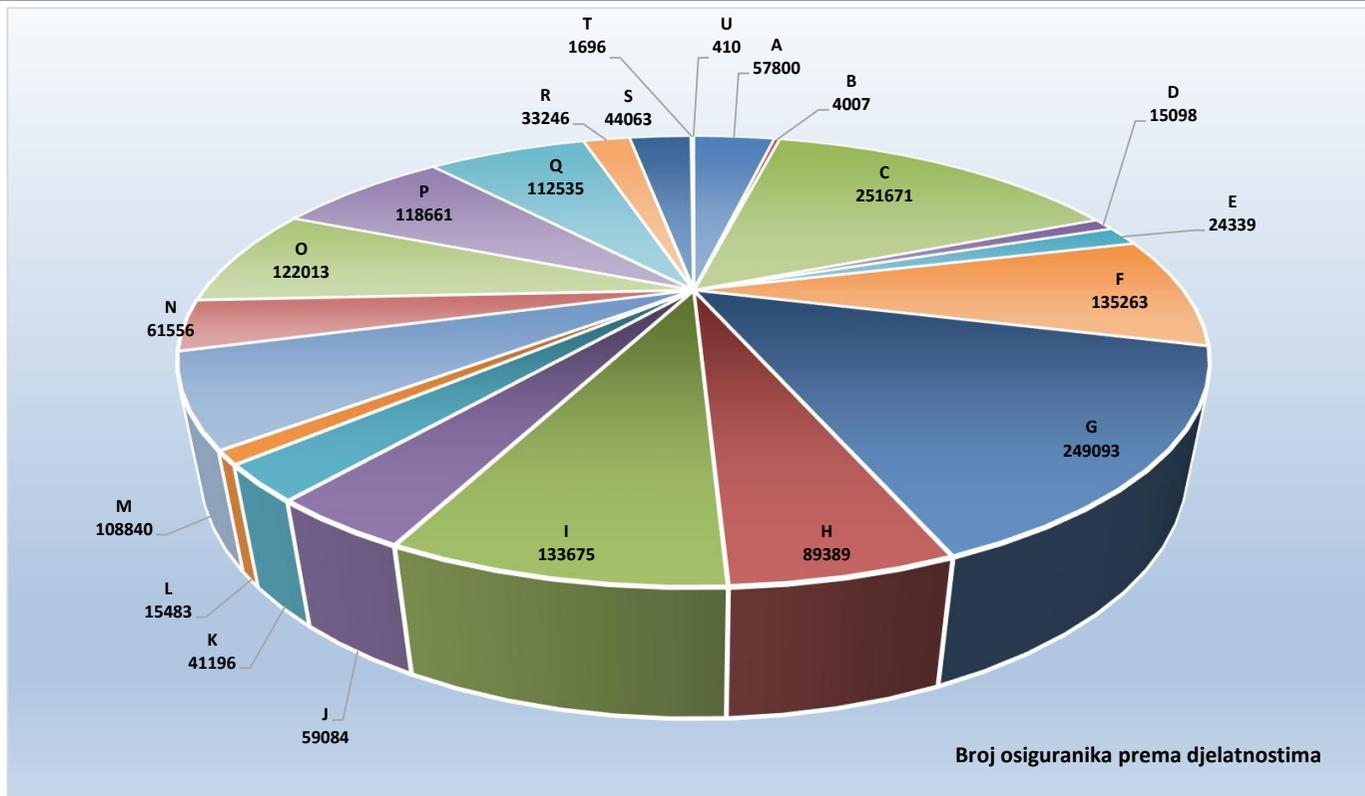
Tablica 4 b.

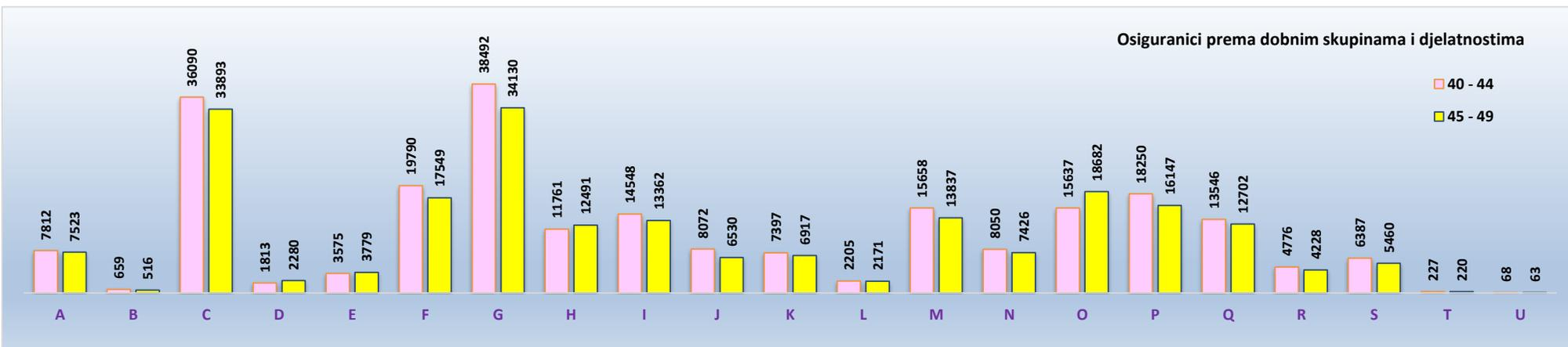
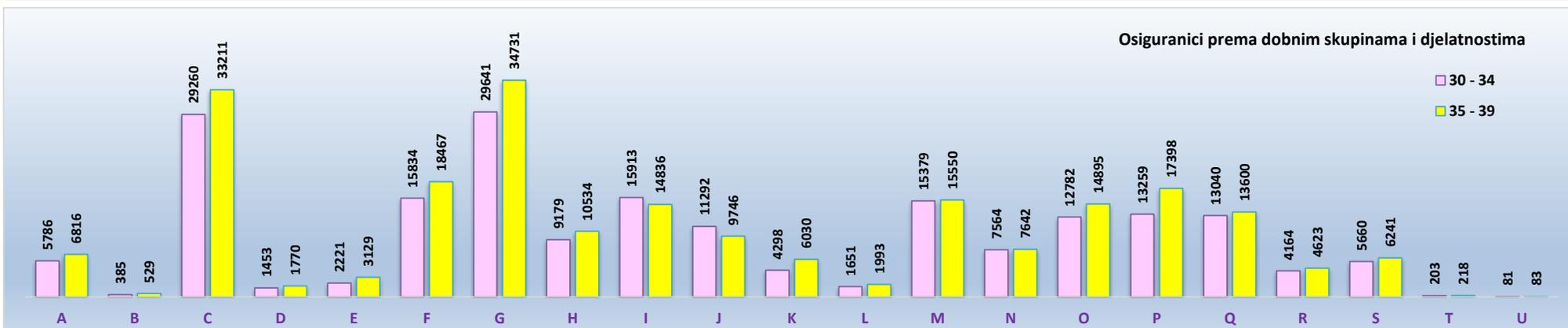
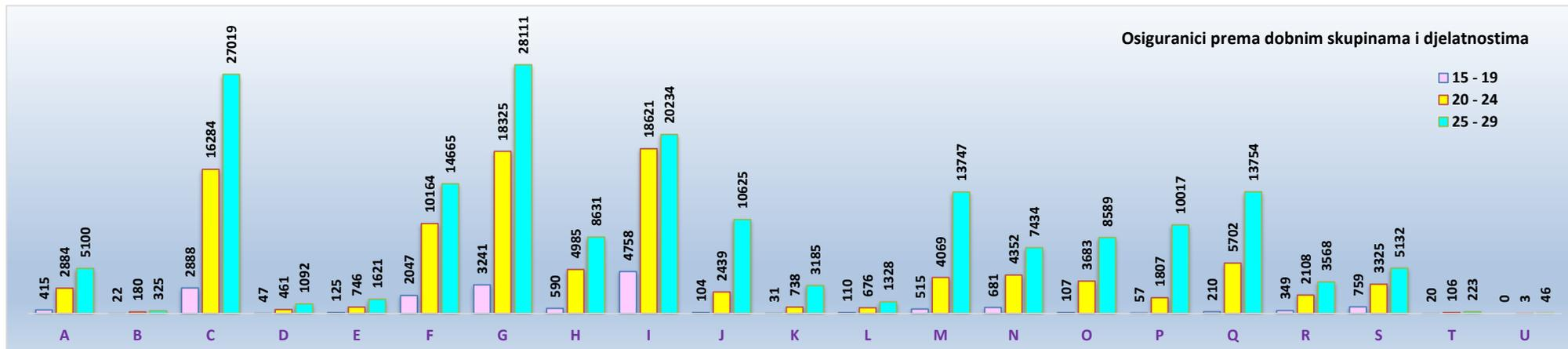
Stanje: 30. lipnja 2023.

Dobne skupine	A	B	C	D	E	F	G	H	I	J	K	L	M	N	O	P	Q	R	S	T	U	Nepoznato	Broj osiguranika
15 - 19	415	22	2888	47	125	2047	3241	590	4758	104	31	110	515	681	107	57	210	349	759	20	0	13	17089
20 - 24	2884	180	16284	461	746	10164	18325	4985	18621	2439	738	676	4069	4352	3683	1807	5702	2108	3325	106	3	77	101735
25 - 29	5100	325	27019	1092	1621	14665	28111	8631	20234	10625	3185	1328	13747	7434	8589	10017	13754	3568	5132	223	46	170	184616
30 - 34	5786	385	29260	1453	2221	15834	29641	9179	15913	11292	4298	1651	15379	7564	12782	13259	13040	4164	5660	203	81	209	199254
35 - 39	6816	529	33211	1770	3129	18467	34731	10534	14836	9746	6030	1993	15550	7642	14895	17398	13600	4623	6241	218	83	217	222259
40 - 44	7812	659	36090	1813	3575	19790	38492	11761	14548	8072	7397	2205	15658	8050	15637	18250	13546	4776	6387	227	68	244	235057
45 - 49	7523	516	33893	2280	3779	17549	34130	12491	13362	6530	6917	2171	13837	7426	18682	16147	12702	4228	5460	220	63	241	220147
50 - 54	7350	493	29178	2140	3322	13643	26673	11399	11951	4903	5696	2059	10622	6311	19634	14845	12673	3701	4421	167	31	237	191449
55 - 59	8360	522	27707	2237	3450	12663	21144	11108	10995	3257	4346	1940	8838	6108	15849	14987	14810	3166	3870	170	20	164	175711
60 - 64	4543	304	12983	1736	2101	7718	10485	6741	6303	1639	2236	1014	6296	4063	10462	10736	10406	2162	2061	114	13	91	104207
65 i više	1211	72	3158	69	270	2723	4120	1970	2154	477	322	336	4329	1925	1693	1158	2092	401	747	28	2	33	29290
<b>UKUPNO</b>	<b>57800</b>	<b>4007</b>	<b>251671</b>	<b>15098</b>	<b>24339</b>	<b>135263</b>	<b>249093</b>	<b>89389</b>	<b>133675</b>	<b>59084</b>	<b>41196</b>	<b>15483</b>	<b>108840</b>	<b>61556</b>	<b>122013</b>	<b>118661</b>	<b>112535</b>	<b>33246</b>	<b>44063</b>	<b>1696</b>	<b>410</b>	<b>1696</b>	<b>1680814</b>
Udio (u%)	3,44	0,24	14,97	0,90	1,45	8,05	14,82	5,32	7,95	3,52	2,45	0,92	6,48	3,66	7,26	7,06	6,70	1,98	2,62	0,10	0,02	0,10	

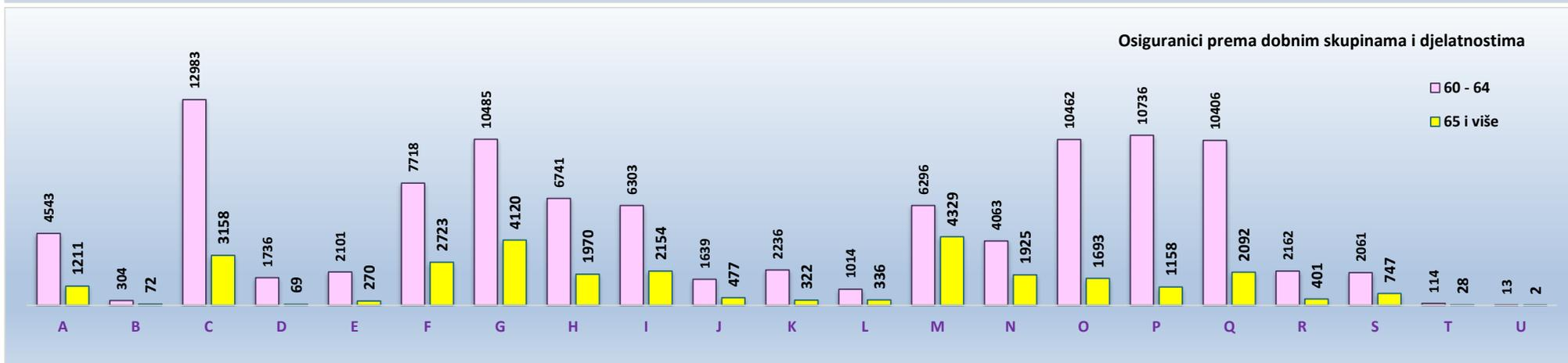
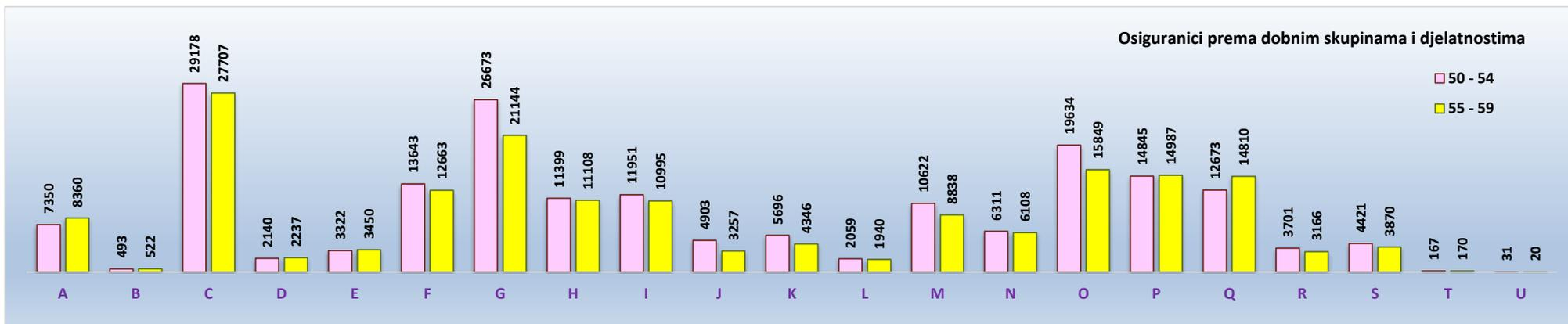
Legenda:

- A Poljoprivreda, šumarstvo i ribarstvo
- B Rudarstvo i vađenje
- C Prerađivačka industrija
- D Opskrba el. energijom, plinom, parom i klimatizacija
- E Opskrba vodom; uklanjanje otpadnih voda, gospodarenje otpadom te djelatnosti sanacije okoliša
- F Građevinarstvo
- G Trgovina na veliko i na malo; popravak motornih vozila i motocikala
- H Prijevoz i skladištenje
- I Djelatnosti pružanja smještaja te pripreme i usluživanja hrane
- J Informacije i komunikacije
- K Financijske djelatnosti i djelatnosti osiguranja
- L Poslovanje nekretninama
- M Stručne, znanstvene i tehničke djelatnosti
- N Administrativne i pomoćne uslužne djelatnosti
- O Javna uprava i obrana; obvezno socijalno osiguranje
- P Obrazovanje
- Q Djelatnost zdravstvene zaštite i socijalne skrbi
- R Umjetnost, zabava i rekreacija
- S Ostale uslužne djelatnosti
- T Djelatnost kućanstva kao poslodavca; djelatnost kućanstva koja proizvode različitu robu i obavljaju različite usluge za vlastite potrebe
- U Djelatnost izvanteritorijalnih organizacija i tijela







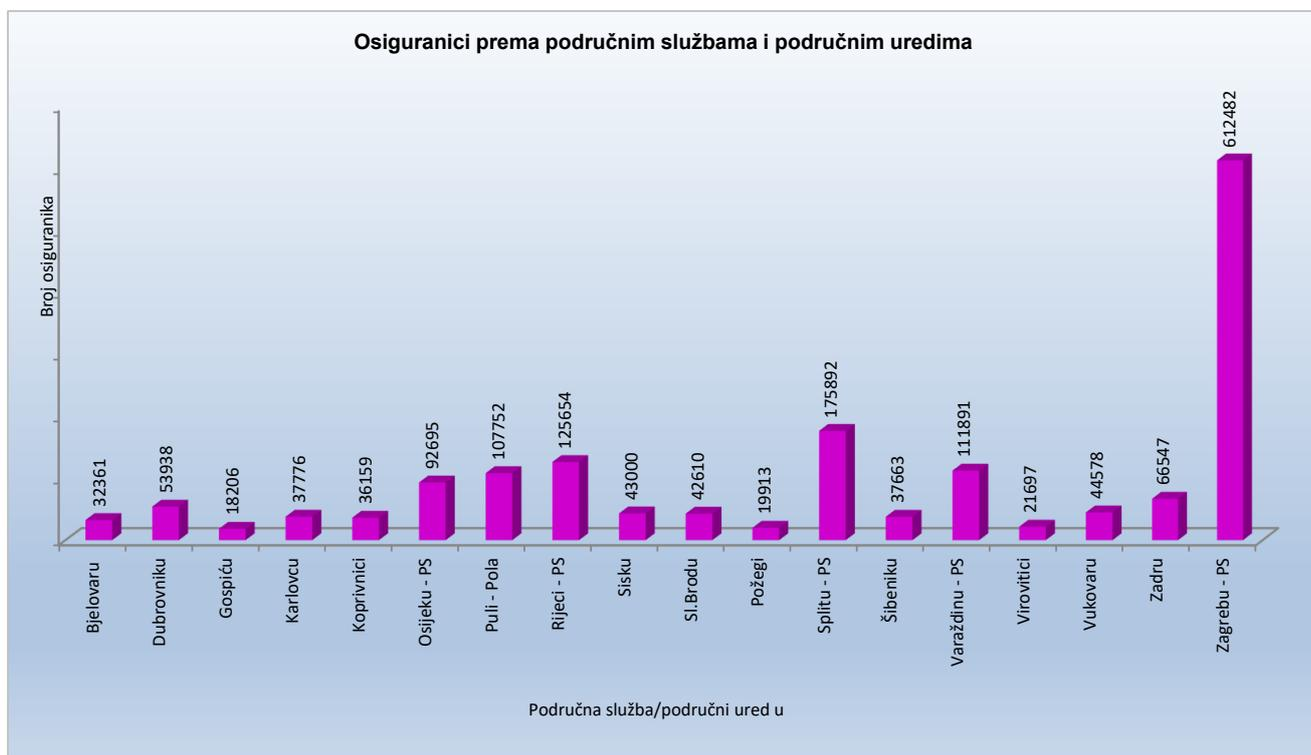


**OSIGURANICI PREMA PODRUČNIM SLUŽBAMA I PODRUČNIM UREDIMA TE  
KATEGORIJAMA OSIGURANJA**

Tablica 5.

Stanje: 30. lipnja 2023.

Redni broj	Područna služba / područni ured u	Kategorije osiguranja							
		Radnici kod pravnih osoba	Radnici kod fizičkih osoba	Obrtnici	Pojloprivrednici	Samostalne profesionalne djelatnosti	Osiguranci zaposleni u međ. org. u inozemstvu i hrvatski državljeni zaposleni na teritoriju RH kod poslodavaca sa sjedištem u inozemstvu	Produženo osiguranje	Ukupno
0	1	2	3	4	5	6	7	8	9
1.	Bjelovaru	26620	2695	1093	1623	238	2	90	<b>32361</b>
2.	Dubrovniku	43720	4985	3441	489	1097	2	204	<b>53938</b>
3.	Gospiću	14662	1996	903	517	90	0	38	<b>18206</b>
4.	Karlovcu	31850	3478	1687	428	247	1	85	<b>37776</b>
5.	Koprivnici	30222	2295	1438	1890	232	2	80	<b>36159</b>
6.	Osijeku - PS	79461	6225	4331	1906	622	2	148	<b>92695</b>
7.	Puli - Pola	85511	12185	8079	778	890	5	304	<b>107752</b>
8.	Rijeci - PS	104524	9926	8064	283	2403	16	438	<b>125654</b>
9.	Sisku	36063	3690	2027	853	283	1	83	<b>43000</b>
10.	Sl.Brodu	35466	3876	2105	846	235	0	82	<b>42610</b>
11.	Požegi	16275	1858	996	550	174	1	59	<b>19913</b>
12.	Splitu - PS	143271	16952	10497	804	3823	15	530	<b>175892</b>
13.	Šibeniku	29817	4175	2848	295	469	1	58	<b>37663</b>
14.	Varaždinu - PS	98529	7364	3823	1395	563	2	215	<b>111891</b>
15.	Virovitici	16502	2483	1057	1490	126	1	38	<b>21697</b>
16.	Vukovaru	36143	4192	2198	1717	244	2	82	<b>44578</b>
17.	Zadru	52676	7345	4321	722	1229	4	250	<b>66547</b>
18.	Zagrebu - PS	559056	23444	21902	1786	5073	58	1163	<b>612482</b>
<b>UKUPNO</b>		<b>1440368</b>	<b>119164</b>	<b>80810</b>	<b>18372</b>	<b>18038</b>	<b>115</b>	<b>3947</b>	<b>1680814</b>

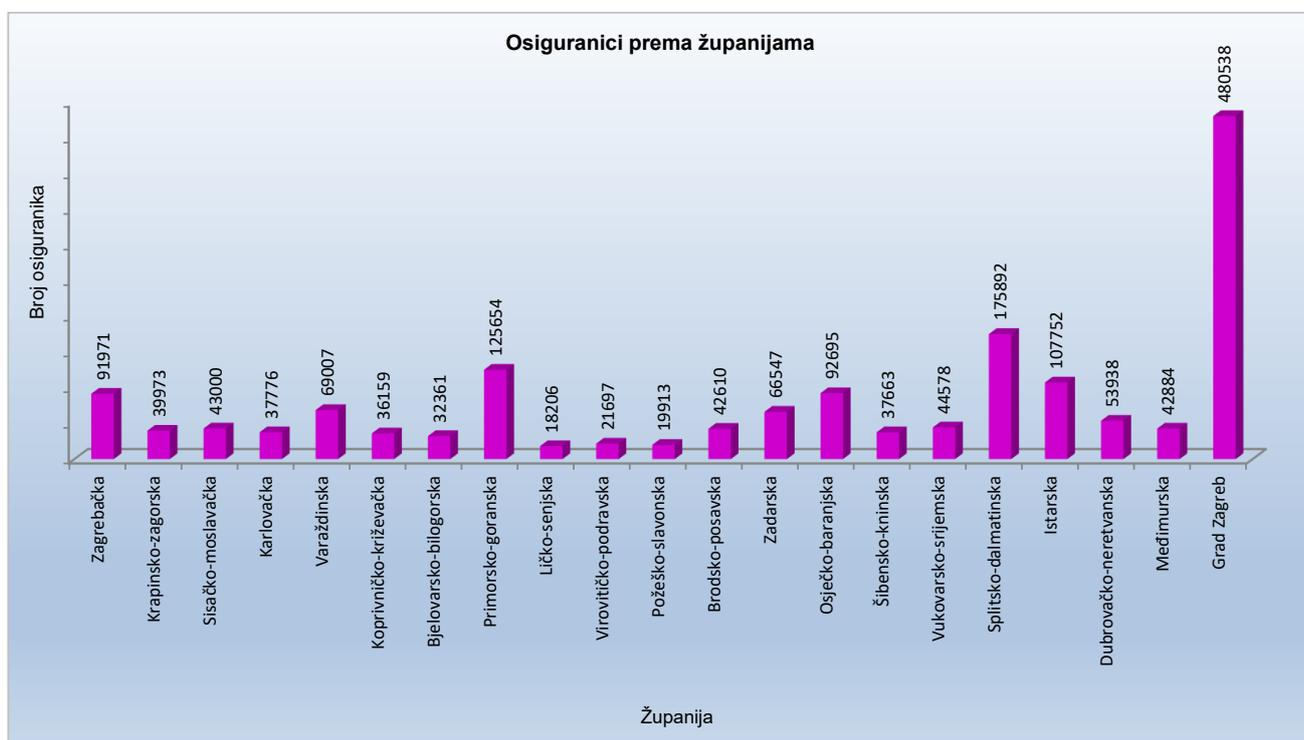


## OSIGURANICI PREMA ŽUPANIJAMA I KATEGORIJAMA OSIGURANJA

Tablica 6.

Stanje: 30. lipnja 2023.

Redni broj	Županija	Kategorije osiguranja							Ukupno	
		Radnici kod pravnih osoba	Radnici kod fizičkih osoba	Obrtnici	Poljoprivrednici	Samostalne profesionalne djelatnosti	Osiguranci zaposleni u međ. org. u inozemstvu i hrvatski državljani zaposleni na teritoriju RH kod poslodavaca sa sjedištem u inozemstvu	Produženo osiguranje		
0	1	2	3	4	5	6	7	8	9	
1.	Zagrebačka	78359	6797	4883	1078	587		7	260	91971
2.	Krapinsko-zagorska	32780	4288	2358	260	210		1	76	39973
3.	Sisačko-moslavačka	36063	3690	2027	853	283		1	83	43000
4.	Karlovačka	31850	3478	1687	428	247		1	85	37776
5.	Varaždinska	60002	5243	2598	669	362		2	131	69007
6.	Koprivničko-križevačka	30222	2295	1438	1890	232		2	80	36159
7.	Bjelovarsko-bilogorska	26620	2695	1093	1623	238		2	90	32361
8.	Primorsko-goranska	104524	9926	8064	283	2403		16	438	125654
9.	Ličko-senjska	14662	1996	903	517	90		0	38	18206
10.	Virovitičko-podravsk	16502	2483	1057	1490	126		1	38	21697
11.	Požeško-slavonska	16275	1858	996	550	174		1	59	19913
12.	Brodsko-posavska	35466	3876	2105	846	235		0	82	42610
13.	Zadarska	52676	7345	4321	722	1229		4	250	66547
14.	Osječko-baranjska	79461	6225	4331	1906	622		2	148	92695
15.	Šibensko-kninska	29817	4175	2848	295	469		1	58	37663
16.	Vukovarsko-srijemska	36143	4192	2198	1717	244		2	82	44578
17.	Splitsko-dalmatinska	143271	16952	10497	804	3823		15	530	175892
18.	Istarska	85511	12185	8079	778	890		5	304	107752
19.	Dubrovačko-neretvanska	43720	4985	3441	489	1097		2	204	53938
20.	Međimurska	38527	2121	1225	726	201		0	84	42884
21.	Grad Zagreb	447917	12359	14661	448	4276		50	827	480538
<b>UKUPNO</b>		<b>1440368</b>	<b>119164</b>	<b>80810</b>	<b>18372</b>	<b>18038</b>		<b>115</b>	<b>3947</b>	<b>1680814</b>

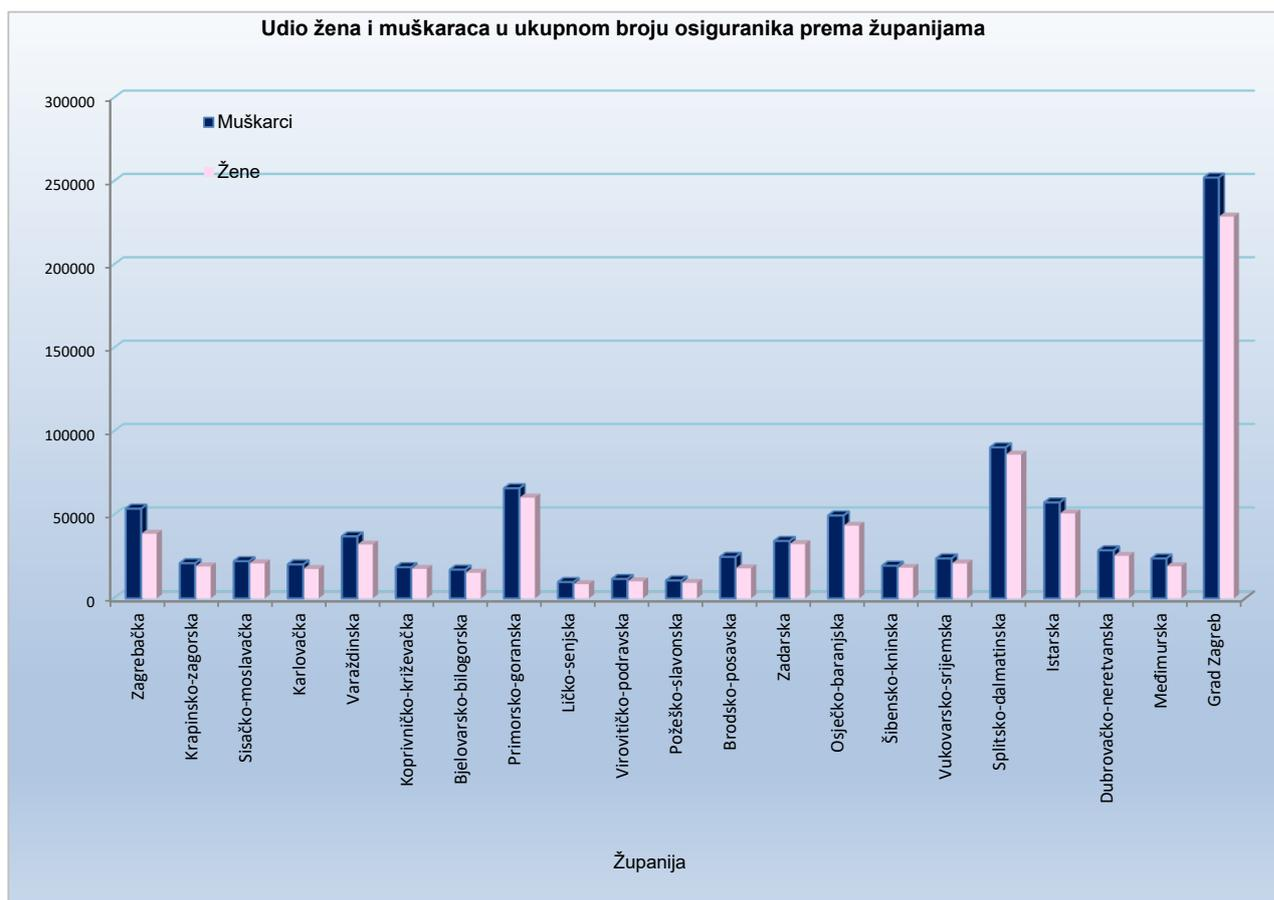


## OSIGURANICI PREMA ŽUPANIJAMA I SPOLU

Tablica 6 a.

Stanje: 30. lipnja 2023.

Red. br.	Županija	Muškarci	Udio muškaraca u ukupnom broju (u %)	Žene	Udio žena u ukupnom broju (u %)	Ukupno
0	1	2	3	4	5	6
1.	Zagrebačka	53474	58,14	38497	41,86	91971
2.	Krapinsko-zagorska	20963	52,44	19010	47,56	39973
3.	Sisačko-moslavačka	22189	51,60	20811	48,40	43000
4.	Karlovačka	20258	53,63	17518	46,37	37776
5.	Varaždinska	36964	53,57	32043	46,43	69007
6.	Koprivničko-križevačka	18607	51,46	17552	48,54	36159
7.	Bjelovarsko-bilogorska	17131	52,94	15230	47,06	32361
8.	Primorsko-goranska	65642	52,24	60012	47,76	125654
9.	Ličko-senjska	9738	53,49	8468	46,51	18206
10.	Virovitičko-podravsk	11585	53,39	10112	46,61	21697
11.	Požeško-slavonska	10695	53,71	9218	46,29	19913
12.	Brodsko-posavska	24731	58,04	17879	41,96	42610
13.	Zadarska	34224	51,43	32323	48,57	66547
14.	Osječko-baranjska	49399	53,29	43296	46,71	92695
15.	Šibensko-kninska	19447	51,63	18216	48,37	37663
16.	Vukovarsko-srijemska	23822	53,44	20756	46,56	44578
17.	Splitsko-dalmatinska	90142	51,25	85750	48,75	175892
18.	Istarska	57209	53,09	50543	46,91	107752
19.	Dubrovačko-neretvanska	28628	53,08	25310	46,92	53938
20.	Međimurska	23802	55,50	19082	44,50	42884
21.	Grad Zagreb	251985	52,44	228553	47,56	480538
	<b>UKUPNO</b>	<b>890635</b>	<b>52,99</b>	<b>790179</b>	<b>47,01</b>	<b>1680814</b>



OSIGURANICI PREMA ŽUPANIJAMA I DJELATNOSTIMA

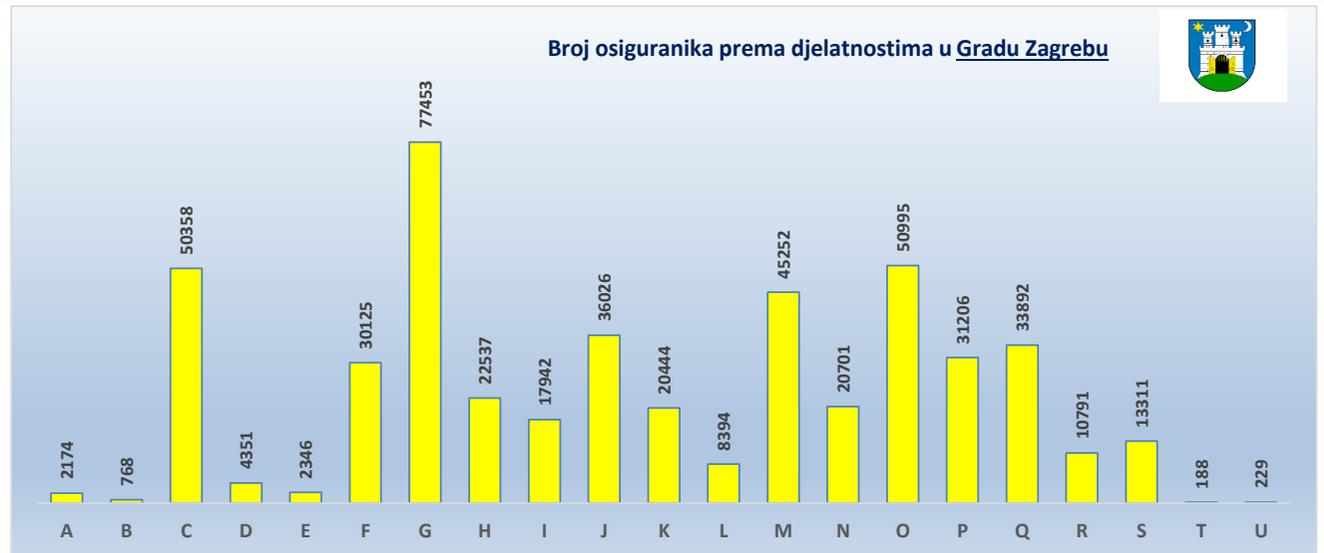
Tablica 6 b.

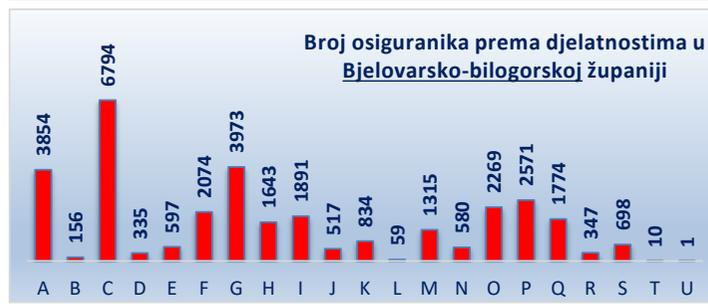
Stanje: 30. lipnja 2023.

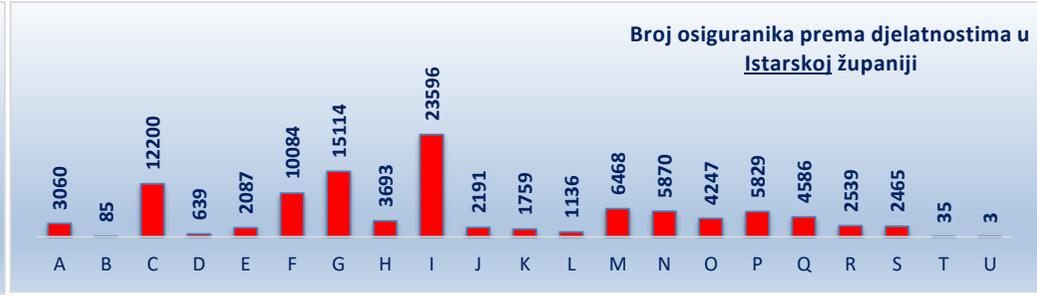
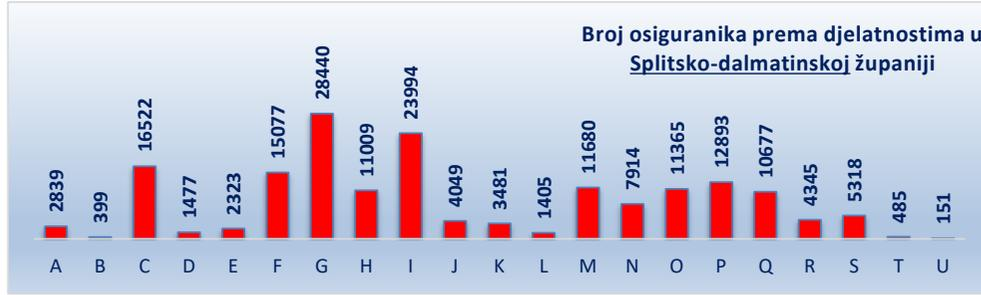
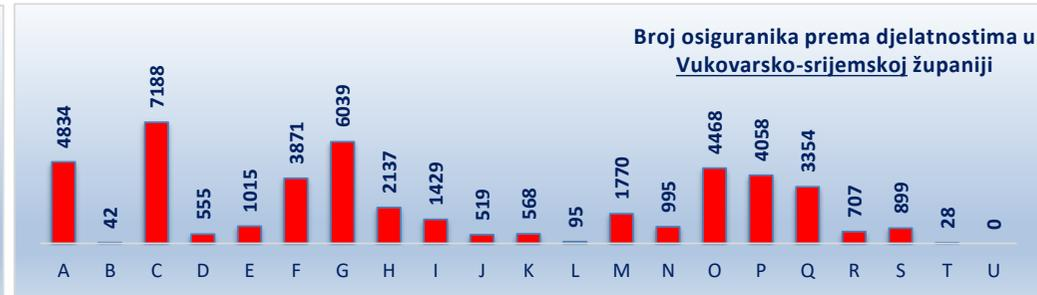
Županija	A	B	C	D	E	F	G	H	I	J	K	L	M	N	O	P	Q	R	S	T	U	Nepo- znato	Broj osiguranika
Zagrebačka	2271	726	20442	451	1378	9905	19078	7012	3147	1919	1162	407	4864	2475	2118	6942	4154	883	2500	87	9	41	91971
Krapinsko-zagorska	765	163	11261	401	570	4470	5750	2325	1641	422	461	151	1151	695	1790	2989	3783	315	845	17	1	7	39973
Sisačko-moslavačka	2299	194	10105	500	1207	3800	4140	1949	1542	581	586	161	2062	863	3935	3413	3859	515	1271	14	0	4	43000
Karlovačka	1594	10	9781	373	796	3312	4647	1927	2022	528	592	57	1439	635	2568	2675	3267	515	964	12	0	62	37776
Varaždinska	3001	242	21589	529	1036	6828	8371	4434	1961	1551	1194	166	2819	1473	2853	4581	4538	604	1207	19	0	11	69007
Koprivničko-križevačka	3398	217	9485	519	453	2771	5078	1237	1613	370	612	57	1410	680	1941	2824	2402	345	739	2	0	6	36159
Bjelovarsko-bilogorska	3854	156	6794	335	597	2074	3973	1643	1891	517	834	59	1315	580	2269	2571	1774	347	698	10	1	69	32361
Primorsko-goranska	2454	209	12746	1089	2459	10069	19283	9107	15252	3040	2811	1266	9313	5318	6978	8520	9141	2779	3333	416	2	69	125654
Ličko-senjska	1690	91	1037	401	500	1425	2599	1082	2582	113	194	175	411	447	1627	1202	982	1245	354	36	0	13	18206
Virovitičko-podravska	3559	84	4511	248	335	1518	2566	681	734	181	325	16	857	304	1592	1835	1725	219	400	5	0	2	21697
Požeško-slavonska	2072	110	3793	190	356	1444	2434	1135	772	193	247	45	602	324	1568	1765	2142	234	482	3	0	2	19913
Brodsko-posavska	2498	60	10926	434	646	3953	5211	2387	1355	816	574	86	1962	972	2925	3099	3237	426	1022	13	1	7	42610
Zadarska	3499	261	5348	406	1362	6277	10448	3373	9275	818	1506	499	3691	3298	4097	4812	4045	1538	1667	231	0	96	66547
Osječko-baranjska	8344	24	13712	1237	1990	7627	13176	4207	3666	3279	1703	289	4608	2763	6139	8386	7171	1497	2748	32	3	94	92695
Šibensko-kninska	781	73	4537	377	1140	2602	4998	1775	5837	389	536	420	1798	1459	2562	2463	2777	1622	1492	8	0	17	37663
Vukovarsko-srijemska	4834	42	7188	555	1015	3871	6039	2137	1429	519	568	95	1770	995	4468	4058	3354	707	899	28	0	7	44578
Splitsko-dalmatinska	2839	399	16522	1477	2323	15077	28440	11009	23994	4049	3481	1405	11680	7914	11365	12893	10677	4345	5318	485	151	49	175892
Istarska	3060	85	12200	639	2087	10084	15114	3693	23596	2191	1759	1136	6468	5870	4247	5829	4586	2539	2465	35	3	66	107752
Dubrovačko-neretvanska	1296	87	2293	335	1135	3888	6163	4445	12095	788	1077	453	3747	2463	4464	3640	2642	1358	1500	48	8	13	53938
Međimurska	1518	6	17043	251	608	4143	4132	1294	1329	794	530	146	1621	1327	1512	2958	2387	422	848	7	2	6	42884
Grad Zagreb	2174	768	50358	4351	2346	30125	77453	22537	17942	36026	20444	8394	45252	20701	50995	31206	33892	10791	13311	188	229	1055	480538
<b>UKUPNO</b>	<b>57800</b>	<b>4007</b>	<b>251671</b>	<b>15098</b>	<b>24339</b>	<b>135263</b>	<b>249093</b>	<b>89389</b>	<b>133675</b>	<b>59084</b>	<b>41196</b>	<b>15483</b>	<b>108840</b>	<b>61556</b>	<b>122013</b>	<b>118661</b>	<b>112535</b>	<b>33246</b>	<b>44063</b>	<b>1696</b>	<b>410</b>	<b>1696</b>	<b>1680814</b>

Legenda:

- A Poljoprivreda, šumarstvo i ribarstvo
- B Rudarstvo i vadenje
- C Prerađivačka industrija
- D Opskrba el. energijom, plinom, parom i klimatizacija
- E Opskrba vodom; uklanjanje otpadnih voda, gospodarenje otpadom te djelatnosti sanacije okoliša
- F Građevinarstvo
- G Trgovina na veliko i na malo; popravak motornih vozila i motocikala
- H Prijevoz i skladištenje
- I Djelatnosti pružanja smještaja te pripreme i usluživanja hrane
- J Informacije i komunikacije
- K Financijske djelatnosti i djelatnosti osiguranja
- L Poslovanje nekretninama
- M Stručne, znanstvene i tehničke djelatnosti
- N Administrativne i pomoćne uslužne djelatnosti
- O Javna uprava i obrana; obvezno socijalno osiguranje
- P Obrazovanje
- Q Djelatnost zdravstvene zaštite i socijalne skrbi
- R Umjetnost, zabava i rekreacija
- S Ostale uslužne djelatnosti
- T Djelatnost kućanstva kao poslodavca; djelatnost kućanstva koja proizvode različitu robu i obavljaju različite usluge za vlastite potrebe
- U Djelatnost izvanteritorijalnih organizacija i tijela





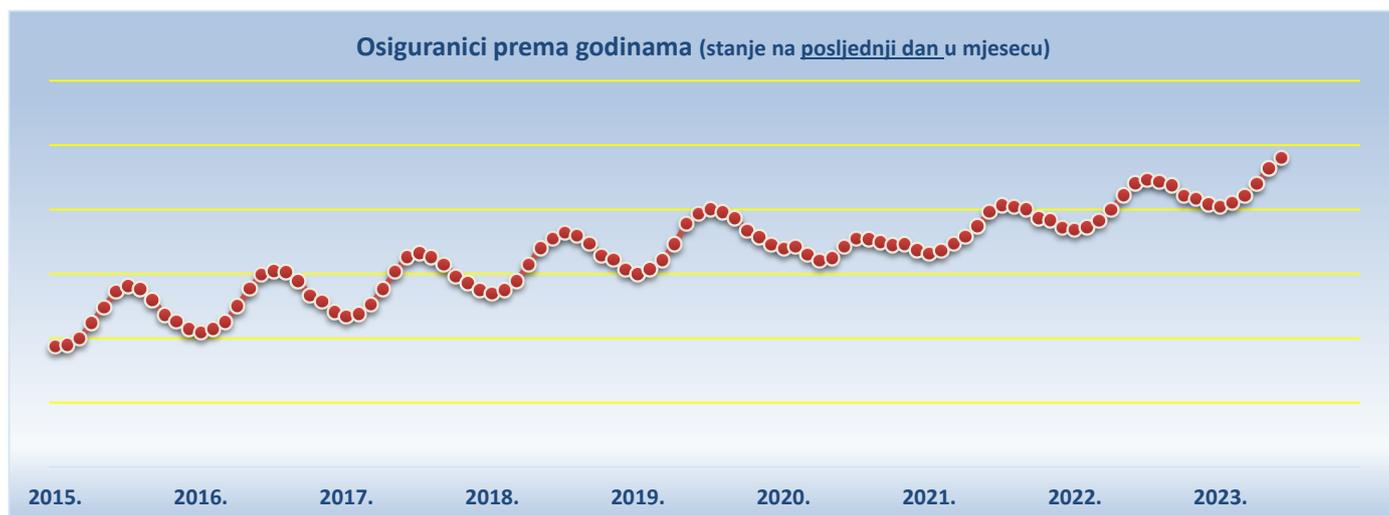
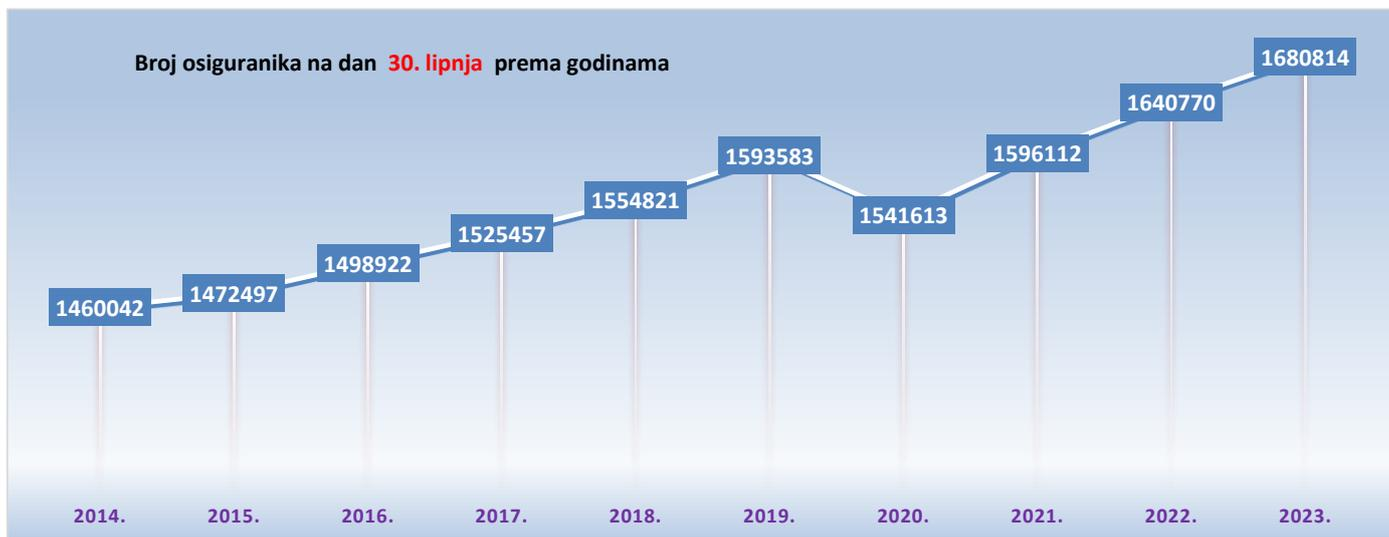


KRETANJE BROJA OSIGURANIKA PREMA GODINAMA I MJESECIMA

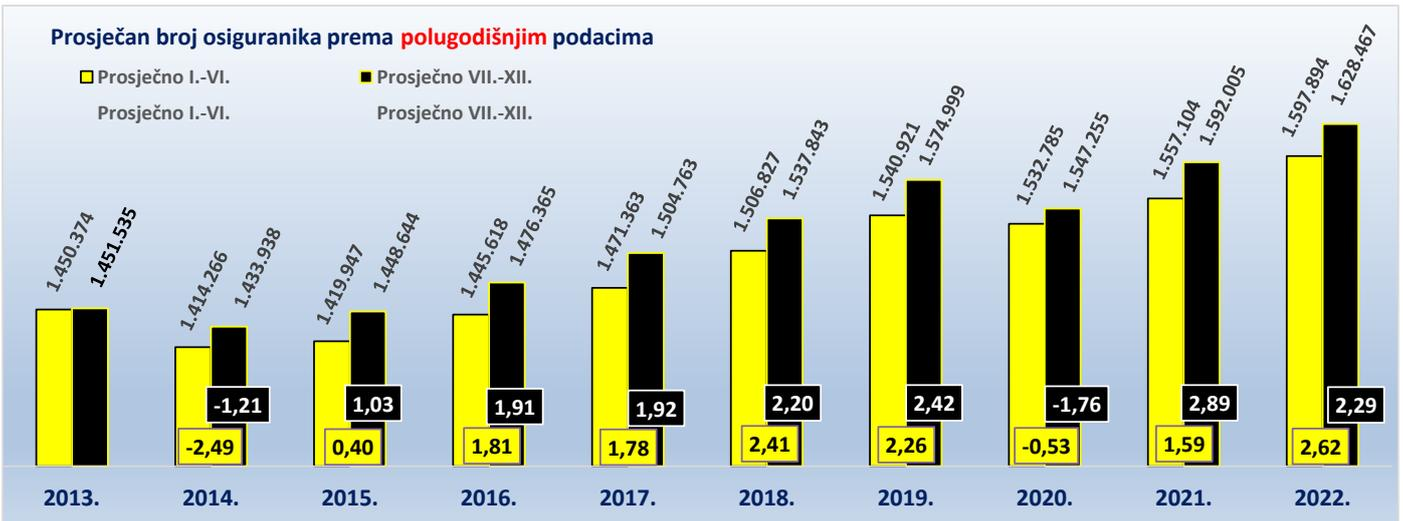
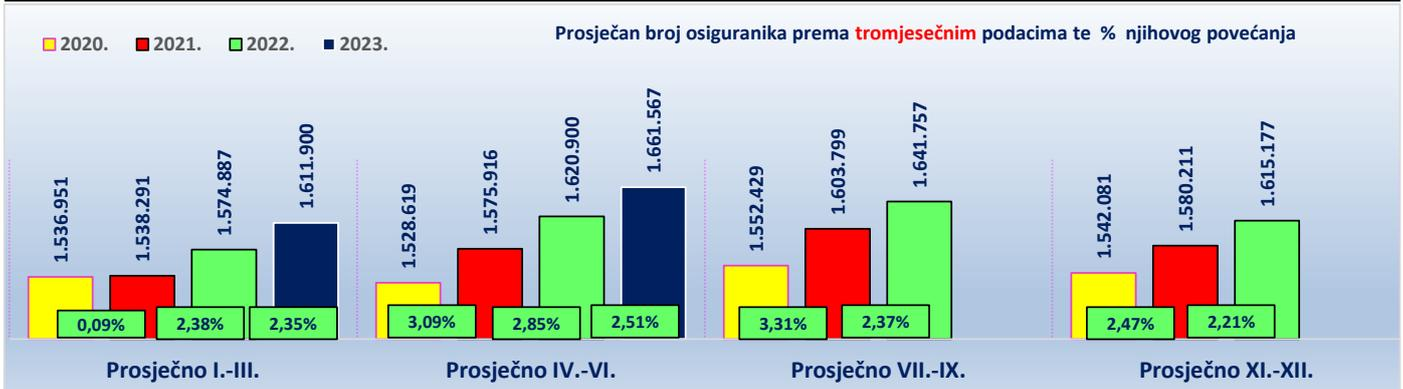
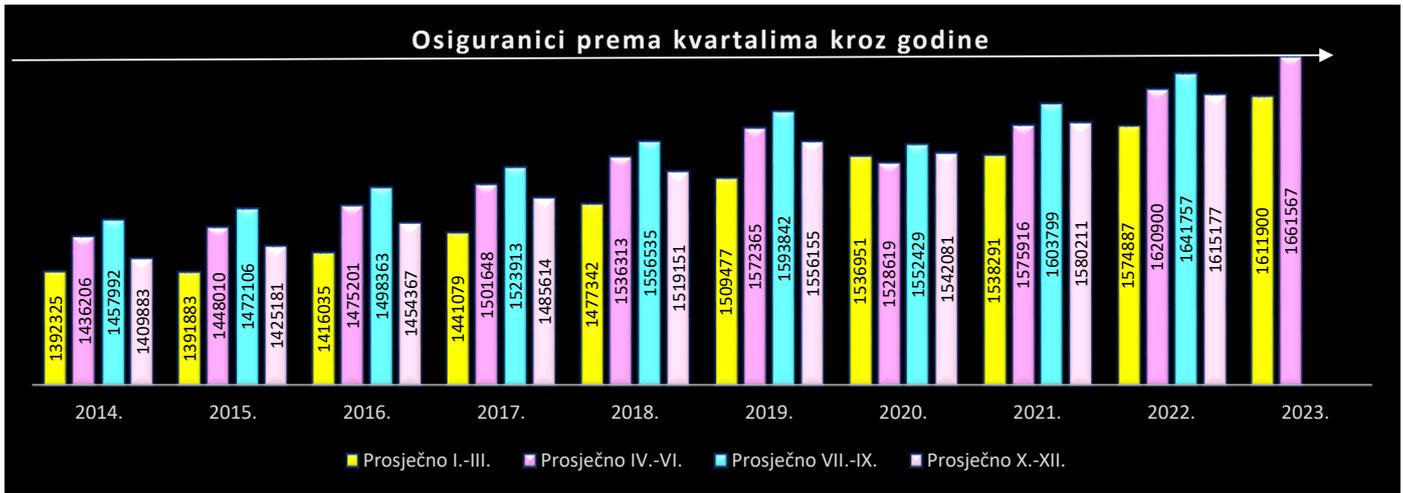
Tablica 7.

Stanje: posljednji dan u mjesecu

Red. br.	Za mjesec	G o d i n e										Indeks 2023. 2022.
		2014.	2015.	2016.	2017.	2018.	2019.	2020.	2021.	2022.	2023.	
0	1	2	3	4	5	6	7	8	9	10	11	12
1.	siječanj	1391288	1387337	1408790	1433402	1468631	1499928	1538621	1531689	1568927	1604163	102,2
2.	veljaču	1390898	1388803	1414115	1437782	1474303	1507243	1542328	1536247	1572876	1610157	102,4
3.	ožujak	1394788	1399509	1425201	1452052	1489091	1521259	1529905	1546937	1582858	1621379	102,4
4.	travanj	1414750	1423513	1449815	1475786	1514171	1545525	1520590	1557687	1599510	1639698	102,5
5.	svibanj	1433827	1448021	1476865	1503700	1539946	1577987	1523653	1573949	1622421	1664188	102,6
6.	lipanj	1460042	1472497	1498922	1525457	1554821	1593583	1541613	1596112	1640770	1680814	102,4
7.	srpanj	1467952	1481193	1504328	1532009	1563560	1600405	1554330	1606533	1645750		
8.	kolovoz	1462281	1475914	1501955	1525489	1559197	1595446	1553879	1604453	1642551		
9.	rujan	1443744	1459211	1488807	1514241	1546848	1585676	1549077	1600410	1636971		
10.	listopad	1421053	1436197	1466090	1496040	1528590	1566446	1544378	1585829	1620791		
11.	studeni	1411197	1425709	1456824	1485757	1521950	1556826	1545566	1583131	1617006		
12.	prosinac	1397400	1413637	1440188	1475044	1506912	1545192	1536300	1571672	1607734		
<b>Prosječno I.-III.</b>		1392325	1391883	1416035	1441079	1477342	1509477	1536951	1538291	1574887	1611900	102,4
<b>Prosječno IV.-VI.</b>		1436206	1448010	1475201	1501648	1536313	1572365	1528619	1575916	1620900	1661567	102,5
<b>Prosječno VII.-IX.</b>		1457992	1472106	1498363	1523913	1556535	1593842	1552429	1603799	1641757		
<b>Prosječno X.-XII.</b>		1409883	1425181	1454367	1485614	1519151	1556155	1542081	1580211	1615177		
<b>Prosječno I.-VI.</b>		1414266	1419947	1445618	1471363	1506827	1540921	1532785	1557104	1597894	1636733	102,4
<b>Prosječno VII.-XII.</b>		1433938	1448644	1476365	1504763	1537843	1574999	1547255	1592005	1628467		
<b>Prosječno I.-XII.</b>		1424102	1434295	1460992	1488063	1522335	1557960	1540020	1574554	1613180		





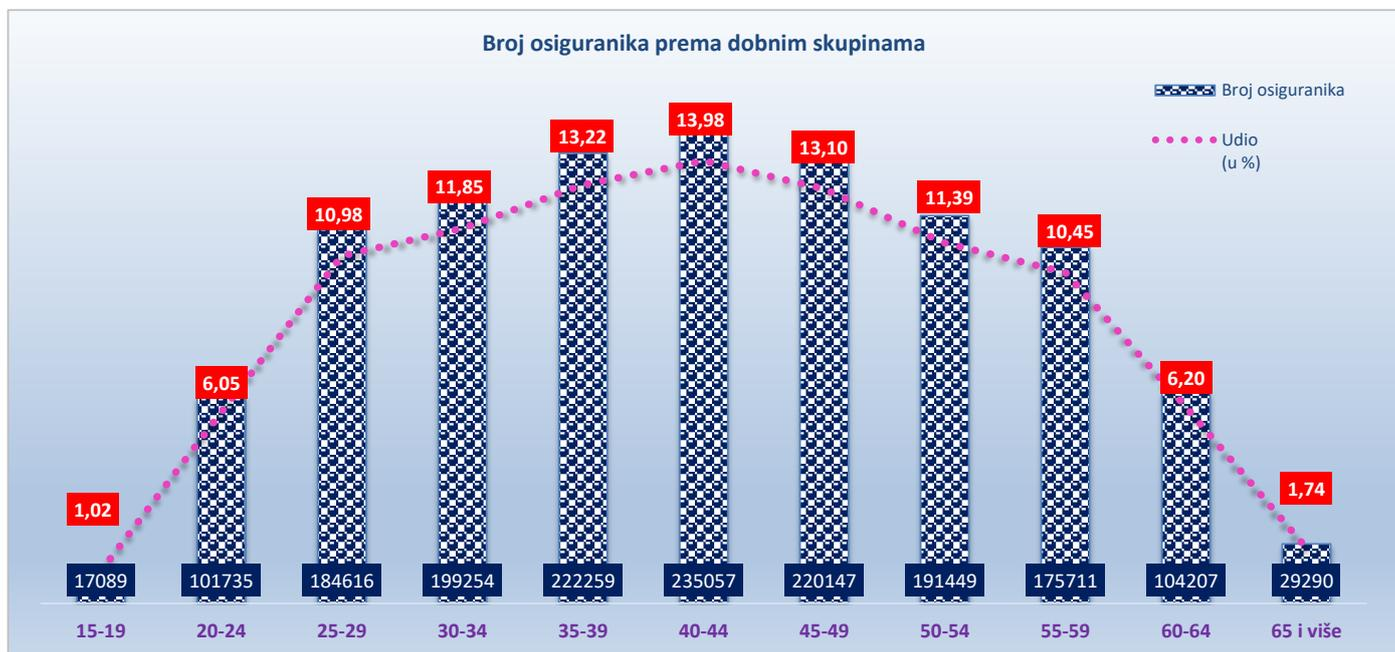
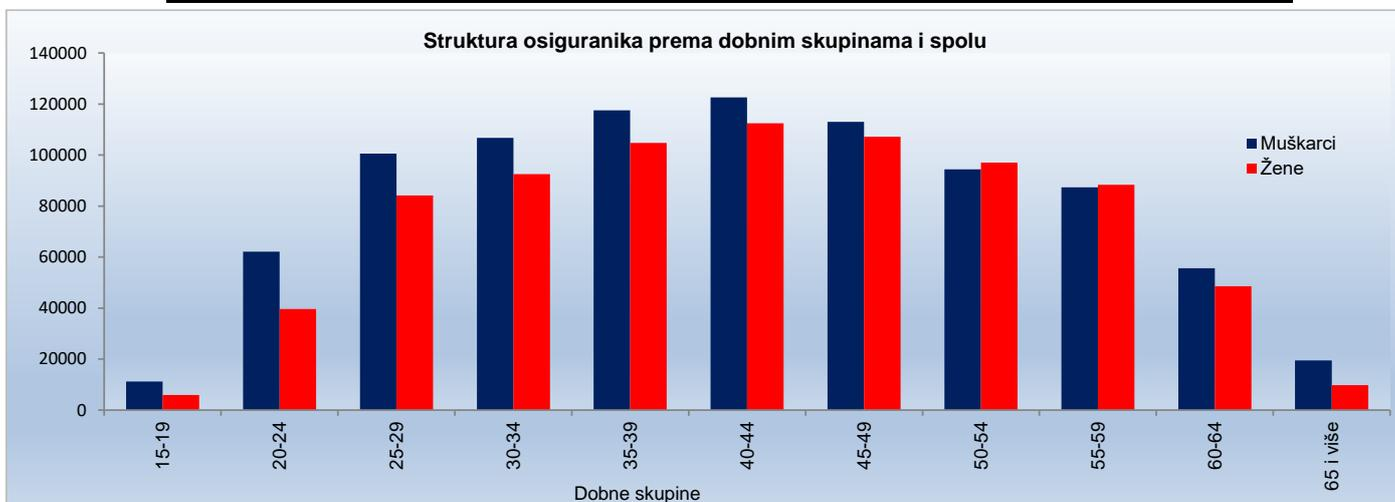


**OSIGURANICI PREMA DOBNIM SKUPINAMA I SPOLU**

Tablica 7 a.

Stanje: 30. lipnja 2023.

Red. br.	Dobne skupine	Muškarci		Žene		Ukupno	
		Broj osiguranika	Udio (u %)	Broj osiguranika	Udio (u %)	Broj osiguranika	Udio (u %)
0	1	2	3	4	5	6	7
1.	15-19	11199	1,26	5890	0,75	17089	1,02
2.	20-24	62079	6,97	39656	5,02	101735	6,05
3.	25-29	100522	11,29	84094	10,64	184616	10,98
4.	30-34	106767	11,99	92487	11,70	199254	11,85
5.	35-39	117483	13,19	104776	13,26	222259	13,22
6.	40-44	122615	13,77	112442	14,23	235057	13,98
7.	45-49	113005	12,69	107142	13,56	220147	13,10
8.	50-54	94413	10,60	97036	12,28	191449	11,39
9.	55-59	87386	9,81	88325	11,18	175711	10,45
10.	60-64	55661	6,25	48546	6,14	104207	6,20
11.	65 i više	19505	2,19	9785	1,24	29290	1,74
12.	Nepoznato	0	0,00	0	0,00	0	0,00
<b>UKUPNO</b>		<b>890635</b>	<b>100,00</b>	<b>790179</b>	<b>100,00</b>	<b>1680814</b>	<b>100,00</b>



**KORISNICI STAROSNIH, PRIJEVREMENIH STAROSNIH I OBITELJSKIH MIROVINA OSTVARENIH PREMA ZOMO-u,  
DVO-u I ZOHBDR-u KOJI RADE DO POLOVICE PUNOG RADNOG VREMENA I PRIMAJU MIROVINU  
PREMA DJELATNOSTIMA I SPOLU**

Tablica 7 b.

Stanje: 30. lipnja 2023.

Red. br.	Područja	Nacionalna klasifikacija djelatnosti - NKD 2007.	Muškarci	Žene	Ukupno
0	1	2	3	4	5
1.	A	Poljoprivreda, šumarstvo i ribarstvo	434	192	626
2.	B	Rudarstvo i vađenje	56	8	64
3.	C	Prerađivačka industrija	2602	956	3558
4.	D	Opskrba el. energijom, plinom, parom i klimatizacija	52	6	58
5.	E	Opskrba vodom; uklanjanje otpadnih voda, gospodarenje otpadom te djelatnosti sanacije okoliša	327	37	364
6.	F	Građevinarstvo	2530	369	2899
7.	G	Trgovina na veliko i na malo; popravak motornih vozila i motocikala	2738	1911	4649
8.	H	Prijevoz i skladištenje	2157	189	2346
9.	I	Djelatnosti pružanja smještaja te pripreme i usluživanja hrane	1046	1286	2332
10.	J	Informacije i komunikacije	300	161	461
11.	K	Financijske djelatnosti i djelatnosti osiguranja	113	97	210
12.	L	Poslovanje nekretninama	190	143	333
13.	M	Stručne, znanstvene i tehničke djelatnosti	1999	1537	3536
14.	N	Administrativne i pomoćne uslužne djelatnosti	2141	952	3093
15.	O	Javna uprava i obrana; obvezno socijalno osiguranje	49	47	96
16.	P	Obrazovanje	282	323	605
17.	Q	Djelatnost zdravstvene zaštite i socijalne skrbi	479	1003	1482
18.	R	Umjetnost, zabava i rekreacija	219	102	321
19.	S	Ostale uslužne djelatnosti	297	390	687
20.	T	Djelatnost kućanstva kao poslodavca; djelatnost kućanstva koja proizvode različitu robu i obavljaju različite usluge za vlastite potrebe	11	21	32
21.	U	Djelatnost izvanteritorijalnih organizacija i tijela	1	0	1
22.		Nepoznate - neprevedene šifre djelatnosti	3	5	8
<b>UKUPNO</b>			<b>18026</b>	<b>9735</b>	<b>27761</b>

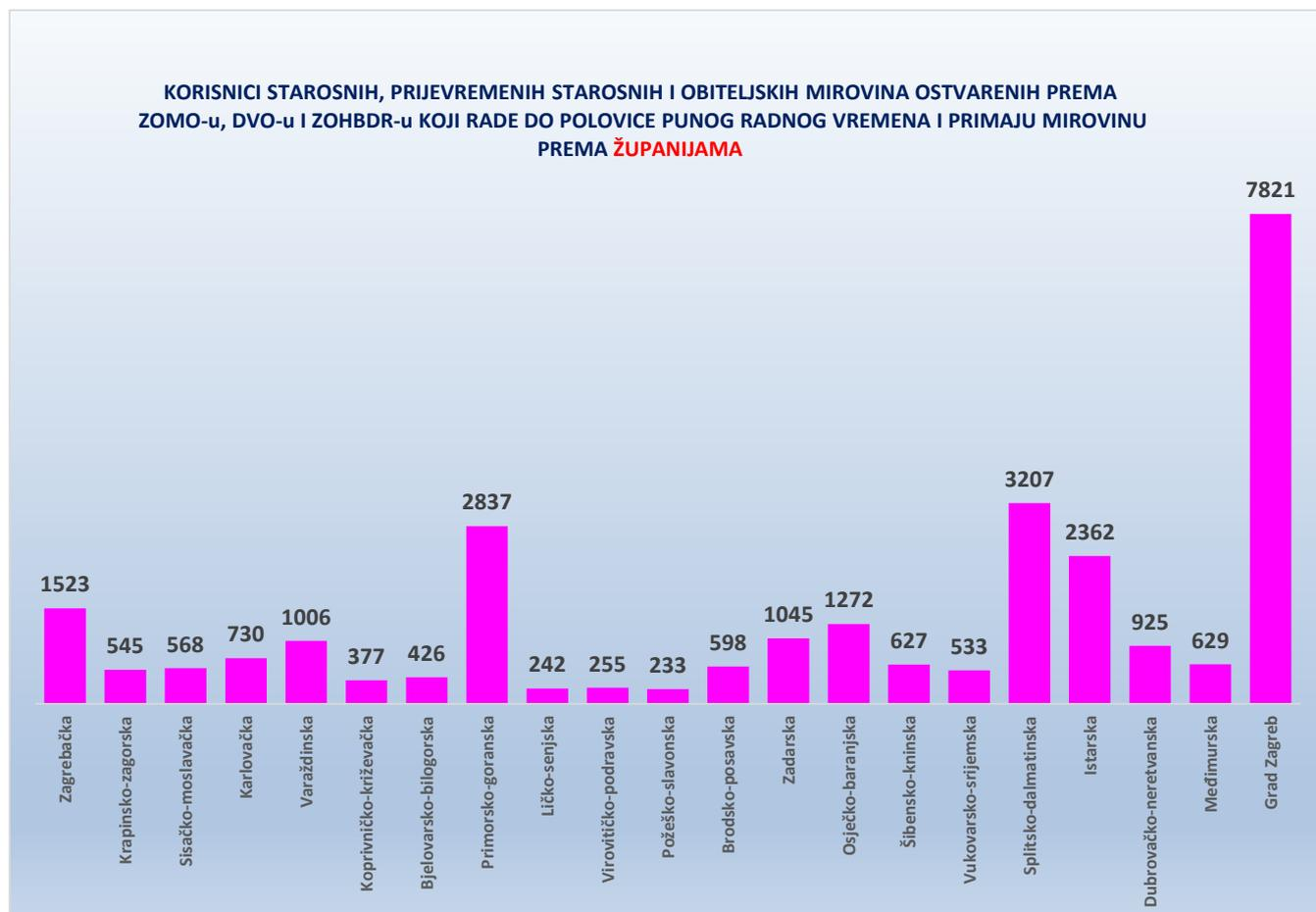
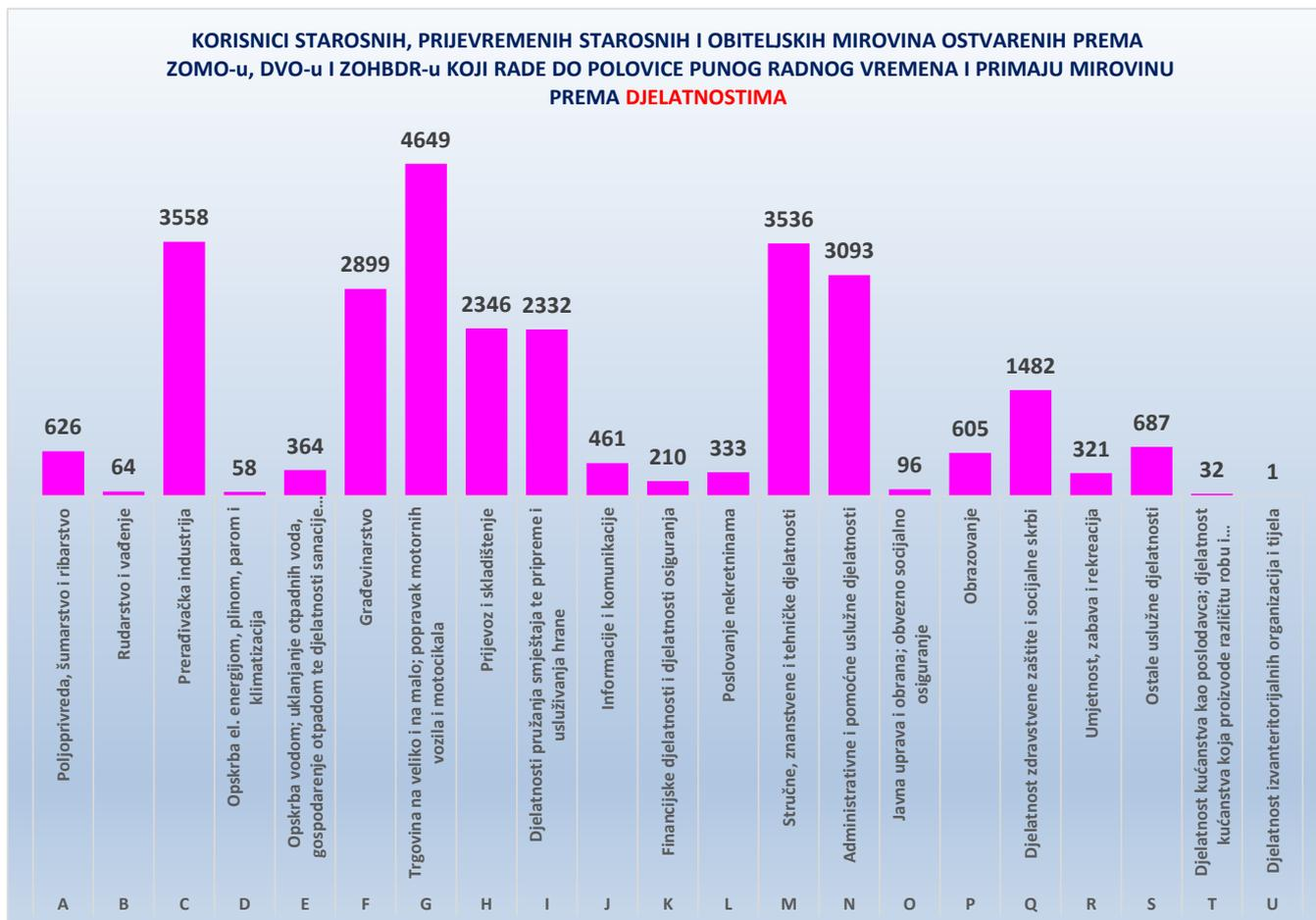
**KORISNICI STAROSNIH, PRIJEVREMENIH STAROSNIH I OBITELJSKIH MIROVINA OSTVARENIH PREMA ZOMO-u,  
DVO-u I ZOHBDR-u KOJI RADE DO POLOVICE PUNOG RADNOG VREMENA I PRIMAJU MIROVINU  
PREMA ŽUPANIJAMA I SPOLU**

Tablica 7 c.

Stanje: 30. lipnja 2023.

Red. br.	Županija	Muškarci	Žene	Ukupno
0	1	2	3	4
1.	Zagrebačka	1025	498	1523
2.	Krapinsko-zagorska	365	180	545
3.	Sisačko-moslavačka	386	182	568
4.	Karlovačka	499	231	730
5.	Varaždinska	632	374	1006
6.	Koprivničko-križevačka	235	142	377
7.	Bjelovarsko-bilogorska	277	149	426
8.	Primorsko-goranska	1740	1097	2837
9.	Ličko-senjska	151	91	242
10.	Virovitičko-podravska	174	81	255
11.	Požeško-slavonska	164	69	233
12.	Brodsko-posavska	466	132	598
13.	Zadarska	720	325	1045
14.	Osječko-baranjska	906	366	1272
15.	Šibensko-kninska	380	247	627
16.	Vukovarsko-srijemska	374	159	533
17.	Splitsko-dalmatinska	2095	1112	3207
18.	Istarska	1380	982	2362
19.	Dubrovačko-neretvanska	604	321	925
20.	Međimurska	402	227	629
21.	Grad Zagreb	5051	2770	7821
<b>UKUPNO</b>		<b>18026</b>	<b>9735</b>	<b>27761</b>

Stanje: 30. lipnja 2023.



**KORISNICI STAROSNIH, PRIJEVREMENIH STAROSNIH I OBITELJSKIH MIROVINA OSTVARENIH PREMA ZOMO-u,  
DVO-u I ZOHBDR-u KOJI RADE DO POLOVICE PUNOG RADNOG VREMENA I PRIMAJU MIROVINU  
PREMA ZANIMANJIMA I SPOLU**

Tablica 7-NRV-zanimanja

Stanje: 30. lipnja 2023.

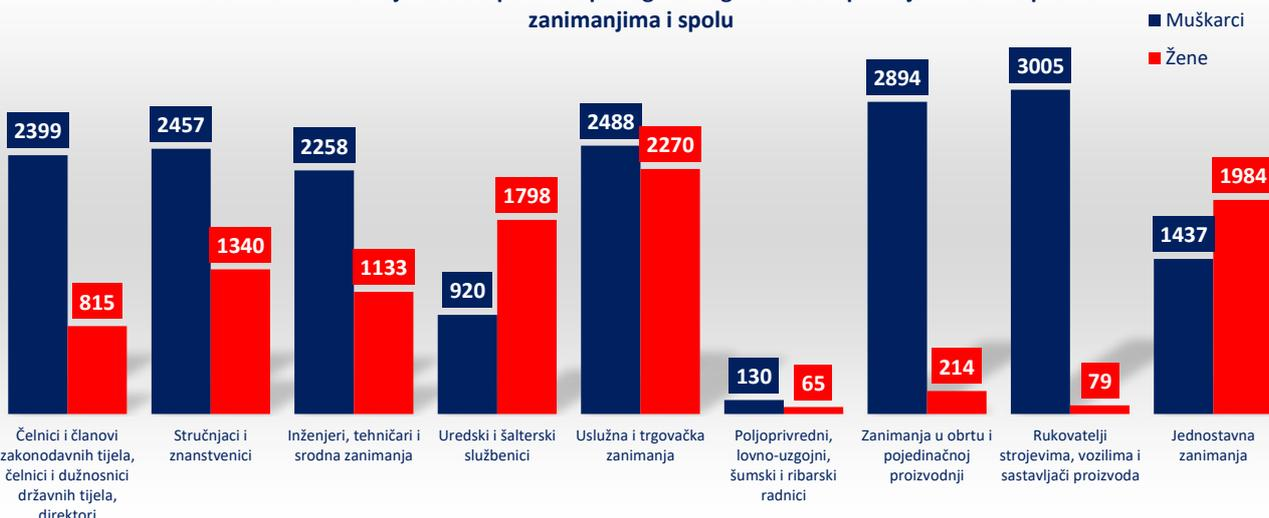
	Rod / skupina zanimanja (Nacionalna klasifikacija zanimanja 1998.)	Muškarci	Žene	Ukupno
1	2	3	4	5
1.	Čelnici i članovi zakonodavnih tijela, čelnici i dužnosnici državnih tijela, direktori	2399	815	3214
2.	Stručnjaci i znanstvenici	2457	1340	3797
3.	Inženjeri, tehničari i srodna zanimanja	2258	1133	3391
4.	Uredski i šalterski službenici	920	1798	2718
5.	Uslužna i trgovačka zanimanja	2488	2270	4758
6.	Poljoprivredni, lovno-uzgojni, šumski i ribarski radnici	130	65	195
7.	Zanimanja u obrtu i pojedinačnoj proizvodnji	2894	214	3108
8.	Rukovatelji strojevima, vozilima i sastavljači proizvoda	3005	79	3084
9.	Jednostavna zanimanja	1437	1984	3421
0.	Vojna zanimanja	3	0	3
	Nepoznata - neprevedene šifra zanimanja	35	37	72
	<b>UKUPNO</b>	<b>18026</b>	<b>9735</b>	<b>27761</b>

U tablici "7-NRV-zanimanja" osiguranici **NISU** evidentirani prema poslovnim subjektima, već isključivo prema rodu zanimanja.

**Korisnici starosnih, prijevremenih starosnih i obiteljskih mirovina ostvarenih prema ZOMO-u,  
DVO-u i ZOHBDR-u koji rade do polovice punog radnog vremena i primaju mirovinu prema  
zanimanjima**



**Korisnici starosnih, prijevremenih starosnih i obiteljskih mirovina ostvarenih prema ZOMO-u,  
DVO-u i ZOHBDR-u koji rade do polovice punog radnog vremena i primaju mirovinu prema  
zanimanjima i spolu**



## KORISNICI STAROSNIH, PRIJEVREMENIH STAROSNIH I OBITELJSKIH MIROVINA OSTVARENIH PREMA ZOMO-u, DVO-u I ZOHBDR-u KOJI RADE DO POLOVICE PUNOG RADNOG VREMENA I PRIMAJU MIROVINU PREMA KATEGORIJAMA OSIGURANJA I SPOLU

Tablica 7-NRV

stanje podataka na dan	Radnici kod pravnih osoba			Radnici kod fizičkih osoba			SVEUKUPNO					
	Muškarci	Žene	Ukupno	Muškarci	Žene	Ukupno	Muškarci	Mjesečni porast - muškarci	Žene	Mjesečni porast - žene	Ukupno	Mjesečni porast muškarci i žene
30.04.2016.	1345	875	2220	91	123	214	1436		998		2434	
31.05.2016.	1386	926	2312	113	141	254	1499	63	1067	69	2566	132
30.06.2016.	1447	961	2408	124	175	299	1571	72	1136	69	2707	141
31.07.2016.	1500	997	2497	138	202	340	1638	67	1199	63	2837	130
31.08.2016.	1515	997	2512	136	196	332	1651	13	1193	-6	2844	7
30.09.2016.	1552	1025	2577	116	168	284	1668	17	1193	0	2861	17
31.10.2016.	1572	1028	2600	103	141	244	1675	7	1169	-24	2844	-17
30.11.2016.	1602	1045	2647	114	129	243	1716	41	1174	5	2890	46
31.12.2016.	1588	1059	2647	107	120	227	1695	-21	1179	5	2874	-16
31.01.2017.	1638	1081	2719	111	130	241	1749	54	1211	32	2960	86
28.02.2017.	1693	1119	2812	112	136	248	1805	56	1255	44	3060	100
31.03.2017.	1746	1149	2895	126	149	275	1872	67	1298	43	3170	110
30.04.2017.	1844	1183	3027	138	156	294	1982	110	1339	41	3321	151
31.05.2017.	1926	1228	3154	156	180	336	2082	100	1408	69	3490	169
30.06.2017.	1964	1262	3226	187	222	409	2151	69	1484	76	3635	145
31.07.2017.	1922	1242	3164	175	217	392	2097	-54	1459	-25	3556	-79
31.08.2017.	1893	1227	3120	175	210	385	2068	-29	1437	-22	3505	-51
30.09.2017.	2033	1280	3313	175	184	359	2208	140	1464	27	3672	167
31.10.2017.	2110	1301	3411	179	172	351	2289	81	1473	9	3762	90
30.11.2017.	2130	1315	3445	160	161	321	2290	1	1476	3	3766	4
31.12.2017.	2124	1334	3458	159	159	318	2283	-7	1493	17	3776	10
<b>prosječno 2017.</b>	<b>1919</b>	<b>1227</b>	<b>3145</b>	<b>154</b>	<b>173</b>	<b>327</b>	<b>2073</b>	<b>49</b>	<b>1400</b>	<b>26</b>	<b>3473</b>	<b>75</b>
31.01.2018.	2172	1373	3545	166	164	330	2338	55	1537	44	3875	99
28.02.2018.	2269	1409	3678	163	171	334	2432	94	1580	43	4012	137
31.03.2018.	2348	1450	3798	175	174	349	2523	91	1624	44	4147	135
30.04.2018.	2464	1534	3998	192	199	391	2656	133	1733	109	4389	242
31.05.2018.	2582	1591	4173	240	238	478	2822	166	1829	96	4651	262
30.06.2018.	2657	1647	4304	257	286	543	2914	92	1933	104	4847	196
31.07.2018.	2697	1676	4373	282	313	595	2979	65	1989	56	4968	121
31.08.2018.	2745	1677	4422	276	305	581	3021	42	1982	-7	5003	35
30.09.2018.	2836	1682	4518	252	265	517	3088	67	1947	-35	5035	32
31.10.2018.	2853	1686	4539	228	218	446	3081	-7	1904	-43	4985	-50
30.11.2018.	2908	1710	4618	234	211	445	3142	61	1921	17	5063	78
31.12.2018.	2951	1744	4695	238	205	443	3189	47	1949	28	5138	75
<b>prosječno 2018.</b>	<b>2624</b>	<b>1598</b>	<b>4222</b>	<b>225</b>	<b>229</b>	<b>454</b>	<b>2849</b>	<b>76</b>	<b>1827</b>	<b>38</b>	<b>4676</b>	<b>114</b>
31.01.2019.	3222	1836	5058	249	207	456	3471	282	2043	94	5514	376
28.02.2019.	3682	2018	5700	298	231	529	3980	509	2249	206	6229	715
<b>31.03.2019.*</b>	<b>4677</b>	<b>2808</b>	<b>7485</b>	<b>439</b>	<b>345</b>	<b>784</b>	<b>5116</b>	<b>1136</b>	<b>3153</b>	<b>904</b>	<b>8269</b>	<b>2040</b>
30.04.2019.	5196	3209	8405	579	441	1020	5775	659	3650	497	9425	1156
31.05.2019.	5645	3508	9153	691	540	1231	6336	561	4048	398	10384	959
30.06.2019.	5883	3698	9581	749	653	1402	6632	296	4351	303	10983	599
31.07.2019.	6111	3872	9983	820	755	1575	6931	299	4627	276	11558	575
31.08.2019.	6298	3954	10252	835	762	1597	7133	202	4716	89	11849	291
30.09.2019.	6413	3913	10326	743	621	1364	7156	23	4534	-182	11690	-159
31.10.2019.	6525	3954	10479	699	553	1252	7224	68	4507	-27	11731	41
30.11.2019.	6585	3972	10557	661	519	1180	7246	22	4491	-16	11737	6
31.12.2019.	6639	4022	10661	633	513	1146	7272	26	4535	44	11807	70
<b>prosječno 2019.*</b>	<b>5573</b>	<b>3397</b>	<b>8970</b>	<b>616</b>	<b>512</b>	<b>1128</b>	<b>6189</b>	<b>340</b>	<b>3909</b>	<b>216</b>	<b>10098</b>	<b>556</b>
31.01.2020.	6756	4138	10894	622	521	1143	7378	106	4659	124	12037	230
29.02.2020.	7034	4300	11334	657	533	1190	7691	313	4833	174	12524	487
31.03.2020.	6772	4103	10875	569	460	1029	7341	-350	4563	-270	11904	-620
30.04.2020.	6957	3937	10894	669	447	1116	7626	285	4384	-179	12010	106
31.05.2020.	7131	4047	11178	692	474	1166	7823	197	4521	137	12344	334
30.06.2020.	7361	4227	11588	732	575	1307	8093	270	4802	281	12895	551
31.07.2020.	7526	4406	11932	822	687	1509	8348	255	5093	291	13441	546
31.08.2020.	7581	4425	12006	822	688	1510	8403	55	5113	20	13516	75
30.09.2020.	7610	4287	11897	746	565	1311	8356	-47	4852	-261	13208	-308
31.10.2020.	7736	4343	12079	736	541	1277	8472	116	4884	32	13356	148
30.11.2020.	7812	4352	12164	720	523	1243	8532	60	4875	-9	13407	51
31.12.2020.	7713	4350	12063	668	495	1163	8381	-151	4845	-30	13226	-181
<b>prosječno 2020.</b>	<b>7332</b>	<b>4243</b>	<b>11575</b>	<b>705</b>	<b>542</b>	<b>1247</b>	<b>8037</b>	<b>92</b>	<b>4785</b>	<b>26</b>	<b>12822</b>	<b>118</b>
31.01.2021.	7709	4344	12053	663	482	1145	8372	-9	4826	-19	13198	-28
28.02.2021.	7949	4467	12416	702	500	1202	8651	279	4967	141	13618	420
31.03.2021.	8093	4477	12570	718	512	1230	8811	160	4989	22	13800	182
30.04.2021.	8296	4593	12889	749	516	1265	9045	234	5109	120	14154	354
31.05.2021.	8444	4708	13152	774	574	1348	9218	173	5282	173	14500	346
30.06.2021.	8733	4942	13675	854	672	1526	9587	369	5614	332	15201	701
31.07.2021.	8892	5065	13957	938	770	1708	9830	243	5835	221	15665	464
31.08.2021.	8995	5093	14088	952	784	1736	9947	117	5877	42	15824	159
30.09.2021.	9161	5083	14244	903	699	1602	10064	117	5782	-95	15846	22
31.10.2021.	8917	4437	13354	787	483	1270	9704	-360	4920	-862	14624	-1222
30.11.2021.	8973	4454	13427	788	454	1242	9761	57	4908	-12	14669	45
<b>31.12.2021.**</b>	<b>9016</b>	<b>4778</b>	<b>13794</b>	<b>740</b>	<b>520</b>	<b>1260</b>	<b>9756</b>	<b>-5</b>	<b>5298</b>	<b>390</b>	<b>15054</b>	<b>385</b>
<b>prosječno 2021.**</b>	<b>8598</b>	<b>4703</b>	<b>13302</b>	<b>797</b>	<b>581</b>	<b>1378</b>	<b>9396</b>	<b>115</b>	<b>5284</b>	<b>38</b>	<b>14679</b>	<b>152</b>

\* Od ožujka 2019. u podatke su uključeni korisnici prijevremenih starosnih mirovina ostvarenih prema ZOMO-u koji su tijekom korištenja prava zaposleni do polovice punog radnog vremena i primaju mirovinu.

\*\* Od prosinca 2021. u podatke su uključeni članovi obiteljskih mirovina ostvarenih prema ZOMO-u koji su tijekom korištenja prava zaposleni do polovice punog radnog vremena i primaju mirovinu.

## KORISNICI STAROSNIH, PRIJEVREMENIH STAROSNIH I OBITELJSKIH MIROVINA OSTVARENIH PREMA ZOMO-u, DVO-u I ZOHBDR-u KOJI RADE DO POLOVICE PUNOG RADNOG VREMENA I PRIMAJU MIROVINU PREMA KATEGORIJAMA OSIGURANJA I SPOLU

Tablica 7-NRV

stanje podataka na dan	Radnici kod pravnih osoba			Radnici kod fizičkih osoba			SVEUKUPNO					
	Muškarci	Žene	Ukupno	Muškarci	Žene	Ukupno	Muškarci	Mjesečni porast - muškarci	Žene	Mjesečni porast - žene	Ukupno	Mjesečni porast muškarci i žene
<b>31.01.2022.***</b>	<b>11653</b>	<b>5706</b>	<b>17359</b>	<b>1085</b>	<b>700</b>	<b>1785</b>	<b>12738</b>	<b>2982</b>	<b>6406</b>	<b>1108</b>	<b>19144</b>	<b>4090</b>
28.02.2022.	11971	5864	17835	1136	721	1857	13107	369	6585	179	19692	548
31.03.2022.	12333	6015	18348	1190	732	1922	13523	416	6747	162	20270	578
30.04.2022.	12666	6252	18918	1295	818	2113	13961	438	7070	323	21031	761
31.05.2022.	13187	6601	19788	1426	934	2360	14613	652	7535	465	22148	1117
30.06.2022.	13354	6796	20150	1548	1135	2683	14902	289	7931	396	22833	685
31.07.2022.	13779	7081	20860	1680	1235	2915	15459	557	8316	385	23775	942
31.08.2022.	13790	6991	20781	1643	1216	2859	15433	-26	8207	-109	23640	-135
30.09.2022.	14163	7103	21266	1596	1087	2683	15759	326	8190	-17	23949	309
31.10.2022.	13829	6833	20662	1370	896	2266	15199	-560	7729	-461	22928	-1021
30.11.2022.	14160	7076	21236	1387	914	2301	15547	348	7990	261	23537	609
31.12.2022.	14066	7070	21136	1354	909	2263	15420	-127	7979	-11	23399	-138
<b>prosječno 2022.***</b>	<b>13246</b>	<b>6616</b>	<b>19862</b>	<b>1393</b>	<b>941</b>	<b>2334</b>	<b>14638</b>	<b>472</b>	<b>7557</b>	<b>223</b>	<b>22196</b>	<b>695</b>
31.01.2023.	14049	7102	21151	1322	892	2214	15371	-49	7994	15	23365	-34
28.02.2023.	14471	7277	21748	1354	923	2277	15825	454	8200	206	24025	660
31.03.2023.	14958	7480	22438	1438	945	2383	16396	571	8425	225	24821	796
30.04.2023.	15243	7687	22930	1529	1011	2540	16772	376	8698	273	25470	649
31.05.2023.	15906	8149	24055	1672	1154	2826	17578	806	9303	605	26881	1411
30.06.2023.	16246	8367	24613	1780	1368	3148	18026	448	9735	432	27761	880
31.07.2023.												
31.08.2023.												
30.09.2023.												
31.10.2023.												
30.11.2023.												
31.12.2023.												
<b>prosječno 2023.</b>	<b>15146</b>	<b>7677</b>	<b>22823</b>	<b>1516</b>	<b>1049</b>	<b>2565</b>	<b>16661</b>	<b>434</b>	<b>8726</b>	<b>293</b>	<b>25387</b>	<b>727</b>

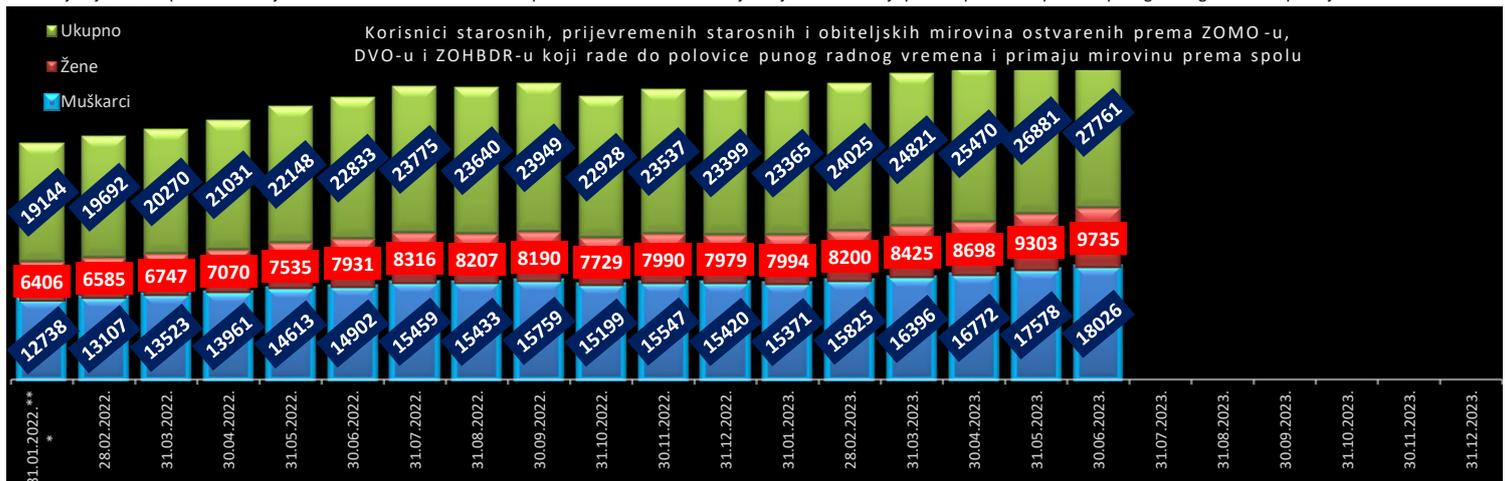
\*\*\* Od siječnja 2022. u podatke su uključeni korisnici mirovina ostvarenih prema DVO-u i ZOHBDR-u koji su tijekom korištenja prava zaposleni do polovice punog radnog vremena i primaju mirovinu.

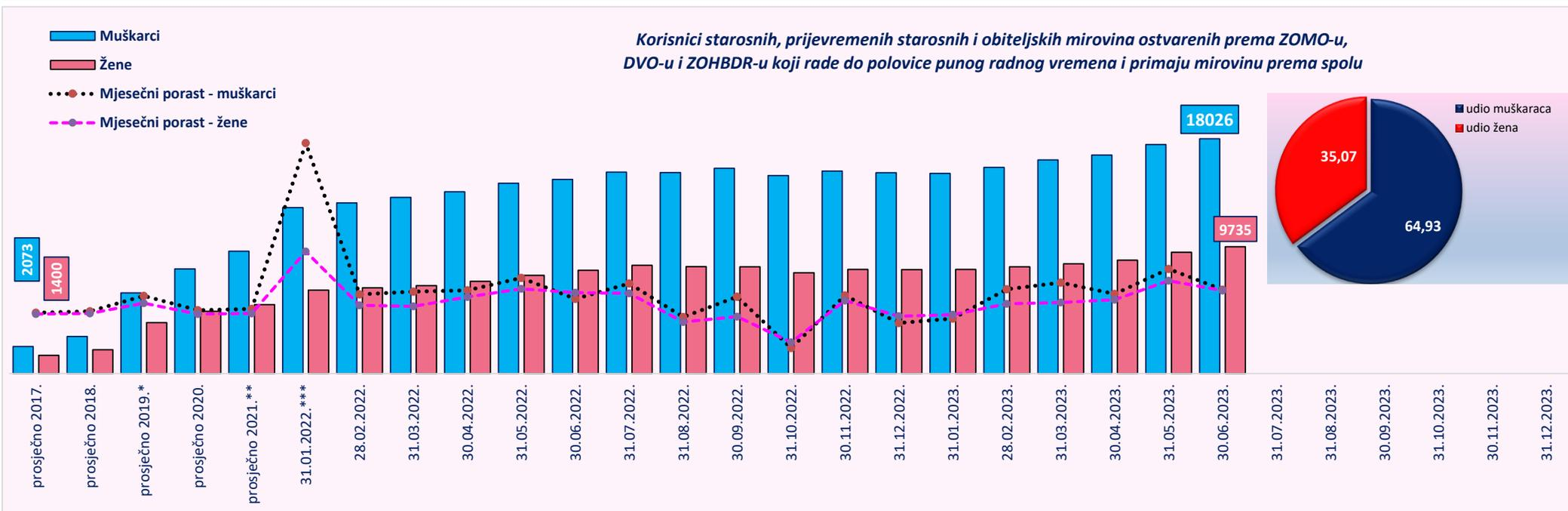
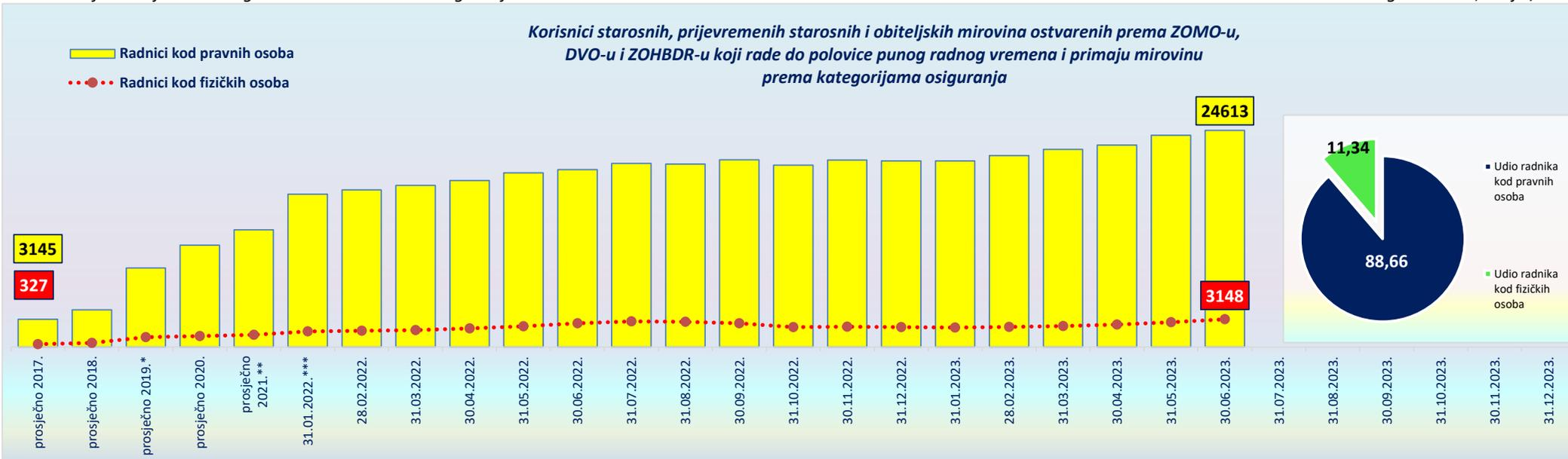


\* Od ožujka 2019. u podatke su uključeni korisnici prijevremenih starosnih mirovina ostvarenih prema ZOMO-u koji su tijekom korištenja prava zaposleni do polovice punog radnog vremena i primaju mirovinu.

\*\* Od prosinca 2021. u podatke su uključeni članovi obiteljskih mirovina ostvarenih prema ZOMO-u koji su tijekom korištenja prava zaposleni do polovice punog radnog vremena i primaju mirovinu.

\*\*\* Od siječnja 2022. u podatke su uključeni korisnici mirovina ostvarenih prema DVO-u i ZOHBDR-u koji su tijekom korištenja prava zaposleni do polovice punog radnog vremena i primaju mirovinu.





\* Od ožujka 2019. u podatke su uključeni korisnici prijevremenih starosnih mirovina ostvarenih prema ZOMO-u koji su tijekom korištenja prava zaposleni do polovice punog radnog vremena i primaju mirovinu.

\*\* Od prosinca 2021. u podatke su uključeni članovi obiteljskih mirovina ostvarenih prema ZOMO-u koji su tijekom korištenja prava zaposleni do polovice punog radnog vremena i primaju mirovinu.

\*\*\* Od siječnja 2022. u podatke su uključeni korisnici mirovina ostvarenih prema DVO-u i ZOHBDR-u koji su tijekom korištenja prava zaposleni do polovice punog radnog vremena i primaju mirovinu.

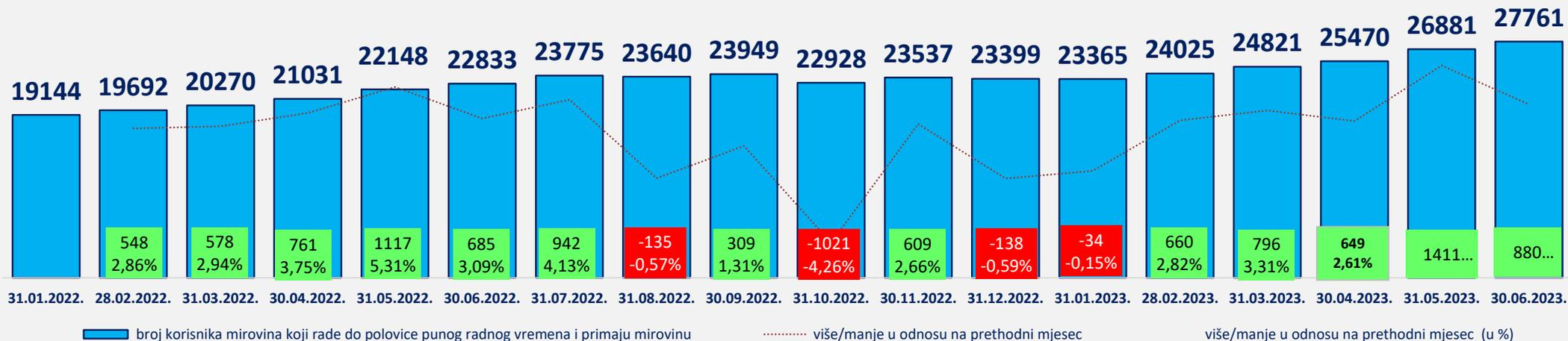


## KORISNICI STAROSNIH, PRIJEVREMENIH STAROSNIH I OBITELJSKIH MIROVINA OSTVARENIH PREMA ZOMO-u, DVO-u I ZOHBDR-u KOJI RADE DO POLOVICE PUNOG RADNOG VREMENA I PRIMAJU MIROVINU

## PREMA DJELATNOSTIMA (stanje na dan)

Nacionalna klasifikacija djelatnosti - NKD 2007.	30.06.2022.	31.07.2022.	31.08.2022.	30.09.2022.	31.10.2022.	30.11.2022.	31.12.2022.	31.01.2023.	28.02.2023.	31.03.2023.	30.04.2023.	31.05.2023.	30.06.2023.
A POLJOPRIVREDA, ŠUMARSTVO I RIBARSTVO	499	523	524	524	498	520	506	484	492	539	549	584	626
B RUDARSTVO I VAĐENJE	57	59	60	64	63	62	61	59	59	61	64	64	64
C PRERAĐIVAČKA INDUSTRIJA	2929	3007	2998	3092	3089	3189	3138	3126	3243	3353	3389	3494	3558
D OPSKRBA ELEKTRIČNOM ENERGIJOM, PLINOM, PAROM I KLIMATIZACIJA	36	37	36	36	39	42	44	45	46	51	55	56	58
E OPSKRBA VODOM; UKLANJANJE OTPADNIH VODA, GOSPODARENJE OTPADOM	303	313	315	320	316	317	311	309	323	335	331	354	364
F GRAĐEVINARSTVO	2407	2471	2461	2525	2542	2614	2578	2584	2681	2773	2777	2873	2899
G TRGOVINA NA VELIKO I NA MALO; POPRAVK MOTORNIH VOZILA I MOTOCIKALA	3908	4065	4059	4101	3977	4074	4096	4049	4133	4250	4310	4495	4649
H PRIJEVOZ I SKLADIŠTENJE	1680	1798	1777	1954	1786	1834	1791	1822	1881	2002	2112	2306	2346
I DJELATNOSTI PRUŽANJA SMJEŠTAJA TE PRIPREME I USLUŽIVANJA HRANE	1945	2147	2100	1843	1311	1288	1241	1184	1211	1289	1578	1948	2332
J INFORMACIJE I KOMUNIKACIJE	371	379	380	396	407	422	427	430	436	452	453	456	461
K FINANCIJSKE DJELATNOSTI I DJELATNOSTI OSIGURANJA	204	210	219	218	235	254	214	231	226	201	199	207	210
L POSLOVANJE NEKRETNINAMA	273	277	274	273	264	264	264	260	267	267	286	318	333
M STRUČNE, ZNANSTVENE I TEHNIČKE DJELATNOSTI	3051	3111	3116	3134	3146	3221	3241	3234	3307	3388	3386	3464	3536
N ADMINISTRATIVNE I POMOĆNE USLUŽNE DJELATNOSTI	2414	2544	2532	2572	2417	2499	2538	2571	2649	2713	2801	2988	3093
O JAVNA UPRAVA I OBRANA; OBVEZNO SOCIJALNO OSIGURANJE	73	72	72	70	68	68	66	76	81	87	89	93	96
P OBRAZOVANJE	519	513	480	562	584	609	607	637	649	675	682	693	605
Q DJELATNOSTI ZDRAVSTVENE ZAŠTITE I SOCIJALNE SKRBI	1230	1279	1278	1313	1312	1362	1372	1364	1402	1427	1429	1469	1482
R UMJETNOST, ZABAVA I REKREACIJA	273	284	278	263	234	248	253	258	278	283	296	311	321
S OSTALE USLUŽNE DJELATNOSTI	622	646	643	653	610	620	622	614	631	643	651	671	687
T DJELATNOSTI KUĆANSTAVA KAO POSLODAVACA; DJELATNOSTI KUĆANSTAVA...	33	34	33	31	25	25	24	23	24	25	26	29	32
U DJELATNOST IZVANTERITORIJALNIH ORGANIZACIJA I TIJELA	0	0	0	0	0	0	0	0	0	0	0	1	1
XY NEPOZNATO - NEPREVEDENE ŠIFRE DJELATNOSTI	6	6	5	5	5	5	5	5	6	7	7	7	8
<b>UKUPNO</b>	<b>22833</b>	<b>23775</b>	<b>23640</b>	<b>23949</b>	<b>22928</b>	<b>23537</b>	<b>23399</b>	<b>23365</b>	<b>24025</b>	<b>24821</b>	<b>25470</b>	<b>26881</b>	<b>27761</b>

Korisnici starosnih, prijevremenih starosnih i obiteljskih mirovina ostvarenih prema ZOMO-u, DVO-u i ZOHBDR-u koji rade do polovice punog radnog vremena i primaju mirovinu



Stanje: 30. lipnja 2023.

Nacionalna klasifikacija djelatnosti NKD07	korisnici ZOMO starosne mirove	korisnici ZOMO prijevremene starosne mirovine	korisnici ZOMO obiteljske mirovine	ukupno korisnika ZOMO mirovina	korisnici mirovina DVO	korisnici mirovina ZOHBDR	SVEUKUPNO	UDIO u ukupnom broju korisnika koji rade i primaju mirovinu
1	2	3	4	5 (kol.1+kol.2+kol.3)	6	7	8 (kol.5+kol.6+kol.7)	9
A POLJOPRIVREDA, ŠUMARSTVO I RIBARSTVO	331	153	27	511	64	51	626	2,25%
B RUDARSTVO I VAĐENJE	45	8	1	54	4	6	64	0,23%
C PRERAĐIVAČKA INDUSTRIJA	2257	755	130	3142	289	127	3558	12,82%
D OPSKRBA ELEKTRIČNOM ENERGIJOM, PLINOM, PAROM I KLIMATIZACIJA	35	13	1	49	6	3	58	0,21%
E OPSKRBA VODOM; UKLANJANJE OTPADNIH VODA, GOSPODARENJE OTPADOM	137	21	5	163	193	8	364	1,31%
F GRAĐEVINARSTVO	1782	552	39	2373	290	236	2899	10,44%
G TRGOVINA NA VELIKO I NA MALO; POPRAVAK MOTORNIH VOZILA I MOTOCIKALA	2768	1254	208	4230	261	158	4649	16,75%
H PRIJEVOZI I SKLADIŠTENJE	1417	326	35	1778	343	225	2346	8,45%
I DJELATNOSTI PRUŽANJA SMJEŠTAJA TE PRIPREME I USLUŽIVANJA HRANE	1186	605	285	2076	128	128	2332	8,40%
J INFORMACIJE I KOMUNIKACIJE	300	117	9	426	17	18	461	1,66%
K FINANIJSKE DJELATNOSTI I DJELATNOSTI OSIGURANJA	126	60	6	192	11	7	210	0,76%
L POSLOVANJE NEKRETNINAMA	187	80	15	282	36	15	333	1,20%
M STRUČNE, ZNANSTVENE I TEHNIČKE DJELATNOSTI	2467	852	77	3396	87	53	3536	12,74%
N ADMINISTRATIVNE I POMOĆNE USLUŽNE DJELATNOSTI	1414	763	176	2353	403	337	3093	11,14%
O JAVNA UPRAVA I OBRANA; OBVEZNO SOCIJALNO OSIGURANJE	58	8	0	66	30	0	96	0,35%
P OBRAZOVANJE	436	102	25	563	34	8	605	2,18%
Q DJELATNOSTI ZDRAVSTVENE ZAŠTITE I SOCIJALNE SKRBI	1115	243	79	1437	31	14	1482	5,34%
R UMJETNOST, ZABAVA I REKREACIJA	182	71	10	263	29	29	321	1,16%
S OSTALE USLUŽNE DJELATNOSTI	432	155	40	627	30	30	687	2,47%
T DJELATNOSTI KUĆANSTAVA KAO POSLODAVACA; DJELATNOSTI KUĆANSTAVA...	21	8	3	32	0	0	32	0,12%
U DJELATNOST IZVAN TERITORIJALNIH ORGANIZACIJA I TIJELA	1	0	0	1	0	0	1	0,00%
XY NEPOZNATO - NEPREVEDENE ŠIFRE DJELATNOSTI	3	2	1	6	2	0	8	0,03%
<b>Korisnici mirovina koji rade do polovice punog radnog vremena i primaju mirovinu, stanje na dan 30. lipnja 2023.</b>	<b>16700</b>	<b>6148</b>	<b>1172</b>	<b>24020</b>	<b>2288</b>	<b>1453</b>	<b>27761</b>	
<b>Udio pojedine kategorije korisnika mirovina u ukupnom broju korisnika koji rade do polovice punog radnog vremena i primaju mirovinu (u %); stanje na dan 30. lipnja 2023.</b>	<b>60,16</b>	<b>22,15</b>	<b>4,22</b>	<b>86,52</b>	<b>8,24</b>	<b>5,23</b>		

30.06.2023.

- Korisnici mirovina koji rade do polovice punog radnog vremena i primaju mirovinu, stanje na dan 30. lipnja 2023.
- Udio pojedine kategorije korisnika mirovina u ukupnom broju korisnika koji rade do polovice punog radnog vremena i primaju mirovinu (u %); stanje na dan 30. lipnja 2023.



**OSIGURANICI DO DOBI OD 30 GODINA ZA KOJE JE POSLODAVAC OSLOBOĐEN PLAĆANJA DOPRINOSA NA PLAĆU DO PET GODINA  
PREMA DJELATNOSTIMA I SPOLU**

Stanje: 30. lipnja 2023.

Tablica 7 d.

Red. br.	Područja	Nacionalna klasifikacija djelatnosti - NKD 2007.	osiguranici u osiguranju			osiguranici u osiguranju - prve prijave		
			Muškarci	Žene	Ukupno	Muškarci	Žene	Ukupno
0	1	2	3	4	5	6	7	8
1.	A	Poljoprivreda, šumarstvo i ribarstvo	2418	1202	3620	289	144	433
2.	B	Rudarstvo i vađenje	347	38	385	26	5	31
3.	C	Prerađivačka industrija	20144	9168	29312	2110	785	2895
4.	D	Opskrba el. energijom, plinom, parom i klimatizacija	1133	324	1457	122	39	161
5.	E	Opskrba vodom; uklanjanje otpadnih voda, gospodarenje otpadom te djelatnosti sanacije okoliša	1084	389	1473	47	27	74
6.	F	Građevinarstvo	11572	1809	13381	1834	261	2095
7.	G	Trgovina na veliko i na malo; popravak motornih vozila i motocikala	14650	15455	30105	1843	1254	3097
8.	H	Prijevoz i skladištenje	6383	2042	8425	637	198	835
9.	I	Djelatnosti pružanja smještaja te pripreme i usluživanja hrane	6569	7110	13679	749	706	1455
10.	J	Informacije i komunikacije	9087	4885	13972	2235	1126	3361
11.	K	Financijske djelatnosti i djelatnosti osiguranja	1280	2558	3838	141	180	321
12.	L	Poslovanje nekretninama	734	463	1197	59	58	117
13.	M	Stručne, znanstvene i tehničke djelatnosti	6605	7381	13986	1338	1273	2611
14.	N	Administrativne i pomoćne uslužne djelatnosti	2652	2365	5017	345	318	663
15.	O	Javna uprava i obrana; obvezno socijalno osiguranje	3812	3217	7029	914	480	1394
16.	P	Obrazovanje	618	3038	3656	61	149	210
17.	Q	Djelatnost zdravstvene zaštite i socijalne skrbi	4068	12575	16643	313	880	1193
18.	R	Umjetnost, zabava i rekreacija	1147	1683	2830	152	156	308
19.	S	Ostale uslužne djelatnosti	1196	4223	5419	176	427	603
20.	T	Djelatnost kućanstva kao poslodavca; djelatnost kućanstva koja proizvode različitu robu i obavljaju različite usluge za vlastite potrebe	23	128	151	7	25	32
21.	U	Djelatnost izvanteritorijalnih organizacija i tijela	14	22	36	0	0	0
22.		Nepoznate - neprevedene šifre djelatnosti	126	95	221	56	48	104
<b>UKUPNO</b>			<b>95662</b>	<b>80170</b>	<b>175832</b>	<b>13454</b>	<b>8539</b>	<b>21993</b>

**OSIGURANICI DO DOBI OD 30 GODINA ZA KOJE JE POSLODAVAC OSLOBOĐEN PLAĆANJA DOPRINOSA NA PLAĆU DO PET GODINA  
PREMA ŽUPANIJAMA I SPOLU**

Stanje: 30. lipnja 2023.

Tablica 7 e.

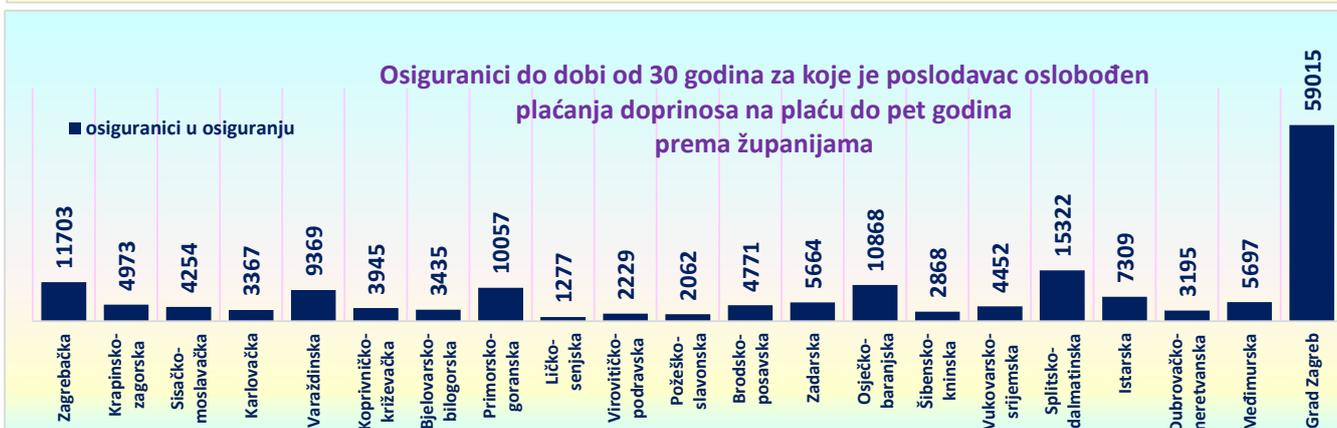
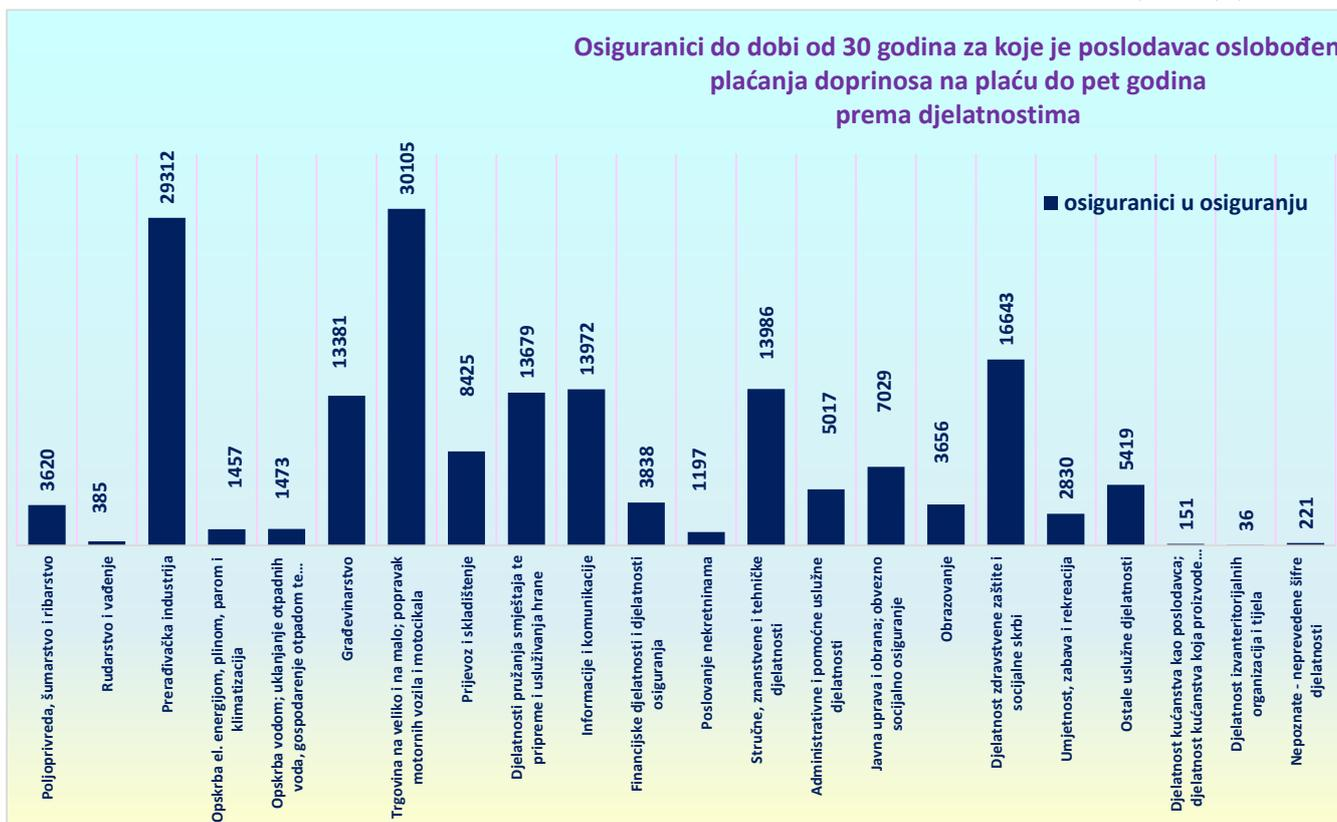
Red. br.	Županija	osiguranici u osiguranju			osiguranici u osiguranju - prve prijave		
		Muškarci	Žene	Ukupno	Muškarci	Žene	Ukupno
0	1	2	3	4	5	6	7
1.	Zagrebačka	7327	4376	11703	1033	450	1483
2.	Krapinsko-zagorska	2859	2114	4973	343	144	487
3.	Sisačko-moslavačka	2291	1963	4254	304	192	496
4.	Karlovačka	1869	1498	3367	255	132	387
5.	Varaždinska	5340	4029	9369	571	341	912
6.	Koprivničko-križevačka	2223	1722	3945	258	148	406
7.	Bjelovarsko-bilogorska	1982	1453	3435	226	104	330
8.	Primorsko-goranska	5185	4872	10057	686	451	1137
9.	Ličko-senjska	689	588	1277	101	46	147
10.	Virovitičko-podravska	1226	1003	2229	157	82	239
11.	Požeško-slavonska	1194	868	2062	94	58	152
12.	Brodsko-posavska	2903	1868	4771	415	192	607
13.	Zadarska	2926	2738	5664	374	225	599
14.	Osječko-baranjska	6159	4709	10868	690	407	1097
15.	Šibensko-kninska	1507	1361	2868	162	117	279
16.	Vukovarsko-srijemska	2393	2059	4452	280	152	432
17.	Splitsko-dalmatinska	7991	7331	15322	1035	618	1653
18.	Istarska	3885	3424	7309	462	269	731
19.	Dubrovačko-neretvanska	1795	1400	3195	300	173	473
20.	Međimurska	3331	2366	5697	413	214	627
21.	Grad Zagreb	30587	28428	59015	5295	4024	9319
<b>UKUPNO</b>		<b>95662</b>	<b>80170</b>	<b>175832</b>	<b>13454</b>	<b>8539</b>	<b>21993</b>

Poslodavac koji od 1. siječnja 2015. zaposli radnika mlađeg od 30 godina za tog je radnika oslobođen plaćanja doprinosa na plaću do pet godina.

Pretpostavka za korištenje olakšice ispunjenje je sljedećih kumulativnih uvjeta: da je na dan prijave na mirovinsko i zdravstveno osiguranje, tj. na dan početka radnog odnosa radnik mlađi od 30 godina (može imati najviše 29 godina, 11 mjeseci i 29 dana); da se radnika zapošljava na neodređeno vrijeme, na puno ili nepuno radno vrijeme, te da radnik nije bio ranije zaposlen kod istog poslodavca na neodređeno vrijeme, ali nije smetnja ako je bio zaposlen na određeno vrijeme ni ako je kod odnosnog poslodavca bio na stručnom osposobljavanju bez zasnivanja radnog odnosa.

U slučaju zapošljavanja navedenih osoba ne postoji obveza obračunavanja i plaćanja doprinosa na osnovicu, i to doprinosa za zdravstveno osiguranje (16,5%) u trajanju do pet godina.

Stanje: 30. lipnja 2023.



Poslodavac koji od 1. siječnja 2015. zaposli radnika mlađeg od 30 godina za tog je radnika oslobođen plaćanja doprinosa na plaću do pet godina.

Pretpostavka za korištenje olakšice ispunjenje je sljedećih kumulativnih uvjeta: da je na dan prijave na mirovinsko i zdravstveno osiguranje, tj. na dan početka radnog odnosa **radnik mlađi od 30 godina** (može imati najviše 29 godina, 11 mjeseci i 29 dana); da se radnika zapošljava na neodređeno vrijeme, na puno ili nepuno radno vrijeme, te da radnik nije bio ranije zaposlen kod istog poslodavca na neodređeno vrijeme, ali nije smetnja ako je bio zaposlen na određeno vrijeme ni ako je kod odnosnog poslodavca bio na stručnom osposobljavanju bez zasnivanja radnog odnosa.

U slučaju zapošljavanja navedenih osoba ne postoji obveza obračunavanja i plaćanja doprinosa na osnovicu, i to doprinosa za zdravstveno osiguranje (16,5%) u trajanju **do pet godina**.

## OSIGURANICI DO DOBI OD 30 GODINA ZA KOJE JE POSLODAVAC OSLOBOĐEN PLAĆANJA DOPRINOSA NA PLAĆU DO PET GODINA

Tablica 7-poticaj

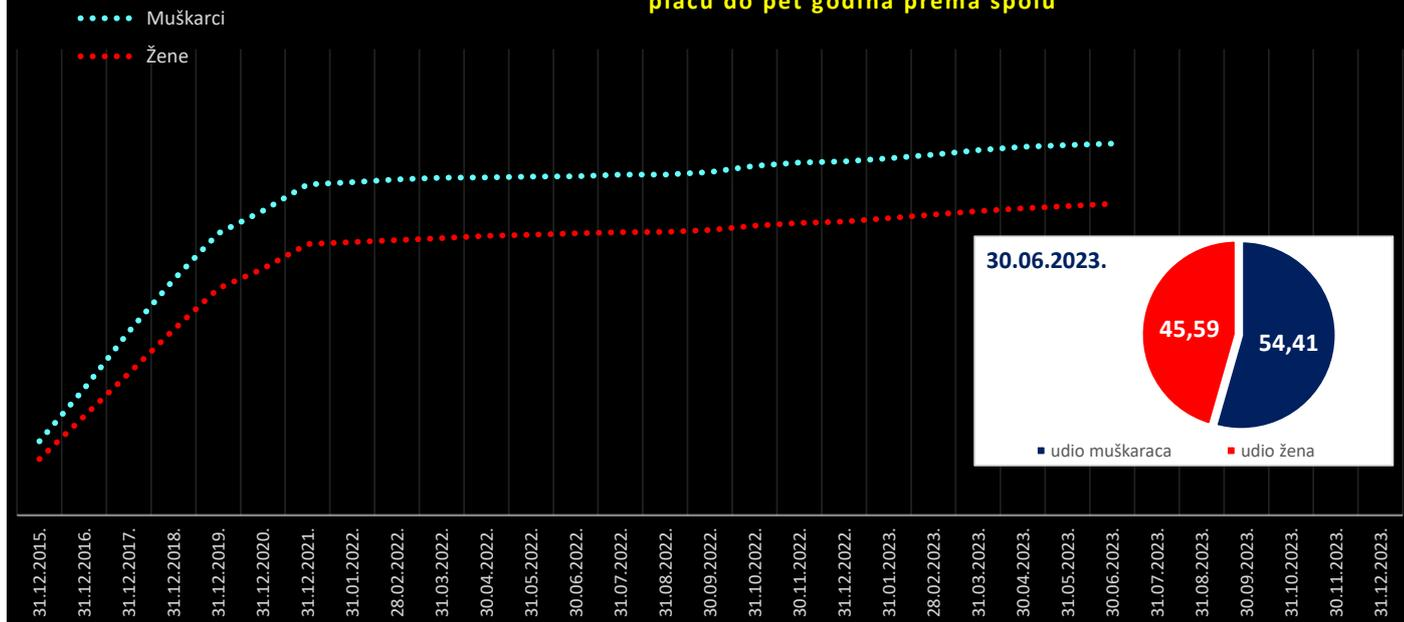
stanje podataka na dan	osiguranici u osiguranju			osiguranici u osiguranju - prve prijave			osiguranici u osiguranju MJESEČNI ULAZAK			osiguranici u osiguranju - prve prijave MJESEČNI ULAZAK		
	Muškarci	Žene	Ukupno	Muškarci	Žene	Ukupno	Muškarci	Žene	Ukupno muškarci+žene	Muškarci	Žene	Ukupno muškarci+žene
31.03.2015.	6259	4414	10673	608	326	934						
30.04.2015.	8379	5963	14342	843	439	1282	2120	1549	3669	235	113	348
31.05.2015.	10398	7576	17974	1072	547	1619	2019	1613	3632	229	108	337
30.06.2015.	11848	8670	20518	1318	700	2018	1450	1094	2544	246	153	399
31.07.2015.	13117	9608	22725	1586	811	2397	1269	938	2207	268	111	379
31.08.2015.	13983	10216	24199	1761	891	2652	866	608	1474	175	80	255
30.09.2015.	15211	11146	26357	1966	1022	2988	1228	930	2158	205	131	336
31.10.2015.	16666	12267	28933	2273	1222	3495	1455	1121	2576	307	200	507
30.11.2015.	18141	13564	31705	2524	1360	3884	1475	1297	2772	251	138	389
31.12.2015.	19038	14470	33508	2628	1445	4073	897	906	1803	104	85	189
<b>prosječno 2015.</b>	<b>13304</b>	<b>9789</b>	<b>23093</b>	<b>1658</b>	<b>876</b>	<b>2534</b>	<b>1420</b>	<b>1117</b>	<b>2537</b>	<b>224</b>	<b>124</b>	<b>348</b>
31.01.2016.	20564	15836	36400	2752	1485	4237	1526	1366	2892	124	40	164
29.02.2016.	21767	16846	38613	2891	1589	4480	1203	1010	2213	139	104	243
31.03.2016.	22923	17736	40659	3066	1661	4727	1156	890	2046	175	72	247
30.04.2016.	24149	18641	42790	3182	1726	4908	1226	905	2131	116	65	181
31.05.2016.	25241	19550	44791	3313	1804	5117	1092	909	2001	131	78	209
30.06.2016.	26311	20414	46725	3475	1901	5376	1070	864	1934	162	97	259
31.07.2016.	27314	21112	48426	3652	1976	5628	1003	698	1701	177	75	252
31.08.2016.	27865	21585	49450	3724	2026	5750	551	473	1024	72	50	122
30.09.2016.	28846	22320	51166	3908	2097	6005	981	735	1716	184	71	255
31.10.2016.	30148	23437	53585	4221	2318	6539	1302	1117	2419	313	221	534
30.11.2016.	31508	24528	56036	4455	2466	6921	1360	1091	2451	234	148	382
31.12.2016.	32548	25440	57988	4567	2535	7102	1040	912	1952	112	69	181
<b>prosječno 2016.</b>	<b>26599</b>	<b>20620</b>	<b>47219</b>	<b>3601</b>	<b>1965</b>	<b>5566</b>	<b>1126</b>	<b>914</b>	<b>2040</b>	<b>162</b>	<b>91</b>	<b>252</b>
31.01.2017.	33853	26474	60327	4614	2579	7193	1305	1034	2339	47	44	91
28.02.2017.	35170	27337	62507	4734	2627	7361	1317	863	2180	120	48	168
31.03.2017.	36521	28389	64910	4892	2697	7589	1351	1052	2403	158	70	228
30.04.2017.	38109	29470	67579	4983	2742	7725	1588	1081	2669	91	45	136
31.05.2017.	39302	30398	69700	5084	2794	7878	1193	928	2121	101	52	153
30.06.2017.	40152	31223	71375	5181	2900	8081	850	825	1675	97	106	203
31.07.2017.	41444	32160	73604	5418	3011	8429	1292	937	2229	237	111	348
31.08.2017.	41885	32489	74374	5501	3015	8516	441	329	770	83	4	87
30.09.2017.	43166	33241	76407	5812	3121	8933	1281	752	2033	311	106	417
31.10.2017.	44877	34534	79411	6182	3304	9486	1711	1293	3004	370	183	553
30.11.2017.	46358	35617	81975	6397	3440	9837	1481	1083	2564	215	136	351
31.12.2017.	47270	36521	83791	6474	3464	9938	912	904	1816	77	24	101
<b>prosječno 2017.</b>	<b>40676</b>	<b>31488</b>	<b>72163</b>	<b>5439</b>	<b>2975</b>	<b>8414</b>	<b>1227</b>	<b>923</b>	<b>2150</b>	<b>159</b>	<b>77</b>	<b>236</b>
31.01.2018.	48755	37659	86414	6482	3464	9946	1485	1138	2623	8	0	8
28.02.2018.	50152	38695	88847	6552	3533	10085	1397	1036	2433	70	69	139
31.03.2018.	51463	39730	91193	6678	3633	10311	1311	1035	2346	126	100	226
30.04.2018.	52887	40815	93702	6746	3668	10414	1424	1085	2509	68	35	103
31.05.2018.	53789	41746	95535	6768	3713	10481	902	931	1833	22	45	67
30.06.2018.	54684	42552	97236	6849	3797	10646	895	806	1701	81	84	165
31.07.2018.	56069	43519	99588	7048	3871	10919	1385	967	2352	199	74	273
31.08.2018.	56659	43946	100605	7157	3911	11068	590	427	1017	109	40	149
30.09.2018.	57255	44614	101869	7357	4016	11373	596	668	1264	200	105	305
31.10.2018.	58619	45820	104439	7691	4261	11952	1364	1206	2570	334	245	579
30.11.2018.	59995	47148	107143	7840	4382	12222	1376	1328	2704	149	121	270
31.12.2018.	60657	47788	108445	7867	4438	12305	662	640	1302	27	56	83
<b>prosječno 2018.</b>	<b>55082</b>	<b>42836</b>	<b>97918</b>	<b>7086</b>	<b>3891</b>	<b>10977</b>	<b>1116</b>	<b>939</b>	<b>2055</b>	<b>116</b>	<b>81</b>	<b>197</b>
31.01.2019.	61801	48824	110625	7873	4406	12279	1144	1036	2180	6	-32	-26
28.02.2019.	62997	49788	112785	7944	4491	12435	1196	964	2160	71	85	156
31.03.2019.	63966	50805	114771	7982	4538	12520	969	1017	1986	38	47	85
30.04.2019.	65142	52078	117220	8001	4590	12591	1176	1273	2449	19	52	71
31.05.2019.	65862	52826	118688	7996	4624	12620	720	748	1468	-5	34	29
30.06.2019.	66570	53522	120092	8074	4666	12740	708	696	1404	78	42	120
31.07.2019.	67532	54278	121810	8286	4798	13084	962	756	1718	212	132	344
31.08.2019.	68359	54806	123165	8547	4885	13432	827	528	1355	261	87	348
30.09.2019.	69180	55338	124518	8746	5004	13750	821	532	1353	199	119	318
31.10.2019.	70539	56595	127134	9119	5292	14411	1359	1257	2616	373	288	661
30.11.2019.	71820	57697	129517	9314	5463	14777	1281	1102	2383	195	171	366
31.12.2019.	72573	58364	130937	9391	5532	14923	753	667	1420	77	69	146
<b>prosječno 2019.</b>	<b>67195</b>	<b>53743</b>	<b>120939</b>	<b>8439</b>	<b>4857</b>	<b>13297</b>	<b>993</b>	<b>881</b>	<b>1874</b>	<b>127</b>	<b>91</b>	<b>218</b>
31.01.2020.	73574	59332	132906	9336	5592	14928	1001	968	1969	-55	60	5
29.02.2020.	74518	60127	134645	9392	5625	15017	944	795	1739	56	33	89
31.03.2020.	73671	59516	133187	9262	5549	14811	-847	-611	-1458	-130	-76	-206
30.04.2020.	74054	59725	133779	9231	5512	14743	383	209	592	-31	-37	-68
31.05.2020.	74483	60263	134746	9208	5531	14739	429	538	967	-23	19	-4
30.06.2020.	74984	60716	135700	9252	5572	14824	501	453	954	44	41	85
31.07.2020.	75402	61138	136540	9377	5653	15030	418	422	840	125	81	206
31.08.2020.	75602	61254	136856	9473	5664	15137	200	116	316	96	11	107
30.09.2020.	75935	61537	137472	9587	5745	15332	333	283	616	114	81	195
31.10.2020.	77443	62642	140085	10036	6053	16089	1508	1105	2613	449	308	757
30.11.2020.	78075	63089	141164	10218	6195	16413	632	447	1079	182	142	324
31.12.2020.	78346	63420	141766	10272	6246	16518	271	331	602	54	51	105
<b>prosječno 2020.</b>	<b>75507</b>	<b>61063</b>	<b>136571</b>	<b>9554</b>	<b>5745</b>	<b>15298</b>	<b>481</b>	<b>421</b>	<b>902</b>	<b>73</b>	<b>60</b>	<b>133</b>

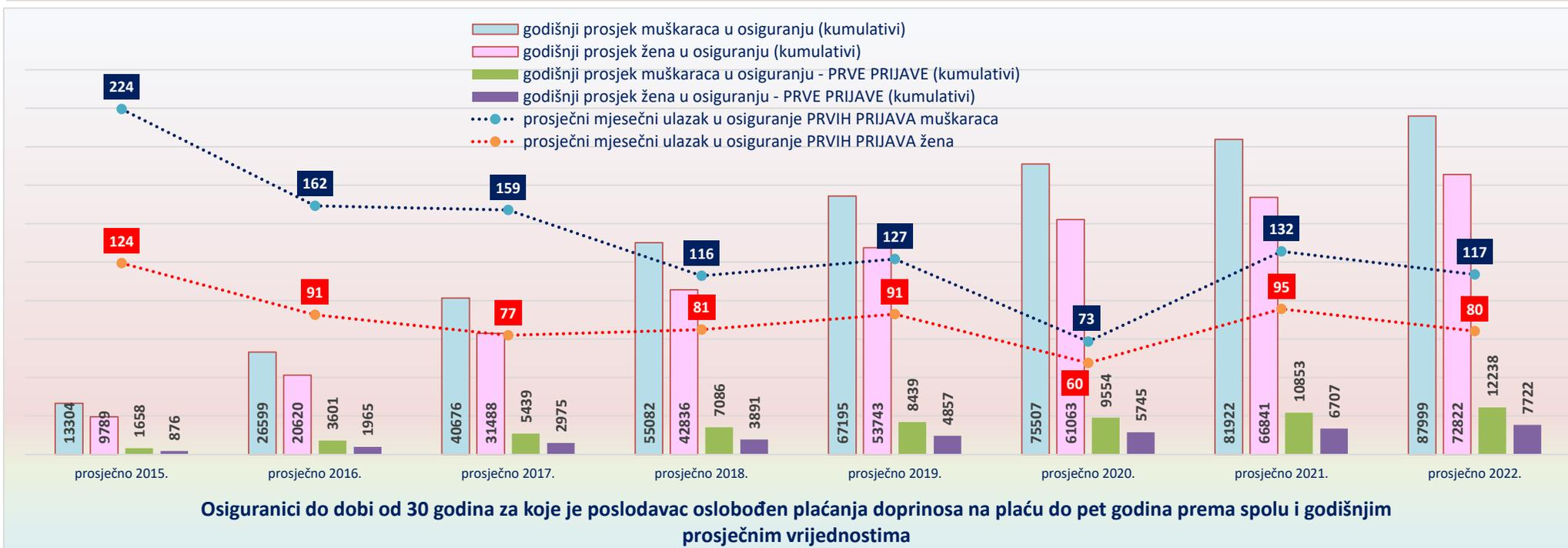
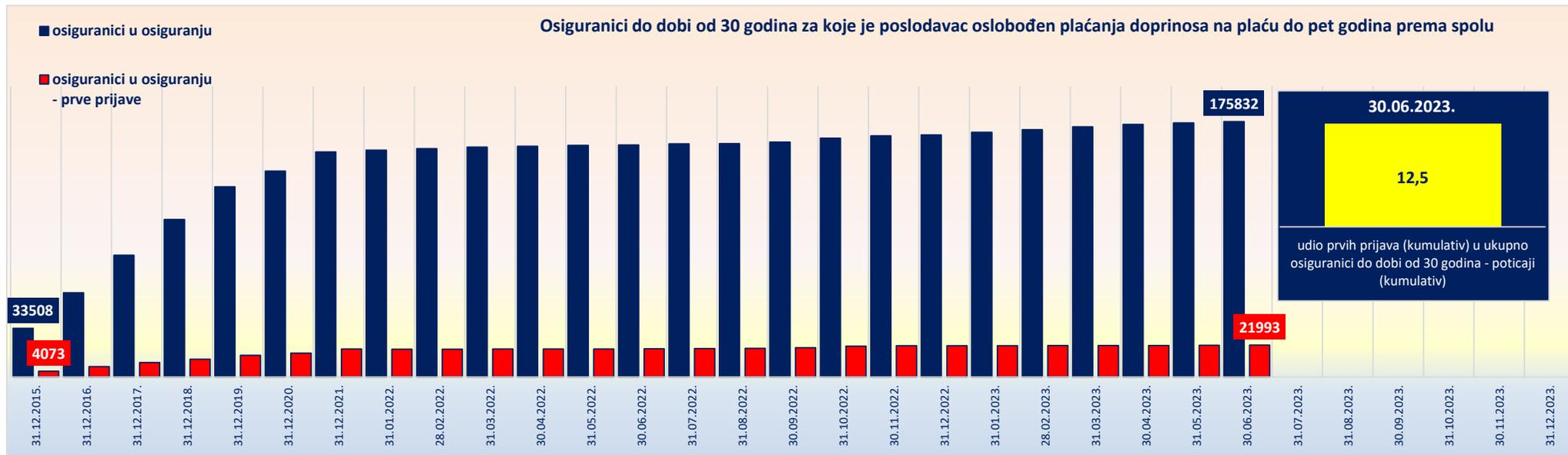
## OSIGURANICI DO DOBI OD 30 GODINA ZA KOJE JE POSLODAVAC OSLOBOĐEN PLAĆANJA DOPRINOSA NA PLAĆU DO PET GODINA

Tablica 7-poticaž

stanje podataka na dan	osiguranici u osiguranju			osiguranici u osiguranju - prve prijave			osiguranici u osiguranju MJESEČNI ULAZAK			osiguranici u osiguranju - prve prijave MJESEČNI ULAZAK		
	Muškarci	Žene	Ukupno	Muškarci	Žene	Ukupno	Muškarci	Žene	Ukupno muškarci+žene	Muškarci	Žene	Ukupno muškarci+žene
31.01.2021.	78815	63843	142658	10270	6264	16534	469	423	892	-2	18	16
28.02.2021.	79401	64414	143815	10294	6330	16624	586	571	1157	24	66	90
31.03.2021.	80243	65107	145350	10415	6393	16808	842	693	1535	121	63	184
30.04.2021.	81073	65844	146917	10431	6448	16879	830	737	1567	16	55	71
31.05.2021.	81277	66312	147589	10456	6506	16962	204	468	672	25	58	83
30.06.2021.	81537	66698	148235	10521	6539	17060	260	386	646	65	33	98
31.07.2021.	81940	67101	149041	10733	6644	17377	403	403	806	212	105	317
31.08.2021.	82037	67277	149314	10821	6718	17539	97	176	273	88	74	162
30.09.2021.	82521	67578	150099	11059	6795	17854	484	301	785	238	77	315
31.10.2021.	84051	68653	152704	11544	7144	18688	1530	1075	2605	485	349	834
30.11.2021.	85009	69443	154452	11841	7321	19162	958	790	1748	297	177	474
31.12.2021.	85155	69823	154978	11856	7381	19237	146	380	526	15	60	75
<b>prosječno 2021.</b>	<b>81922</b>	<b>66841</b>	<b>148763</b>	<b>10853</b>	<b>6707</b>	<b>17560</b>	<b>567</b>	<b>534</b>	<b>1101</b>	<b>132</b>	<b>95</b>	<b>227</b>
31.01.2022.	85765	70330	156095	11748	7380	19128	610	507	1117	-108	-1	-109
28.02.2022.	86425	70820	157245	11771	7428	19199	660	490	1150	23	48	71
31.03.2022.	86888	71372	158260	11822	7499	19321	463	552	1015	51	71	122
30.04.2022.	86940	71883	158823	11784	7526	19310	52	511	563	-38	27	-11
31.05.2022.	87170	72225	159395	11748	7530	19278	230	342	572	-36	4	-32
30.06.2022.	87242	72569	159811	11821	7585	19406	72	344	416	73	55	128
31.07.2022.	87714	72855	160569	12040	7592	19632	472	286	758	219	7	226
31.08.2022.	87692	72958	160650	12146	7596	19742	-22	103	81	106	4	110
30.09.2022.	88316	73453	161769	12429	7744	20173	624	495	1119	283	148	431
31.10.2022.	89936	74523	164459	13050	8141	21191	1620	1070	2690	621	397	1018
30.11.2022.	90832	75264	166096	13236	8301	21537	896	741	1637	186	160	346
31.12.2022.	91072	75609	166681	13260	8342	21602	240	345	585	24	41	65
<b>prosječno 2022.</b>	<b>87999</b>	<b>72822</b>	<b>160821</b>	<b>12238</b>	<b>7722</b>	<b>19960</b>	<b>493</b>	<b>482</b>	<b>975</b>	<b>117</b>	<b>80</b>	<b>197</b>
31.01.2023.	91908	76498	168406	13231	8383	21614	836	889	1725	-29	41	12
28.02.2023.	92847	77408	170255	13310	8442	21752	939	910	1849	79	59	138
31.03.2023.	93948	78253	172201	13355	8422	21777	1101	845	1946	45	-20	25
30.04.2023.	94863	79007	173870	13328	8451	21779	915	754	1669	-27	29	2
31.05.2023.	95260	79611	174871	13350	8458	21808	397	604	1001	22	7	29
30.06.2023.	95662	80170	175832	13454	8539	21993	402	559	961	104	81	185
31.07.2023.												
31.08.2023.												
30.09.2023.												
31.10.2023.												
30.11.2023.												
31.12.2023.												
<b>prosječno 2023.</b>	<b>94081</b>	<b>78491</b>	<b>172573</b>	<b>13338</b>	<b>8449</b>	<b>21787</b>	<b>765</b>	<b>760</b>	<b>1525</b>	<b>32</b>	<b>33</b>	<b>65</b>

## Osiguranici do dobi od 30 godina za koje je poslodavac oslobođen plaćanja doprinosa na plaću do pet godina prema spolu





**OSIGURANICI prema sklopljenim ugovorima o radu na određeno/neodređeno vrijeme****(na razini jednog osiguranika i zadnje otvorene prijave u osiguranje)**

Tablica 7 f.

Stanje na posljednji dan u mjesecu	Broj osiguranika s ugovorima na <b>ODREĐENO vrijeme</b>			% osiguranika na ODREĐENO u ukupnom broju osiguranika	Broj osiguranika s ugovorima na <b>NEODREĐENO vrijeme</b>			% osiguranika na NEODREĐENO u ukupnom broju osiguranika	Ukupno			
	Muškarci	Žene	Ukupno		Muškarci	Žene	Ukupno		Muškarci	Žene	Ukupno	
<b>2015.</b>												
siječanj	162799	147018	309817	22,33	571298	506240	1077538	77,67	734097	653258	1387355	
veljača	162248	146890	309138	22,26	572412	507268	1079680	77,74	734660	654158	1388818	
ožujak	167618	151070	318688	22,77	573155	507685	1080840	77,23	740773	658755	1399528	
travanj	178292	161582	339874	23,88	574128	509527	1083655	76,12	752420	671109	1423529	
svibanj	189894	171508	361402	24,96	575199	511436	1086635	75,04	765093	682944	1448037	
lipanj	202596	182438	385034	26,15	575360	512117	1087477	73,85	777956	694555	1472511	
srpanj	207467	186790	394257	26,62	574793	512159	1086952	73,38	782260	698949	1481209	
kolovoz	206399	185426	391825	26,55	573291	510815	1084106	73,45	779690	696241	1475931	
rujan	198575	178291	376866	25,83	572059	510302	1082361	74,17	770634	688593	1459227	
listopad	188004	168393	356397	24,82	571185	508632	1079817	75,18	759189	677025	1436214	
studen	182242	162291	344533	24,17	572385	508810	1081195	75,83	754627	671101	1425728	
prosinac	175647	158022	333669	23,60	570743	509246	1079989	76,40	746390	667268	1413658	
<b>prosječno 2015.</b>	<b>185148</b>	<b>166643</b>	<b>351792</b>	<b>24,53</b>	<b>573001</b>	<b>509520</b>	<b>1082520</b>	<b>75,47</b>	<b>758149</b>	<b>676163</b>	<b>1434312</b>	
<b>2016.</b>												
siječanj	172936	155467	328403	23,31	570413	509974	1080387	76,69	743349	665441	1408790	
veljača	175340	157439	332779	23,53	570688	510648	1081336	76,47	746028	668087	1414115	
ožujak	180996	161837	342833	24,06	571447	510921	1082368	75,94	752443	672758	1425201	
travanj	191716	172983	364699	25,15	571693	513423	1085116	74,85	763409	686406	1449815	
svibanj	203941	184680	388621	26,31	572802	515442	1088244	73,69	776743	700122	1476865	
lipanj	215113	193437	408550	27,26	574095	516277	1090372	72,74	789208	709714	1498922	
srpanj	218149	195458	413607	27,49	574301	516420	1090721	72,51	792450	711878	1504328	
kolovoz	217695	195014	412709	27,48	573631	515615	1089246	72,52	791326	710629	1501955	
rujan	210675	189558	400233	26,88	572786	515788	1088574	73,12	783461	705346	1488807	
listopad	200240	178812	379052	25,85	572520	514518	1087038	74,15	772760	693330	1466090	
studen	194533	173342	367875	25,25	573927	515022	1088949	74,75	768460	688364	1456824	
prosinac	185982	165773	351755	24,42	574015	514418	1088433	75,58	759997	680191	1440188	
<b>prosječno 2016.</b>	<b>197276</b>	<b>176983</b>	<b>374260</b>	<b>25,62</b>	<b>572693</b>	<b>514039</b>	<b>1086732</b>	<b>74,38</b>	<b>769970</b>	<b>691022</b>	<b>1460992</b>	
<b>2017.</b>												
siječanj	181212	161210	342422	23,89	575612	515368	1090980	76,11	756824	676578	1433402	
veljača	182780	160975	343755	23,91	577816	516211	1094027	76,09	760596	677186	1437782	
ožujak	189736	165852	355588	24,49	579361	517103	1096464	75,51	769097	682955	1452052	
travanj	199387	175524	374911	25,40	580742	520133	1100875	74,60	780129	695657	1475786	
svibanj	211459	186835	398294	26,49	582470	522936	1105406	73,51	793929	709771	1503700	
lipanj	221861	195757	417618	27,38	583872	523967	1107839	72,62	805733	719724	1525457	
srpanj	224111	197683	421794	27,53	585178	525037	1110215	72,47	809289	722720	1532009	
kolovoz	221269	194847	416116	27,28	584749	524624	1109373	72,72	806018	719471	1525489	
rujan	214521	189830	404351	26,70	583940	525950	1109890	73,30	798461	715780	1514241	
listopad	204586	179773	384359	25,69	584980	526701	1111681	74,31	789566	706474	1496040	
studen	197789	173050	370839	24,96	587355	527563	1114918	75,04	785144	700613	1485757	
prosinac	191627	167812	359439	24,37	587740	527865	1115605	75,63	779367	695677	1475044	
<b>prosječno 2017.</b>	<b>203362</b>	<b>179096</b>	<b>382457</b>	<b>25,70</b>	<b>582818</b>	<b>522788</b>	<b>1105606</b>	<b>74,30</b>	<b>786179</b>	<b>701884</b>	<b>1488063</b>	
<b>2018.</b>												
siječanj	186449	165600	350009	23,83	589034	529588	1118622	76,17	775483	693148	1468631	
veljača	187727	163842	351569	23,85	590894	531840	1122734	76,15	778621	695682	1474303	
ožujak	194393	168749	363142	24,39	592126	533823	1125949	75,61	786519	702572	1489091	
travanj	204896	178405	383301	25,31	593887	536983	1130870	74,69	798783	715388	1514171	
svibanj	215608	188715	404323	26,26	595436	540187	1135623	73,74	811044	728902	1539946	
lipanj	221533	193133	415286	26,71	597836	541699	1139535	73,29	819989	734832	1554821	
srpanj	224555	195095	419650	26,84	600260	543650	1143910	73,16	824815	738745	1563560	
kolovoz	222255	192706	414961	26,61	600437	543799	1144236	73,39	822692	736505	1559197	
rujan	215755	188321	404076	26,12	598204	545568	1142772	73,88	813959	732889	1546848	
listopad	205933	178950	384883	25,18	598608	545099	1143707	74,82	804541	724049	1528590	
studen	200008	172750	372758	24,49	601737	547455	1149192	75,51	801745	720205	1521950	
prosinac	192484	166108	358592	23,80	601025	547295	1148320	76,20	793509	713403	1506912	
<b>prosječno 2018.</b>	<b>206018</b>	<b>179195</b>	<b>385213</b>	<b>25,30</b>	<b>596624</b>	<b>540499</b>	<b>1137123</b>	<b>74,70</b>	<b>802642</b>	<b>719693</b>	<b>1522335</b>	
<b>2019.</b>												
siječanj	185812	160148	345960	23,07	603519	550449	1153968	76,93	789331	710597	1499928	
veljača	187789	160494	348283	23,11	606434	552526	1158960	76,89	794223	713020	1507243	
ožujak	193813	164390	358203	23,55	608390	554666	1163056	76,45	802203	719056	1521259	
travanj	204480	174042	378522	24,49	609560	557443	1167003	75,51	814040	731485	1545525	
svibanj	217076	185274	402350	25,50	613487	562150	1175637	74,50	830563	747424	1577987	
lipanj	225564	191125	416689	26,15	614823	562071	1176894	73,85	840387	753196	1593583	
srpanj	227883	192355	420238	26,26	616697	563470	1180167	73,74	844580	755825	1600405	
kolovoz	224939	189411	414350	25,97	617261	563835	1181096	74,03	842200	753246	1595446	
rujan	218502	185128	403630	25,45	616499	565547	1182046	74,55	835001	750675	1585676	
listopad	207352	174646	381998	24,39	617874	566574	1184448	75,61	825226	741220	1566446	
studen	199822	166977	366799	23,56	621507	568520	1190027	76,44	821329	735497	1556826	
prosinac	193098	160996	354094	22,92	622084	569014	1191098	77,08	815182	730010	1545192	
<b>prosječno 2019.</b>	<b>207178</b>	<b>175416</b>	<b>382593</b>	<b>24,56</b>	<b>614011</b>	<b>561355</b>	<b>1175367</b>	<b>75,44</b>	<b>821189</b>	<b>736771</b>	<b>1557960</b>	
<b>2020.</b>												
siječanj	187091	155710	342801	22,28	624283	571537	1195820	77,72	811374	727247	1538621	
veljača	188175	155336	343511	22,27	626039	572778	1198817	77,73	814214	728114	1542328	
ožujak	184190	151221	335411	21,92	625239	569255	1194494	78,08	809429	720476	1529905	
travanj	177640	144479	322119	21,18	629730	568741	1198471	78,82	807370	713220	1520590	
svibanj	177445	144434	321879	21,13	631236	570538	1201774	78,87	808681	714972	1523653	
lipanj	186811	152043	338854	21,98	631822	570937	1202759	78,02	818633	722980	1541613	
srpanj	193654	158164	351818	22,63	631560	570952	1202512	77,37	825214	729116	1554330	
kolovoz	194256	158536	352792	22,70	630527	570560	1201087	77,30	824783	729096	1553879	
rujan	190871	157093	347964	22,46	628663	572450	1201113	77,54	819534	729543	1549077	
listopad	187198	152693	339891	22,01	630303	574184	1204487	77,99	817501	726877	1544378	
studen	186618	151737	338355	21,89	632413	574798	1207211	78,11	819031	726535	1545566	
prosinac	181439	147456	328895	21,41	632595	574810	1207405	78,59	814034	722266	1536300	
<b>prosječno 2020.</b>	<b>186282</b>	<b>152409</b>	<b>338691</b>	<b>21,99</b>	<b>629534</b>	<b>571795</b>	<b>1201329</b>	<b>78,01</b>	<b>815817</b>	<b>724204</b>	<b>1540020</b>	



**OSIGURANICI prema sklopljenim ugovorima o radu na određeno/neodređeno vrijeme**  
(na razini jednog osiguranika i zadnje otvorene prijave u osiguranje)

Tablica 7 f.

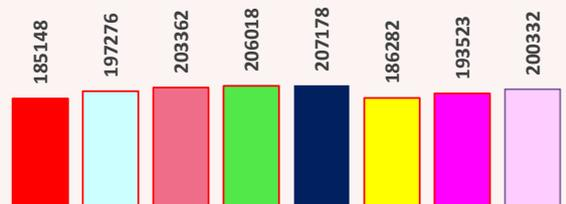
Stanje na posljednji dan u mjesecu	Broj osiguranika s ugovorima na <b>ODREĐENO vrijeme</b>			% osiguranika na ODREĐENO u ukupnom broju osiguranika	Broj osiguranika s ugovorima na <b>NEODREĐENO vrijeme</b>			% osiguranika na NEODREĐENO u ukupnom broju osiguranika	Ukupno			
	Muškarci	Žene	Ukupno		Muškarci	Žene	Ukupno		Muškarci	Žene	Ukupno	
<b>2021.</b>												
siječanj	178140	144506	322646	21,06	633250	575793	1209043	78,94	811390	720299	1531689	
veljača	179448	145311	324759	21,14	634331	577157	1211488	78,86	813779	722468	1536247	
ožujak	183316	148806	332122	21,47	636059	578756	1214815	78,53	819375	727562	1546937	
travanj	187178	152398	339576	21,80	637375	580736	1218111	78,20	824553	733134	1557687	
svibanj	193404	159339	352743	22,41	638664	582542	1221206	77,59	832068	741881	1573949	
lipanj	204234	168551	372785	23,36	640365	582962	1223327	76,64	844599	751513	1596112	
srpanj	208912	172122	381034	23,72	641571	583928	1225499	76,28	850483	756050	1606533	
kolovoz	208191	171310	379501	23,65	641518	583434	1224952	76,35	849709	754744	1604453	
rujan	204822	169956	374778	23,42	639865	585767	1225632	76,58	844687	755723	1600410	
listopad	195953	161122	357075	22,52	641969	586785	1228754	77,48	837922	747907	1585829	
studeni	192473	157455	349928	22,10	644624	588579	1233203	77,90	837097	746034	1583131	
prosinac	186205	151735	337940	21,50	644912	588820	1233732	78,50	831117	740555	1571672	
<b>prosječno 2021.</b>	<b>193523</b>	<b>158551</b>	<b>352074</b>	<b>22,36</b>	<b>639542</b>	<b>582938</b>	<b>1222480</b>	<b>77,64</b>	<b>833065</b>	<b>741489</b>	<b>1574554</b>	
<b>2022.</b>												
siječanj	182855	149079	331934	21,16	646314	590679	1236993	78,84	829169	739758	1568927	
veljača	184241	149203	333444	21,20	648246	591186	1239432	78,80	832487	740389	1572876	
ožujak	189019	152752	341771	21,59	648978	592109	1241087	78,41	837997	744861	1582858	
travanj	196271	159999	356270	22,27	649476	593764	1243240	77,73	845747	753763	1599510	
svibanj	206435	169477	375912	23,17	650927	595582	1246509	76,83	857362	765059	1622421	
lipanj	215097	176003	391100	23,84	653673	595997	1249670	76,16	868770	772000	1640770	
srpanj	216793	176791	393584	23,92	655778	596388	1252166	76,08	872571	773179	1645750	
kolovoz	215581	174967	390548	23,78	655930	596073	1252003	76,22	871511	771040	1642551	
rujan	211060	172327	383387	23,42	654157	599427	1253584	76,58	865217	771754	1636971	
listopad	200439	162020	362459	22,36	656855	601477	1258332	77,64	857294	763497	1620791	
studeni	195942	157175	353117	21,84	660024	603865	1263889	78,16	855966	761040	1617006	
prosinac	190254	151915	342169	21,28	660250	605315	1265565	78,72	850504	757230	1607734	
<b>prosječno 2022.</b>	<b>200332</b>	<b>162642</b>	<b>362975</b>	<b>22,50</b>	<b>653384</b>	<b>596822</b>	<b>1250206</b>	<b>77,50</b>	<b>853716</b>	<b>759464</b>	<b>1613180</b>	
<b>2023.</b>												
siječanj	184526	146809	331335	20,65	663526	609302	1272828	79,35	848052	756111	1604163	
veljača	184166	146652	330818	20,55	666299	613040	1279339	79,45	850465	759692	1610157	
ožujak	186910	148537	335447	20,69	669891	616041	1285932	79,31	856801	764578	1621379	
travanj	192505	153950	346455	21,13	673551	619692	1293243	78,87	866056	773642	1639698	
svibanj	202111	162591	364702	21,91	676912	622574	1299486	78,09	879023	785165	1664188	
lipanj	208637	167012	375649	22,35	681998	623167	1305165	77,65	890635	790179	1680814	
srpanj												
kolovoz												
rujan												
listopad												
studeni												
prosinac												
<b>prosječno 2023.</b>	<b>193143</b>	<b>154259</b>	<b>347401</b>	<b>21,23</b>	<b>672030</b>	<b>617303</b>	<b>1289332</b>	<b>78,77</b>	<b>865172</b>	<b>771561</b>	<b>1636733</b>	

\* Prosječan broj osiguranika prema ugovorima o radu za pojedinu godinu izvodi se iz 12 mjesečnih obrada koje obuhvaćaju stanje na zadnji dan u mjesecu zadnje registrirane prijave o stjecanju svojstva osiguranika u bazi osiguranika.

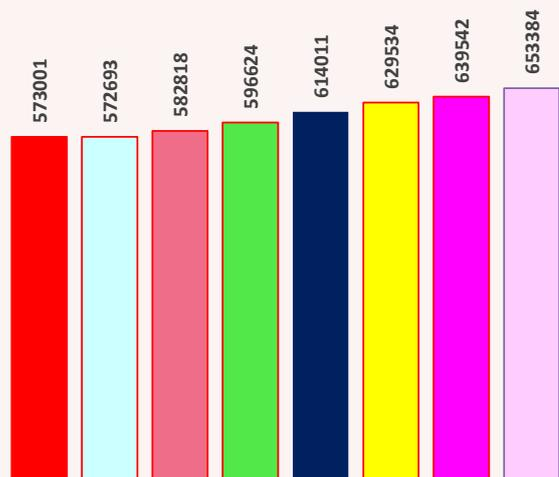


### Prosječan broj osiguranika **muškaraca** prema ugovorima o radu

- prosječno 2015.
- prosječno 2016.
- prosječno 2017.
- prosječno 2018.
- prosječno 2019.
- prosječno 2020.
- prosječno 2021.
- prosječno 2022.



Broj osiguranika muškaraca s ugovorima na ODREĐENO vrijeme



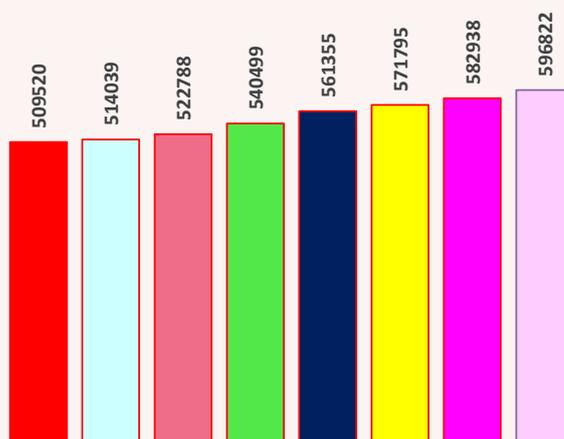
Broj osiguranika muškaraca s ugovorima na NEODREĐENO vrijeme

### Prosječan broj osiguranika **žena** prema ugovorima o radu

- prosječno 2015.
- prosječno 2016.
- prosječno 2017.
- prosječno 2018.
- prosječno 2019.
- prosječno 2020.
- prosječno 2021.
- prosječno 2022.



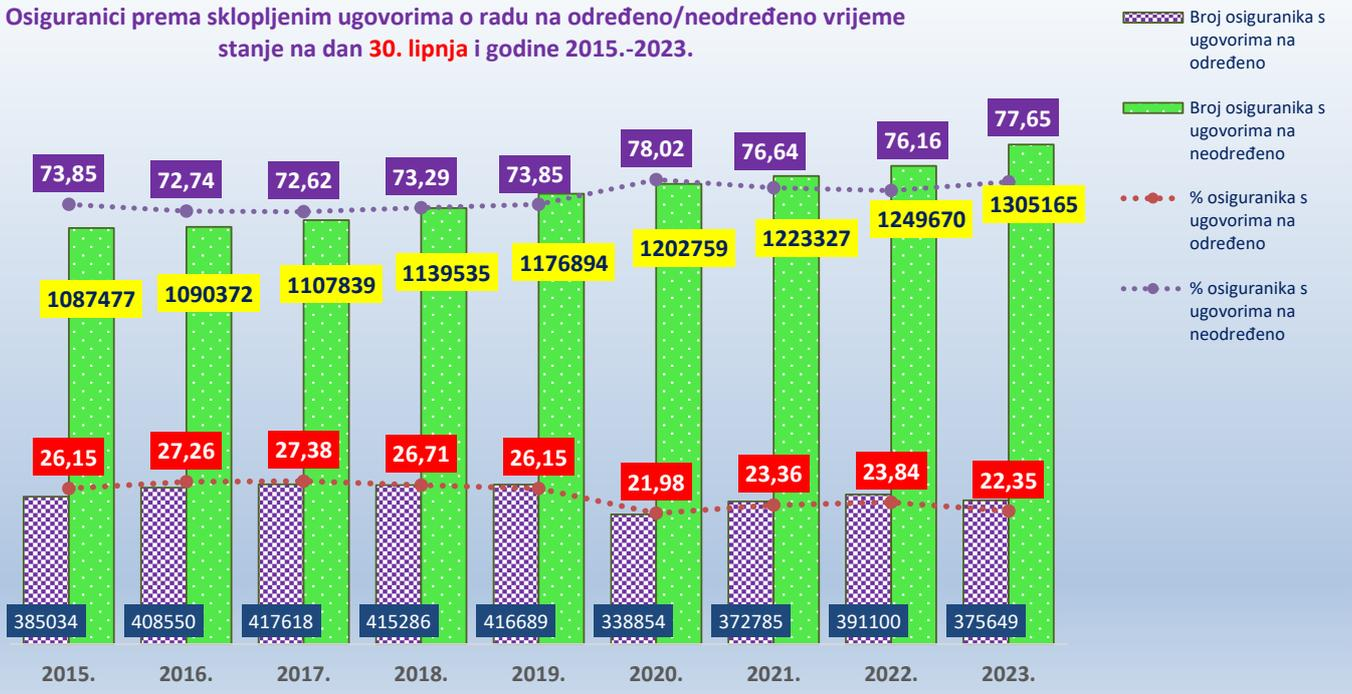
Broj osiguranika žena s ugovorima na ODREĐENO vrijeme



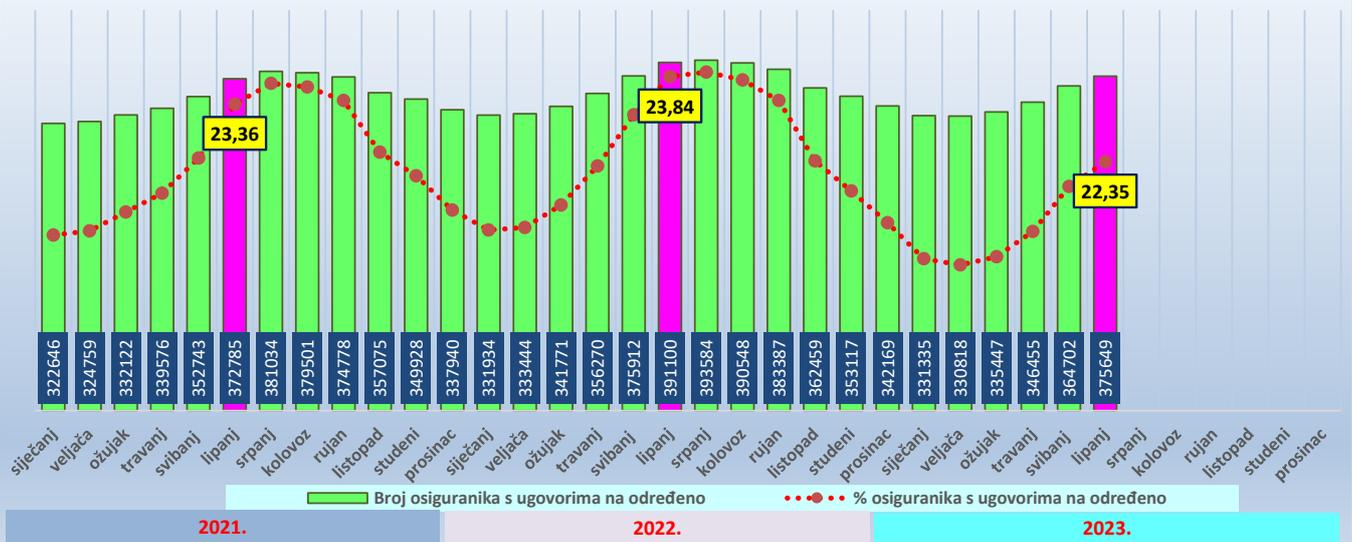
Broj osiguranika žena s ugovorima na NEODREĐENO vrijeme



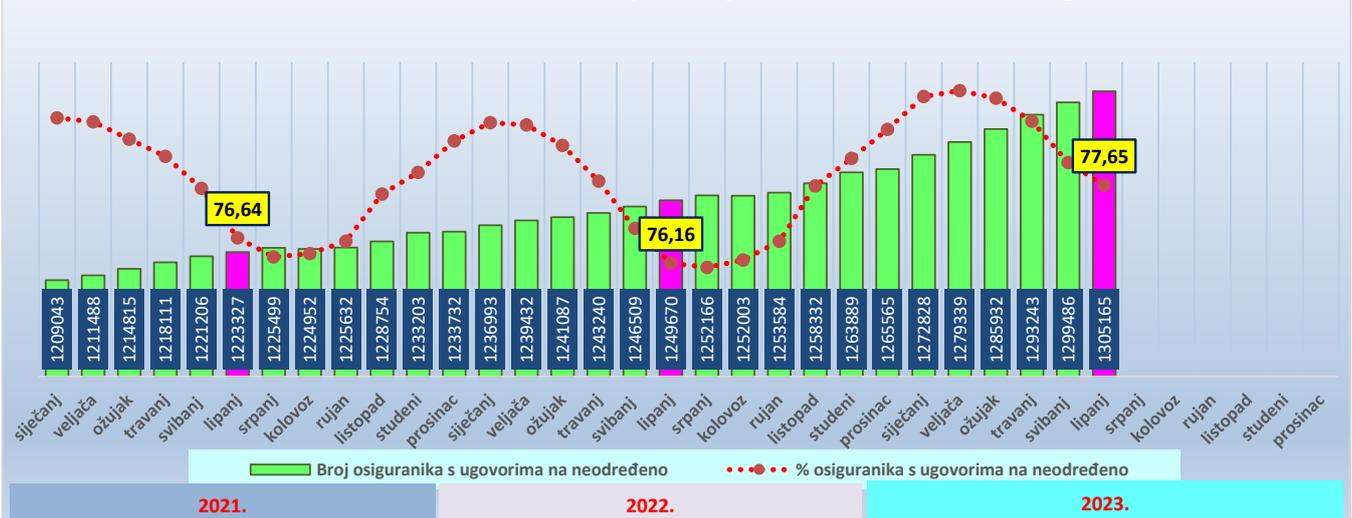
**Osiguranici prema sklopljenim ugovorima o radu na određeno/ neodređeno vrijeme stanje na dan 30. lipnja i godine 2015.-2023.**



**Osiguranici prema sklopljenim ugovorima o radu na ODREĐENO vrijeme i prema mjesecima u 2021., 2022. i 2023. godini**



**Osiguranici prema sklopljenim ugovorima o radu na NEODREĐENO vrijeme i prema mjesecima u 2021., 2022. i 2023. godini**



**OSIGURANICI prema sklopljenim ugovorima o radu na određeno/neodređeno te županijama i spolu**

Tablica 7 f. - županije

Stanje: 30. lipnja 2023.


Županija	Broj osiguranika prema ugovoru o radu na <b>ODREĐENO</b> (jedan osiguranik i više prijava na osiguranje)									Broj osiguranika prema ugovoru o radu na <b>NEODREĐENO</b> (jedan osiguranik i više prijava na osiguranje)									<b>Ukupan</b> broj osiguranika prema ugovoru o radu i radnom vremenu (jedan osiguranik i više prijava na osiguranje)								
	Puno radno vrijeme			Nepuno radno vrijeme			Ukupno			Puno radno vrijeme			Nepuno radno vrijeme			Ukupno			Puno radno vrijeme			Nepuno radno vrijeme			Ukupno		
	M	Ž	Ukupno	M	Ž	Ukupno	M	Ž	Ukupno	M	Ž	Ukupno	M	Ž	Ukupno	M	Ž	Ukupno	M	Ž	Ukupno	M	Ž	Ukupno	M	Ž	Ukupno
Zagrebačka	10267	5730	15997	908	869	1777	11175	6599	17774	41092	30542	71634	1841	1838	3679	42933	32380	75313	51359	36272	<b>87631</b>	2749	2707	<b>5456</b>	54108	38979	<b>93087</b>
Krapinsko-zagorska	3684	2929	6613	358	414	772	4042	3343	7385	16556	15230	31786	647	771	1418	17203	16001	33204	20240	18159	<b>38399</b>	1005	1185	<b>2190</b>	21245	19344	<b>40589</b>
Sisačko-moslavačka	4588	3790	8378	405	524	929	4993	4314	9307	16888	16046	32934	568	755	1323	17456	16801	34257	21476	19836	<b>41312</b>	973	1279	<b>2252</b>	22449	21115	<b>43564</b>
Karlovačka	4014	3198	7212	519	529	1048	4533	3727	8260	15308	13246	28554	656	864	1520	15964	14110	30074	19322	16444	<b>35766</b>	1175	1393	<b>2568</b>	20497	17837	<b>38334</b>
Varaždinska	6531	4424	10955	601	677	1278	7132	5101	12233	29201	26189	55390	1169	1294	2463	30370	27483	57853	35732	30613	<b>66345</b>	1770	1971	<b>3741</b>	37502	32584	<b>70086</b>
Koprivničko-križevačka	2774	2720	5494	257	479	736	3031	3199	6230	15264	13924	29188	561	724	1285	15825	14648	30473	18038	16644	<b>34682</b>	818	1203	<b>2021</b>	18856	17847	<b>36703</b>
Bjelovarsko-bilogorska	3058	2620	5678	302	475	777	3360	3095	6455	13444	11726	25170	569	761	1330	14013	12487	26500	16502	14346	<b>30848</b>	871	1236	<b>2107</b>	17373	15582	<b>32955</b>
Primorsko-goranska	15567	13275	28842	1844	2221	4065	17411	15496	32907	46424	42658	89082	2884	3035	5919	49308	45693	95001	61991	55933	<b>117924</b>	4728	5256	<b>9984</b>	66719	61189	<b>127908</b>
Ličko-senjska	2825	2396	5221	264	328	592	3089	2724	5813	6495	5505	12000	295	372	667	6790	5877	12667	9320	7901	<b>17221</b>	559	700	<b>1259</b>	9879	8601	<b>18480</b>
Virovitičko-podravska	2043	1989	4032	232	287	519	2275	2276	4551	9164	7550	16714	337	400	737	9501	7950	17451	11207	9539	<b>20746</b>	569	687	<b>1256</b>	11776	10226	<b>22002</b>
Požeško-slavonska	1993	1711	3704	214	280	494	2207	1991	4198	8362	6963	15325	279	382	661	8641	7345	15986	10355	8674	<b>19029</b>	493	662	<b>1155</b>	10848	9336	<b>20184</b>
Brodsko-posavska	5531	3294	8825	517	542	1059	6048	3836	9884	18373	13480	31853	728	793	1521	19101	14273	33374	23904	16774	<b>40678</b>	1245	1335	<b>2580</b>	25149	18109	<b>43258</b>
Zadarska	9959	9070	19029	1025	1274	2299	10984	10344	21328	22609	21249	43858	1181	1236	2417	23790	22485	46275	32568	30319	<b>62887</b>	2206	2510	<b>4716</b>	34774	32829	<b>67603</b>
Osječko-baranjska	7548	7020	14568	901	1303	2204	8449	8323	16772	39940	33732	73672	1923	2032	3955	41863	35764	77627	47488	40752	<b>88240</b>	2824	3335	<b>6159</b>	50312	44087	<b>94399</b>
Šibensko-kninska	5832	5220	11052	756	824	1580	6588	6044	12632	12711	11931	24642	535	643	1178	13246	12574	25820	18543	17151	<b>35694</b>	1291	1467	<b>2758</b>	19834	18618	<b>38452</b>
Vukovarsko-srijemska	3650	3569	7219	381	613	994	4031	4182	8213	19422	15952	35374	752	1008	1760	20174	16960	37134	23072	19521	<b>42593</b>	1133	1621	<b>2754</b>	24205	21142	<b>45347</b>
Splitsko-dalmatinska	25189	23276	48465	3579	4121	7700	28768	27397	56165	59703	56456	116159	3604	3571	7175	63307	60027	123334	84892	79732	<b>164624</b>	7183	7692	<b>14875</b>	92075	87424	<b>179499</b>
Istarska	18424	15732	34156	2107	2367	4474	20531	18099	38630	35577	31239	66816	2088	2103	4191	37665	33342	71007	54001	46971	<b>100972</b>	4195	4470	<b>8665</b>	58196	51441	<b>109637</b>
Dubrovačko-neretvanska	9807	8180	17987	943	1011	1954	10750	9191	19941	17526	15627	33153	861	871	1732	18387	16498	34885	27333	23807	<b>51140</b>	1804	1882	<b>3686</b>	29137	25689	<b>54826</b>
Međimurska	4868	2887	7755	370	458	828	5238	3345	8583	18175	15229	33404	726	832	1558	18901	16061	34962	23043	18116	<b>41159</b>	1096	1290	<b>2386</b>	24139	19406	<b>43545</b>
Grad Zagreb	39476	29443	68919	4795	4124	8919	44271	33567	77838	200996	189256	390252	10511	8267	18778	211507	197523	409030	240472	218699	<b>459171</b>	15306	12391	<b>27697</b>	255778	231090	<b>486868</b>
<b>UKUPNO na razini jednog osiguranika i jedne prijave u osiguranje</b>	<b>200040</b>	<b>158445</b>	<b>358485</b>	<b>8347</b>	<b>8207</b>	<b>16554</b>	<b>208387</b>	<b>166652</b>	<b>375039</b>	<b>655914</b>	<b>595071</b>	<b>1250985</b>	<b>24677</b>	<b>26166</b>	<b>50843</b>	<b>680591</b>	<b>621237</b>	<b>1301828</b>	<b>855954</b>	<b>753516</b>	<b>1609470</b>	<b>33024</b>	<b>34373</b>	<b>67397</b>	<b>888978</b>	<b>787889</b>	<b>1676867</b>

NAPOMENA: isključeni su podaci o osiguranicima s osnovom osiguranja **produženo osiguranje**.

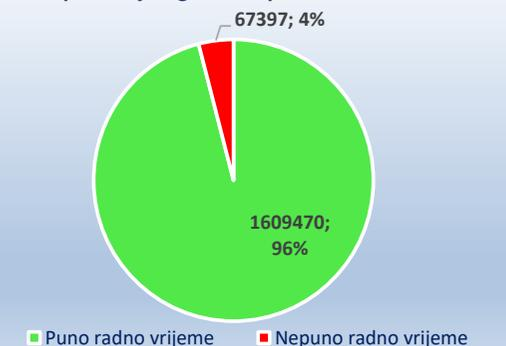
**Broj osiguranika prema ugovoru o radu na ODREĐENO**



**Broj osiguranika prema ugovoru o radu na neODREĐENO**

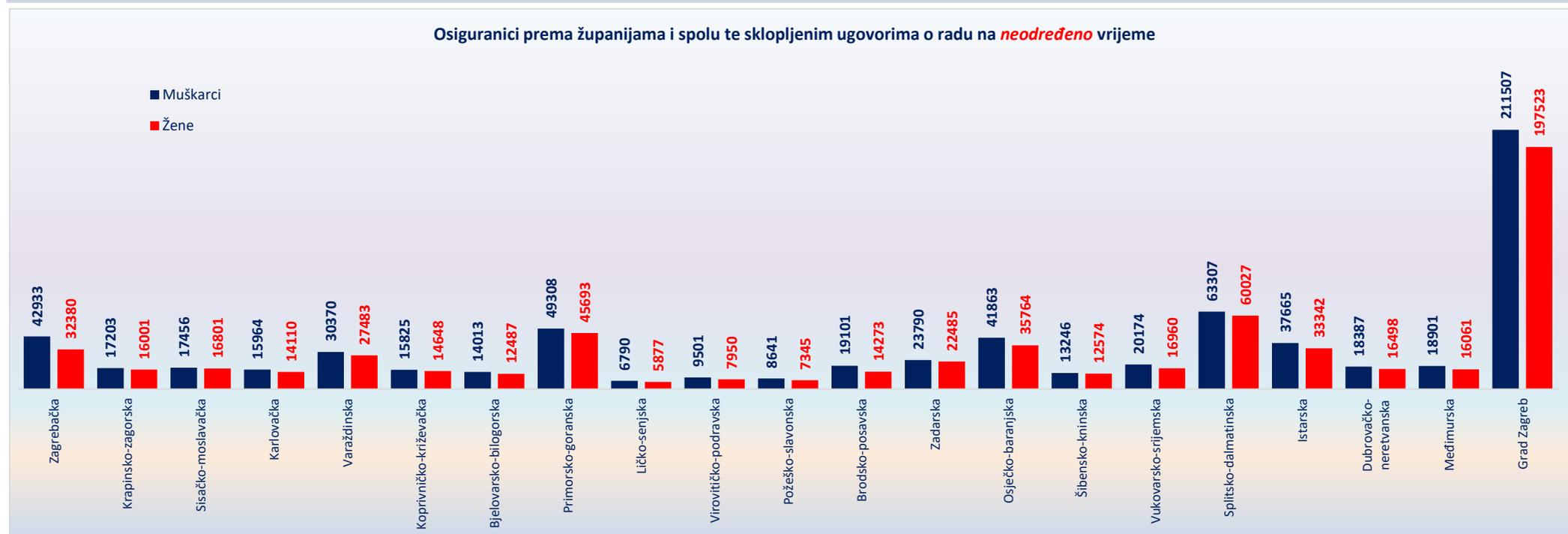
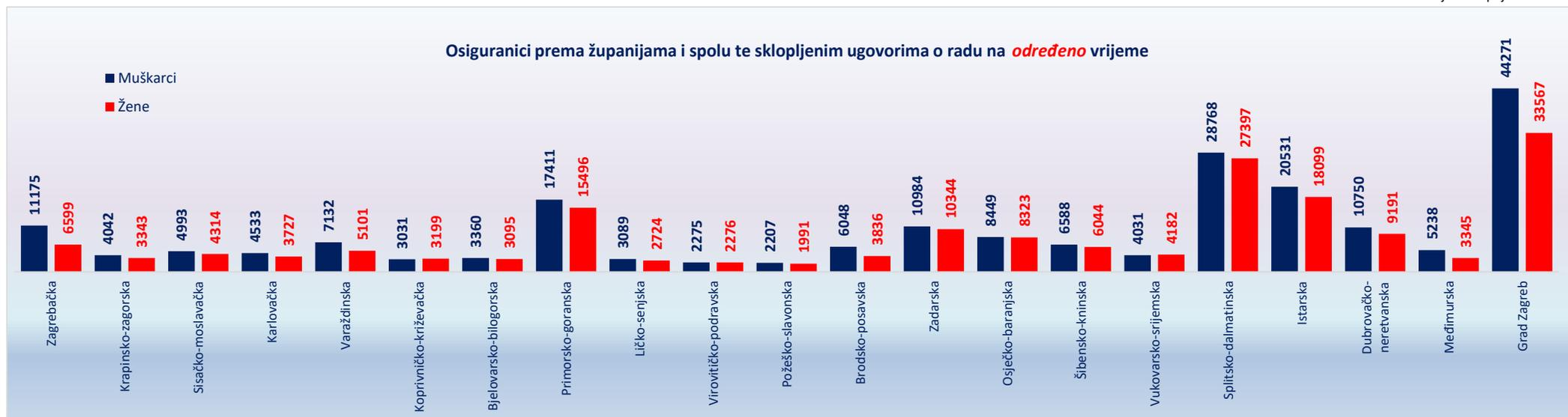


**Ukupan broj osiguranika prema radnom vremenu**



OSIGURANICI prema sklopljenim ugovorima o radu na određeno/neodređeno te županijama i spolu

Stanje: 30. lipnja 2023.



OSIGURANICI prema prijavama/prvim prijavama/odjavama

Tablica 7 g.

Podaci se vode za razdoblje od jednog mjeseca	Prijave (u njih su uključene prve prijave na osiguranje)	Prve prijave	Odjave
<b>2014.</b>			
siječanj	42372	1939	40625
veljača	36360	2393	32900
ožujak	44619	2638	37196
travanj	57616	3185	35136
svibanj	60969	4783	39009
lipanj	67758	6368	44812
srpanj	52375	6100	38194
kolovoz	34714	3491	50218
rujan	53485	4185	75807
listopad	47027	4371	57622
studenj	42321	4275	42926
prosinac	36078	3457	57365
<b>prosječno 2014.</b>	<b>47975</b>	<b>3932</b>	<b>45984</b>
<b>2015.</b>			
siječanj	47828	2358	40078
veljača	42284	3306	36025
ožujak	51556	3314	42640
travanj	69288	3958	37643
svibanj	69637	4873	42590
lipanj	70438	6735	46307
srpanj	59138	7368	41355
kolovoz	38873	3728	51496
rujan	55401	4938	74563
listopad	52672	4947	58563
studenj	47232	4208	52439
prosinac	43187	4497	51611
<b>prosječno 2015.</b>	<b>53961</b>	<b>4519</b>	<b>47943</b>
<b>2016.</b>			
siječanj	47533	2171	44341
veljača	49674	3470	39969
ožujak	54434	2876	41574
travanj	71865	4422	41716
svibanj	73160	5391	45067
lipanj	73653	7117	50260
srpanj	57573	6966	41982
kolovoz	41604	3818	51703
rujan	60286	4724	74407
listopad	54122	5166	61313
studenj	51746	5208	53458
prosinac	43504	4081	60240
<b>prosječno 2016.</b>	<b>56596</b>	<b>4618</b>	<b>50503</b>
<b>2017.</b>			
siječanj	53444	2645	44653
veljača	48749	3644	39791
ožujak	61222	3730	45313
travanj	75708	4640	43874
svibanj	78118	5743	50170
lipanj	77035	7329	49721
srpanj	61197	7320	44664
kolovoz	39358	3511	51013
rujan	64372	5496	75211
listopad	58171	6004	60287
studenj	53652	4477	53756
prosinac	49763	3501	58874
<b>prosječno 2017.</b>	<b>60066</b>	<b>4837</b>	<b>51444</b>
<b>2018.</b>			
siječanj	64891	3215	47883
veljača	51967	3809	41666
ožujak	65827	4957	44440
travanj	78361	5437	44982
svibanj	81367	7320	50443
lipanj	75100	8735	54035
srpanj	64376	9306	46134
kolovoz	42893	4899	53933
rujan	66968	6631	79214
listopad	62732	7207	62172
studenj	59244	6060	54260
prosinac	46198	3979	57775
<b>prosječno 2018.</b>	<b>63327</b>	<b>5963</b>	<b>53078</b>

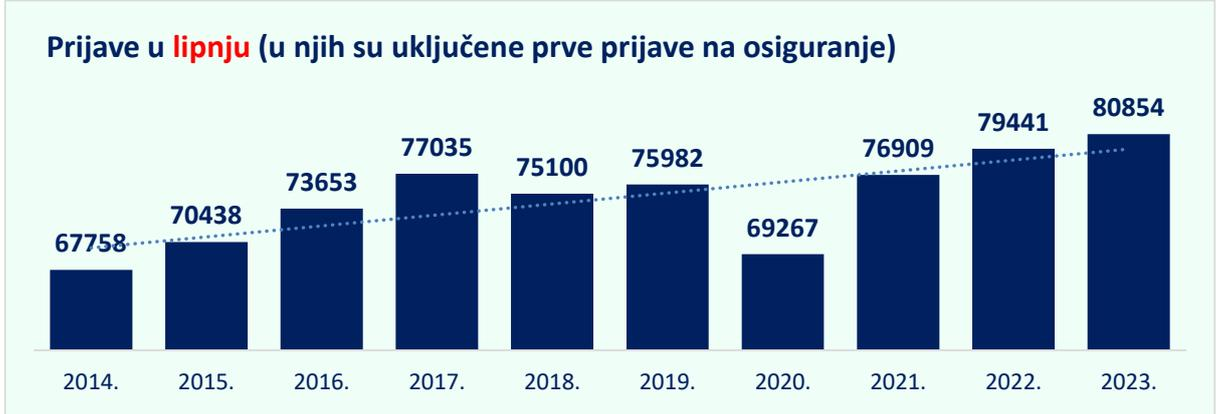
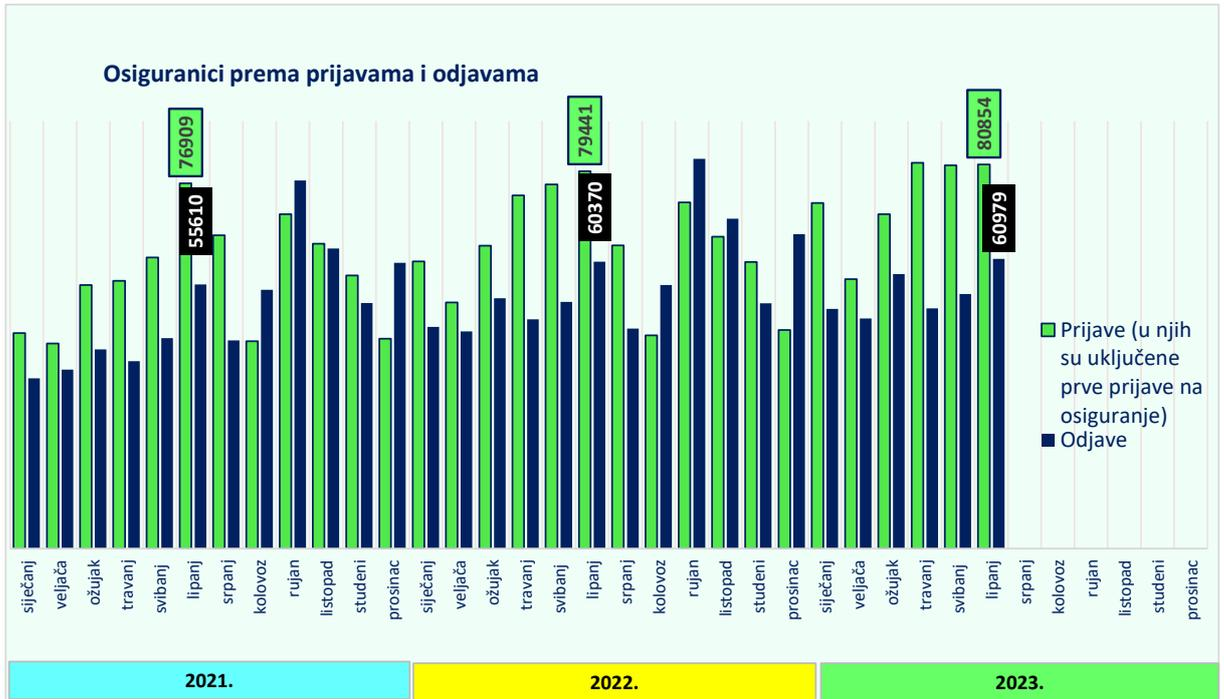
OSIGURANICI prema **prijavama/prvim prijavama/odjavama**

Tablica 7 g.

Podaci se vode za <b>razdoblje od jednog mjeseca</b>	Prijave (u njih su uključene prve prijave na osiguranje)	Prve prijave	Odjave
<b>2019.</b>			
siječanj	69128	4135	50171
veljača	55109	4983	42486
ožujak	65309	6057	<b>72170</b>
travanj	108191	8561	44450
svibanj	81149	10239	51565
lipanj	75982	11432	56743
srpanj	63103	10679	45535
kolovoz	42379	5451	53581
rujan	66820	7406	83541
listopad	63647	7765	63010
studen	57429	6105	54361
prosinac	43262	4325	54710
<b>prosječno 2019.</b>	<b>65959</b>	<b>7262</b>	<b>56027</b>
<b>2020.</b>			
siječanj	63673	4346	50388
veljača	54130	4909	45345
ožujak	56125	4094	75857
travanj	33973	1241	30162
svibanj	39817	1627	37712
lipanj	69267	4337	51916
srpanj	69154	6518	42723
kolovoz	41871	4149	52460
rujan	67835	6271	70277
listopad	61678	6840	50920
studen	47831	5042	43070
prosinac	37466	3580	47145
<b>prosječno 2020.</b>	<b>53568</b>	<b>4413</b>	<b>49831</b>
<b>2021.</b>			
siječanj	45345	3329	35845
veljača	43183	3681	37702
ožujak	55484	4270	41955
travanj	56349	4210	39446
svibanj	61260	4681	44289
lipanj	76909	8283	55610
srpanj	65944	10097	43846
kolovoz	43666	5513	54472
rujan	70368	7183	77467
listopad	64206	7635	63146
studen	57502	5876	51699
prosinac	44185	4421	60134
<b>prosječno 2021.</b>	<b>57033</b>	<b>5765</b>	<b>50468</b>
<b>2022.</b>			
siječanj	60451	4473	46638
veljača	51812	4799	45699
ožujak	63785	6137	52674
travanj	74331	7710	48235
svibanj	76657	9920	51929
lipanj	79441	13264	60370
srpanj	63812	12218	46305
kolovoz	44886	7251	55499
rujan	72850	8535	82027
listopad	65678	8249	69439
studen	60306	6550	51628
prosinac	46014	4565	66172
<b>prosječno 2022.</b>	<b>63335</b>	<b>7806</b>	<b>56385</b>
<b>2023.</b>			
siječanj	72776	5409	50473
veljača	56728	5040	48433
ožujak	70383	6547	57785
travanj	81207	7712	50577
svibanj	80684	9953	53614
lipanj	80854	12523	60979
srpanj			
kolovoz			
rujan			
listopad			
studen			
prosinac			
<b>prosječno 2023.</b>	<b>73772</b>	<b>7864</b>	<b>53644</b>

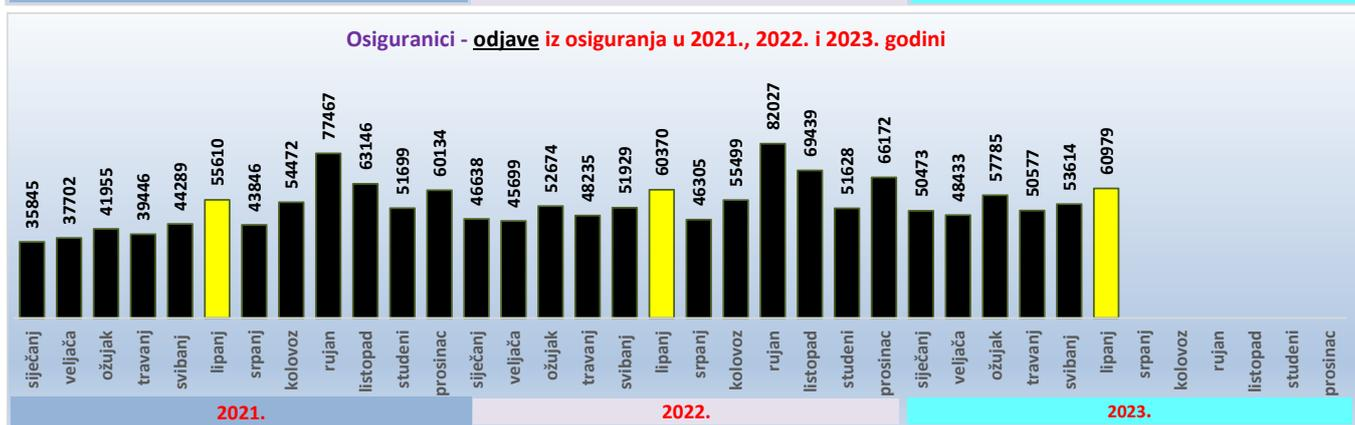
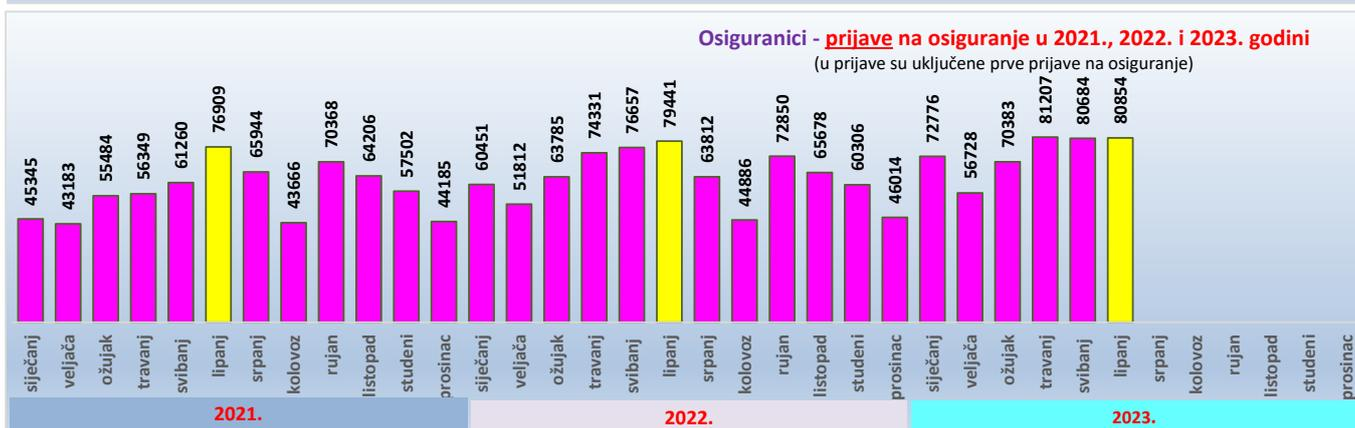
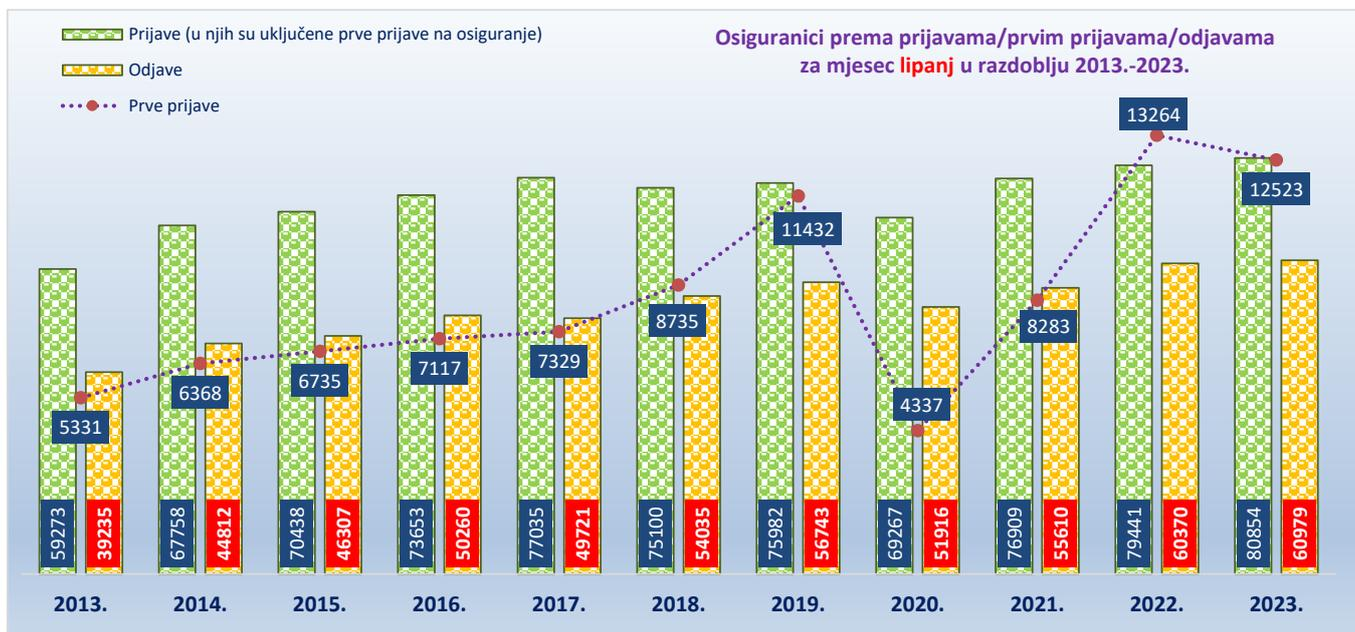
Podaci se vode za razdoblje od jednog mjeseca i nisu rezultat stanja na dan

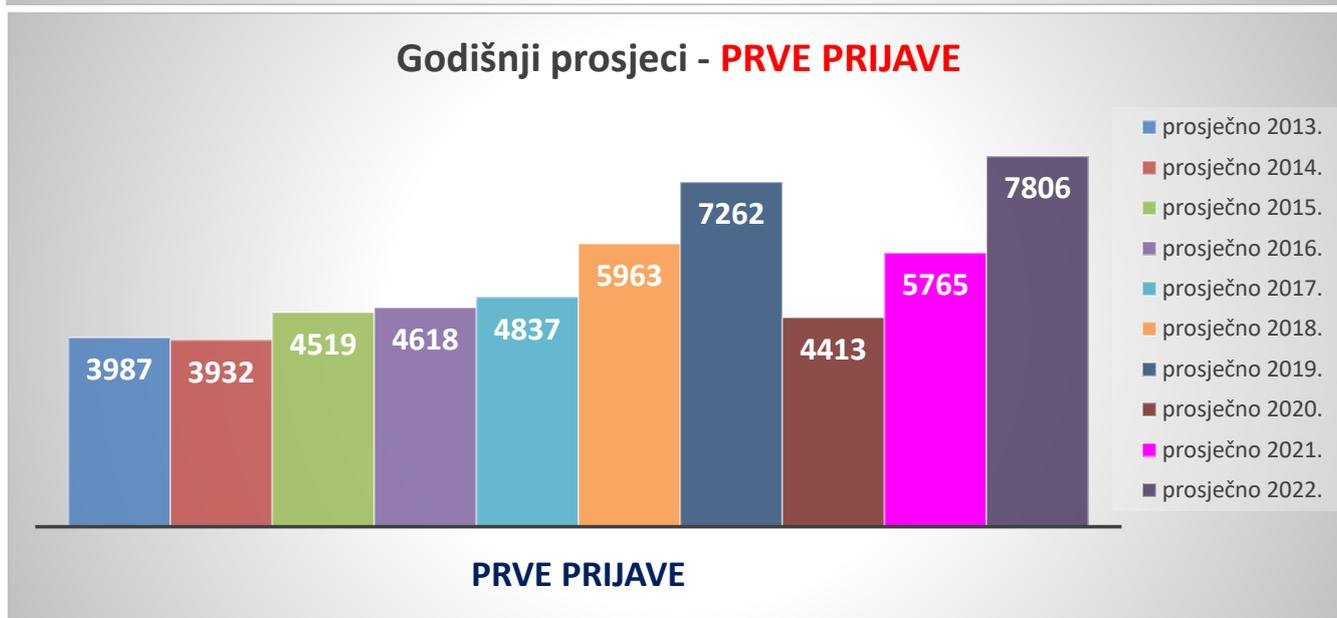
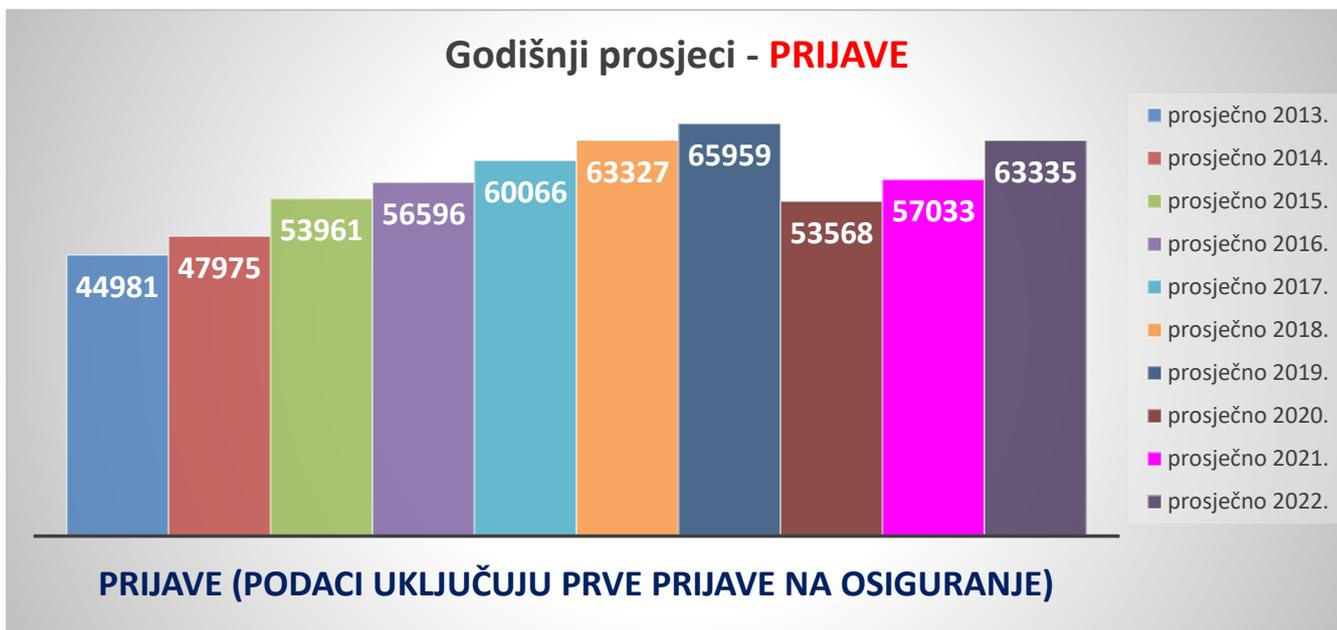
Napomena: na bazi **jednog osiguranika i jedne (zadnje) prijave u osiguranje.**



Napomena: na bazi jednog osiguranika i jedne (zadnje) prijave u osiguranje.







\* Prosječan broj osiguranika prema prijavno-odjavnim podacima za pojedinu godinu izvodi se iz 12 mjesečnih obrada koje obuhvaćaju stanje na zadnji dan u mjesecu zadnje registrirane prijave/odjave o stjecanju svojstva osiguranika u bazi osiguranika.

## II. KORISNICI MIROVINA

## KORISNICI MIROVINA PREMA GODINAMA I KATEGORIJAMA OSIGURANJA

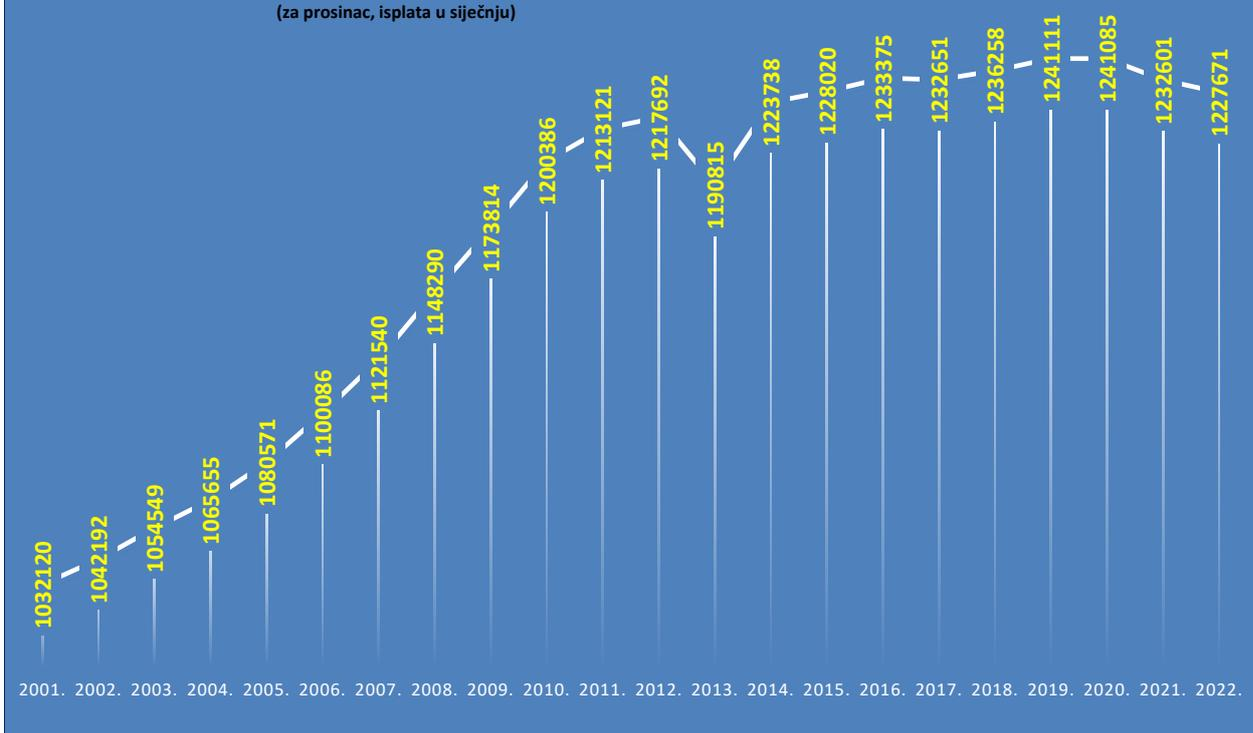
Tablica 8.

Stanje: za prosinac (isplata u siječnju)

Godine	Radnici kod pravnih i fizičkih osoba (bivši Fond radnika)		Obrtnici (bivši Fond samostalnih privrednika)		Poljoprivrednici (bivši Fond individualnih poljoprivrednika)		Ukupno	
	Broj korisnika	Lančani indeks	Broj korisnika	Lančani indeks	Broj korisnika	Lančani indeks	Broj korisnika	Lančani indeks
0	1	2	3	4	5	6	7	8
2001.	929371	101,3	20355	100,4	82394	101,8	1032120	101,3
2002.	939214	101,1	20737	101,9	82241	99,8	1042192	101,0
2003.	948523	101,0	21355	103,0	84671	103,0	1054549	101,2
2004.	958810	101,1	21958	102,8	84887	100,3	1065655	101,1
2005.	973793	101,6	22528	102,6	84250	99,2	1080571	101,4
2006.	993460	102,0	23476	104,2	83150	98,7	1100086	101,8
2007.	1015766	102,2	24252	103,3	81522	98,0	1121540	102,0
2008.	1043262	102,7	25299	104,3	79729	97,8	1148290	102,4
2009.	1069059	102,5	26433	104,5	78322	98,2	1173814	102,2
2010.	1095354	102,5	27924	105,6	77108	98,4	1200386	102,3
2011.	1109336	101,3	29100	104,2	74685	96,9	1213121	101,1
2012.	1115867	100,6	29767	102,3	72058	96,5	1217692	100,4
2013.	1091008	97,8	30402	102,1	69405	96,3	1190815	97,8
2014.	1125773	103,2	31170	102,5	66795	96,2	1223738	102,8
2015.	1132614	100,6	31657	101,6	63749	95,4	1228020	100,3
2016.	1140004	100,7	32357	102,2	61014	95,7	1233375	100,4
2017.	1141667	100,1	32920	101,7	58064	95,2	1232651	99,9
2018.	1147442	100,5	33481	101,7	55335	95,3	1236258	100,3
2019.	1154346	100,6	34261	102,3	52504	94,9	1241111	100,4
2020.	1156885	100,2	34729	101,4	49471	94,2	1241085	100,0
2021.	1151883	99,6	34846	100,3	45872	92,7	1232601	99,3
2022.	1149790	99,8	35138	100,8	42743	93,2	1227671	99,6

## Kretanje broja korisnika mirovina prema godinama

(za prosinac, isplata u siječnju)



**KORISNICI MIROVINA I PROSJEČNE MIROVINE**  
za lipanj 2023. (isplata u srpnju 2023.)

**Korisnici mirovina koji su pravo na mirovinu ostvarili prema Zakonu o mirovinskom osiguranju**

Tablica 9.

Vrste mirovina	Broj korisnika	Prosječna netomirovina u eurima (EUR)	Bez međunarodnih ugovora	
			Broj korisnika	Prosječna netomirovina u eurima (EUR)
0	1	2	3	4
Starosna mirovina	499453	440,19	405012	513,56
Starosna mirovina za dugogodišnjeg osiguranika - čl. 35.	50157	567,30	44248	595,88
Starosna mirovina prevedena iz invalidske	76927	387,78	66717	435,65
<b>Ukupno starosna</b>	<b>626537</b>	<b>443,93</b>	<b>515977</b>	<b>510,54</b>
Prijevremena starosna	210622	424,58	174602	470,57
Prijevremena starosna mirovina zbog stečaja poslodavca - čl. 36.	382	466,60	374	466,98
<b>Sveukupno starosna</b>	<b>837541</b>	<b>439,07</b>	<b>690953</b>	<b>500,42</b>
Invalidska mirovina	95396	329,88	90167	344,44
Obiteljska mirovina	198300	348,53	165495	397,31
<b>UKUPNO korisnika koji su pravo na mirovinu ostvarili prema Zakonu o mirovinskom osiguranju</b> <small>(u broj korisnika mirovina nisu uključeni korisnici mirovina DVO, ZOHBDR i HVO)</small>	<b>1131237</b>	<b>413,99</b>	<b>946615</b>	<b>467,53</b>

Tablica 9 a.

Vrste mirovina	Broj korisnika	Prosječna netomirovina u eurima (EUR)	Bez međunarodnih ugovora	
			Broj korisnika	Prosječna netomirovina u eurima (EUR)
0	1	2	3	4
<b>Radnici kod pravnih i fizičkih osoba (bivši Fond radnika)</b>				
Starosna mirovina	775190	448,27	633340	515,60
Invalidska mirovina	90265	329,81	85149	344,96
Obiteljska mirovina	188599	353,03	156435	404,70
<b>Ukupno</b>	<b>1054054</b>	<b>421,09</b>	<b>874924</b>	<b>479,17</b>
<b>Obrtnici (bivši Fond samostalnih privrednika)</b>				
Starosna mirovina	26154	407,25	23586	424,61
Invalidska mirovina	3812	328,43	3730	332,83
Obiteljska mirovina	5139	313,52	4773	325,49
<b>Ukupno</b>	<b>35105</b>	<b>384,97</b>	<b>32089</b>	<b>399,20</b>
<b>Poljoprivrednici (bivši Fond individualnih poljoprivrednika)</b>				
Starosna mirovina	36197	265,06	34027	270,36
Invalidska mirovina	1319	338,36	1288	343,23
Obiteljska mirovina	4562	202,13	4287	207,33
<b>Ukupno</b>	<b>42078</b>	<b>260,53</b>	<b>39602</b>	<b>265,91</b>
<b>UKUPNO korisnika koji su pravo na mirovinu ostvarili prema Zakonu o mirovinskom osiguranju</b> <small>(u broj korisnika mirovina nisu uključeni korisnici mirovina DVO, ZOHBDR i HVO)</small>	<b>1131237</b>	<b>413,99</b>	<b>946615</b>	<b>467,53</b>
<b>Sveukupan broj korisnika mirovina (ZOMO+DVO+ZOHBDR+HVO) za lipanj 2023. (isplata u srpnju 2023.)</b>	<b>1225280</b>	<b>447,49</b>	<b>1040483</b>	<b>502,15</b>

*Od prosinca 2022. u primjeni je Zakon o uvođenju eura kao službene valute u Republici Hrvatskoj (NN 57/22 i 88/22).*

*Od siječnja 2023. u primjeni su članci 7., 9., 10. i 12. Zakona o izmjenama i dopunama Zakona o mirovinskom osiguranju (NN 119/22).*

*Od ožujka 2023. u primjeni je članak 3. Zakona o izmjenama i dopunama Zakona o mirovinskom osiguranju (NN 119/22).*

*Prosječna mirovina umanjena je za porez i prerez, a stupanjem na snagu Zakona o izmjenama i dopunama Zakona o doprinosima (NN 33/23), od travnja 2023. ne obračunava se dodatni doprinos za zdravstveno osiguranje.*

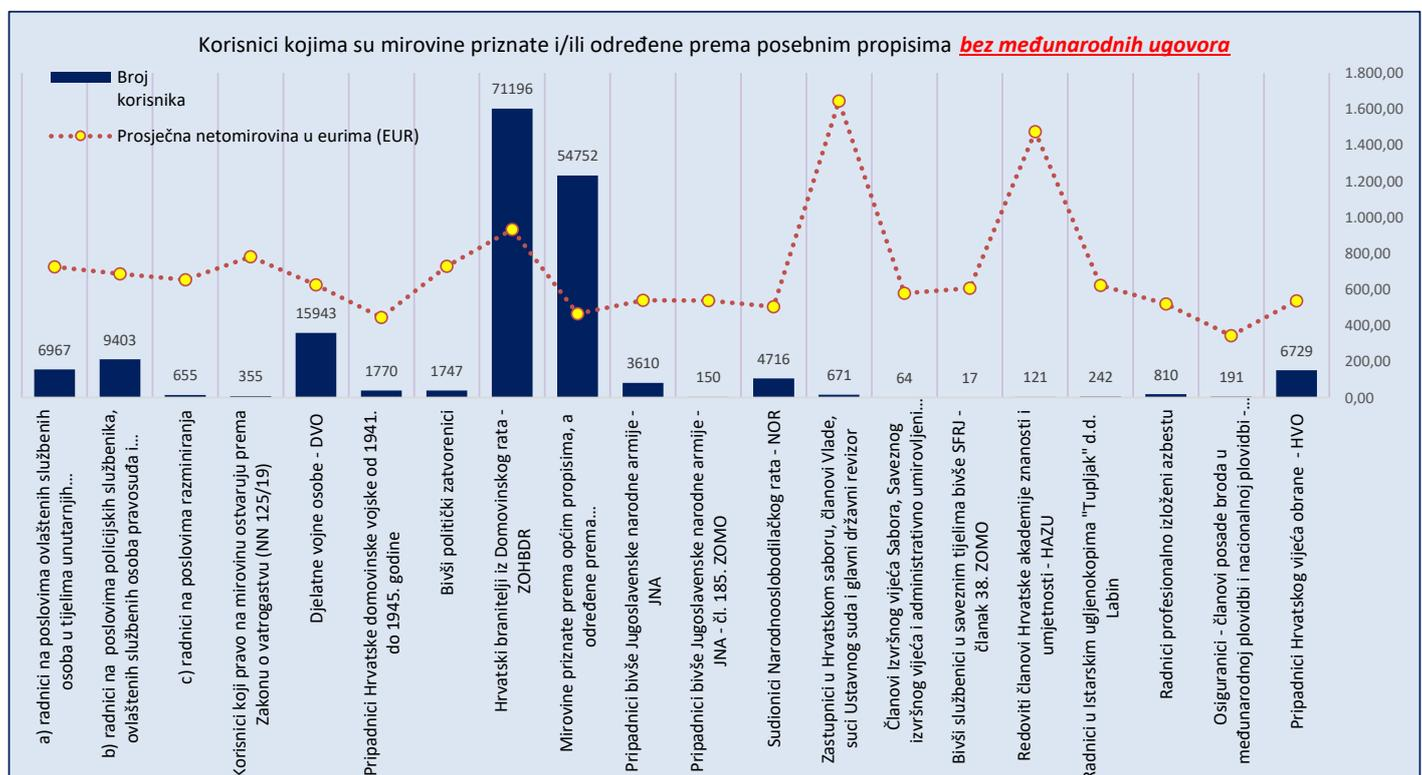
Broj osiguranika, stanje na dan 30. lipnja 2023.	<b>1680814</b>
Odnos broja korisnika mirovina i osiguranika	<b>1 : 1,37</b>
Prosječna mjesečna isplaćena netoplaća Republike Hrvatske za svibanj 2023. u eurima (EUR) <small>(izvor: DZS)</small>	<b>1.133</b>
Aktualna vrijednost mirovine (AVM) 01.01.2023.	10,86 eura (81,82 kuna)
Vrijednost najniže mirovine za 1 godinu mirovinskog staža (VNM) 01.01.2023.	11,19 eura (84,31 kuna)

## KORISNICI KOJIMA SU MIROVINE PRIZNATE I / ILI ODREĐENE PREMA POSEBNIM PROPISIMA

Tablica 9 b.

za lipanj 2023. (isplata u srpnju 2023.)


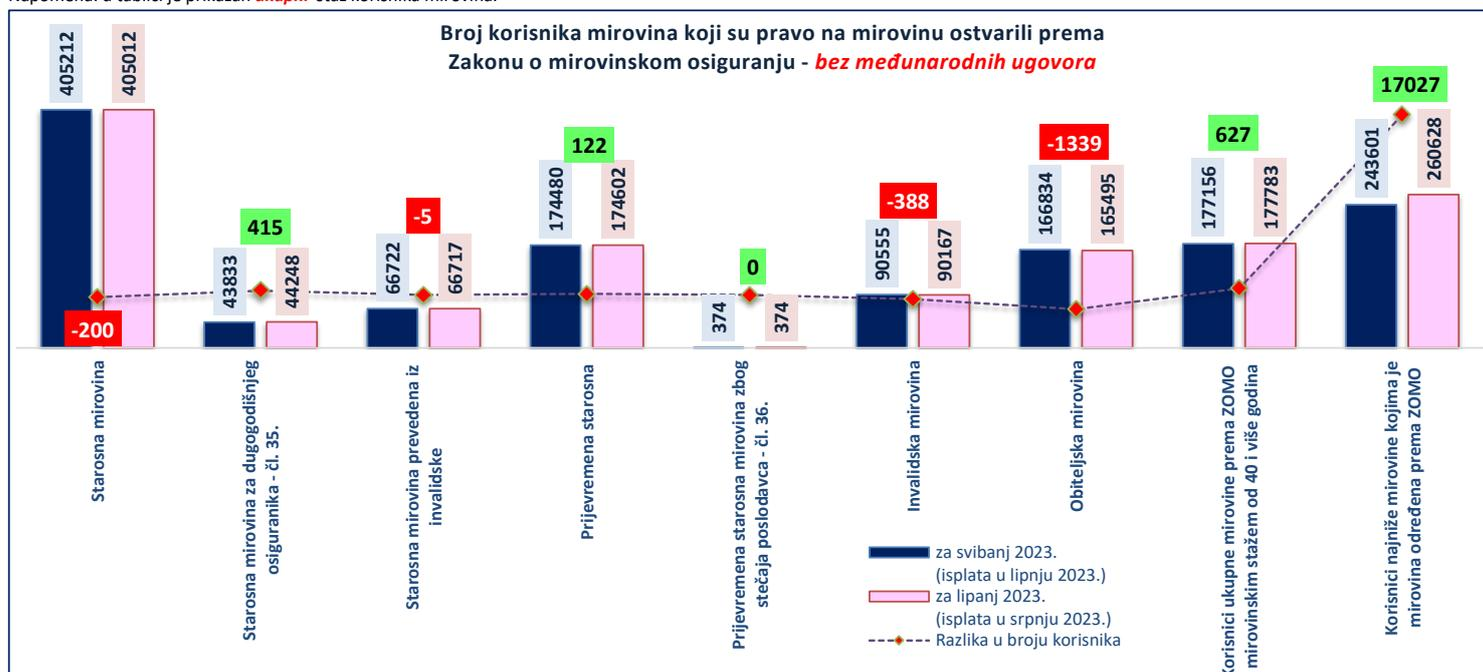
Red. br.	Kategorije korisnika kojima su mirovine priznate i/ili određene prema posebnim propisima	Broj korisnika	Prosječna netomirovina u eurima (EUR)	Prosječan staž	Bez međunarodnih ugovora		
					Broj korisnika	Prosječna netomirovina u eurima (EUR)	Prosječan staž
0	1	2	3	4	5	6	7
1.	Radnici na poslovima ovlaštenih službenih osoba u tijelima unutarnjih poslova i pravosuđa, kao i na poslovima razminiranja: a) radnici na poslovima ovlaštenih službenih osoba u tijelima unutarnjih poslova i pravosuđa, kojima je pravo na mirovinu priznato prema propisima koji su bili na snazi do stupanja na snagu Zakona o pravima DVO, PS i OSO	6989	724,54	31 10 07	6967	725,31	31 10 10
	b) radnici na poslovima policijskih službenika, ovlaštenih službenih osoba pravosuđa i službene osobe s posebnim dužnostima i ovlastima u sigurnosno obavještajnom sustavu RH koji su pravo na mirovinu ostvarili prema Zakonu o pravima DVO, PS i OSO	9523	683,20	35 11 07	9403	685,35	35 11 25
	c) radnici na poslovima razminiranja	671	648,70	31 05 00	655	653,51	31 05 18
2.	Korisnici koji pravo na mirovinu ostvaruju prema Zakonu o vatrogastvu (NN 125/19)	357	779,73	-	355	780,30	-
3.	Djelatne vojne osobe - DVO	16043	624,06	31 01 21	15943	625,27	31 01 18
4.	Pripadnici Hrvatske domovinske vojske od 1941. do 1945. godine	1862	431,63	33 05 21	1770	444,95	33 09 07
5.	Bivši politički zatvorenici	2057	653,35	33 02 06	1747	727,64	33 03 26
6.	Hrvatski branitelji iz Domovinskog rata - ZOHBDR	71271	931,10	18 08 11	71196	931,55	18 08 13
7.	Mirovine priznate prema općim propisima, a određene prema ZOHBDR - u iz 2017. (čl. 27., 35., 36., 48. i 49. stavak 2.)	57742	464,16	30 01 16	54752	464,98	29 11 02
8.	Pripadnici bivše Jugoslavenske narodne armije - JNA	3610	539,27	-	3610	539,27	-
9.	Pripadnici bivše Jugoslavenske narodne armije - JNA - čl. 185. ZOMO	156	528,69	38 02 26	150	538,48	38 05 04
10.	Sudionici Narodnooslobodilačkog rata - NOR	4850	496,42	29 08 05	4716	504,11	29 08 13
11.	Zastupnici u Hrvatskom saboru, članovi Vlade, suci Ustavnog suda i glavni državni revizor	679	1.643,01	32 09 10	671	1.643,42	32 09 19
12.	Članovi Izvršnog vijeća Sabora, Saveznog izvršnog vijeća i administrativno umirovljeni javni službenici	64	578,61	29 03 04	64	578,61	29 03 04
13.	Bivši službenici u saveznom tijelima bivše SFRJ - članak 38. ZOMO	17	606,10	-	17	606,10	-
14.	Redoviti članovi Hrvatske akademije znanosti i umjetnosti - HAZU	124	1.473,32	41 11 07	121	1.474,56	41 09 08
15.	Radnici u Istarskim ugljenokopima "Tupljak" d.d. Labin	245	620,00	29 07 16	242	622,16	29 07 29
16.	Radnici profesionalno izloženi azbestu	816	517,90	27 09 22	810	518,93	27 09 21
17.	Osiguranci - članovi posade broda u međunarodnoj plovidbi i nacionalnoj plovidbi - članak 129.a stavak 2. Pomorskog zakonika	204	335,88	28 10 07	191	343,46	28 05 21
18.	Pripadnici Hrvatskog vijeća obrane - HVO	6729	536,17	06 06 14	6729	536,17	06 06 14
<b>UKUPNO</b>		<b>184009</b>	-	-	<b>180109</b>	-	-

Napomena: u tablici je prikazan **ukupni** staž korisnika mirovina.

**Korisnici mirovina koji su pravo na mirovinu ostvarili prema Zakonu o mirovinskom osiguranju  
bez međunarodnih ugovora**

Tablica 9 c.

Vrste mirovina	Bez međunarodnih ugovora						Razlika u broju korisnika
	za svibanj 2023. (isplata u lipnju 2023.)			za lipanj 2023. (isplata u srpnju 2023.)			
	Broj korisnika	Prosječna netomirovina u eurima (EUR)	Prosječan staž	Broj korisnika	Prosječna netomirovina u eurima (EUR)	Prosječan staž	
0	1	2	3	4	5	6	7 (kol.4 - kol.1)
Starosna mirovina	405212	511,94	31 09 06	405012	513,56	31 09 13	-200
Starosna mirovina za dugogodišnjeg osiguranika - čl. 35.	43833	595,36	42 05 16	44248	595,88	42 05 16	415
Starosna mirovina prevedena iz invalidske	66722	434,55	24 05 12	66717	435,65	24 05 10	-5
<b>Ukupno starosna</b>	<b>515767</b>	<b>509,02</b>	<b>31 08 19</b>	<b>515977</b>	<b>510,54</b>	<b>31 08 27</b>	<b>210</b>
Prijevremena starosna	174480	469,52	35 10 11	174602	470,57	35 10 12	122
Prijevremena starosna mirovina zbog stečaja poslodavca - čl. 36.	374	466,48	35 08 27	374	466,98	35 08 27	0
<b>Sveukupno starosna</b>	<b>690621</b>	<b>499,02</b>	<b>32 09 07</b>	<b>690953</b>	<b>500,42</b>	<b>32 09 13</b>	<b>332</b>
Invalidska mirovina	90555	344,25	21 11 09	90167	344,44	21 11 09	-388
Obiteljska mirovina	166834	397,14	28 01 25	165495	397,31	28 01 25	-1339
<b>UKUPNO korisnika koji su pravo na mirovinu ostvarili prema Zakonu o mirovinskom osiguranju</b> (u broj korisnika mirovina nisu uključeni korisnici mirovina DVO, ZOHBDR i HVO)	<b>948010</b>	<b>466,30</b>	<b>30 11 03</b>	<b>946615</b>	<b>467,53</b>	<b>30 11 11</b>	<b>-1395</b>
Korisnici <b>starosne</b> mirovine prema ZOMO s <b>mirovinskim stažem od 40 i više godina</b>	87532	747,01	42 11 28	87885	748,19	43 00 03	353
Korisnici <b>ukupne</b> mirovine prema ZOMO s <b>mirovinskim stažem od 40 i više godina</b>	177156	663,56	42 05 15	177783	664,48	42 05 19	627
Korisnici <b>najniže</b> mirovine kojima je mirovina određena prema ZOMO	243601	314,98	27 05 02	260628	319,22	27 09 10	17027

Napomena: u tablici je prikazan **ukupni** staž korisnika mirovina.Napomena: u broj korisnika mirovina nisu uključeni korisnici mirovina DVO, ZOHBDR i HVO

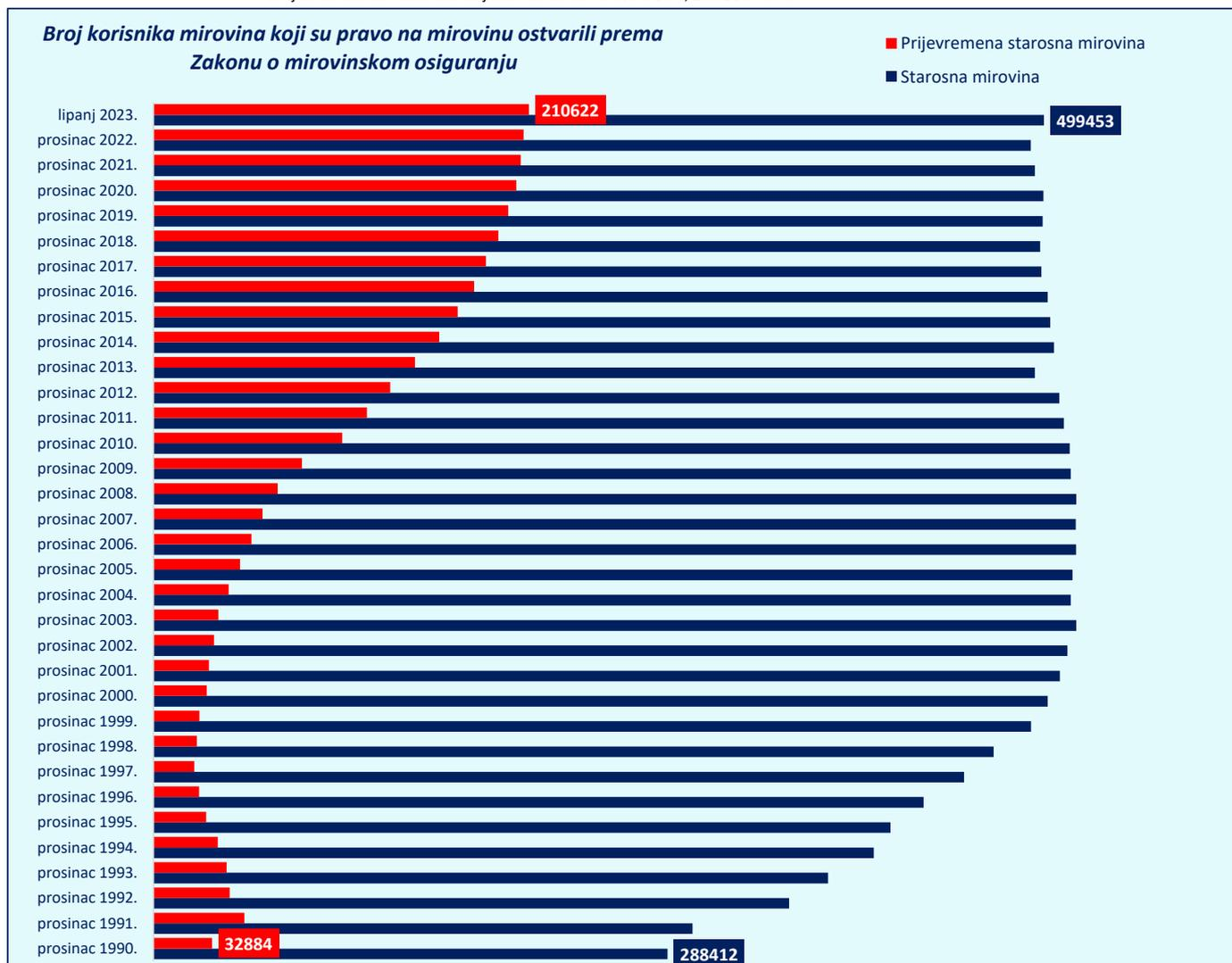
**Korisnici starosne i prijevremene starosne mirovine prema godinama koji su pravo na mirovinu ostvarili prema Zakonu o mirovinskom osiguranju**

Tablica 9 d.

stanje za mjesec	Broj korisnika		% pada/rasta broja korisnika	
	Starosna mirovina	Prijevremena starosna mirovina	Starosna mirovina	Prijevremena starosna mirovina
0	1	2	3	4
prosinac 1990.	288412	32884		
prosinac 1991.	302405	51027	4,9	55,2
prosinac 1992.	356508	42850	17,9	-16,0
prosinac 1993.	378318	41027	6,1	-4,3
prosinac 1994.	404052	36189	6,8	-11,8
prosinac 1995.	413371	29614	2,3	-18,2
prosinac 1996.	431930	25624	4,5	-13,5
prosinac 1997.	454664	22880	5,3	-10,7
prosinac 1998.	471257	24420	3,6	6,7
prosinac 1999.	492258	25781	4,5	5,6
prosinac 2000.	501591	29892	1,9	15,9
prosinac 2001.	508465	31185	1,4	4,3
prosinac 2002.	512663	33943	0,8	8,8
prosinac 2003.	517569	36416	1,0	7,3
prosinac 2004.	514515	42233	-0,6	16,0
prosinac 2005.	515428	48542	0,2	14,9
prosinac 2006.	517523	55013	0,4	13,3
prosinac 2007.	517317	61169	0,0	11,2
prosinac 2008.	517626	69743	0,1	14,0
prosinac 2009.	514501	83397	-0,6	19,6
prosinac 2010.	513895	105910	-0,1	27,0
prosinac 2011.	510704	119741	-0,6	13,1
prosinac 2012.	508132	132792	-0,5	10,9
prosinac 2013.	494377	146706	-2,7	10,5
prosinac 2014.	505203	160374	2,2	9,3
prosinac 2015.	503084	170715	-0,4	6,4
prosinac 2016.	501572	179931	-0,3	5,4
prosinac 2017.	497984	186589	-0,7	3,7
prosinac 2018.	497285	193492	-0,1	3,7
prosinac 2019.	498815	199032	0,3	2,9
siječanj 2020.	498688	199232	0,0	0,1
veljaču 2020.	500396	200136	0,3	0,5
ožujak 2020.	500393	200537	0,0	0,2
travanj 2020.	500188	200940	0,0	0,2
svibanj 2020.	499963	201323	0,0	0,2
lipanj 2020.	499696	201449	-0,1	0,1
srpanj 2020.	500121	202053	0,1	0,3
kolovoz 2020.	499982	202367	0,0	0,2
rujan 2020.	500625	202852	0,1	0,2
listopad 2020.	501430	203310	0,2	0,2
studeni 2020.	500200	203486	-0,2	0,1
prosinac 2020.	499149	203545	-0,2	0,0
siječanj 2021.	499021	204278	0,0	0,4
veljaču 2021.	499279	204743	0,1	0,2
ožujak 2021.	499143	204931	0,0	0,1
travanj 2021.	498409	204992	-0,1	0,0
svibanj 2021.	497548	205010	-0,2	0,0
lipanj 2021.	496482	205105	-0,2	0,0
srpanj 2021.	496366	205277	0,0	0,1
kolovoz 2021.	496200	205523	0,0	0,1
rujan 2021.	496935	205898	0,1	0,2
listopad 2021.	497039	206083	0,0	0,1
studeni 2021.	495597	206047	-0,3	0,0
prosinac 2021.	494300	205981	-0,3	0,0
siječanj 2022.	494579	206479	0,1	0,2

stanje za mjesec	Broj korisnika		% pada/rasta broja korisnika	
	Starosna mirovina	Prijevremena starosna mirovina	Starosna mirovina	Prijevremena starosna mirovina
0	1	2	3	4
veljaču 2022.	494803	206809	0,0	0,2
ožujak 2022.	494162	206883	-0,1	0,0
travanj 2022.	493482	206906	-0,1	0,0
svibanj 2022.	492928	207009	-0,1	0,0
lipanj 2022.	492367	207095	-0,1	0,0
srpanj 2022.	492674	207277	0,1	0,1
kolovoz 2022.	492231	207364	-0,1	0,0
rujan 2022.	492759	207533	0,1	0,1
listopad 2022.	493445	207761	0,1	0,1
studenj 2022.	492707	207768	-0,1	0,0
prosinac 2022.	492166	207718	-0,1	0,0
siječanj 2023.	492285	207912	0,0	0,1
veljača 2023.	493309	208300	0,2	0,2
ožujak 2023.	498545	210061	1,1	0,8
travanj 2023.	498790	210195	0,0	0,1
svibanj 2023.	499636	210507	0,2	0,1
lipanj 2023.	499453	210622	0,0	0,1
srpanj 2023.				
kolovoz 2023.				
rujan 2023.				
listopad 2023.				
studenj 2023.				
prosinac 2023.				

U broj korisnika mirovina nisu uključeni korisnici mirovina DVO, ZOHBDR i HVO.





**KORISNICI MIROVINA PREMA VRSTAMA I SVOTAMA MIROVINA KOJI SU PRAVO NA MIROVINU OSTVARILI PREMA ZAKONU O MIROVINSKOM OSIGURANJU (zbroj tablica 10 a. i 10 b.)**

Tablica 10.

za lipanj 2023. (isplata u srpnju 2023.)

Razredi svota netomirovina u eurima (EUR)	Ukupno			Starosna mirovina			Invalidska mirovina			Obiteljska mirovina		
	Broj korisnika	Prosječna mirovina	Prosječan staž	Broj korisnika	Prosječna mirovina	Prosječan staž	Broj korisnika	Prosječna mirovina	Prosječan staž	Broj korisnika	Prosječna mirovina	Prosječan staž
0	1	2	3	4	5	6	7	8	9	10	11	12
do 70,00	84848	33,77	30 10 17	61623	33,81	32 05 09	4182	39,21	19 01 12	19043	32,43	28 04 21
70,01 – 140,00	52615	105,05	26 09 27	37080	104,58	29 03 16	3995	105,88	15 10 05	11540	106,27	22 08 07
140,01 – 200,00	66071	173,08	19 11 00	41119	171,73	22 04 27	6226	173,46	13 08 20	18726	175,91	16 06 08
200,01 – 270,00	101891	237,53	21 05 07	62860	237,61	22 07 25	15739	240,64	16 06 25	23292	235,23	21 05 24
270,01 – 340,00	135608	306,64	27 06 02	88712	307,63	28 05 04	22970	304,61	23 03 23	23926	304,91	28 01 20
340,01 – 400,00	148655	367,89	29 05 11	98393	367,83	31 00 02	17188	366,70	22 09 10	33074	368,66	28 04 02
400,01 – 470,00	145714	437,74	33 03 11	109830	438,29	34 03 04	12279	438,98	25 10 00	23605	434,58	32 06 25
470,01 – 540,00	112496	502,49	35 01 24	89916	502,67	35 09 07	6856	497,09	26 09 11	15724	503,78	35 03 14
540,01 – 600,00	75943	568,55	36 07 03	64222	568,66	36 11 15	2706	566,69	28 06 25	9015	568,34	36 03 17
600,01 – 670,00	64418	633,26	37 07 13	55925	633,44	37 11 18	1518	631,50	29 03 15	6975	632,24	36 05 19
670,01 – 800,00	72959	726,77	38 07 22	65028	727,10	38 11 21	1026	723,26	29 03 02	6905	724,21	36 10 16
800,01 – 930,00	34672	854,21	38 10 19	30955	853,60	39 01 27	391	855,26	29 00 15	3326	859,80	37 04 20
930,01 – 1070,00	16234	992,53	38 09 10	14033	991,75	39 00 00	187	988,42	28 06 04	2014	998,35	38 01 07
veće od 1070,00	19113	1.307,17	39 11 20	17845	1.311,08	40 00 02	133	1.227,70	29 03 03	1135	1.254,97	40 08 24
<b>UKUPNO</b>	<b>1131237</b>	<b>413,99</b>	<b>31 01 06</b>	<b>837541</b>	<b>439,07</b>	<b>32 09 26</b>	<b>95396</b>	<b>329,88</b>	<b>21 10 14</b>	<b>198300</b>	<b>348,53</b>	<b>28 03 24</b>

**KORISNICI MIROVINA PREMA VRSTAMA I SVOTAMA MIROVINA KOJI SU PRAVO NA MIROVINU OSTVARILI PREMA ZAKONU O MIROVINSKOM OSIGURANJU (zbroj tablica 10 a. - BMU i 10 b. - BMU)**

**BEZ MEĐUNARODNIH UGOVORA**

Tablica 10. - BMU

za lipanj 2023. (isplata u srpnju 2023.)

Razredi svota netomirovina u eurima (EUR)	Ukupno			Starosna mirovina			Invalidska mirovina			Obiteljska mirovina		
	Broj korisnika	Prosječna mirovina	Prosječan staž	Broj korisnika	Prosječna mirovina	Prosječan staž	Broj korisnika	Prosječna mirovina	Prosječan staž	Broj korisnika	Prosječna mirovina	Prosječan staž
0	1	2	3	4	5	6	7	8	9	10	11	12
do 70,00	2489	47,64	14 10 05	846	44,77	16 02 21	1231	49,96	12 08 13	412	46,60	18 06 14
70,01 – 140,00	10899	117,42	14 07 24	4551	118,53	16 00 23	2231	111,61	13 01 06	4117	119,34	13 11 24
140,01 – 200,00	46835	176,09	15 06 18	24228	175,97	16 04 21	5958	173,94	13 05 07	16649	177,04	15 01 03
200,01 – 270,00	90081	238,09	19 09 18	52477	238,48	20 04 01	15665	240,71	16 06 25	21939	235,28	20 09 28
270,01 – 340,00	126500	306,85	26 11 06	80703	308,02	27 08 18	22947	304,62	23 03 24	22850	304,95	27 09 28
340,01 – 400,00	142926	367,87	29 02 08	93621	367,80	30 08 18	17159	366,70	22 09 13	32146	368,70	28 02 18
400,01 – 470,00	139818	437,84	33 01 10	104564	438,42	34 01 04	12221	438,89	25 10 11	23033	434,65	32 05 20
470,01 – 540,00	108919	502,55	35 00 27	86705	502,74	35 08 11	6802	497,14	26 10 05	15412	503,81	35 02 22
540,01 – 600,00	74051	568,60	36 06 16	62511	568,71	36 11 00	2700	566,69	28 06 26	8840	568,35	36 03 00
600,01 – 670,00	63170	633,29	37 07 04	54785	633,46	37 11 11	1517	631,49	29 03 17	6868	632,31	36 05 08
670,01 – 800,00	71802	726,79	38 07 20	63954	727,12	38 11 20	1025	723,22	29 03 04	6823	724,23	36 10 10
800,01 – 930,00	34189	854,21	38 10 19	30507	853,59	39 01 29	391	855,26	29 00 15	3291	859,81	37 04 14
930,01 – 1070,00	16020	992,49	38 09 10	13844	991,73	39 00 01	187	988,42	28 06 04	1989	998,19	38 01 11
veće od 1070,00	18916	1.307,55	39 11 21	17657	1.311,54	40 00 03	133	1.227,70	29 03 03	1126	1.254,39	40 08 25
<b>UKUPNO</b>	<b>946615</b>	<b>467,53</b>	<b>30 11 11</b>	<b>690953</b>	<b>500,42</b>	<b>32 09 13</b>	<b>90167</b>	<b>344,44</b>	<b>21 11 09</b>	<b>165495</b>	<b>397,31</b>	<b>28 01 25</b>

**Napomena:**

U broj korisnika mirovina nisu uključeni korisnici mirovina DVO, ZOHBDR i HVO.

U tablicama je prikazan **ukupni** staž korisnika mirovina.

**KORISNICI MIROVINA PREMA VRSTAMA I SVOTAMA MIROVINA  
KOJI SU PRAVO NA MIROVINU OSTVARILI do 31. prosinca 1998.**

Tablica 10 a.

za lipanj 2023. (isplata u srpnju 2023.)

Razredi svota netomirovina u eurima (EUR)	Ukupno			Starosna mirovina			Invalidska mirovina			Obiteljska mirovina		
	Broj korisnika	Prosječna mirovina	Prosječan staž	Broj korisnika	Prosječna mirovina	Prosječan staž	Broj korisnika	Prosječna mirovina	Prosječan staž	Broj korisnika	Prosječna mirovina	Prosječan staž
0	1	2	3	4	5	6	7	8	9	10	11	12
do 70,00	5537	32,73	30 01 03	4611	33,31	31 04 23	47	31,96	14 08 17	879	29,72	24 01 04
70,01 – 140,00	9362	110,28	21 05 12	7077	109,06	23 06 20	125	115,07	10 10 22	2160	114,02	15 01 21
140,01 – 200,00	6017	168,68	19 06 06	3870	166,58	22 02 05	134	173,26	10 06 16	2013	172,40	14 11 25
200,01 – 270,00	7713	236,95	19 07 17	4387	237,81	21 01 20	321	236,86	11 06 08	3005	235,71	18 03 11
270,01 – 340,00	12951	309,17	22 11 09	8536	309,35	23 09 25	573	308,63	14 04 10	3842	308,85	22 03 02
340,01 – 400,00	38298	362,76	23 11 12	25038	359,83	24 10 08	2095	352,39	13 00 02	11165	371,27	23 11 18
400,01 – 470,00	32781	440,88	29 10 19	25865	441,58	30 06 10	1478	445,24	20 02 21	5438	436,35	29 01 26
470,01 – 540,00	24116	504,70	31 09 11	20123	505,06	32 01 03	915	500,98	22 10 04	3078	503,47	32 00 02
540,01 – 600,00	19901	568,69	33 01 19	17757	568,73	33 04 18	608	565,81	24 04 11	1536	569,29	32 11 27
600,01 – 670,00	16862	633,06	33 09 11	15164	633,06	33 11 29	481	635,22	25 06 10	1217	632,23	33 04 27
670,01 – 800,00	17552	725,25	34 03 13	15904	725,77	34 05 16	375	721,57	25 11 00	1273	719,82	34 03 13
800,01 – 930,00	7841	852,32	34 04 11	7226	851,84	34 05 06	122	851,98	25 11 16	493	859,39	35 04 18
930,01 – 1070,00	3380	992,13	34 06 06	3044	991,50	34 06 03	70	983,80	27 02 10	266	1.001,49	36 06 09
veće od 1070,00	2799	1.201,92	35 01 21	2720	1.201,37	35 03 00	53	1.231,70	28 04 05	26	1.198,72	37 07 19
<b>UKUPNO</b>	<b>205110</b>	<b>471,45</b>	<b>28 09 14</b>	<b>161322</b>	<b>492,99</b>	<b>30 01 01</b>	<b>7397</b>	<b>446,80</b>	<b>18 00 16</b>	<b>36391</b>	<b>380,96</b>	<b>24 11 14</b>

**KORISNICI MIROVINA PREMA VRSTAMA I SVOTAMA MIROVINA  
KOJI SU PRAVO NA MIROVINU OSTVARILI do 31. prosinca 1998.**

**BEZ MEĐUNARODNIH UGOVORA**

Tablica 10 a. - BMU

za lipanj 2023. (isplata u srpnju 2023.)

Razredi svota netomirovina u eurima (EUR)	Ukupno			Starosna mirovina			Invalidska mirovina			Obiteljska mirovina		
	Broj korisnika	Prosječna mirovina	Prosječan staž	Broj korisnika	Prosječna mirovina	Prosječan staž	Broj korisnika	Prosječna mirovina	Prosječan staž	Broj korisnika	Prosječna mirovina	Prosječan staž
0	1	2	3	4	5	6	7	8	9	10	11	12
do 70,00	45	48,97	17 09 14	24	44,36	21 00 22	1	60,05	02 09 12	20	53,95	14 07 05
70,01 – 140,00	4664	119,59	14 07 21	3288	118,64	16 01 11	95	119,42	10 00 23	1281	122,03	11 02 01
140,01 – 200,00	4173	169,76	15 08 25	2467	167,06	17 05 20	121	173,18	09 11 16	1585	173,70	13 05 15
200,01 – 270,00	6650	237,62	18 03 24	3565	238,89	19 02 23	311	237,04	11 05 14	2774	236,06	17 11 01
270,01 – 340,00	11909	309,33	22 03 26	7627	309,53	23 00 07	568	308,84	14 04 15	3714	308,99	22 01 03
340,01 – 400,00	37517	362,66	23 09 09	24335	359,59	24 07 15	2092	352,37	13 00 02	11090	371,32	23 11 09
400,01 – 470,00	32008	441,02	29 09 11	25119	441,78	30 05 00	1475	445,24	20 02 22	5414	436,38	29 01 14
470,01 – 540,00	23531	504,76	31 08 07	19550	505,13	32 00 02	915	500,98	22 10 04	3066	503,48	32 00 02
540,01 – 600,00	19469	568,72	33 00 26	17341	568,78	33 03 26	606	565,82	24 04 02	1522	569,24	32 11 08
600,01 – 670,00	16554	633,03	33 08 22	14862	633,02	33 11 10	481	635,22	25 06 10	1211	632,26	33 04 16
670,01 – 800,00	17250	725,24	34 02 28	15607	725,78	34 05 00	374	721,46	25 11 05	1269	719,80	34 03 10
800,01 – 930,00	7720	852,36	34 04 00	7107	851,88	34 04 25	122	851,98	25 11 16	491	859,40	35 04 20
930,01 – 1070,00	3345	992,26	34 05 28	3010	991,63	34 05 24	70	983,80	27 02 10	265	1.001,67	36 06 17
veće od 1070,00	2772	1.201,60	35 01 14	2693	1.201,04	35 02 24	53	1.231,70	28 04 05	26	1.198,72	37 07 19
<b>UKUPNO</b>	<b>187607</b>	<b>497,98</b>	<b>28 07 27</b>	<b>146595</b>	<b>522,60</b>	<b>29 11 12</b>	<b>7284</b>	<b>451,70</b>	<b>18 01 04</b>	<b>33728</b>	<b>400,95</b>	<b>25 01 07</b>

**Napomena:**U broj korisnika mirovina nisu uključeni korisnici mirovina DVO, ZOHBDR i HVO.U tablicama je prikazan ukupni staž korisnika mirovina.

**KORISNICI MIROVINA PREMA VRSTAMA I SVOTAMA MIROVINA  
KOJI SU PRAVO NA MIROVINU OSTVARILI od 1. siječnja 1999.**

Tablica 10 b.

za lipanj 2023. (isplata u srpnju 2023.)

Razredi svota netomirovina u eurima (EUR)	Ukupno			Starosna mirovina			Invalidska mirovina			Obiteljska mirovina		
	Broj korisnika	Prosječna mirovina	Prosječan staž	Broj korisnika	Prosječna mirovina	Prosječan staž	Broj korisnika	Prosječna mirovina	Prosječan staž	Broj korisnika	Prosječna mirovina	Prosječan staž
0	1	2	3	4	5	6	7	8	9	10	11	12
do 70,00	79311	33,84	30 11 07	57012	33,85	32 06 10	4135	39,30	19 02 01	18164	32,56	28 07 07
70,01 – 140,00	43253	103,92	27 11 29	30003	103,53	30 07 29	3870	105,59	16 00 03	9380	104,49	24 05 01
140,01 – 200,00	60054	173,52	19 11 15	37249	172,27	22 05 05	6092	173,46	13 09 16	16713	176,34	16 08 17
200,01 – 270,00	94178	237,58	21 07 02	58473	237,59	22 09 06	15418	240,72	16 08 03	20287	235,16	21 11 18
270,01 – 340,00	122657	306,37	28 00 00	80176	307,44	28 11 07	22397	304,51	23 06 16	20084	304,15	29 03 07
340,01 – 400,00	110357	369,67	31 04 15	73355	370,57	33 01 12	15093	368,68	24 01 15	21909	367,33	30 07 00
400,01 – 470,00	112933	436,84	34 03 07	83965	437,27	35 05 04	10801	438,12	26 06 12	18167	434,06	33 06 22
470,01 – 540,00	88380	501,88	36 00 26	69793	501,99	36 10 01	5941	496,49	27 03 19	12646	503,85	36 00 26
540,01 – 600,00	56042	568,51	37 09 18	46465	568,63	38 03 19	2098	566,95	29 05 27	7479	568,14	36 11 18
600,01 – 670,00	47556	633,33	38 11 21	40761	633,58	39 05 08	1037	629,77	30 06 05	5758	632,24	37 01 08
670,01 – 800,00	55407	727,25	40 00 03	49124	727,53	40 05 03	651	724,23	30 11 01	5632	725,20	37 05 12
800,01 – 930,00	26831	854,76	40 02 13	23729	854,13	40 07 11	269	856,74	30 05 02	2833	859,87	37 08 28
930,01 – 1070,00	12854	992,64	39 10 28	10989	991,82	40 03 05	117	991,18	29 03 19	1748	997,87	38 04 06
veće od 1070,00	16314	1.325,22	40 09 20	15125	1.330,81	40 10 11	80	1.225,05	29 10 13	1109	1.256,28	40 09 20
<b>UKUPNO</b>	<b>926127</b>	<b>401,27</b>	<b>31 07 14</b>	<b>676219</b>	<b>426,21</b>	<b>33 05 20</b>	<b>87999</b>	<b>320,05</b>	<b>22 01 27</b>	<b>161909</b>	<b>341,24</b>	<b>29 00 24</b>

**KORISNICI MIROVINA PREMA VRSTAMA I SVOTAMA MIROVINA  
KOJI SU PRAVO NA MIROVINU OSTVARILI od 1. siječnja 1999.**
**BEZ MEĐUNARODNIH UGOVORA**

Tablica 10 b. - BMU

za lipanj 2023. (isplata u srpnju 2023.)

Razredi svota netomirovina u eurima (EUR)	Ukupno			Starosna mirovina			Invalidska mirovina			Obiteljska mirovina		
	Broj korisnika	Prosječna mirovina	Prosječan staž	Broj korisnika	Prosječna mirovina	Prosječan staž	Broj korisnika	Prosječna mirovina	Prosječan staž	Broj korisnika	Prosječna mirovina	Prosječan staž
0	1	2	3	4	5	6	7	8	9	10	11	12
do 70,00	2444	47,62	14 09 15	822	44,78	16 00 28	1230	49,96	12 08 16	392	46,22	18 08 28
70,01 – 140,00	6235	115,80	14 07 27	1263	118,25	15 11 01	2136	111,26	13 02 25	2836	118,12	15 03 00
140,01 – 200,00	42662	176,71	15 06 12	21761	176,98	16 03 05	5837	173,95	13 06 03	15064	177,39	15 03 06
200,01 – 270,00	83431	238,13	19 11 02	48912	238,45	20 05 00	15354	240,78	16 08 03	19165	235,17	21 02 27
270,01 – 340,00	114591	306,59	27 04 28	73076	307,87	28 02 15	22379	304,51	23 06 17	19136	304,17	28 11 09
340,01 – 400,00	105409	369,73	31 01 19	69286	370,69	32 10 18	15067	368,69	24 01 19	21056	367,33	30 05 25
400,01 – 470,00	107810	436,89	34 01 08	79445	437,36	35 03 09	10746	438,02	26 06 25	17619	434,12	33 05 20
470,01 – 540,00	85388	501,94	36 00 03	67155	502,05	36 09 12	5887	496,54	27 04 18	12346	503,89	36 00 06
540,01 – 600,00	54582	568,55	37 09 06	45170	568,69	38 03 10	2094	566,95	29 05 29	7318	568,16	36 11 04
600,01 – 670,00	46616	633,38	38 11 16	39923	633,62	39 05 04	1036	629,76	30 06 08	5657	632,32	37 00 29
670,01 – 800,00	54552	727,28	40 00 04	48347	727,56	40 05 06	651	724,23	30 11 01	5554	725,24	37 05 07
800,01 – 930,00	26469	854,75	40 02 16	23400	854,11	40 07 16	269	856,74	30 05 02	2800	859,88	37 08 22
930,01 – 1070,00	12675	992,56	39 11 02	10834	991,76	40 03 09	117	991,18	29 03 19	1724	997,65	38 04 10
veće od 1070,00	16144	1.325,74	40 09 22	14964	1.331,42	40 10 14	80	1.225,05	29 10 13	1100	1.255,71	40 09 22
<b>UKUPNO</b>	<b>759008</b>	<b>460,01</b>	<b>31 06 02</b>	<b>544358</b>	<b>494,45</b>	<b>33 06 20</b>	<b>82883</b>	<b>335,01</b>	<b>22 02 27</b>	<b>131767</b>	<b>396,37</b>	<b>28 11 08</b>

**Napomena:**

U broj korisnika mirovina nisu uključeni korisnici mirovina DVO, ZOHBDR i HVO.

U tablicama je prikazan **ukupni** staž korisnika mirovina.

za lipanj 2023. (isplata u srpnju 2023.)



U prikazu grafova nisu uključeni korisnici mirovina DVO, ZOHBDR i HVO.

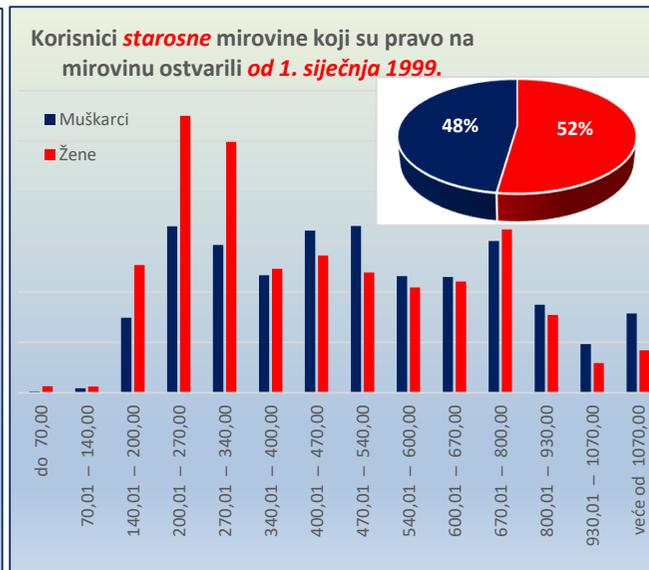
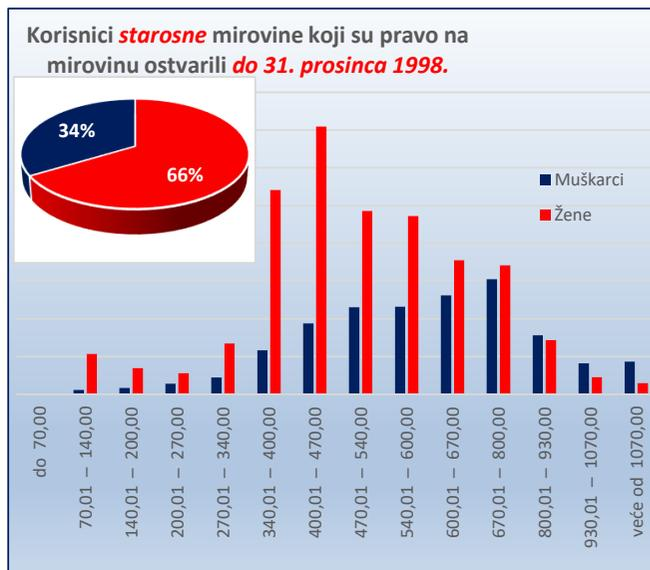
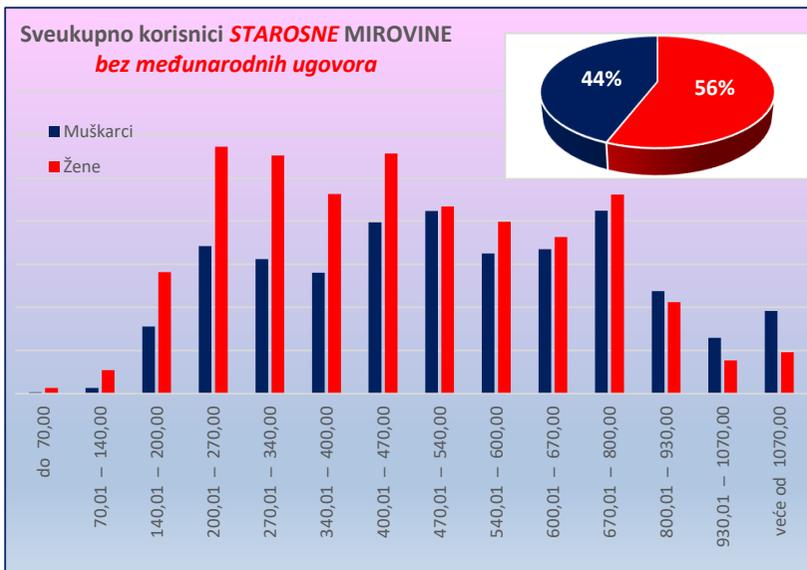
KORISNICI **STAROSNE MIROVINE** KOJI SU PRAVO NA MIROVINU OSTVARILI PREMA ZAKONU O MIROVINSKOM OSIGURANJU - **BEZ MEĐUNARODNIH UGOVORA**

Tablica 10 - 1\_sm

za lipanj 2023. (isplata u srpnju 2023.)

Razredi svota netomirovina u eurima (EUR)	I. SVEUKUPNO korisnici STAROSNE MIROVINE (zbroj II.+III.)									II. Korisnici starosne mirovine koji su pravo na mirovinu ostvarili do 31. prosinca 1998.									III. Korisnici starosne mirovine koji su pravo na mirovinu ostvarili od 1. siječnja 1999.								
	Ukupno			Muškarci			Žene			Ukupno			Muškarci			Žene			Ukupno			Muškarci			Žene		
	Broj korisnika	Prosječna mirovina	Prosječan staž	Broj korisnika	Prosječna mirovina	Prosječan staž	Broj korisnika	Prosječna mirovina	Prosječan staž	Broj korisnika	Prosječna mirovina	Prosječan staž	Broj korisnika	Prosječna mirovina	Prosječan staž	Broj korisnika	Prosječna mirovina	Prosječan staž	Broj korisnika	Prosječna mirovina	Prosječan staž	Broj korisnika	Prosječna mirovina	Prosječan staž	Broj korisnika	Prosječna mirovina	Prosječan staž
0	1	2	3	4	5	6	7	8	9	10	11	12	13	14	15	16	17	18	19	20	21	22	23	24	25	26	27
do 70,00	798	44,99	16 00 26	153	48,83	16 11 19	645	44,07	15 10 18	10	41,64	23 01 16	4	34,07	28 10 15	6	46,69	19 03 20	788	45,03	15 11 27	149	49,23	16 07 12	639	44,05	15 10 06
70,01 – 140,00	3401	118,67	17 02 03	663	118,53	17 09 19	2738	118,70	17 00 13	2356	118,96	17 02 26	224	123,10	19 00 18	2132	118,52	17 00 16	1045	118,01	17 00 04	439	116,19	17 00 02	606	119,34	17 00 01
140,01 – 200,00	21843	176,33	16 07 14	7773	177,22	16 09 19	14070	175,84	16 06 09	1724	165,22	18 08 22	336	169,77	20 05 25	1388	164,11	18 03 17	20119	177,28	16 05 07	7437	177,55	16 07 16	12682	177,13	16 03 26
200,01 – 270,00	45698	237,74	20 04 16	17105	234,44	20 05 06	28593	239,71	20 04 04	1673	237,89	22 10 29	564	237,36	24 03 08	1109	238,15	22 02 16	44025	237,73	20 03 10	16541	234,34	20 03 17	27484	239,77	20 03 06
270,01 – 340,00	43179	305,41	25 05 15	15576	306,07	25 04 13	27603	305,03	25 06 03	3587	309,84	26 09 14	896	307,86	28 10 18	2691	310,50	26 00 29	39592	305,01	25 04 01	14680	305,96	25 01 24	24912	304,44	25 05 10
340,01 – 400,00	37134	366,05	29 00 07	13998	367,76	30 01 11	23136	365,01	28 04 13	13150	360,21	28 01 18	2330	365,32	32 02 12	10820	359,11	27 03 04	23984	369,25	29 06 07	11668	368,25	29 08 11	12316	370,20	29 04 07
400,01 – 470,00	47678	441,21	32 09 11	19862	443,13	32 05 04	27816	439,84	33 00 04	17937	444,74	32 10 03	3748	441,67	35 06 29	14189	445,55	32 01 09	29741	439,09	32 08 27	16114	443,48	31 08 05	13627	433,90	33 11 25
470,01 – 540,00	42827	503,67	34 09 08	21156	502,21	34 06 28	21671	505,09	34 11 16	14324	505,66	33 11 20	4609	506,03	36 05 04	9715	505,49	32 09 29	28503	502,67	35 02 03	16547	501,15	34 00 20	11956	504,76	36 08 19
540,01 – 600,00	36140	569,19	36 07 21	16225	569,28	37 03 04	19915	569,11	36 01 19	14090	568,85	34 08 03	4644	569,38	36 10 26	9446	568,59	33 07 23	22050	569,41	37 10 23	11581	569,24	37 04 25	10469	569,59	38 05 02
600,01 – 670,00	34874	633,91	38 00 01	16736	634,12	38 08 25	18138	633,70	37 04 07	12342	633,02	35 02 00	5247	634,00	37 01 00	7095	632,29	33 09 19	22532	634,39	39 06 25	11489	634,18	39 05 20	11043	634,61	39 08 01
670,01 – 800,00	44232	728,04	39 04 22	21183	728,81	40 01 19	23049	727,33	38 08 22	12935	726,02	35 07 26	6102	726,60	37 07 11	6833	725,50	33 11 15	31297	728,88	40 11 12	15081	729,70	41 01 24	16216	728,11	40 09 01
800,01 – 930,00	22484	853,41	39 08 02	11877	857,22	40 03 22	10607	849,15	38 11 15	5994	851,42	35 05 04	3129	856,77	36 08 26	2865	845,58	34 00 03	16490	854,14	41 02 19	8748	857,38	41 07 07	7742	850,47	40 09 19
930,01 – 1070,00	10326	991,87	39 07 13	6472	992,18	40 01 13	3854	991,35	38 09 07	2542	991,82	35 05 17	1644	992,01	36 02 07	898	991,47	34 01 19	7784	991,89	40 11 28	4828	992,24	41 05 22	2956	991,31	40 02 07
veće od 1070,00	14398	1.329,68	40 07 13	9594	1.342,07	40 11 00	4804	1.304,95	40 00 08	2324	1.199,45	36 01 20	1736	1.201,76	36 09 16	588	1.192,61	34 02 25	12074	1.354,75	41 05 25	7858	1.373,07	41 10 01	4216	1.320,62	40 10 06
<b>UKUPNO</b>	<b>405012</b>	<b>513,56</b>	<b>31 09 13</b>	<b>178373</b>	<b>558,28</b>	<b>33 02 09</b>	<b>226639</b>	<b>478,36</b>	<b>30 08 07</b>	<b>104988</b>	<b>549,23</b>	<b>32 07 03</b>	<b>35213</b>	<b>628,62</b>	<b>35 09 13</b>	<b>69775</b>	<b>509,17</b>	<b>31 00 03</b>	<b>300024</b>	<b>501,07</b>	<b>31 05 29</b>	<b>143160</b>	<b>540,97</b>	<b>32 06 22</b>	<b>156864</b>	<b>464,66</b>	<b>30 06 13</b>

Napomena: u broj korisnika mirovina nisu uključeni korisnici mirovina DVO, ZOHBDR i HVO. U tablici je prikazan ukupni staž korisnika mirovina.



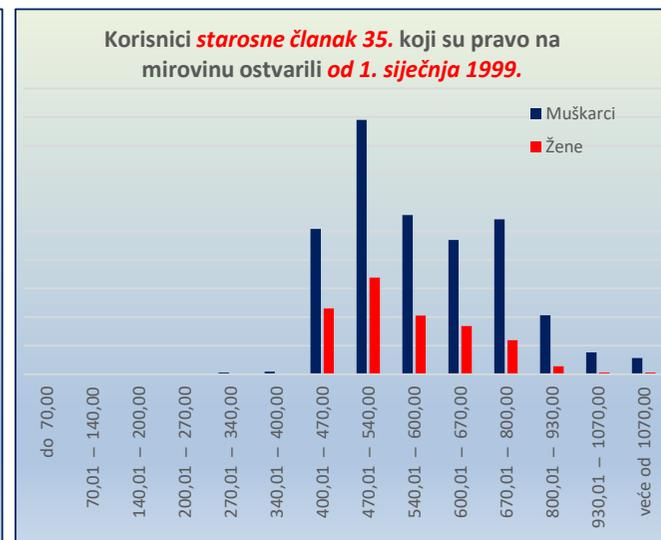
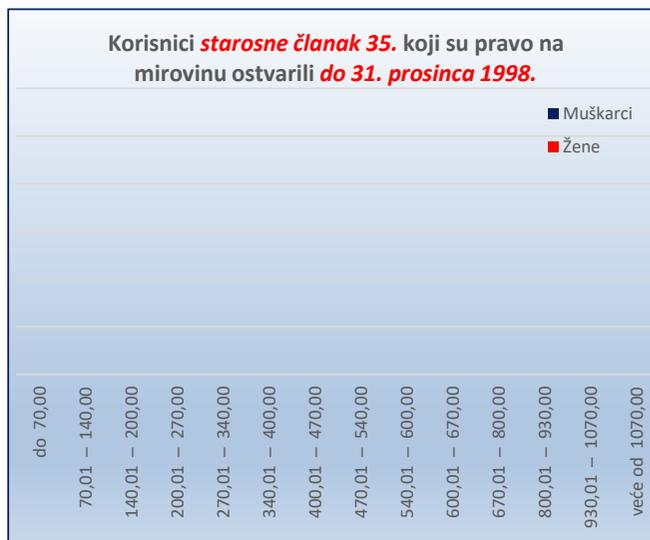
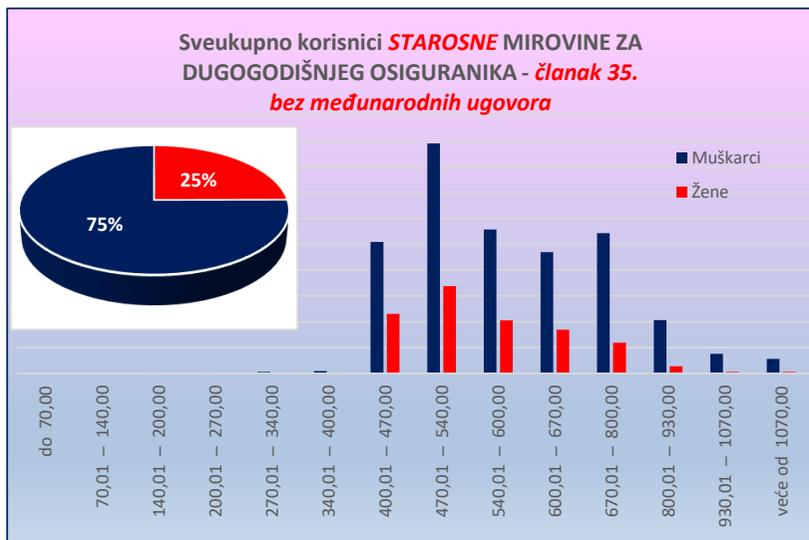
**KORISNICI STAROSNE MIROVINE ZA DUGOGODIŠNJEG OSIGURANIKA - ČLANAK 35. KOJI SU PRAVO NA MIROVINU OSTVARILI PREMA ZAKONU O MIROVINSKOM OSIGURANJU - BEZ MEĐUNARODNIH UGOVORA**

Tablica 10 - 1. članak 35.

za lipanj 2023. (isplata u srpnju 2023.)

Razredi svota netomirovina u eurima (EUR)	I. SVEUKUPNO korisnici STAROSNE članak 35. (zbroj II.+III.)									II. Korisnici starosne članak 35. koji su pravo na mirovinu ostvarili do 31. prosinca 1998.									III. Korisnici starosne članak 35. koji su pravo na mirovinu ostvarili od 1. siječnja 1999.								
	Ukupno			Muškarci			Žene			Ukupno			Muškarci			Žene			Ukupno			Muškarci			Žene		
	Broj korisnika	Prosječna mirovina	Prosječan staž	Broj korisnika	Prosječna mirovina	Prosječan staž	Broj korisnika	Prosječna mirovina	Prosječan staž	Broj korisnika	Prosječna mirovina	Prosječan staž	Broj korisnika	Prosječna mirovina	Prosječan staž	Broj korisnika	Prosječna mirovina	Prosječan staž	Broj korisnika	Prosječna mirovina	Prosječan staž	Broj korisnika	Prosječna mirovina	Prosječan staž	Broj korisnika	Prosječna mirovina	Prosječan staž
0	1	2	3	4	5	6	7	8	9	10	11	12	13	14	15	16	17	18	19	20	21	22	23	24	25	26	27
do 70,00																											
70,01 – 140,00																											
140,01 – 200,00	8	177,74	22 02 08	5	176,83	25 07 19	3	179,26	15 03 21										8	177,74	22 02 08	5	176,83	25 07 19	3	179,26	15 03 21
200,01 – 270,00	13	229,89	26 08 17	10	232,49	29 00 29	3	221,21	18 04 23										13	229,89	26 08 17	10	232,49	29 00 29	3	221,21	18 04 23
270,01 – 340,00	62	312,49	37 10 14	58	312,66	38 09 03	4	310,00	25 07 26										62	312,49	37 10 14	58	312,66	38 09 03	4	310,00	25 07 26
340,01 – 400,00	106	371,00	41 02 18	95	370,87	41 07 25	11	372,13	37 01 17										106	371,00	41 02 18	95	370,87	41 07 25	11	372,13	37 01 17
400,01 – 470,00	7386	459,91	41 06 07	5087	458,68	41 06 27	2299	462,63	41 04 22										7386	459,91	41 06 07	5087	458,68	41 06 27	2299	462,63	41 04 22
470,01 – 540,00	12274	500,46	42 04 19	8897	501,28	42 05 13	3377	498,29	42 02 15										12274	500,46	42 04 19	8897	501,28	42 05 13	3377	498,29	42 02 15
540,01 – 600,00	7617	568,82	42 07 25	5567	568,68	42 10 24	2050	569,20	42 00 01										7617	568,82	42 07 25	5567	568,68	42 10 24	2050	569,20	42 00 01
600,01 – 670,00	6386	633,46	42 08 03	4696	633,67	42 11 13	1690	632,87	41 11 00										6386	633,46	42 08 03	4696	633,67	42 11 13	1690	632,87	41 11 00
670,01 – 800,00	6613	723,81	42 10 14	5423	725,46	43 00 15	1190	716,25	42 00 14										6613	723,81	42 10 14	5423	725,46	43 00 15	1190	716,25	42 00 14
800,01 – 930,00	2335	852,05	43 02 16	2060	852,11	43 03 27	275	851,60	42 04 10										2335	852,05	43 02 16	2060	852,11	43 03 27	275	851,60	42 04 10
930,01 – 1070,00	824	985,68	43 02 27	761	985,42	43 04 02	63	988,84	42 00 27										824	985,68	43 02 27	761	985,42	43 04 02	63	988,84	42 00 27
veće od 1070,00	624	1.278,27	43 03 07	563	1.282,15	43 04 12	61	1.242,42	42 04 18										624	1.278,27	43 03 07	563	1.282,15	43 04 12	61	1.242,42	42 04 18
<b>UKUPNO</b>	<b>44248</b>	<b>595,88</b>	<b>42 05 16</b>	<b>33222</b>	<b>606,60</b>	<b>42 07 21</b>	<b>11026</b>	<b>563,56</b>	<b>41 11 04</b>										<b>44248</b>	<b>595,88</b>	<b>42 05 16</b>	<b>33222</b>	<b>606,60</b>	<b>42 07 21</b>	<b>11026</b>	<b>563,56</b>	<b>41 11 04</b>

Napomena: u broj korisnika mirovina nisu uključeni korisnici mirovina DVO, ZOHBDR i HVO. U tablici je prikazan ukupni staž korisnika mirovina.



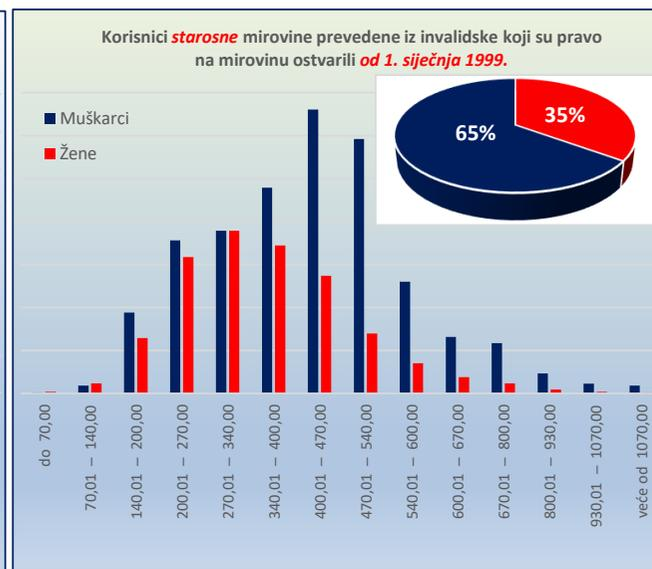
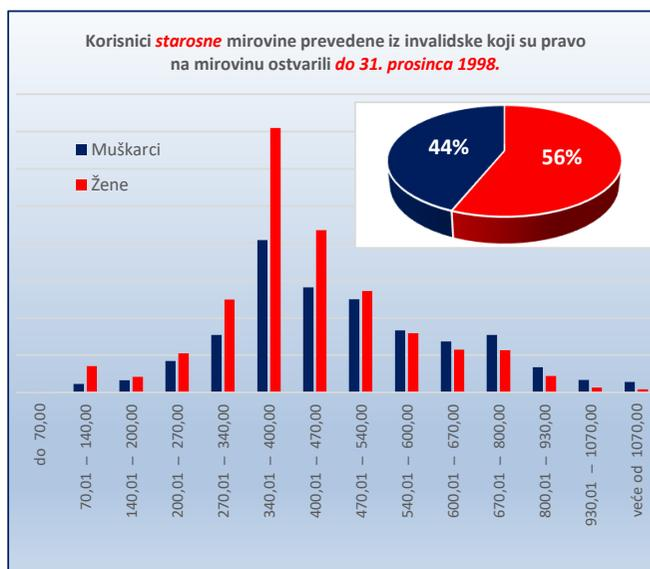
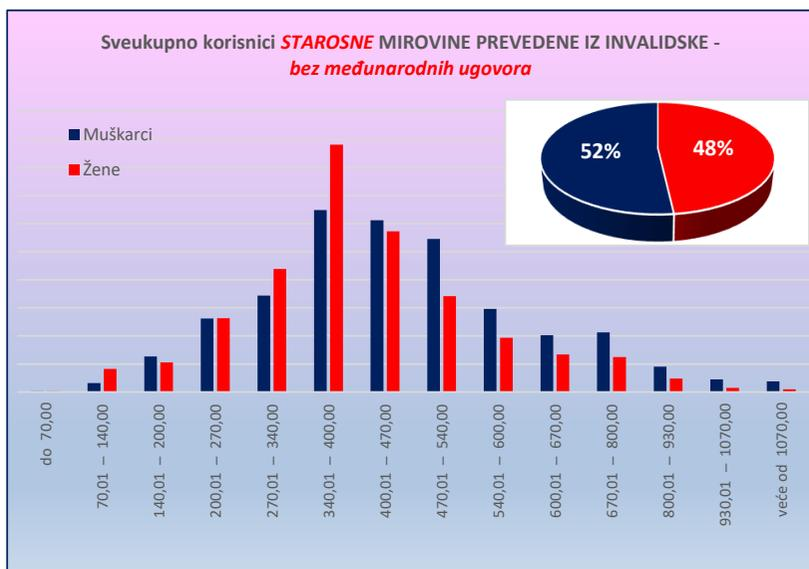
KORISNICI **STAROSNE MIROVINE PREVEDENE IZ INVALIDSKE** KOJI SU PRAVO NA MIROVINU OSTVARILI PREMA ZAKONU O MIROVINSKOM OSIGURANJU - **BEZ MEĐUNARODNIH UGOVORA**

Tablica 10 - 1. članak 58.-36.-202.

za lipanj 2023. (isplata u srpnju 2023.)

Razredi svota netomirovina u eurima (EUR)	I. <b>SVEUKUPNO</b> korisnici <b>STAROSNE mirovine prevedene iz invalidske (zbroj II.+III.)</b>									II. Korisnici starosne mirovine prevedene iz invalidske koji su pravo na mirovinu ostvarili <b>do 31. prosinca 1998.</b>									III. Korisnici starosne mirovine prevedene iz invalidske koji su pravo na mirovinu ostvarili <b>od 1. siječnja 1999.</b>								
	Ukupno			Muškarci			Žene			Ukupno			Muškarci			Žene			Ukupno			Muškarci			Žene		
	Broj korisnika	Prosječna mirovina	Prosječan staž	Broj korisnika	Prosječna mirovina	Prosječan staž	Broj korisnika	Prosječna mirovina	Prosječan staž	Broj korisnika	Prosječna mirovina	Prosječan staž	Broj korisnika	Prosječna mirovina	Prosječan staž	Broj korisnika	Prosječna mirovina	Prosječan staž	Broj korisnika	Prosječna mirovina	Prosječan staž	Broj korisnika	Prosječna mirovina	Prosječan staž	Broj korisnika	Prosječna mirovina	Prosječan staž
0	1	2	3	4	5	6	7	8	9	10	11	12	13	14	15	16	17	18	19	20	21	22	23	24	25	26	27
do 70,00	45	42,48	18 09 27	23	42,70	19 00 09	22	42,26	18 07 06	14	46,31	19 07 03	11	43,65	20 04 18	3	56,06	16 08 06	31	40,76	18 05 20	12	41,83	17 09 17	19	40,08	18 10 27
70,01 – 140,00	1140	118,18	12 11 16	316	118,90	12 10 11	824	117,90	13 00 00	932	117,83	13 03 09	226	118,34	12 11 12	706	117,67	13 04 19	208	119,75	11 05 28	90	120,33	12 07 22	118	119,31	10 07 11
140,01 – 200,00	2329	172,57	14 02 05	1270	173,42	14 04 27	1059	171,55	13 11 00	743	171,34	14 06 25	328	173,60	14 05 08	415	169,55	14 08 02	1586	173,15	14 00 04	942	173,36	14 04 24	644	172,85	13 05 02
200,01 – 270,00	5256	237,96	17 04 10	2622	237,07	17 09 09	2634	238,84	16 11 17	1892	239,78	15 11 26	843	238,85	16 01 04	1049	240,53	15 10 22	3364	236,93	18 01 19	1779	236,22	18 06 23	1585	237,72	17 08 01
270,01 – 340,00	7828	308,74	21 06 23	3439	308,42	22 02 00	4389	308,99	21 01 00	4040	309,26	19 08 10	1545	308,66	20 01 00	2495	309,63	19 05 10	3788	308,18	23 06 22	1894	308,21	23 10 15	1894	308,14	23 03 00
340,01 – 400,00	15299	361,43	22 04 29	6482	363,15	23 06 18	8817	360,16	21 07 00	11185	358,86	20 05 26	4089	360,00	20 10 24	7096	358,20	20 03 00	4114	368,41	27 07 27	2393	368,53	28 00 29	1721	368,25	27 00 19
400,01 – 470,00	11846	436,30	26 07 25	6120	440,15	28 02 03	5726	432,19	25 00 05	7172	434,38	24 04 15	2816	435,69	25 10 23	4356	433,54	23 04 23	4674	439,25	30 01 19	3304	443,96	30 01 14	1370	427,89	30 02 03
470,01 – 540,00	8872	501,04	28 00 20	5459	499,72	29 00 01	3413	503,15	26 06 25	5217	503,68	26 07 23	2500	504,00	27 10 12	2717	503,39	25 06 10	3655	497,27	30 00 28	2959	496,11	29 11 15	696	502,23	30 07 21
540,01 – 600,00	4902	568,28	28 11 29	2963	568,55	30 02 12	1939	567,87	27 01 17	3250	568,48	27 07 06	1663	568,76	28 10 05	1587	568,18	26 03 16	1652	567,90	31 08 23	1300	568,28	31 11 13	352	566,47	30 11 02
600,01 – 670,00	3363	632,61	29 03 12	2026	632,17	30 08 03	1337	633,27	27 02 04	2516	633,08	27 11 29	1369	632,53	29 02 08	1147	633,73	26 06 19	847	631,22	33 01 17	657	631,44	33 09 03	190	630,46	30 11 29
670,01 – 800,00	3373	724,87	29 07 24	2124	724,87	31 01 21	1249	724,86	27 01 03	2672	724,60	28 06 03	1539	724,69	29 10 19	1133	724,48	26 07 22	701	725,87	33 11 28	585	725,33	34 05 21	116	728,57	31 06 11
800,01 – 930,00	1390	854,32	29 11 06	906	856,56	31 02 23	484	850,12	27 05 23	1112	854,34	28 11 05	673	857,28	30 01 28	439	849,83	27 00 05	278	854,23	33 11 11	233	854,48	34 03 25	45	852,92	31 11 22
930,01 – 1070,00	601	990,04	30 01 27	450	991,22	31 01 11	151	986,51	27 03 23	468	990,59	29 01 28	336	991,95	30 01 16	132	987,13	26 08 14	133	988,09	33 08 05	114	989,07	34 00 08	19	982,23	31 06 29
veće od 1070,00	473	1.216,24	30 02 20	376	1.218,81	31 00 08	97	1.206,26	27 01 10	369	1.211,05	29 06 08	285	1.212,74	30 04 21	84	1.205,28	26 06 25	104	1.234,67	32 08 22	91	1.237,82	33 00 05	13	1.212,61	30 07 28
<b>UKUPNO</b>	<b>66717</b>	<b>435,65</b>	<b>24 05 10</b>	<b>34576</b>	<b>459,92</b>	<b>26 00 17</b>	<b>32141</b>	<b>409,54</b>	<b>22 08 20</b>	<b>41582</b>	<b>455,36</b>	<b>23 03 21</b>	<b>18223</b>	<b>488,63</b>	<b>24 10 21</b>	<b>23359</b>	<b>429,40</b>	<b>22 00 27</b>	<b>25135</b>	<b>403,04</b>	<b>26 03 27</b>	<b>16353</b>	<b>427,92</b>	<b>27 04 06</b>	<b>8782</b>	<b>356,70</b>	<b>24 04 29</b>

Napomena: u broj korisnika mirovina nisu uključeni korisnici mirovina DVO, ZOHBDR i HVO. U tablici je prikazan **ukupni** staž korisnika mirovina.



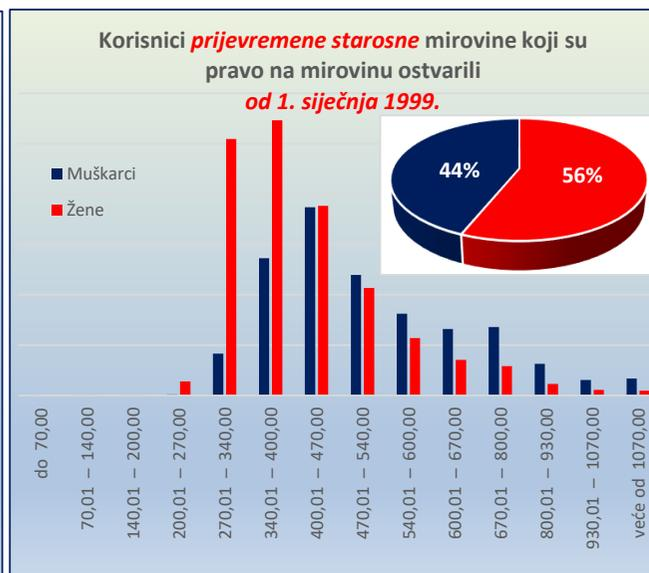
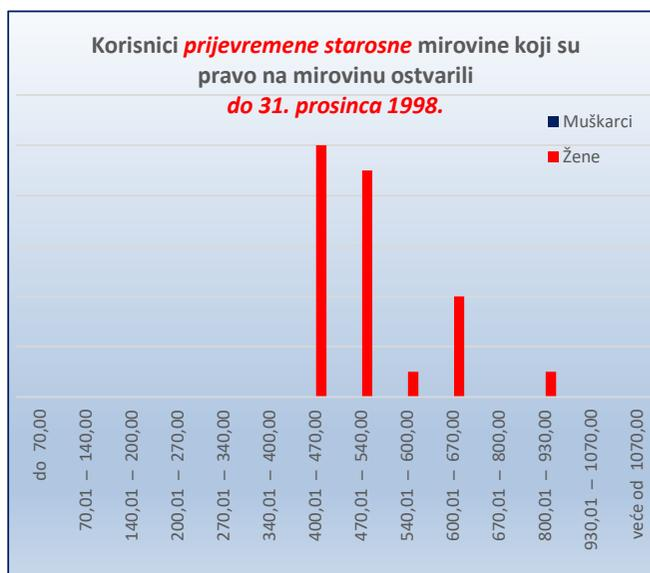
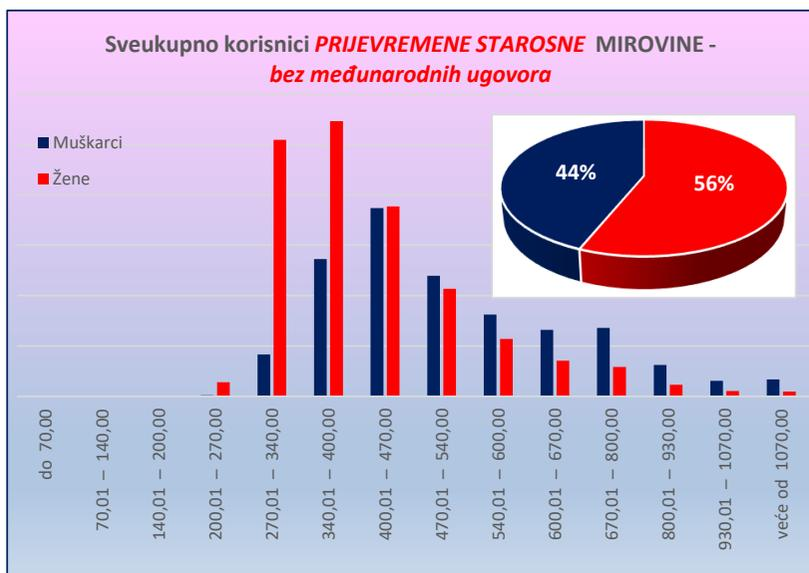
**KORISNICI PRIJEVREMENE STAROSNE MIROVINE KOJI SU PRAVO NA MIROVINU OSTVARILI PREMA ZAKONU O MIROVINSKOM OSIGURANJU - BEZ MEĐUNARODNIH UGOVORA**

Tablica 10 - 1\_psm

za lipanj 2023. (isplata u srpnju 2023.)

Razredi svota netomirovina u eurima (EUR)	I. <b>SVEUKUPNO</b> korisnici <b>PRIJEVREMENE STAROSNE MIROVINE</b> (zbroj II.+III.)									II. Korisnici prijevremene starosne mirovine koji su pravo na mirovinu ostvarili do 31. prosinca 1998.									III. Korisnici prijevremene starosne mirovine koji su pravo na mirovinu ostvarili od 1. siječnja 1999.								
	Ukupno			Muškarci			Žene			Ukupno			Muškarci			Žene			Ukupno			Muškarci			Žene		
	Broj korisnika	Prosječna mirovina	Prosječan staž	Broj korisnika	Prosječna mirovina	Prosječan staž	Broj korisnika	Prosječna mirovina	Prosječan staž	Broj korisnika	Prosječna mirovina	Prosječan staž	Broj korisnika	Prosječna mirovina	Prosječan staž	Broj korisnika	Prosječna mirovina	Prosječan staž	Broj korisnika	Prosječna mirovina	Prosječan staž	Broj korisnika	Prosječna mirovina	Prosječan staž	Broj korisnika	Prosječna mirovina	Prosječan staž
0	1	2	3	4	5	6	7	8	9	10	11	12	13	14	15	16	17	18	19	20	21	22	23	24	25	26	27
do 70,00	3	20,87	00 00 00	3	20,87	00 00 00													3	20,87	00 00 00	3	20,87	00 00 00			
70,01 – 140,00	10	112,36	00 00 00	6	111,84	00 00 00	4	113,13	00 00 00										10	112,36	00 00 00	6	111,84	00 00 00	4	113,13	00 00 00
140,01 – 200,00	48	175,05	34 08 22	19	171,28	36 08 16	29	177,52	31 11 15										48	175,05	34 08 22	19	171,28	36 08 16	29	177,52	31 11 15
200,01 – 270,00	1510	262,90	30 11 03	110	244,98	36 07 19	1400	264,31	30 08 00										1510	262,90	30 11 03	110	244,98	36 07 19	1400	264,31	30 08 00
270,01 – 340,00	29631	311,64	32 08 22	4150	320,92	35 10 29	25481	310,13	32 02 22										29631	311,64	32 08 22	4150	320,92	35 10 29	25481	310,13	32 02 22
340,01 – 400,00	40967	371,76	35 04 02	13636	374,35	36 09 19	27331	370,46	34 07 13										40967	371,76	35 04 02	13636	374,35	36 09 19	27331	370,46	34 07 13
400,01 – 470,00	37545	431,33	36 08 05	18692	432,38	38 00 22	18853	430,29	35 03 17	10	437,34	31 03 22							37545	431,33	36 08 05	18692	432,38	38 00 22	18843	430,28	35 03 18
470,01 – 540,00	22657	502,90	36 10 01	11969	503,67	38 05 18	10688	502,05	35 00 03	9	505,05	31 02 18							22648	502,90	36 10 02	11969	503,67	38 05 18	10679	502,05	35 00 04
540,01 – 600,00	13818	567,57	37 03 12	8112	568,10	38 06 27	5706	566,82	35 05 15	1	577,90	31 01 03							13817	567,57	37 03 12	8112	568,10	38 06 27	5705	566,82	35 05 15
600,01 – 670,00	10139	632,23	37 07 12	6606	632,47	38 08 24	3533	631,79	35 06 12	4	621,56	31 09 26							10135	632,24	37 07 13	6606	632,47	38 08 24	3529	631,80	35 06 14
670,01 – 800,00	9728	725,97	37 07 15	6810	726,67	38 08 17	2918	724,34	35 00 24										9728	725,97	37 07 15	6810	726,67	38 08 17	2918	724,34	35 00 24
800,01 – 930,00	4294	855,09	37 04 10	3133	855,86	38 04 06	1161	853,03	34 08 10	1	835,26	32 04 05							4293	855,10	37 04 11	3133	855,86	38 04 06	1160	853,05	34 08 10
930,01 – 1070,00	2090	993,97	36 10 26	1543	994,08	37 08 17	547	993,67	34 07 07										2090	993,97	36 10 26	1543	994,08	37 08 17	547	993,67	34 07 07
veće od 1070,00	2162	1.221,14	37 01 13	1691	1.227,74	37 08 04	471	1.197,44	35 01 17										2162	1.221,14	37 01 13	1691	1.227,74	37 08 04	471	1.197,44	35 01 17
<b>UKUPNO</b>	<b>174602</b>	<b>470,57</b>	<b>35 10 12</b>	<b>76480</b>	<b>530,91</b>	<b>37 11 17</b>	<b>98122</b>	<b>423,54</b>	<b>34 02 21</b>	<b>25</b>	<b>512,73</b>	<b>31 04 21</b>						<b>25</b>	<b>512,73</b>	<b>31 04 21</b>	<b>76480</b>	<b>530,91</b>	<b>37 11 17</b>	<b>98097</b>	<b>423,52</b>	<b>34 02 21</b>	

Napomena: u broj korisnika mirovina nisu uključeni korisnici mirovina DVO, ZOHBDR i HVO. U tablici je prikazan **ukupni** staž korisnika mirovina.





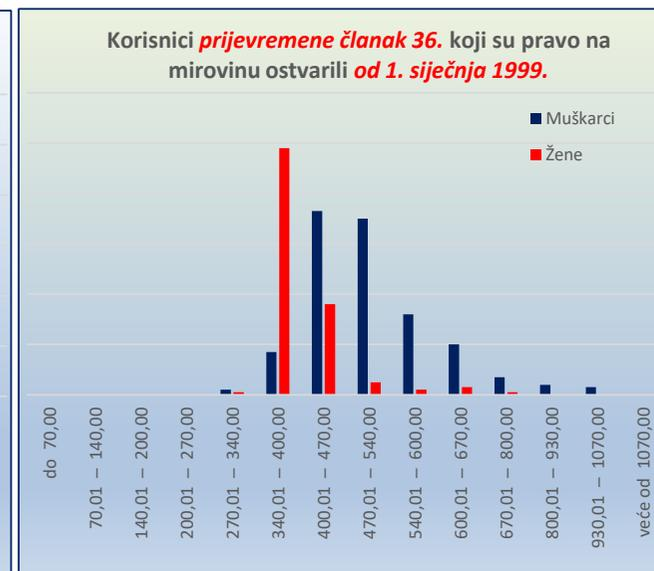
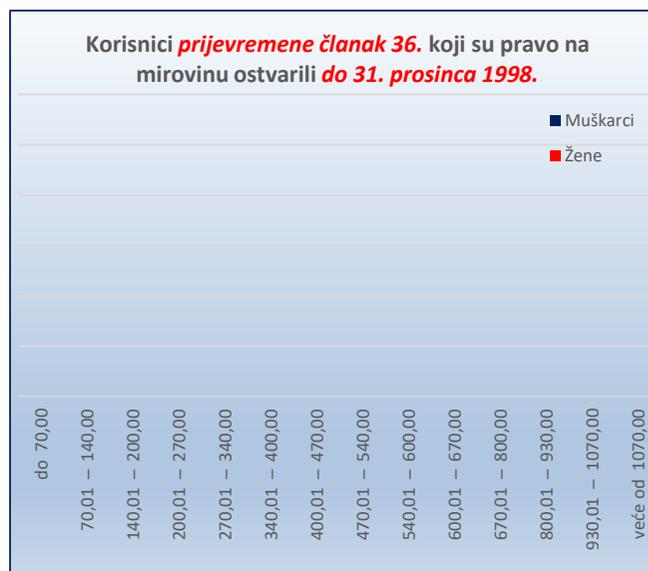
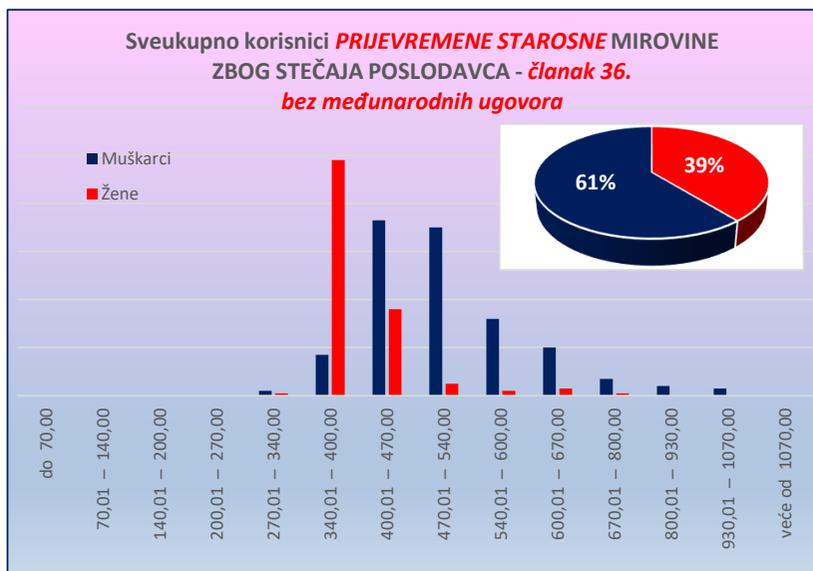
**KORISNICI PRIJEVREMENE STAROSNE MIROVINE ZBOG STEČAJA POSLODAVCA - ČLANAK 36. KOJI SU PRAVO NA MIROVINU OSTVARILI PREMA ZAKONU O MIROVINSKOM OSIGURANJU - BEZ MEĐUNARODNIH UGOVORA**

Tablica 10 - 1. članak 36.

za lipanj 2023. (isplata u srpnju 2023.)

Razredi svota netomirovina u eurima (EUR)	I. <b>SVEUKUPNO</b> korisnici <b>PRIJEVREMENE</b> članak 36. (zbroj II.+III.)									II. Korisnici prijevremene članak 36. koji su pravo na mirovinu ostvarili do 31. prosinca 1998.									III. Korisnici prijevremene članak 36. koji su pravo na mirovinu ostvarili od 1. siječnja 1999.													
	Ukupno			Muškarci			Žene			Ukupno			Muškarci			Žene			Ukupno			Muškarci			Žene							
	Broj korisnika	Prosječna mirovina	Prosječan staž	Broj korisnika	Prosječna mirovina	Prosječan staž	Broj korisnika	Prosječna mirovina	Prosječan staž	Broj korisnika	Prosječna mirovina	Prosječan staž	Broj korisnika	Prosječna mirovina	Prosječan staž	Broj korisnika	Prosječna mirovina	Prosječan staž	Broj korisnika	Prosječna mirovina	Prosječan staž	Broj korisnika	Prosječna mirovina	Prosječan staž	Broj korisnika	Prosječna mirovina	Prosječan staž					
0	1	2	3	4	5	6	7	8	9	10	11	12	13	14	15	16	17	18	19	20	21	22	23	24	25	26	27					
do 70,00																																
70,01 – 140,00																																
140,01 – 200,00																																
200,01 – 270,00																																
270,01 – 340,00	3	324,09	34 10 27	2	320,73	35 10 02	1	330,80	33 00 13										3	324,09	34 10 27	2	320,73	35 10 02	1	330,80	33 00 13					
340,01 – 400,00	115	372,18	33 07 02	17	388,18	35 04 22	98	369,40	33 03 07										115	372,18	33 07 02	17	388,18	35 04 22	98	369,40	33 03 07					
400,01 – 470,00	109	432,68	36 00 02	73	434,82	36 08 02	36	428,35	34 08 05										109	432,68	36 00 02	73	434,82	36 08 02	36	428,35	34 08 05					
470,01 – 540,00	75	502,10	37 03 04	70	502,95	37 05 28	5	490,21	34 00 04										75	502,10	37 03 04	70	502,95	37 05 28	5	490,21	34 00 04					
540,01 – 600,00	34	565,95	36 11 04	32	565,71	37 01 09	2	569,82	33 10 07										34	565,95	36 11 04	32	565,71	37 01 09	2	569,82	33 10 07					
600,01 – 670,00	23	628,72	37 09 21	20	629,24	38 05 26	3	625,22	33 02 21										23	628,72	37 09 21	20	629,24	38 05 26	3	625,22	33 02 21					
670,01 – 800,00	8	749,05	37 01 12	7	742,05	37 09 04	1	798,04	32 08 08										8	749,05	37 01 12	7	742,05	37 09 04	1	798,04	32 08 08					
800,01 – 930,00	4	874,27	37 01 24	4	874,27	37 01 24													4	874,27	37 01 24	4	874,27	37 01 24								
930,01 – 1070,00	3	954,76	36 02 02	3	954,76	36 02 02													3	954,76	36 02 02	3	954,76	36 02 02								
<b>UKUPNO</b>	<b>374</b>	<b>466,98</b>	<b>35 08 27</b>	<b>228</b>	<b>510,67</b>	<b>37 00 26</b>	<b>146</b>	<b>398,75</b>	<b>33 07 24</b>									<b>374</b>	<b>466,98</b>	<b>35 08 27</b>	<b>228</b>	<b>510,67</b>	<b>37 00 26</b>	<b>146</b>	<b>398,75</b>	<b>33 07 24</b>						

Napomena: u broj korisnika mirovina nisu uključeni korisnici mirovina DVO, ZOHBDR i HVO. U tablici je prikazan **ukupni** staž korisnika mirovina.



**KORISNICI SVEUKUPNO STAROSNE MIROVINE KOJI SU PRAVO NA MIROVINU OSTVARILI PREMA ZAKONU O MIROVINSKOM OSIGURANJU - BEZ MEĐUNARODNIH UGOVORA**

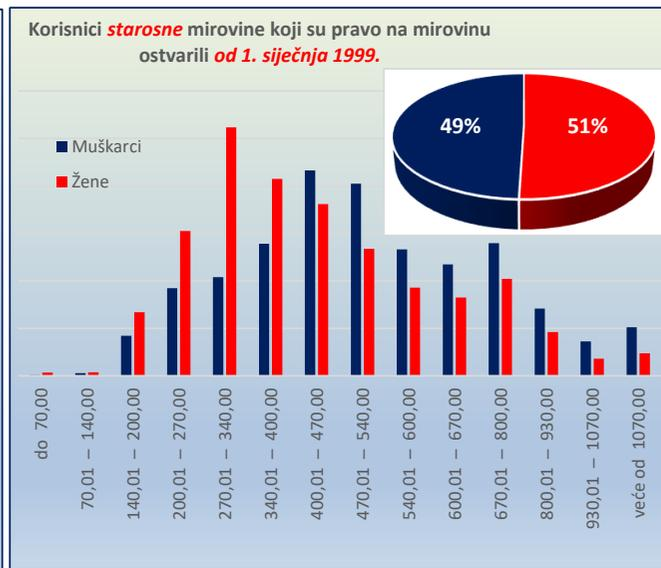
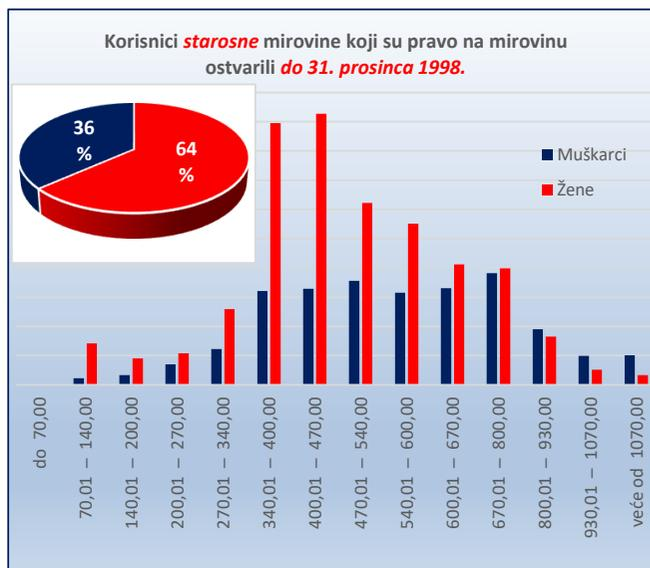
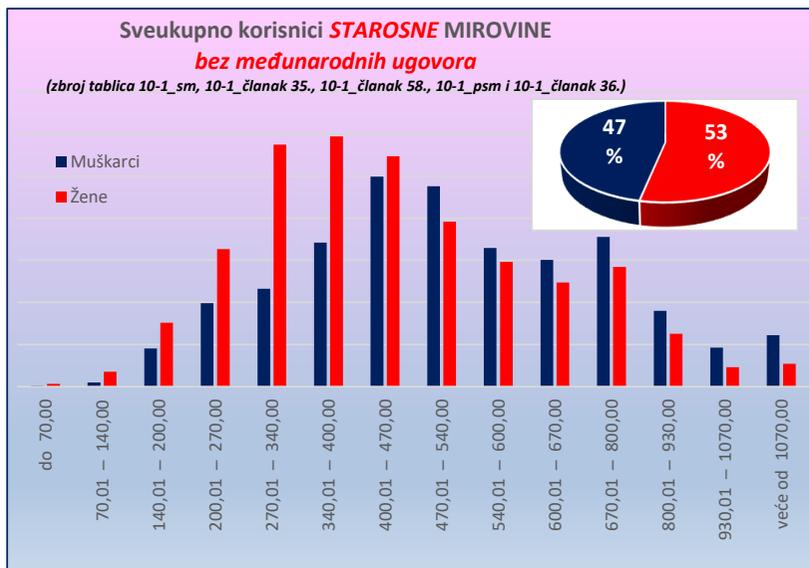
Tablica 10 - 1s.

(zbroj tablica 10-1\_sm, 10-1\_članak 35., 10-1\_članak 58.-36.-202., 10-1\_psm i 10-1\_članak 36.)

za lipanj 2023. (isplata u srpnju 2023.)

Razredi svota netomirovina u eurima (EUR)	I. <u>SVEUKUPNO</u> korisnici <u>STAROSNE MIROVINE</u> (zbroj II.+III.)									II. Korisnici starosne mirovine koji su pravo na mirovinu ostvarili do 31. prosinca 1998.						III. Korisnici starosne mirovine koji su pravo na mirovinu ostvarili od 1. siječnja 1999.											
	Ukupno			Muškarci			Žene			Ukupno			Muškarci			Žene			Ukupno			Muškarci			Žene		
	Broj korisnika	Prosječna mirovina	Prosječan staž	Broj korisnika	Prosječna mirovina	Prosječan staž	Broj korisnika	Prosječna mirovina	Prosječan staž	Broj korisnika	Prosječna mirovina	Prosječan staž	Broj korisnika	Prosječna mirovina	Prosječan staž	Broj korisnika	Prosječna mirovina	Prosječan staž	Broj korisnika	Prosječna mirovina	Prosječan staž	Broj korisnika	Prosječna mirovina	Prosječan staž	Broj korisnika	Prosječna mirovina	Prosječan staž
0	1	2	3	4	5	6	7	8	9	10	11	12	13	14	15	16	17	18	19	20	21	22	23	24	25	26	27
do 70,00	846	44,77	16 02 21	179	47,57	17 03 00	667	44,01	15 11 22	24	44,36	21 00 22	15	41,10	22 07 24	9	49,81	18 05 05	822	44,78	16 00 28	164	48,17	16 08 17	658	43,93	15 11 09
70,01 – 140,00	4551	118,53	16 00 23	985	118,61	16 00 15	3566	118,51	16 00 25	3288	118,64	16 01 11	450	120,71	15 11 28	2838	118,31	16 01 18	1263	118,25	15 11 01	535	116,84	16 01 08	728	119,30	15 09 08
140,01 – 200,00	24228	175,97	16 04 21	9067	176,67	16 05 21	15161	175,55	16 04 03	2467	167,06	17 05 20	664	171,66	17 05 29	1803	165,37	17 05 17	21761	176,98	16 03 05	8403	177,07	16 04 21	13358	176,92	16 02 06
200,01 – 270,00	52477	238,48	20 04 01	19847	234,85	20 01 13	32630	240,69	20 05 17	3565	238,89	19 02 23	1407	238,25	19 04 15	2158	239,31	19 01 18	48912	238,45	20 05 00	18440	234,59	20 02 04	30472	240,79	20 06 22
270,01 – 340,00	80703	308,02	27 08 18	23225	309,09	26 08 16	57473	307,59	28 01 09	7627	309,53	23 00 07	2441	308,37	23 03 23	5186	310,08	22 10 23	73076	307,87	28 02 15	20784	309,17	27 01 10	52292	307,35	28 07 21
340,01 – 400,00	93621	367,80	30 08 18	34228	369,53	31 06 17	59393	366,81	30 02 24	24335	359,59	24 07 15	6419	361,93	25 00 03	17916	358,75	24 05 26	69286	370,69	32 10 18	27809	371,29	33 00 29	41477	370,29	32 08 28
400,01 – 470,00	104564	438,42	34 01 04	49834	440,31	34 11 21	54730	436,70	33 03 22	25119	441,78	30 05 00	6564	439,10	31 04 28	18555	442,72	30 00 22	79445	437,36	35 03 09	43270	440,49	35 06 06	36175	433,61	35 00 01
470,01 – 540,00	86705	502,74	35 08 11	47551	502,12	36 04 21	39154	503,50	34 10 08	19550	505,13	32 00 02	7109	505,31	33 04 12	12441	505,03	31 02 21	67155	502,05	36 09 12	40442	501,56	36 11 05	26713	502,79	36 06 21
540,01 – 600,00	62511	568,71	36 11 00	32899	568,82	37 10 28	29612	568,60	35 09 27	17341	568,78	33 03 26	6307	569,22	34 08 03	11034	568,53	32 07 02	45170	568,69	38 03 10	26592	568,72	38 07 23	18578	568,64	37 09 04
600,01 – 670,00	54785	633,46	37 11 11	30084	633,56	38 10 06	24701	633,35	36 10 07	14862	633,02	33 11 10	6616	633,69	35 04 28	8246	632,49	32 09 15	39923	633,62	39 05 04	23468	633,52	39 09 19	16455	633,78	38 10 28
670,01 – 800,00	63954	727,12	38 11 20	35347	727,66	39 09 07	28407	726,46	37 11 23	15607	725,78	34 05 00	7641	726,21	36 00 05	7966	725,36	32 11 00	48347	727,56	40 05 06	27906	728,05	40 09 13	20441	726,88	39 11 19
800,01 – 930,00	30507	853,59	39 01 29	17980	856,37	39 10 10	12527	849,60	38 02 06	7107	851,88	34 04 25	3802	856,86	35 06 23	3305	846,14	33 00 29	23400	854,11	40 07 16	14178	856,24	41 00 01	9222	850,84	40 00 10
930,01 – 1070,00	13844	991,73	39 00 01	9229	991,88	39 06 15	4615	991,43	37 11 11	3010	991,63	34 05 24	1980	992,00	35 01 26	1030	990,92	33 02 06	10834	991,76	40 03 09	7249	991,85	40 09 01	3585	991,58	39 03 26
veće od 1070,00	17657	1.311,54	40 00 03	12224	1.319,70	40 03 06	5433	1.293,16	39 04 23	2693	1.201,04	35 02 24	2021	1.203,31	35 10 22	672	1.194,19	33 03 10	14964	1.331,42	40 10 14	10203	1.342,76	41 01 20	4761	1.307,13	40 03 07
<b>UKUPNO</b>	<b>690953</b>	<b>500,42</b>	<b>32 09 13</b>	<b>322879</b>	<b>546,20</b>	<b>34 06 11</b>	<b>368074</b>	<b>460,26</b>	<b>31 03 03</b>	<b>146595</b>	<b>522,60</b>	<b>29 11 12</b>	<b>53436</b>	<b>580,88</b>	<b>32 00 01</b>	<b>93159</b>	<b>489,17</b>	<b>28 09 10</b>	<b>544358</b>	<b>494,45</b>	<b>33 06 20</b>	<b>269443</b>	<b>539,32</b>	<b>35 00 09</b>	<b>274915</b>	<b>450,46</b>	<b>32 01 09</b>

Napomena: u broj korisnika mirovina nisu uključeni korisnici mirovina DVO, ZOHBDR i HVO. U tablici je prikazan **ukupni** staž korisnika mirovina.



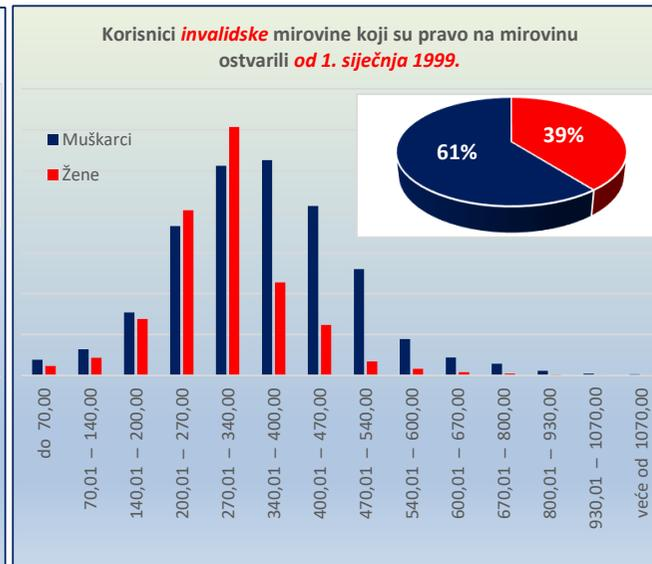
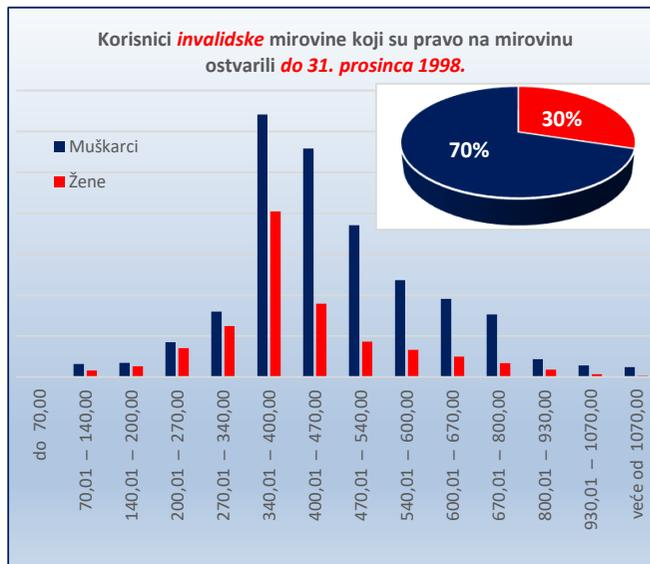
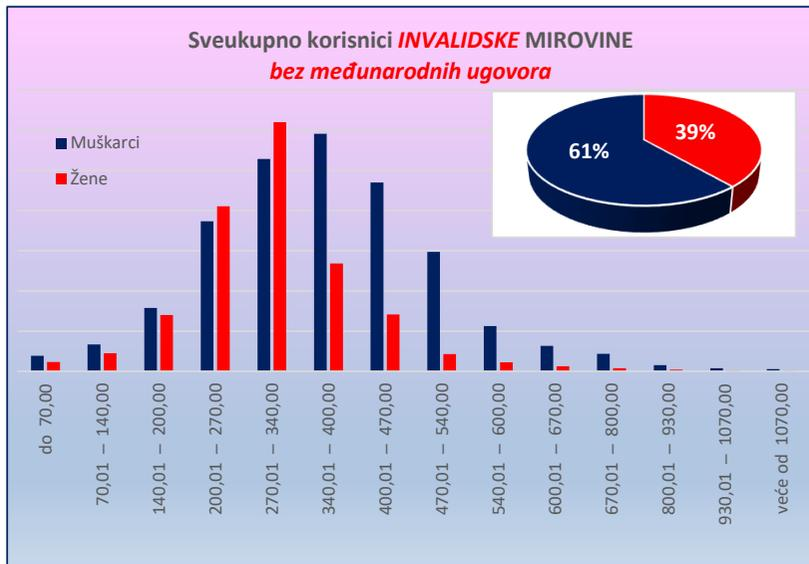
KORISNICI **INVALIDSKE MIROVINE** KOJI SU PRAVO NA MIROVINU OSTVARILI PREMA ZAKONU O MIROVINSKOM OSIGURANJU - **BEZ MEĐUNARODNIH UGOVORA**

Tablica 10 - 1i.

za lipanj 2023. (isplata u srpnju 2023.)

Razredi svota netomirovina u eurima (EUR)	I. <b>SVEUKUPNO</b> korisnici <b>INVALIDSKE MIROVINE</b> (zbroj II.+III.)									II. Korisnici invalidske mirovine koji su pravo na mirovinu ostvarili <b>do 31. prosinca 1998.</b>									III. Korisnici invalidske mirovine koji su pravo na mirovinu ostvarili <b>od 1. siječnja 1999.</b>								
	Ukupno			Muškarci			Žene			Ukupno			Muškarci			Žene			Ukupno			Muškarci			Žene		
	Broj korisnika	Prosječna mirovina	Prosječan staž	Broj korisnika	Prosječna mirovina	Prosječan staž	Broj korisnika	Prosječna mirovina	Prosječan staž	Broj korisnika	Prosječna mirovina	Prosječan staž	Broj korisnika	Prosječna mirovina	Prosječan staž	Broj korisnika	Prosječna mirovina	Prosječan staž	Broj korisnika	Prosječna mirovina	Prosječan staž	Broj korisnika	Prosječna mirovina	Prosječan staž	Broj korisnika	Prosječna mirovina	Prosječan staž
0	1	2	3	4	5	6	7	8	9	10	11	12	13	14	15	16	17	18	19	20	21	22	23	24	25	26	27
do 70,00	1231	49,96	12 08 13	767	50,09	12 04 18	464	49,75	13 02 18	1	60,05	02 09 12	1	60,05	02 09 12				1230	49,96	12 08 16	766	50,08	12 04 23	464	49,75	13 02 18
70,01 – 140,00	2231	111,61	13 01 06	1339	110,62	13 04 02	892	113,10	12 09 00	95	119,42	10 00 23	63	117,91	09 07 12	32	122,38	10 11 27	2136	111,26	13 02 25	1276	110,26	13 06 09	860	112,76	12 09 24
140,01 – 200,00	5958	173,94	13 05 07	3152	173,33	13 10 17	2806	174,61	12 11 12	121	173,18	09 11 16	69	175,07	09 09 08	52	170,67	10 02 10	5837	173,95	13 06 03	3083	173,29	13 11 21	2754	174,69	13 00 01
200,01 – 270,00	15665	240,71	16 06 25	7461	240,16	16 01 00	8204	241,20	17 00 04	311	237,04	11 05 14	170	236,85	11 08 29	141	237,27	11 01 08	15354	240,78	16 08 03	7291	240,24	16 02 07	8063	241,27	17 01 07
270,01 – 340,00	22947	304,62	23 03 24	10559	304,88	23 02 16	12388	304,40	23 04 27	568	308,84	14 04 15	319	309,23	14 03 26	249	308,35	14 05 10	22379	304,51	23 06 17	10240	304,74	23 05 27	12139	304,32	23 07 04
340,01 – 400,00	17159	366,70	22 09 13	11803	367,85	22 06 13	5356	364,15	23 03 27	2092	352,37	13 00 02	1283	352,27	12 10 14	809	352,53	13 02 13	15067	368,69	24 01 19	10520	369,75	23 08 19	4547	366,22	25 01 14
400,01 – 470,00	12221	438,89	25 10 11	9393	441,48	25 06 07	2828	430,28	26 11 22	1475	445,24	20 02 22	1117	446,59	20 06 25	358	441,03	19 03 16	10746	438,02	26 06 25	8276	440,79	26 01 09	2470	428,72	28 00 28
470,01 – 540,00	6802	497,14	26 10 05	5939	496,60	26 11 00	863	500,87	26 04 17	915	500,98	22 10 04	742	500,62	23 01 06	173	502,54	21 10 14	5887	496,54	27 04 18	5197	496,03	27 04 12	690	500,45	27 06 03
540,01 – 600,00	2700	566,69	28 06 26	2247	566,68	29 00 09	453	566,79	26 05 01	606	565,82	24 04 02	473	565,73	24 11 28	133	566,16	22 08 18	2094	566,95	29 05 29	1774	566,93	29 09 12	320	567,05	27 11 08
600,01 – 670,00	1517	631,49	29 03 17	1261	631,38	29 07 14	256	632,04	27 08 19	481	635,22	25 06 10	382	635,51	25 09 10	99	634,11	24 08 00	1036	629,76	30 06 08	879	629,58	30 09 07	157	630,73	29 01 27
670,01 – 800,00	1025	723,22	29 03 04	875	723,06	29 09 04	150	724,13	26 06 12	374	721,46	25 11 05	306	721,14	26 06 05	68	722,91	23 08 00	651	724,23	30 11 01	569	724,10	31 02 15	82	725,14	28 10 04
800,01 – 930,00	391	855,26	29 00 15	310	853,53	29 09 06	81	861,86	26 04 05	122	851,98	25 11 16	87	849,80	26 03 04	35	857,39	25 02 13	269	856,74	30 05 02	223	854,98	31 00 29	46	865,27	27 02 18
930,01 – 1070,00	187	988,42	28 06 04	151	988,66	28 09 08	36	987,39	27 05 10	70	983,80	27 02 10	57	985,64	27 02 26	13	975,77	27 00 03	117	991,18	29 03 19	94	990,50	29 08 14	23	993,96	27 08 12
veće od 1070,00	133	1.227,70	29 03 03	111	1.236,00	29 08 22	22	1.185,83	26 11 06	53	1.231,70	28 04 05	48	1.235,83	28 07 29	5	1.192,03	25 03 29	80	1.225,05	29 10 13	63	1.236,12	30 06 12	17	1.184,01	27 04 21
<b>UKUPNO</b>	<b>90167</b>	<b>344,44</b>	<b>21 11 09</b>	<b>55368</b>	<b>369,08</b>	<b>22 05 19</b>	<b>34799</b>	<b>305,23</b>	<b>21 01 02</b>	<b>7284</b>	<b>451,70</b>	<b>18 01 04</b>	<b>5117</b>	<b>469,26</b>	<b>18 10 20</b>	<b>2167</b>	<b>410,22</b>	<b>16 05 06</b>	<b>82883</b>	<b>335,01</b>	<b>22 02 27</b>	<b>50251</b>	<b>358,88</b>	<b>22 09 18</b>	<b>32632</b>	<b>298,26</b>	<b>21 04 23</b>

Napomena: u broj korisnika mirovina nisu uključeni korisnici mirovina DVO, ZOHBDR i HVO. U tablici je prikazan **ukupni** staž korisnika mirovina.



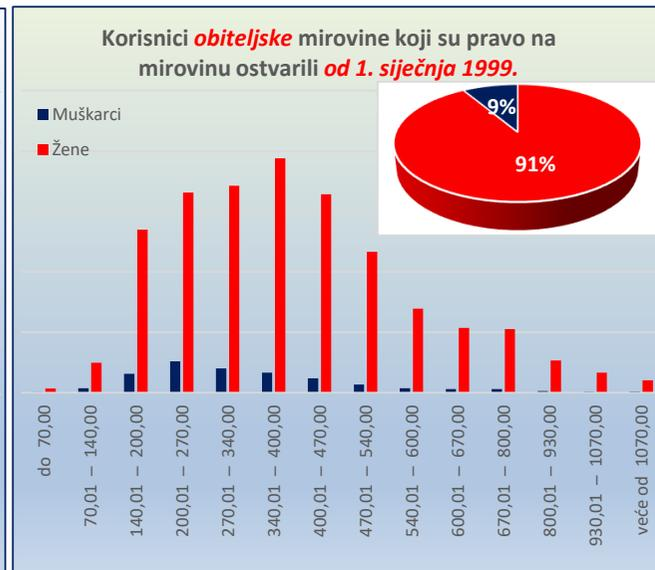
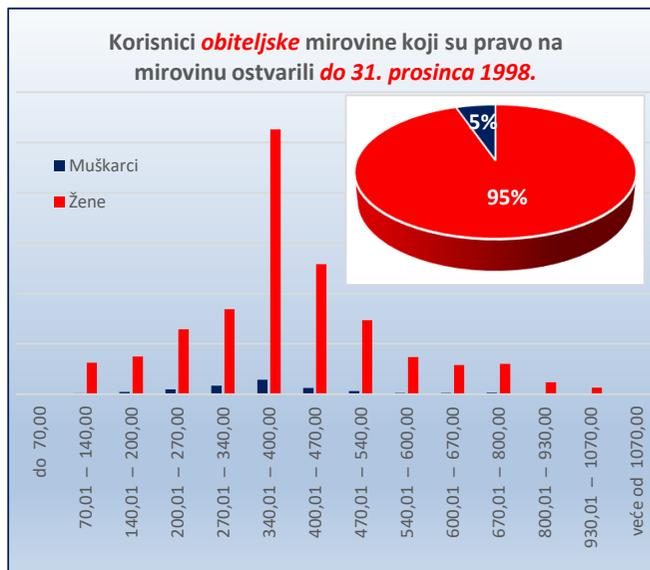
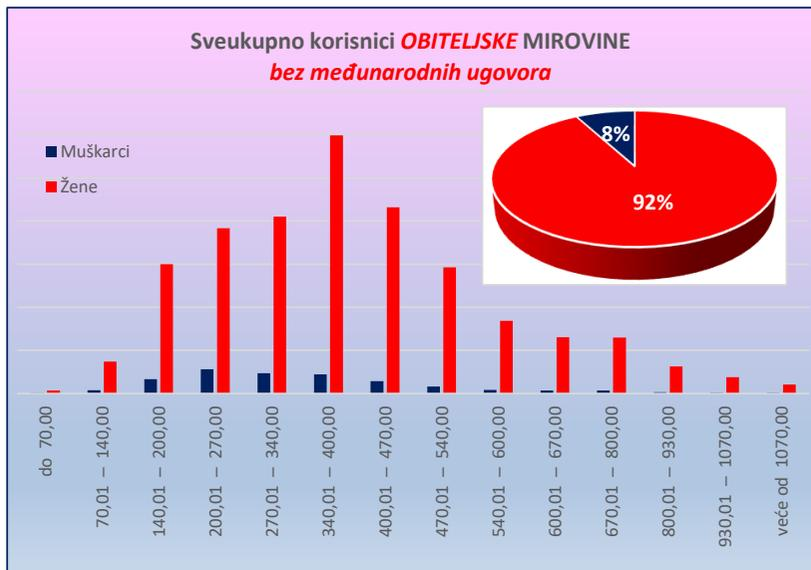
**KORISNICI OBITELJSKE MIROVINE KOJI SU PRAVO NA MIROVINU OSTVARILI PREMA ZAKONU O MIROVINSKOM OSIGURANJU - BEZ MEĐUNARODNIH UGOVORA**

Tablica 10 - 1o.

za lipanj 2023. (isplata u srpnju 2023.)

Razredi svota netomirovina u eurima (EUR)	I. <b>SVEUKUPNO</b> korisnici <b>OBITELJSKE MIROVINE</b> (zbroj II.+III.)									II. Korisnici obiteljske mirovine koji su pravo na mirovinu ostvarili do 31. prosinca 1998.						III. Korisnici obiteljske mirovine koji su pravo na mirovinu ostvarili od 1. siječnja 1999.											
	Ukupno			Muškarci			Žene			Ukupno			Muškarci			Žene			Ukupno			Muškarci			Žene		
	Broj korisnika	Prosječna mirovina	Prosječan staž	Broj korisnika	Prosječna mirovina	Prosječan staž	Broj korisnika	Prosječna mirovina	Prosječan staž	Broj korisnika	Prosječna mirovina	Prosječan staž	Broj korisnika	Prosječna mirovina	Prosječan staž	Broj korisnika	Prosječna mirovina	Prosječan staž	Broj korisnika	Prosječna mirovina	Prosječan staž	Broj korisnika	Prosječna mirovina	Prosječan staž	Broj korisnika	Prosječna mirovina	Prosječan staž
0	1	2	3	4	5	6	7	8	9	10	11	12	13	14	15	16	17	18	19	20	21	22	23	24	25	26	27
do 70,00	412	46,60	18 06 14	45	49,16	15 05 22	367	46,28	18 11 02	20	53,95	14 07 05				20	53,95	14 07 05	392	46,22	18 08 28	45	49,16	15 05 22	347	45,84	19 01 29
70,01 – 140,00	4117	119,34	13 11 24	401	115,07	14 06 05	3716	119,80	13 11 04	1281	122,03	11 02 01	35	118,33	12 05 01	1246	122,14	11 01 18	2836	118,12	15 03 00	366	114,76	14 08 20	2470	118,62	15 03 28
140,01 – 200,00	16649	177,04	15 01 03	1665	177,68	13 03 26	14984	176,97	15 03 14	1585	173,70	13 05 15	92	176,81	13 02 01	1493	173,51	13 05 22	15064	177,39	15 03 06	1573	177,73	13 03 29	13491	177,35	15 05 27
200,01 – 270,00	21939	235,28	20 09 28	2802	234,54	18 03 00	19137	235,39	21 02 10	2774	236,06	17 11 01	196	236,20	16 07 27	2578	236,05	18 00 01	19165	235,17	21 02 27	2606	234,41	18 04 15	16559	235,29	21 08 11
270,01 – 340,00	22850	304,95	27 09 28	2344	303,93	25 01 12	20506	305,07	28 01 15	3714	308,99	22 01 03	336	311,94	20 07 23	3378	308,70	22 02 26	19136	304,17	28 11 09	2008	302,59	25 10 16	17128	304,35	29 03 15
340,01 – 400,00	32146	368,70	28 02 18	2238	366,95	26 00 15	29908	368,84	28 04 18	11090	371,32	23 11 09	572	370,04	22 06 11	10518	371,39	24 00 01	21056	367,33	30 05 25	1666	365,90	27 03 02	19390	367,45	30 09 07
400,01 – 470,00	23033	434,65	32 05 20	1443	432,95	29 03 13	21590	434,76	32 08 10	5414	436,38	29 01 14	250	436,68	26 10 12	5164	436,36	29 02 26	17619	434,12	33 05 20	1193	432,16	29 09 16	16426	434,26	33 09 00
470,01 – 540,00	15412	503,81	35 02 22	802	502,38	32 06 26	14610	503,89	35 04 15	3066	503,48	32 00 02	130	503,58	31 06 23	2936	503,48	32 00 04	12346	503,89	36 00 06	672	502,14	32 09 06	11674	503,99	36 02 15
540,01 – 600,00	8840	568,35	36 03 00	414	570,57	34 07 17	8426	568,24	36 04 00	1522	569,24	32 11 08	51	575,71	32 00 01	1471	569,02	32 11 20	7318	568,16	36 11 04	363	569,85	34 11 25	6955	568,07	37 00 07
600,01 – 670,00	6868	632,31	36 05 08	344	633,69	33 02 25	6524	632,23	36 07 08	1211	632,26	33 04 16	51	634,71	30 01 10	1160	632,15	33 06 05	5657	632,32	37 00 29	293	633,51	33 09 01	5364	632,25	37 03 05
670,01 – 800,00	6823	724,23	36 10 10	348	726,49	34 01 12	6475	724,11	37 00 02	1269	719,80	34 03 10	61	722,20	34 06 21	1208	719,68	34 03 05	5554	725,24	37 05 07	287	727,40	34 00 06	5267	725,13	37 07 12
800,01 – 930,00	3291	859,81	37 04 14	162	857,14	35 01 22	3129	859,95	37 05 26	491	859,40	35 04 20	22	852,22	35 09 09	469	859,74	35 04 13	2800	859,88	37 08 22	140	857,91	35 00 15	2660	859,98	37 10 13
930,01 – 1070,00	1989	998,19	38 01 11	79	995,43	33 11 20	1910	998,30	38 03 12	265	1.001,67	36 06 17	6	997,77	33 11 12	259	1.001,76	36 07 09	1724	997,65	38 04 10	73	995,24	33 11 21	1651	997,76	38 06 19
veće od 1070,00	1126	1.254,39	40 08 25	80	1.234,85	37 09 07	1046	1.255,89	40 11 17	26	1.198,72	37 07 19	1	1.108,23	33 00 07	25	1.202,34	37 09 26	1100	1.255,71	40 09 22	79	1.236,45	37 10 00	1021	1.257,20	41 00 10
<b>UKUPNO</b>	<b>165495</b>	<b>397,31</b>	<b>28 01 25</b>	<b>13167</b>	<b>348,29</b>	<b>23 10 01</b>	<b>152328</b>	<b>401,54</b>	<b>28 06 11</b>	<b>33728</b>	<b>400,95</b>	<b>25 01 07</b>	<b>1803</b>	<b>382,39</b>	<b>23 01 13</b>	<b>31925</b>	<b>402,00</b>	<b>25 02 18</b>	<b>131767</b>	<b>396,37</b>	<b>28 11 08</b>	<b>11364</b>	<b>342,88</b>	<b>23 11 12</b>	<b>120403</b>	<b>401,42</b>	<b>29 04 25</b>

Napomena: u broj korisnika mirovina nisu uključeni korisnici mirovina DVO, ZOHBDR i HVO. U tablici je prikazan **ukupni** staž korisnika mirovina.



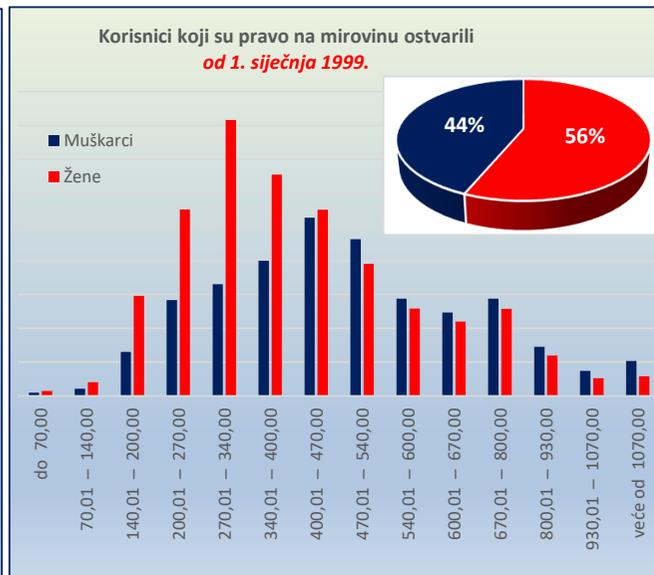
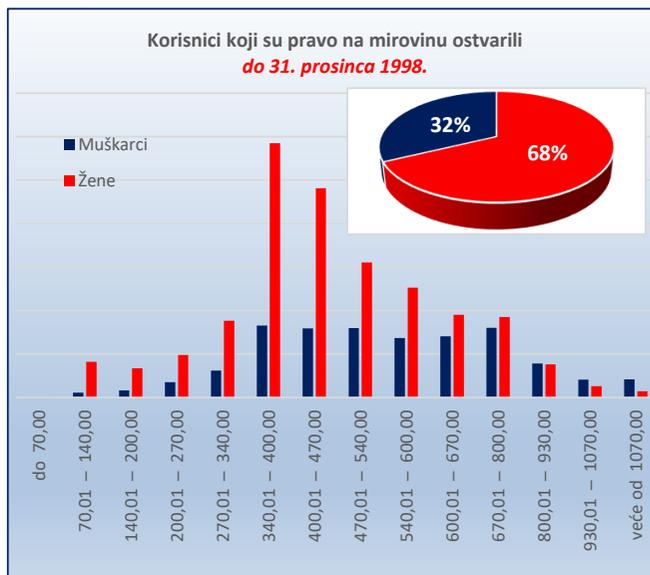
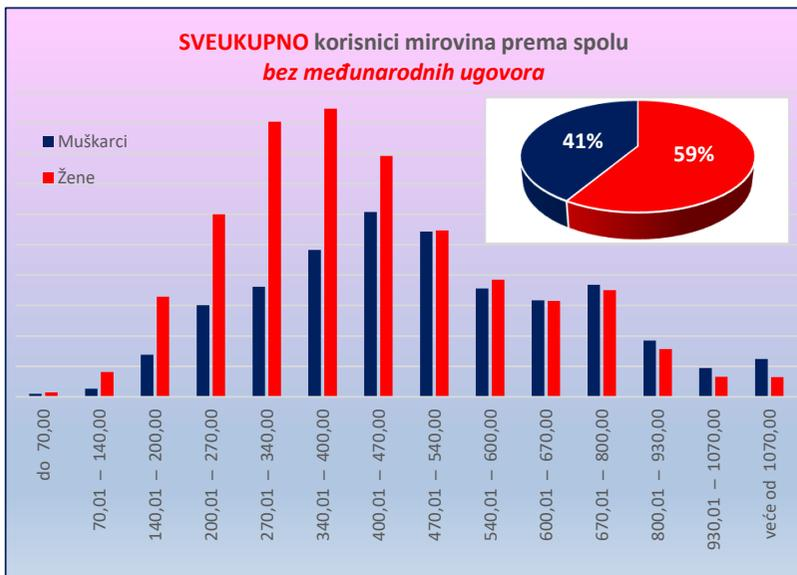
**KORISNICI MIROVINA PREMA SPOLU KOJI SU PRAVO NA MIROVINU OSTVARILI PREMA ZAKONU O MIROVINSKOM OSIGURANJU - BEZ MEĐUNARODNIH UGOVORA**  
(zbroj tablica 10-1s., 10-1i. i 10-1o.)

Tablica 10 - 1u.

za lipanj 2023. (isplata u srpnju 2023.)

Razredi svota netomirovina u eurima (EUR)	I. SVEUKUPNO korisnici (zbroj II.+III.)									II. Korisnici koji su pravo na mirovinu ostvarili do 31. prosinca 1998.									III. Korisnici koji su pravo na mirovinu ostvarili od 1. siječnja 1999.								
	Ukupno			Muškarci			Žene			Ukupno			Muškarci			Žene			Ukupno			Muškarci			Žene		
	Broj korisnika	Prosječna mirovina	Prosječan staž	Broj korisnika	Prosječna mirovina	Prosječan staž	Broj korisnika	Prosječna mirovina	Prosječan staž	Broj korisnika	Prosječna mirovina	Prosječan staž	Broj korisnika	Prosječna mirovina	Prosječan staž	Broj korisnika	Prosječna mirovina	Prosječan staž	Broj korisnika	Prosječna mirovina	Prosječan staž	Broj korisnika	Prosječna mirovina	Prosječan staž	Broj korisnika	Prosječna mirovina	Prosječan staž
0	1	2	3	4	5	6	7	8	9	10	11	12	13	14	15	16	17	18	19	20	21	22	23	24	25	26	27
do 70,00	2489	47,64	14 10 05	991	49,60	13 04 04	1498	46,35	15 10 01	45	48,97	17 09 14	16	42,28	21 04 26	29	52,66	15 09 14	2444	47,62	14 09 15	975	49,72	13 02 15	1469	46,22	15 10 02
70,01 – 140,00	10899	117,42	14 07 24	2725	114,16	14 05 09	8174	118,51	14 08 19	4664	119,59	14 07 21	548	120,24	15 00 11	4116	119,50	14 07 02	6235	115,80	14 07 27	2177	112,63	14 03 11	4058	117,50	14 10 08
140,01 – 200,00	46835	176,09	15 06 18	13884	176,03	15 06 00	32951	176,11	15 06 26	4173	169,76	15 08 25	825	172,52	16 04 15	3348	169,08	15 06 27	42662	176,71	15 06 12	13059	176,26	15 05 10	29603	176,91	15 06 26
200,01 – 270,00	90081	238,09	19 09 18	30110	236,14	18 11 11	59971	239,07	20 02 19	6650	237,62	18 03 24	1773	237,89	18 04 03	4877	237,53	18 03 21	83431	238,13	19 11 02	28337	236,03	18 11 25	55094	239,21	20 04 22
270,01 – 340,00	126500	306,85	26 11 06	36128	307,52	25 06 25	90372	306,58	27 05 18	11909	309,33	22 03 26	3096	308,85	22 01 04	8813	309,50	22 04 25	114591	306,59	27 04 28	33032	307,40	25 10 26	81559	306,27	28 00 05
340,01 – 400,00	142926	367,87	29 02 08	48269	369,00	29 00 22	94657	367,30	29 03 02	37517	362,66	23 09 09	8274	360,99	22 11 14	29243	363,12	24 00 04	105409	369,73	31 01 19	39995	370,66	30 04 05	65414	369,16	31 07 15
400,01 – 470,00	139818	437,84	33 01 10	60670	440,31	33 04 14	79148	435,94	32 11 03	32008	441,02	29 09 11	7931	440,08	29 10 23	24077	441,33	29 08 27	107810	436,89	34 01 08	52739	440,35	33 10 25	55071	433,58	34 03 23
470,01 – 540,00	108919	502,55	35 00 27	54292	501,52	35 03 20	54627	503,56	34 10 09	23531	504,76	31 08 07	7981	504,85	32 06 04	15550	504,71	31 03 05	85388	501,94	36 00 03	46311	500,95	35 09 13	39077	503,11	36 03 15
540,01 – 600,00	74051	568,60	36 06 16	35560	568,70	37 04 00	38491	568,50	35 09 27	19469	568,72	33 00 26	6831	569,02	34 01 26	12638	568,56	32 06 10	54582	568,55	37 09 06	28729	568,63	38 00 16	25853	568,46	37 05 08
600,01 – 670,00	63170	633,29	37 07 04	31689	633,47	38 05 12	31481	633,11	36 08 25	16554	633,03	33 08 22	7049	633,80	35 00 04	9505	632,46	32 09 23	46616	633,38	38 11 16	24640	633,38	39 04 26	21976	633,38	38 05 10
670,01 – 800,00	71802	726,79	38 07 20	36770	727,54	39 05 25	35032	726,01	37 09 01	17250	725,24	34 02 28	8008	725,99	35 08 13	9242	724,60	33 00 03	54552	727,28	40 00 04	28762	727,97	40 06 10	25790	726,52	39 05 13
800,01 – 930,00	34189	854,21	38 10 19	18452	856,33	39 07 23	15737	851,72	37 11 28	7720	852,36	34 04 00	3911	856,68	35 04 09	3809	847,92	33 03 15	26469	854,75	40 02 16	14541	856,23	40 09 20	11928	852,93	39 06 00
930,01 – 1070,00	16020	992,49	38 09 10	9459	991,86	39 03 26	6561	993,41	37 11 27	3345	992,26	34 05 28	2043	991,84	34 11 08	1302	992,92	33 09 22	12675	992,56	39 11 02	7416	991,86	40 06 16	5259	993,53	39 00 09
veće od 1070,00	18916	1.307,55	39 11 21	12415	1.318,41	40 01 25	6501	1.286,80	39 07 09	2772	1.201,60	35 01 14	2070	1.204,02	35 08 20	702	1.194,47	33 04 18	16144	1.325,74	40 09 22	10345	1.341,30	41 00 17	5799	1.297,98	40 04 12
<b>UKUPNO</b>	<b>946615</b>	<b>467,53</b>	<b>30 11 11</b>	<b>391414</b>	<b>514,49</b>	<b>32 05 16</b>	<b>555201</b>	<b>434,43</b>	<b>29 10 17</b>	<b>187607</b>	<b>497,98</b>	<b>28 07 27</b>	<b>60356</b>	<b>565,49</b>	<b>30 08 24</b>	<b>127251</b>	<b>465,96</b>	<b>27 08 09</b>	<b>759008</b>	<b>460,01</b>	<b>31 06 02</b>	<b>331058</b>	<b>505,19</b>	<b>32 09 10</b>	<b>427950</b>	<b>425,06</b>	<b>30 06 10</b>

Napomena: u broj korisnika mirovina nisu uključeni korisnici mirovina DVO, ZOHBDR i HVO. U tablici je prikazan ukupni staž korisnika mirovina.



KORISNICI KOJI SU PRAVO NA MIROVINU OSTVARILI PREMA ZAKONU O MIROVINSKOM OSIGURANJU I PREMA **MEĐUNARODNIM UGOVORIMA**

Tablica 10. - MU za lipanj 2023. (isplata u srpnju 2023.)

Vrste mirovina	Broj korisnika	Prosječna netomirovina u eurima (EUR)
0	1	2
Starosna	94441	125,53
Starosna mirovina za dugogodišnjeg osiguranika - čl. 35.	5909	353,25
Starosna mirovina prevedena iz invalidske	10210	75,02
<b>Ukupno starosna</b>	<b>110560</b>	<b>133,04</b>
Prijevremena starosna	36020	201,61
Prijevremena starosna mirovina zbog stečaja poslodavca - čl. 36.	8	449,03
<b>Sveukupno starosna</b>	<b>146588</b>	<b>149,90</b>
Invalidska	5229	78,82
Obiteljska	32805	102,48
<b>UKUPNO</b>	<b>184622</b>	<b>139,46</b>


KORISNICI MIROVINA PREMA VRSTAMA I SVOTAMA MIROVINA KOJI SU PRAVO NA MIROVINU OSTVARILI PREMA ZAKONU O MIROVINSKOM OSIGURANJU I PREMA **MEĐUNARODNIM UGOVORIMA**

Tablica 10 a. - MU za lipanj 2023. (isplata u srpnju 2023.)

Razredi svota netomirovina u eurima (EUR)	Ukupno		Starosna mirovina		Invalidska mirovina		Obiteljska mirovina	
	Broj korisnika	Prosječna mirovina	Broj korisnika	Prosječna mirovina	Broj korisnika	Prosječna mirovina	Broj korisnika	Prosječna mirovina
0	1	2	3	4	5	6	7	8
do 70,00	82359	33,35	60777	33,66	2951	34,73	18631	32,12
70,01 – 140,00	41716	101,82	32529	102,63	1764	98,64	7423	99,02
140,01 – 200,00	19236	165,75	16891	165,65	268	162,88	2077	166,91
200,01 – 270,00	11810	233,29	10383	233,20	74	226,03	1353	234,39
270,01 – 340,00	9108	303,65	8009	303,63	23	296,22	1076	303,94
340,01 – 400,00	5729	368,23	4772	368,45	29	367,30	928	367,09
400,01 – 470,00	5896	435,52	5266	435,66	58	457,16	572	431,99
470,01 – 540,00	3577	500,73	3211	500,75	54	490,65	312	502,31
540,01 – 600,00	1892	566,89	1711	566,80	6	565,20	175	567,90
600,01 – 670,00	1248	631,90	1140	632,27	1	641,68	107	627,93
670,01 – 800,00	1157	725,39	1074	725,57	1	764,19	82	722,51
800,01 – 930,00	483	854,54	448	854,18			35	859,16
930,01 – 1070,00	214	995,33	189	993,23			25	1.011,21
veće od 1070,00	197	1.270,63	188	1.267,96			9	1.326,32
<b>UKUPNO</b>	<b>184622</b>	<b>139,46</b>	<b>146588</b>	<b>149,90</b>	<b>5229</b>	<b>78,82</b>	<b>32805</b>	<b>102,48</b>

## Napomena:

U podatke u tablicama 10. - MU i 10 a. - MU nisu uključeni korisnici mirovina DVO, ZOHBDR i HVO.



**KORISNICI MIROVINA PREMA VRSTAMA I SVOTAMA MIROVINA KOJI SU PRAVO NA MIROVINU OSTVARILI PREMA  
ZAKONU O MIROVINSKOM OSIGURANJU - RADNICI**

Tablica 10 R.

za lipanj 2023. (isplata u srpnju 2023.)

Razredi svota netomirovina u eurima (EUR)	Ukupno			Starosna mirovina			Invalidska mirovina			Obiteljska mirovina		
	Broj korisnika	Prosječna mirovina	Prosječan staž	Broj korisnika	Prosječna mirovina	Prosječan staž	Broj korisnika	Prosječna mirovina	Prosječan staž	Broj korisnika	Prosječna mirovina	Prosječan staž
0	1	2	3	4	5	6	7	8	9	10	11	12
do 70,00	83611	33,62	31 00 07	60825	33,68	32 06 26	4123	39,24	19 01 28	18663	32,19	28 07 12
70,01 – 140,00	46584	103,60	28 01 07	32696	103,21	30 09 25	3752	105,36	15 11 08	10136	104,21	23 11 01
140,01 – 200,00	56490	173,01	20 05 06	34307	171,55	23 04 26	5814	173,60	13 07 26	16369	175,87	16 08 03
200,01 – 270,00	85841	236,62	21 07 01	49073	235,90	23 02 08	14880	240,81	16 06 18	21888	235,40	21 05 08
270,01 – 340,00	122108	306,48	27 06 23	77414	307,50	28 07 21	21849	304,51	23 03 04	22845	304,90	28 00 26
340,01 – 400,00	136731	368,08	29 06 16	89484	368,02	31 01 02	16154	366,75	22 09 15	31093	368,96	28 07 15
400,01 – 470,00	137003	437,68	33 03 08	102520	438,27	34 02 26	11429	438,52	25 10 15	23054	434,66	32 07 10
470,01 – 540,00	107244	502,68	35 01 22	85285	502,87	35 08 28	6455	497,45	26 10 19	15504	503,80	35 03 19
540,01 – 600,00	73829	568,61	36 06 27	62347	568,73	36 11 06	2615	566,70	28 07 20	8867	568,37	36 03 19
600,01 – 670,00	63143	633,29	37 07 04	54773	633,47	37 11 09	1489	631,58	29 03 28	6881	632,22	36 05 14
670,01 – 800,00	71968	726,82	38 07 20	64113	727,14	38 11 21	1011	723,31	29 03 03	6844	724,35	36 09 28
800,01 – 930,00	34350	854,27	38 10 17	30657	853,65	39 01 25	379	855,85	29 00 05	3314	859,84	37 04 21
930,01 – 1070,00	16120	992,54	38 09 08	13925	991,75	39 00 04	185	988,29	28 05 19	2010	998,36	38 01 02
veće od 1070,00	19032	1.307,27	39 11 20	17771	1.311,17	40 00 02	130	1.228,49	29 02 04	1131	1.255,12	40 08 20
<b>UKUPNO</b>	<b>1054054</b>	<b>421,09</b>	<b>31 06 01</b>	<b>775190</b>	<b>448,27</b>	<b>33 03 22</b>	<b>90265</b>	<b>329,81</b>	<b>21 10 18</b>	<b>188599</b>	<b>353,03</b>	<b>28 08 02</b>

**KORISNICI MIROVINA PREMA VRSTAMA I SVOTAMA MIROVINA KOJI SU PRAVO NA MIROVINU OSTVARILI PREMA  
ZAKONU O MIROVINSKOM OSIGURANJU - RADNICI**

**- BEZ MEĐUNARODNIH UGOVORA**

Tablica 10 R. - BMU

za lipanj 2023. (isplata u srpnju 2023.)

Razredi svota netomirovina u eurima (EUR)	Ukupno			Starosna mirovina			Invalidska mirovina			Obiteljska mirovina		
	Broj korisnika	Prosječna mirovina	Prosječan staž	Broj korisnika	Prosječna mirovina	Prosječan staž	Broj korisnika	Prosječna mirovina	Prosječan staž	Broj korisnika	Prosječna mirovina	Prosječan staž
0	1	2	3	4	5	6	7	8	9	10	11	12
do 70,00	2175	47,50	14 11 16	711	43,81	16 02 14	1218	49,97	12 08 26	246	45,93	22 07 04
70,01 – 140,00	6237	115,71	14 04 12	1287	119,83	16 00 00	2028	111,13	13 00 10	2922	117,07	14 08 11
140,01 – 200,00	38010	176,52	15 05 03	18100	176,76	16 04 05	5555	174,10	13 04 04	14355	177,15	15 01 00
200,01 – 270,00	74763	237,17	19 08 26	39369	236,66	20 04 25	14808	240,88	16 06 18	20586	235,46	20 09 06
270,01 – 340,00	113673	306,69	26 11 22	70043	307,91	27 10 26	21827	304,52	23 03 06	21803	304,95	27 09 01
340,01 – 400,00	131413	368,07	29 03 13	85068	367,99	30 09 24	16127	366,75	22 09 18	30218	369,01	28 06 00
400,01 – 470,00	131490	437,78	33 01 07	97621	438,41	34 00 26	11379	438,44	25 10 24	22490	434,73	32 06 04
470,01 – 540,00	103828	502,73	35 00 23	82226	502,94	35 08 01	6406	497,51	26 11 14	15196	503,83	35 02 26
540,01 – 600,00	71979	568,66	36 06 10	60677	568,78	36 10 21	2609	566,70	28 07 21	8693	568,38	36 03 02
600,01 – 670,00	61919	633,32	37 06 25	53654	633,49	37 11 01	1488	631,58	29 04 00	6777	632,29	36 05 03
670,01 – 800,00	70823	726,84	38 07 18	63050	727,16	38 11 20	1010	723,27	29 03 06	6763	724,37	36 09 22
800,01 – 930,00	33872	854,27	38 10 18	30214	853,64	39 01 27	379	855,85	29 00 05	3279	859,84	37 04 16
930,01 – 1070,00	15906	992,50	38 09 08	13736	991,73	39 00 04	185	988,29	28 05 19	1985	998,20	38 01 06
veće od 1070,00	18836	1.307,65	39 11 21	17584	1.311,62	40 00 03	130	1.228,49	29 02 04	1122	1.254,55	40 08 22
<b>UKUPNO</b>	<b>874924</b>	<b>479,17</b>	<b>31 04 21</b>	<b>633340</b>	<b>515,60</b>	<b>33 04 10</b>	<b>85149</b>	<b>344,96</b>	<b>21 11 12</b>	<b>156435</b>	<b>404,70</b>	<b>28 06 20</b>

**Napomena:**

U podatke u tablicama 10 R. i 10 R. - BMU nisu uključeni korisnici mirovina DVO, ZOHBDR i HVO.

U tablicama je prikazan **ukupni** staž korisnika mirovina.

**KORISNICI MIROVINA PREMA VRSTAMA I SVOTAMA MIROVINA KOJI SU PRAVO NA MIROVINU OSTVARILI PREMA  
ZAKONU O MIROVINSKOM OSIGURANJU - OBRTNICI**

Tablica 10 O.

za lipanj 2023. (isplata u srpnju 2023.)

Razredi svota netomirovina u eurima (EUR)	Ukupno			Starosna mirovina			Invalidska mirovina			Obiteljska mirovina		
	Broj korisnika	Prosječna mirovina	Prosječan staž	Broj korisnika	Prosječna mirovina	Prosječan staž	Broj korisnika	Prosječna mirovina	Prosječan staž	Broj korisnika	Prosječna mirovina	Prosječan staž
0	1	2	3	4	5	6	7	8	9	10	11	12
do 70,00	502	40,87	23 07 00	341	40,57	24 10 24	38	37,83	16 04 17	123	42,64	22 02 00
70,01 – 140,00	909	109,80	22 02 06	533	106,84	24 09 24	154	110,32	16 06 16	222	116,55	19 09 03
140,01 – 200,00	2269	175,48	17 07 07	1175	175,09	19 05 23	327	172,22	14 11 28	767	177,48	15 10 01
200,01 – 270,00	4189	236,37	21 03 20	2608	236,15	22 00 25	684	237,90	17 07 07	897	235,85	21 10 29
270,01 – 340,00	5453	307,71	28 03 06	3659	308,47	28 08 02	936	306,07	25 06 27	858	306,21	29 06 02
340,01 – 400,00	6548	368,47	30 09 00	4521	369,33	32 10 11	704	367,65	24 01 08	1323	365,97	27 00 16
400,01 – 470,00	6359	438,86	34 08 16	5363	438,90	35 09 15	553	444,01	26 02 21	443	431,89	32 02 10
470,01 – 540,00	4460	499,05	36 03 27	3966	499,42	37 02 03	290	491,99	25 08 21	204	501,90	34 10 02
540,01 – 600,00	1855	566,59	38 02 03	1648	566,61	38 09 07	69	567,55	27 11 10	138	565,79	36 03 19
600,01 – 670,00	1172	631,98	39 03 13	1055	631,93	39 08 26	27	628,25	27 05 12	90	633,75	37 07 03
670,01 – 800,00	917	723,00	39 05 02	847	724,02	39 04 14	14	719,97	28 07 00	56	708,26	42 10 23
800,01 – 930,00	307	847,82	39 07 05	285	848,36	40 00 15	11	836,70	30 08 10	11	844,79	36 09 03
930,01 – 1070,00	96	992,93	40 01 20	90	992,74	40 01 00	2	999,81	32 05 08	4	993,92	45 02 12
veće od 1070,00	69	1.280,78	40 10 01	63	1.286,96	41 00 04	3	1.193,44	32 07 25	3	1.238,32	45 04 24
<b>UKUPNO</b>	<b>35105</b>	<b>384,97</b>	<b>30 06 06</b>	<b>26154</b>	<b>407,25</b>	<b>32 06 25</b>	<b>3812</b>	<b>328,43</b>	<b>22 08 17</b>	<b>5139</b>	<b>313,52</b>	<b>25 10 12</b>

**KORISNICI MIROVINA PREMA VRSTAMA I SVOTAMA MIROVINA KOJI SU PRAVO NA MIROVINU OSTVARILI PREMA  
ZAKONU O MIROVINSKOM OSIGURANJU - OBRTNICI**

**- BEZ MEĐUNARODNIH UGOVORA**

Tablica 10 O. - BMU

za lipanj 2023. (isplata u srpnju 2023.)

Razredi svota netomirovina u eurima (EUR)	Ukupno			Starosna mirovina			Invalidska mirovina			Obiteljska mirovina		
	Broj korisnika	Prosječna mirovina	Prosječan staž	Broj korisnika	Prosječna mirovina	Prosječan staž	Broj korisnika	Prosječna mirovina	Prosječan staž	Broj korisnika	Prosječna mirovina	Prosječan staž
0	1	2	3	4	5	6	7	8	9	10	11	12
do 70,00	13	50,87	13 04 21	1	63,74	15 07 24	7	50,50	09 01 07	5	48,82	18 11 13
70,01 – 140,00	279	121,03	15 05 08	34	121,76	15 10 21	122	113,76	16 02 02	123	128,04	14 07 05
140,01 – 200,00	1929	177,17	15 08 29	880	178,59	16 05 25	321	172,31	15 00 03	728	177,61	15 01 28
200,01 – 270,00	3846	236,23	20 02 00	2304	235,84	20 05 27	682	237,97	17 07 07	860	235,88	21 04 06
270,01 – 340,00	5061	307,93	27 07 16	3292	308,88	27 09 11	935	306,07	25 06 24	834	306,27	29 04 01
340,01 – 400,00	6250	368,53	30 05 14	4260	369,43	32 06 15	702	367,64	24 01 10	1288	366,03	27 00 03
400,01 – 470,00	6051	438,93	34 06 19	5066	438,99	35 07 24	549	443,97	26 03 15	436	431,90	32 02 06
470,01 – 540,00	4313	499,09	36 03 25	3827	499,50	37 02 06	286	491,77	25 09 26	200	501,75	34 09 09
540,01 – 600,00	1822	566,58	38 01 24	1615	566,61	38 09 01	69	567,55	27 11 10	138	565,79	36 03 19
600,01 – 670,00	1152	632,01	39 03 07	1038	631,95	39 08 22	27	628,25	27 05 12	87	633,94	37 06 18
670,01 – 800,00	907	723,09	39 04 21	837	724,14	39 04 01	14	719,97	28 07 00	56	708,26	42 10 23
800,01 – 930,00	302	847,56	39 07 05	280	848,10	40 00 18	11	836,70	30 08 10	11	844,79	36 09 03
930,01 – 1070,00	96	992,93	40 01 20	90	992,74	40 01 00	2	999,81	32 05 08	4	993,92	45 02 12
veće od 1070,00	68	1.283,44	40 09 29	62	1.289,98	41 00 03	3	1.193,44	32 07 25	3	1.238,32	45 04 24
<b>UKUPNO</b>	<b>32089</b>	<b>399,20</b>	<b>30 05 15</b>	<b>23586</b>	<b>424,61</b>	<b>32 07 13</b>	<b>3730</b>	<b>332,83</b>	<b>22 09 26</b>	<b>4773</b>	<b>325,49</b>	<b>25 09 04</b>

**Napomena:**

U podatke u tablicama 10 O. i 10 O. - BMU nisu uključeni korisnici mirovina DVO, ZOHBDR i HVO.

U tablicama je prikazan **ukupni** staž korisnika mirovina.



**KORISNICI MIROVINA PREMA VRSTAMA I SVOTAMA MIROVINA KOJI SU PRAVO NA MIROVINU OSTVARILI PREMA  
ZAKONU O MIROVINSKOM OSIGURANJU - POLJOPRIVREDNICI**

Tablica 10 P.

za lipanj 2023. (isplata u srpnju 2023.)

Razredi svota netomirovina u eurima (EUR)	Ukupno			Starosna mirovina			Invalidska mirovina			Obiteljska mirovina		
	Broj korisnika	Prosječna mirovina	Prosječan staž	Broj korisnika	Prosječna mirovina	Prosječan staž	Broj korisnika	Prosječna mirovina	Prosječan staž	Broj korisnika	Prosječna mirovina	Prosječan staž
0	1	2	3	4	5	6	7	8	9	10	11	12
do 70,00	735	45,22	18 11 00	457	45,55	21 00 27	21	37,56	15 09 16	257	45,25	15 03 20
70,01 – 140,00	5122	117,43	16 00 04	3851	115,94	17 01 18	89	120,28	10 11 04	1182	122,05	12 08 08
140,01 – 200,00	7312	172,86	16 07 15	5637	172,15	17 00 10	85	168,57	13 05 15	1590	175,63	15 03 28
200,01 – 270,00	11861	244,55	20 05 02	11179	245,46	20 05 01	175	237,08	14 01 07	507	227,00	22 08 03
270,01 – 340,00	8047	308,34	26 01 11	7639	308,55	26 02 17	185	309,39	17 08 23	223	300,24	29 08 07
340,01 – 400,00	5376	362,20	25 06 01	4388	362,59	27 01 23	330	361,95	19 02 23	658	359,71	17 07 19
400,01 – 470,00	2352	438,25	29 11 27	1947	437,38	31 02 09	297	447,17	23 06 19	108	429,32	25 10 02
470,01 – 540,00	792	496,29	29 06 13	665	497,22	30 06 14	111	489,47	23 05 24	16	504,94	29 10 07
540,01 – 600,00	259	566,02	29 09 29	227	566,11	30 04 16	22	563,28	22 10 09	10	569,78	32 07 00
600,01 – 670,00	103	630,41	33 04 25	97	630,90	33 04 22	2	610,80	29 10 08	4	628,51	35 04 12
670,01 – 800,00	74	726,36	34 07 17	68	727,79	34 08 00	1	712,12	33 09 08	5	709,76	34 03 28
800,01 – 930,00	15	853,10	31 02 29	13	850,03	32 01 00	1	835,95	21 10 12	1	910,15	29 09 02
930,01 – 1070,00	18	987,14	35 10 06	18	987,14	35 10 06						
veće od 1070,00	12	1.287,72	34 02 08	11	1.301,99	33 09 17				1	1.130,77	38 07 02
<b>UKUPNO</b>	<b>42078</b>	<b>260,53</b>	<b>21 09 09</b>	<b>36197</b>	<b>265,06</b>	<b>22 05 29</b>	<b>1319</b>	<b>338,36</b>	<b>18 09 10</b>	<b>4562</b>	<b>202,13</b>	<b>16 10 18</b>

**KORISNICI MIROVINA PREMA VRSTAMA I SVOTAMA MIROVINA KOJI SU PRAVO NA MIROVINU OSTVARILI PREMA  
ZAKONU O MIROVINSKOM OSIGURANJU - POLJOPRIVREDNICI**

**- BEZ MEĐUNARODNIH UGOVORA**

Tablica 10 P. - BMU

za lipanj 2023. (isplata u srpnju 2023.)

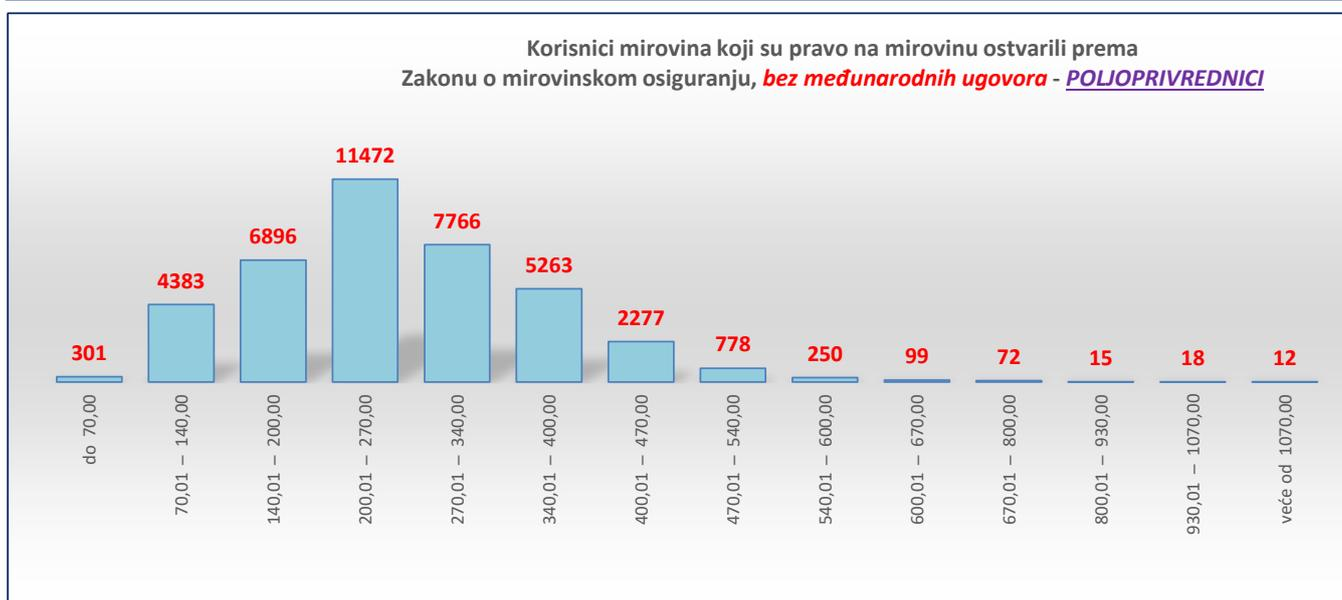
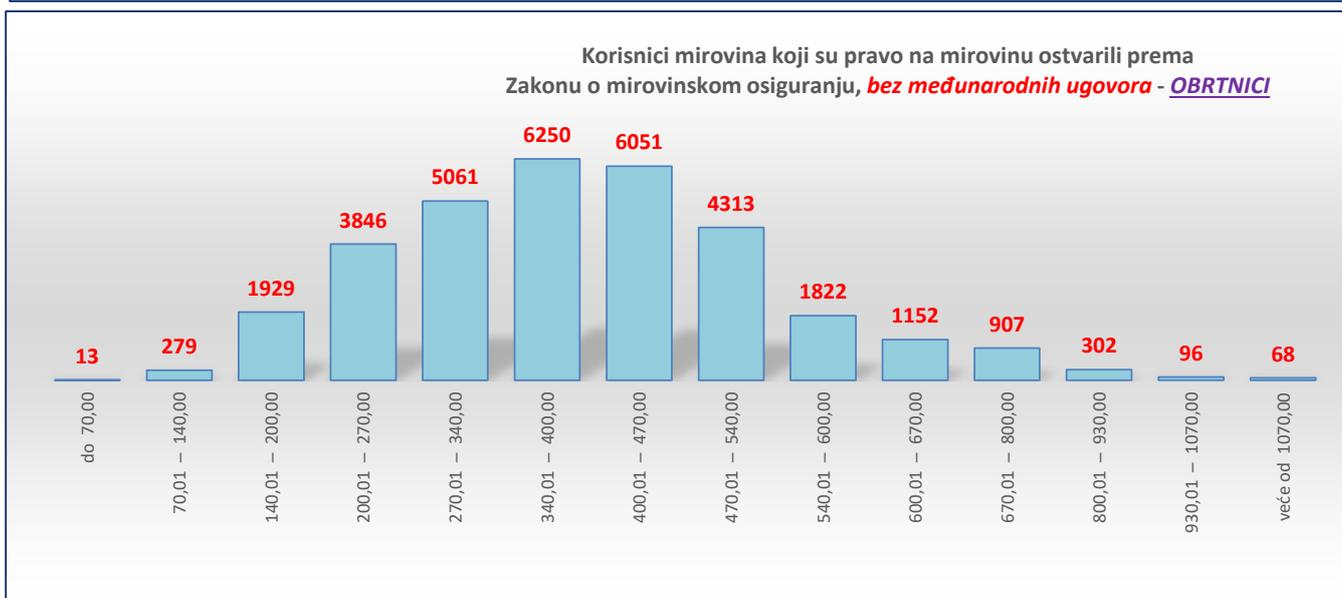
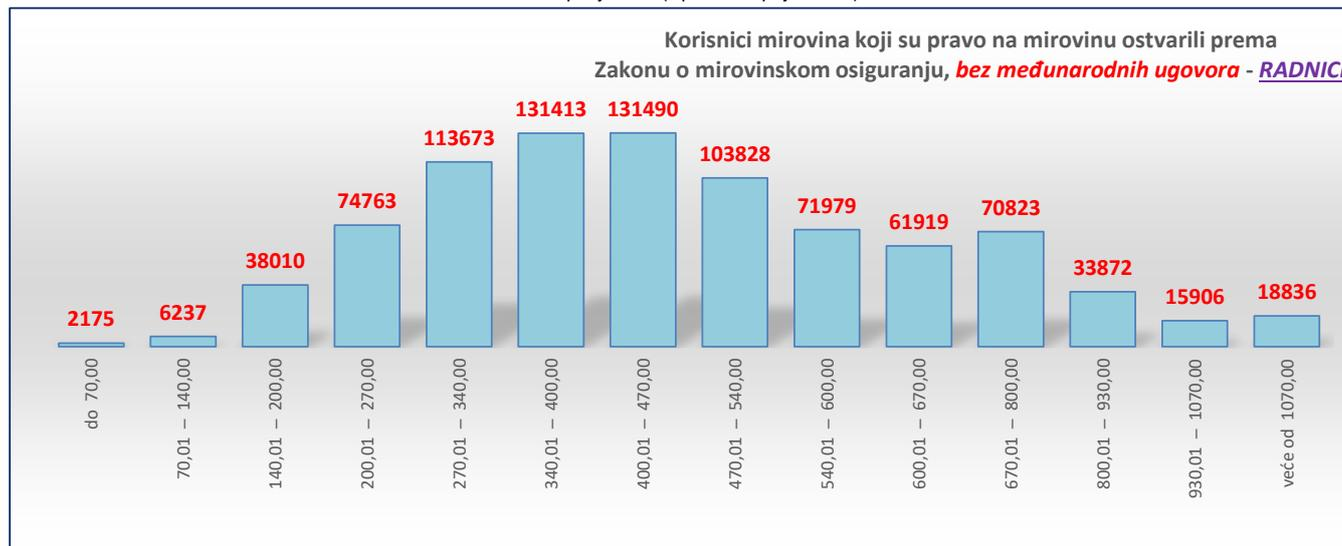
Razredi svota netomirovina u eurima (EUR)	Ukupno			Starosna mirovina			Invalidska mirovina			Obiteljska mirovina		
	Broj korisnika	Prosječna mirovina	Prosječan staž	Broj korisnika	Prosječna mirovina	Prosječan staž	Broj korisnika	Prosječna mirovina	Prosječan staž	Broj korisnika	Prosječna mirovina	Prosječan staž
0	1	2	3	4	5	6	7	8	9	10	11	12
do 70,00	301	48,50	14 01 06	134	49,69	16 04 03	6	47,57	09 09 05	161	47,55	12 04 26
70,01 – 140,00	4383	119,62	14 11 25	3230	117,98	16 01 03	81	120,52	10 04 02	1072	124,51	11 11 20
140,01 – 200,00	6896	173,44	16 01 28	5248	172,81	16 06 08	82	169,29	13 03 19	1566	175,75	15 01 15
200,01 – 270,00	11472	244,73	20 00 25	10804	245,67	20 00 22	175	237,08	14 01 07	493	226,87	22 04 15
270,01 – 340,00	7766	308,48	25 10 08	7368	308,71	25 11 14	185	309,39	17 08 23	213	299,75	29 05 21
340,01 – 400,00	5263	362,16	25 04 05	4293	362,55	26 11 28	330	361,95	19 02 23	640	359,64	17 06 06
400,01 – 470,00	2277	438,20	29 10 05	1877	437,32	31 00 12	293	447,03	23 08 00	107	429,33	25 09 00
470,01 – 540,00	778	496,39	29 06 01	652	497,35	30 06 09	110	489,44	23 04 19	16	504,94	29 10 07
540,01 – 600,00	250	566,12	29 06 16	219	566,19	30 01 14	22	563,28	22 10 09	9	571,12	31 08 06
600,01 – 670,00	99	630,79	33 02 02	93	631,31	33 01 24	2	610,80	29 10 08	4	628,51	35 04 12
670,01 – 800,00	72	726,58	34 07 28	67	727,22	34 08 08	1	712,12	33 09 08	4	719,50	34 04 21
800,01 – 930,00	15	853,10	31 02 29	13	850,03	32 01 00	1	835,95	21 10 12	1	910,15	29 09 02
930,01 – 1070,00	18	987,14	35 10 06	18	987,14	35 10 06						
veće od 1070,00	12	1.287,72	34 02 08	11	1.301,99	33 09 17				1	1.130,77	38 07 02
<b>UKUPNO</b>	<b>39602</b>	<b>265,91</b>	<b>21 06 00</b>	<b>34027</b>	<b>270,36</b>	<b>22 02 21</b>	<b>1288</b>	<b>343,23</b>	<b>18 09 18</b>	<b>4287</b>	<b>207,33</b>	<b>16 06 15</b>

**Napomena:**

U podatke u tablicama 10 P. i 10 P. - BMU nisu uključeni korisnici mirovina DVO, ZOHBDR i HVO.

U tablicama je prikazan **ukupni** staž korisnika mirovina.

za lipanj 2023. (isplata u srpnju 2023.)



U prikazu grafova nisu uključeni korisnici mirovina DVO, ZOHBDR i HVO.

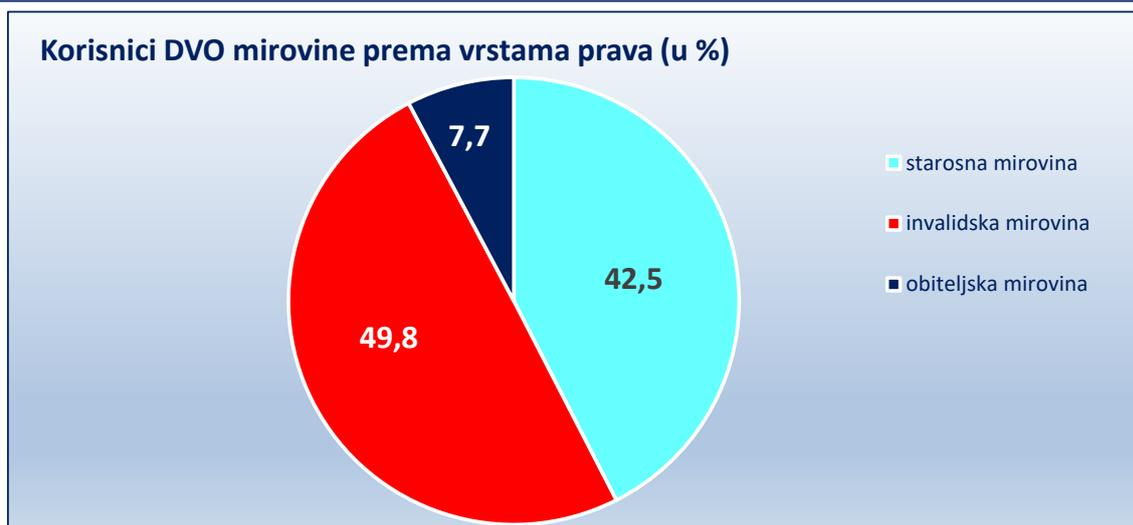
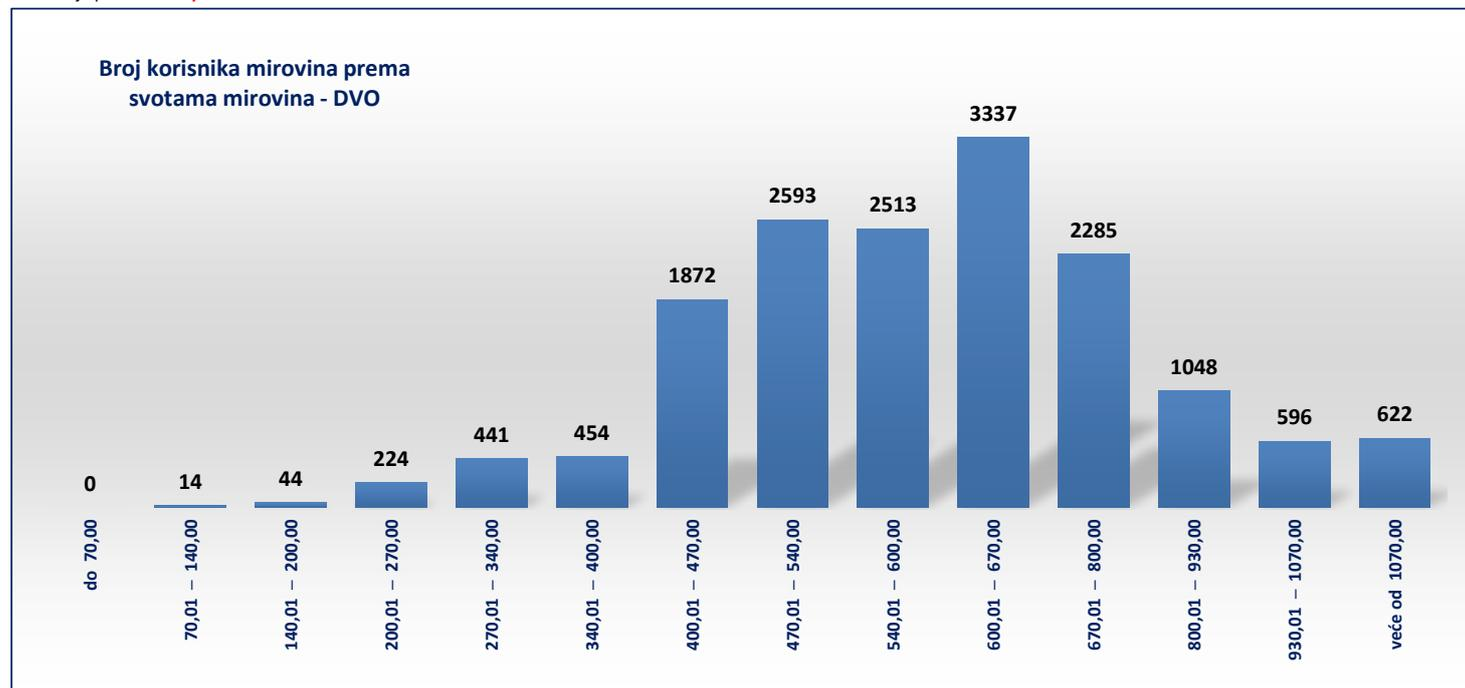
**KORISNICI MIROVINA PREMA VRSTAMA I SVOTAMA MIROVINA KOJI SU PRAVO NA MIROVINU OSTVARILI PREMA ZAKONU O PRAVIMA IZ MIROVINSKOG OSIGURANJA DJELATNIH VOJNIH OSOBA, POLICIJSKIH SLUŽBENIKA I OVLAŠTENIH SLUŽBENIH OSOBA - DVO**

Tablica 10 c.

za lipanj 2023. (isplata u srpnju 2023.)

Razredi svota netomirovina u eurima (EUR)	Ukupno			Starosna mirovina			Invalidska mirovina			Obiteljska mirovina		
	Broj korisnika	Prosječna mirovina	Prosječan staž	Broj korisnika	Prosječna mirovina	Prosječan staž	Broj korisnika	Prosječna mirovina	Prosječan staž	Broj korisnika	Prosječna mirovina	Prosječan staž
0	1	2	3	4	5	6	7	8	9	10	11	12
do 70,00												
70,01 – 140,00	14	117,81	13 04 19				10	126,26	09 09 10	4	96,67	22 05 02
140,01 – 200,00	44	174,39	12 06 15	1	166,92	30 03 26	40	175,11	12 00 21	3	167,27	12 11 17
200,01 – 270,00	224	243,06	23 02 24	110	245,11	31 10 12	105	240,94	14 08 17	9	242,77	17 03 24
270,01 – 340,00	441	306,38	24 10 21	146	301,57	33 04 10	266	308,90	20 10 06	29	307,46	19 03 13
340,01 – 400,00	454	371,45	24 05 01	42	370,83	34 04 12	373	371,04	23 02 23	39	376,02	25 00 19
400,01 – 470,00	1872	449,40	27 02 21	497	454,90	31 07 16	1242	447,71	25 05 02	133	444,65	27 07 29
470,01 – 540,00	2593	507,02	29 02 10	862	507,66	32 10 15	1524	506,79	27 00 05	207	506,13	29 11 13
540,01 – 600,00	2513	565,53	30 05 13	957	567,75	33 10 06	1440	563,53	28 01 06	116	571,97	31 07 14
600,01 – 670,00	3337	633,31	31 10 24	1391	629,43	35 11 02	1719	636,90	28 06 21	227	629,94	32 05 29
670,01 – 800,00	2285	728,89	34 03 14	1188	734,81	38 00 28	855	720,27	29 04 26	242	730,23	32 11 08
800,01 – 930,00	1048	855,33	36 09 01	701	857,71	39 06 26	241	847,58	29 05 18	106	857,20	34 07 23
930,01 – 1070,00	596	992,82	37 06 11	481	993,21	39 08 03	66	997,91	28 07 13	49	982,19	28 05 27
veće od 1070,00	622	1.286,42	36 07 26	440	1.283,17	40 01 15	108	1.313,69	28 06 12	74	1.265,91	27 10 01
<b>UKUPNO</b>	<b>16043</b>	<b>624,06</b>	<b>31 01 21</b>	<b>6816</b>	<b>687,47</b>	<b>36 01 00</b>	<b>7989</b>	<b>565,36</b>	<b>27 00 05</b>	<b>1238</b>	<b>653,71</b>	<b>30 06 24</b>

U tablici je prikazan **ukupni** staž korisnika mirovina.



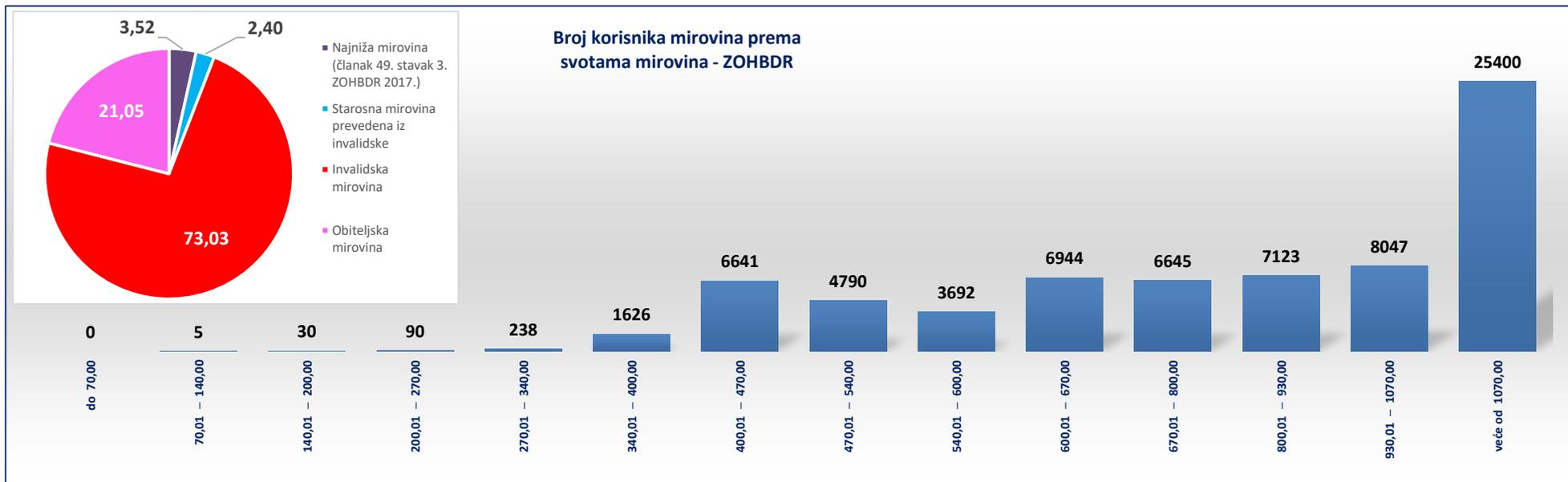
**KORISNICI MIROVINA PREMA VRSTAMA I SVOTAMA MIROVINA KOJI SU PRAVO NA MIROVINU OSTVARILI PREMA ZAKONU O HRVATSKIM BRANITELJIMA I ČLANOVIMA NJIHOVIH OBITELJI - ZOHBDR**

Tablica 10 d.

za lipanj 2023. (isplata u srpnju 2023.)

Razredi svota netomirovina u eurima (EUR)	Ukupno			Najniža mirovina (članak 49. stavak 3. ZOHBDR 2017.)			Starosna mirovina prevedena iz invalidske			Invalidska mirovina			Obiteljska mirovina		
	Broj korisnika	Prosječna mirovina	Prosječan staž	Broj korisnika	Prosječna mirovina	Prosječan staž	Broj korisnika	Prosječna mirovina	Prosječan staž	Broj korisnika	Prosječna mirovina	Prosječan staž	Broj korisnika	Prosječna mirovina	Prosječan staž
0	1	2	3	4	5	6	7	8	9	7	8	9	10	11	12
do 70,00															
70,01 – 140,00	5	124,61	07 10 21							5	124,61	07 10 21			
140,01 – 200,00	30	171,85	08 04 00				2	143,68	06 03 24	26	172,91	08 05 28	2	186,24	08 03 02
200,01 – 270,00	90	242,57	14 00 13				2	227,15	06 01 08	78	243,36	13 04 13	10	239,54	20 10 11
270,01 – 340,00	238	314,15	19 02 14							168	309,68	18 11 24	70	324,89	19 09 05
340,01 – 400,00	1626	374,99	16 08 05				26	362,49	24 05 02	1186	376,71	14 08 22	414	370,86	21 09 01
400,01 – 470,00	6641	453,39	15 06 15	1765	462,50	06 08 25	315	463,19	24 08 29	3938	450,82	17 06 00	623	438,91	23 05 28
470,01 – 540,00	4790	505,46	20 03 10	582	500,85	08 10 25	393	506,05	25 08 18	3115	506,58	20 06 19	700	503,97	25 05 27
540,01 – 600,00	3692	566,12	22 07 10	158	556,84	09 07 24	406	563,24	28 00 04	2788	566,59	22 00 22	340	569,93	26 07 17
600,01 – 670,00	6944	639,51	22 09 12	4	619,78	08 11 26	241	637,42	29 05 22	5843	640,55	22 04 22	856	633,11	23 06 28
670,01 – 800,00	6645	736,39	23 02 10				136	744,50	30 07 27	5276	735,84	23 03 09	1233	737,83	22 00 10
800,01 – 930,00	7123	851,29	21 10 24				59	859,50	31 00 13	5879	849,65	22 00 27	1185	859,02	20 06 06
930,01 – 1070,00	8047	1.000,80	19 03 22				69	997,88	29 08 23	6694	1.002,04	19 06 07	1284	994,44	17 08 11
veće od 1070,00	25400	1.365,16	15 05 00				65	1.275,50	30 01 03	17051	1.370,05	18 09 08	8284	1.355,81	08 04 26
<b>UKUPNO</b>	<b>71271</b>	<b>931,10</b>	<b>18 08 11</b>	<b>2509</b>	<b>477,59</b>	<b>07 05 02</b>	<b>1714</b>	<b>607,33</b>	<b>27 05 10</b>	<b>52047</b>	<b>925,02</b>	<b>20 02 06</b>	<b>15001</b>	<b>1.065,07</b>	<b>14 04 27</b>

U tablici je prikazan **ukupni** staž korisnika mirovina.

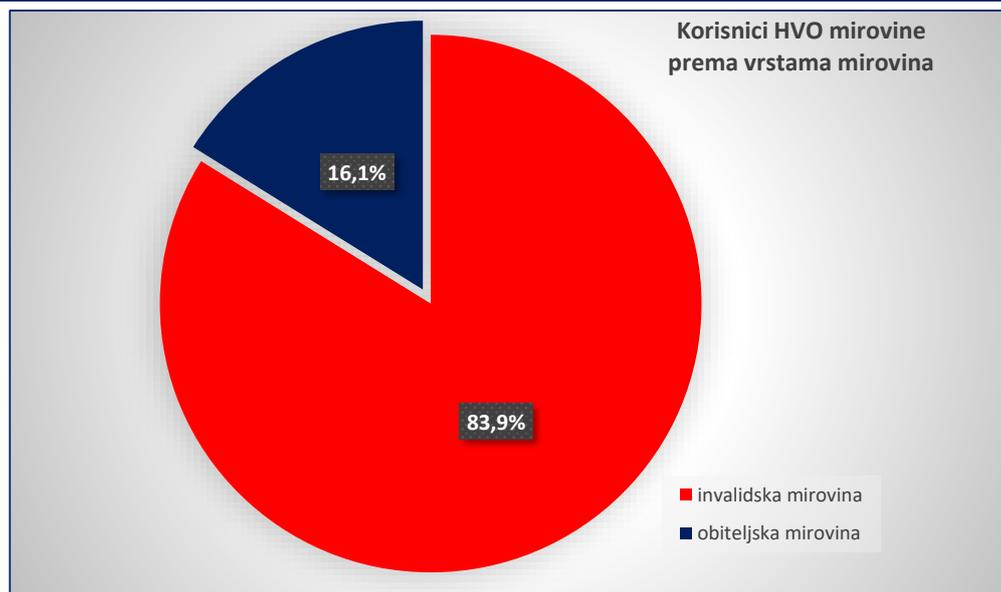
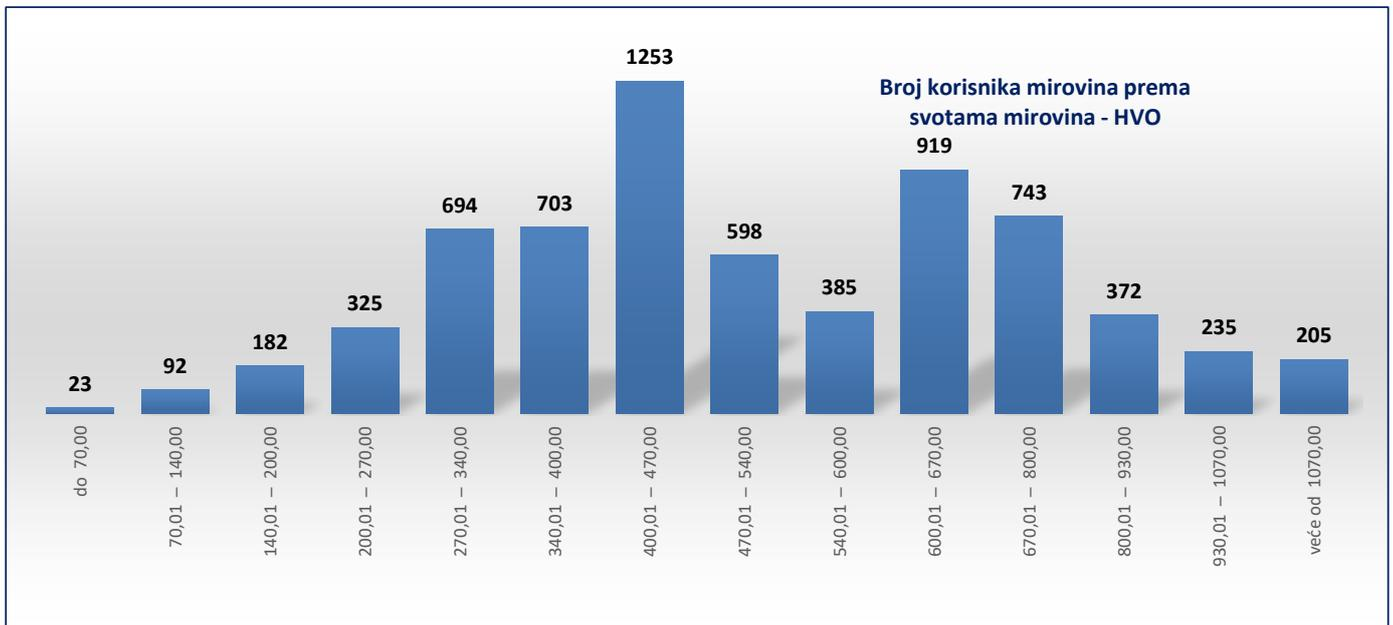


**KORISNICI MIROVINA PREMA VRSTAMA I SVOTAMA MIROVINA KOJI SU PRAVO NA MIROVINU OSTVARILI PREMA UGOVORU IZMEĐU REPUBLIKE HRVATSKE I BOSNE I HERCEGOVINE O SURADNJI NA PODRUČJU PRAVA STRADALNIKA RATA U BOSNI I HERCEGOVINI KOJI SU BILI PRIPADNICI HRVATSKOG VIJEĆA OBRANE I ČLANOVA NJIHOVIH OBITELJI I GLAVI IX. ZOHBDR-a IZ 2017. - HVO**

Tablica 10 e.

za lipanj 2023. (isplata u srpnju 2023.)

Razredi svota netomirovina u eurima (EUR)	Ukupno			Invalidska mirovina			Obiteljska mirovina		
	Broj korisnika	Prosječna mirovina	Prosječan staž	Broj korisnika	Prosječna mirovina	Prosječan staž	Broj korisnika	Prosječna mirovina	Prosječan staž
0	1	2	3	7	8	9	10	11	12
do 70,00	23	34,02	04 02 23	22	33,29	04 10 14	1	50,22	03 07 07
70,01 – 140,00	92	110,22	08 10 01	82	110,71	07 08 00	10	106,24	09 07 25
140,01 – 200,00	182	174,49	05 08 28	151	174,52	07 10 14	31	174,33	04 06 28
200,01 – 270,00	325	243,32	05 02 10	272	244,85	06 09 20	53	235,48	04 06 00
270,01 – 340,00	694	308,64	05 03 05	531	309,79	07 01 29	163	304,88	04 07 00
340,01 – 400,00	703	370,88	08 00 15	639	371,13	08 00 03	64	368,36	08 01 05
400,01 – 470,00	1253	437,22	06 11 26	1096	435,78	07 07 03	157	447,21	05 09 15
470,01 – 540,00	598	506,86	07 04 04	466	505,33	08 07 07	132	512,28	06 03 00
540,01 – 600,00	385	567,66	07 03 24	286	566,01	10 05 07	99	572,42	04 10 26
600,01 – 670,00	919	641,71	07 00 17	764	642,64	09 01 06	155	637,16	04 04 28
670,01 – 800,00	743	739,54	06 02 05	625	742,00	07 04 11	118	726,52	04 06 05
800,01 – 930,00	372	859,32	04 10 25	313	860,26	06 04 05	59	854,32	03 08 01
930,01 – 1070,00	235	993,11	07 07 17	214	992,58	08 05 24	21	998,44	03 06 24
veće od 1070,00	205	1.216,96	04 04 18	184	1.220,36	06 00 00	21	1.187,10	02 04 20
<b>UKUPNO</b>	<b>6729</b>	<b>536,17</b>	<b>06 06 14</b>	<b>5645</b>	<b>538,59</b>	<b>07 11 17</b>	<b>1084</b>	<b>523,58</b>	<b>05 02 11</b>

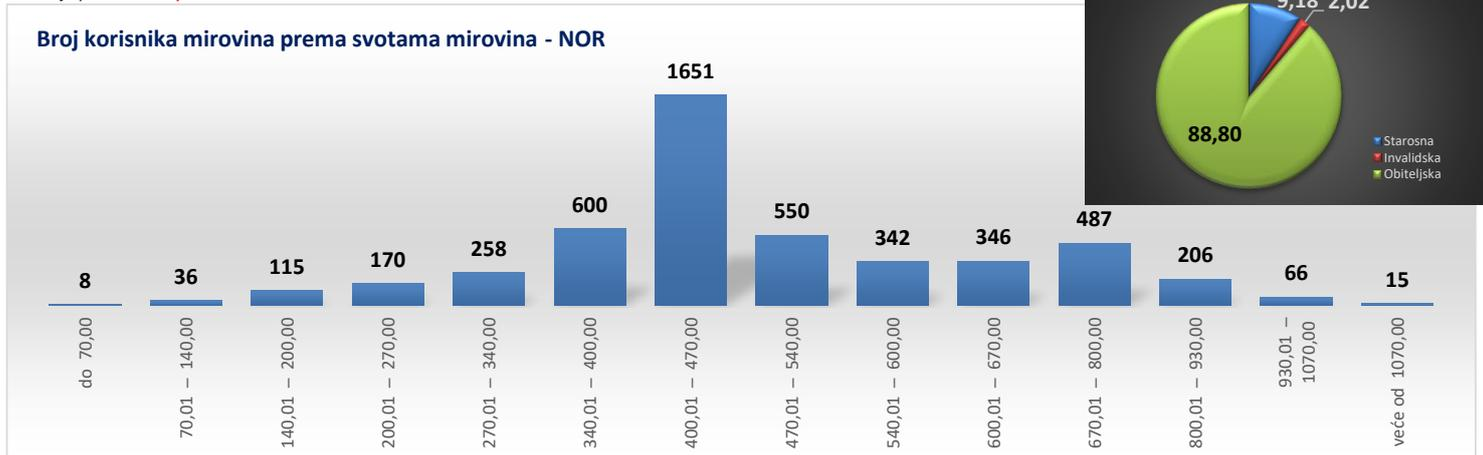
U tablici je prikazan **ukupni** staž korisnika mirovina.

**KORISNICI MIROVINA - SUDIONICI NARODNOOSLOBODILAČKOG RATA - NOR**

Tablica 10 f. za lipanj 2023. (isplata u srpnju 2023.)

Razredi svota netomirovina u eurima (EUR)	Ukupno			Starosna mirovina			Invalidska mirovina			Obiteljska mirovina		
	Broj korisnika	Prosječna mirovina	Prosječan staž	Broj korisnika	Prosječna mirovina	Prosječan staž	Broj korisnika	Prosječna mirovina	Prosječan staž	Broj korisnika	Prosječna mirovina	Prosječan staž
0	1	2	3	4	5	6	7	8	9	10	11	12
do 70,00	8	50,40	25 06 16	2	61,55	35 11 22				6	46,69	22 00 22
70,01 – 140,00	36	112,89	25 01 21	2	111,25	30 03 24				34	112,99	24 10 05
140,01 – 200,00	115	168,92	21 00 25	10	167,16	21 07 25				105	169,08	21 00 05
200,01 – 270,00	170	238,07	23 06 07	16	227,62	19 06 26	1	263,90	26 00 02	153	238,99	23 11 01
270,01 – 340,00	258	307,90	26 05 22	9	302,18	27 09 28	2	305,23	20 00 02	247	308,13	26 05 23
340,01 – 400,00	600	375,04	24 11 14	19	358,86	25 06 11	8	364,20	20 02 16	573	375,73	25 00 01
400,01 – 470,00	1651	446,22	27 04 24	23	449,31	31 08 08	7	452,02	26 11 04	1621	446,15	27 04 03
470,01 – 540,00	550	505,50	32 06 11	37	518,48	24 11 09	7	502,47	20 05 27	506	504,59	33 02 29
540,01 – 600,00	342	574,71	30 05 04	130	573,35	27 07 03	49	576,80	22 02 21	163	575,16	35 01 24
600,01 – 670,00	346	633,51	34 08 23	60	633,91	31 07 14	15	633,32	24 01 00	271	633,43	36 00 00
670,01 – 800,00	487	718,75	36 04 17	74	725,34	34 04 25	8	715,68	20 11 17	405	717,60	37 00 15
800,01 – 930,00	206	862,63	38 11 05	32	867,91	36 06 13	1	814,40	32 02 14	173	861,93	39 04 26
930,01 – 1070,00	66	960,33	41 05 00	18	986,01	39 01 00				48	950,70	42 03 14
veće od 1070,00	15	1.149,40	38 11 15	13	1.156,23	37 10 20				2	1.105,01	45 10 23
<b>UKUPNO</b>	<b>4850</b>	<b>496,42</b>	<b>29 08 05</b>	<b>445</b>	<b>610,14</b>	<b>30 02 15</b>	<b>98</b>	<b>558,90</b>	<b>22 06 19</b>	<b>4307</b>	<b>483,25</b>	<b>29 09 14</b>

U tablici je prikazan **ukupni** staž korisnika mirovina.

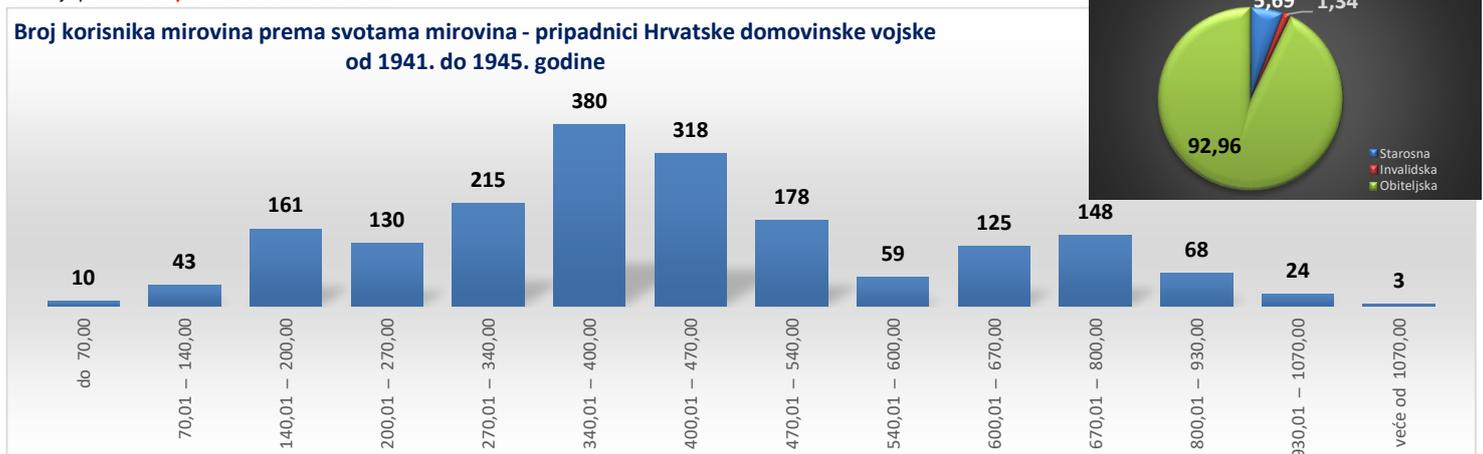


**KORISNICI MIROVINA - PRIPADNICI HRVATSKE DOMOVINSKE VOJSKE OD 1941. DO 1945. GODINE**

Tablica 10 g. za lipanj 2023. (isplata u srpnju 2023.)

Razredi svota netomirovina u eurima (EUR)	Ukupno			Starosna mirovina			Invalidska mirovina			Obiteljska mirovina		
	Broj korisnika	Prosječna mirovina	Prosječan staž	Broj korisnika	Prosječna mirovina	Prosječan staž	Broj korisnika	Prosječna mirovina	Prosječan staž	Broj korisnika	Prosječna mirovina	Prosječan staž
0	1	2	3	4	5	6	7	8	9	10	11	12
do 70,00	10	49,66	32 03 21							10	49,66	32 03 21
70,01 – 140,00	43	119,63	21 04 18	3	105,20	26 07 00				40	120,71	21 00 01
140,01 – 200,00	161	165,92	20 07 21	15	180,51	21 06 15	1	156,06	21 07 01	145	164,48	20 06 15
200,01 – 270,00	130	239,50	21 10 29	9	228,15	22 01 18	1	230,59	13 10 24	120	240,43	21 11 17
270,01 – 340,00	215	305,67	28 02 26	4	300,05	20 08 21	3	303,49	20 07 16	208	305,81	28 05 29
340,01 – 400,00	380	367,02	34 07 12	8	370,44	29 02 26	1	342,95	20 03 06	371	367,01	34 09 08
400,01 – 470,00	318	439,83	36 05 10	17	454,05	37 01 13	8	446,04	27 05 10	293	438,83	36 07 25
470,01 – 540,00	178	509,12	38 08 10	6	505,12	40 05 21	5	512,30	32 05 06	167	509,16	38 09 25
540,01 – 600,00	59	575,81	40 03 15	5	558,53	39 10 00	2	569,31	32 10 09	52	577,72	40 07 16
600,01 – 670,00	125	630,07	39 11 23	13	634,21	41 03 28	3	651,19	32 11 02	109	628,99	40 00 04
670,01 – 800,00	148	717,99	39 10 02	12	730,80	40 05 08	1	683,77	32 02 08	135	717,11	39 10 03
800,01 – 930,00	68	862,91	41 02 18	7	870,32	41 08 14				61	862,06	41 01 27
930,01 – 1070,00	24	961,87	42 01 01	5	970,15	41 02 15				19	959,70	42 03 25
veće od 1070,00	3	1.258,36	44 09 03	2	1.208,78	40 11 26				1	1.357,53	52 03 19
<b>UKUPNO</b>	<b>1862</b>	<b>431,63</b>	<b>33 05 21</b>	<b>106</b>	<b>501,48</b>	<b>33 11 00</b>	<b>25</b>	<b>461,83</b>	<b>27 10 04</b>	<b>1731</b>	<b>426,92</b>	<b>33 06 11</b>

U tablici je prikazan **ukupni** staž korisnika mirovina.

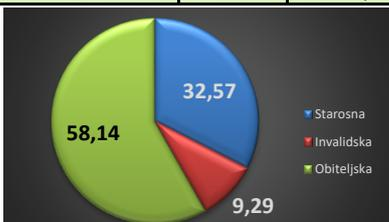


## KORISNICI MIROVINA - BIVŠI POLITIČKI ZATVORENICI

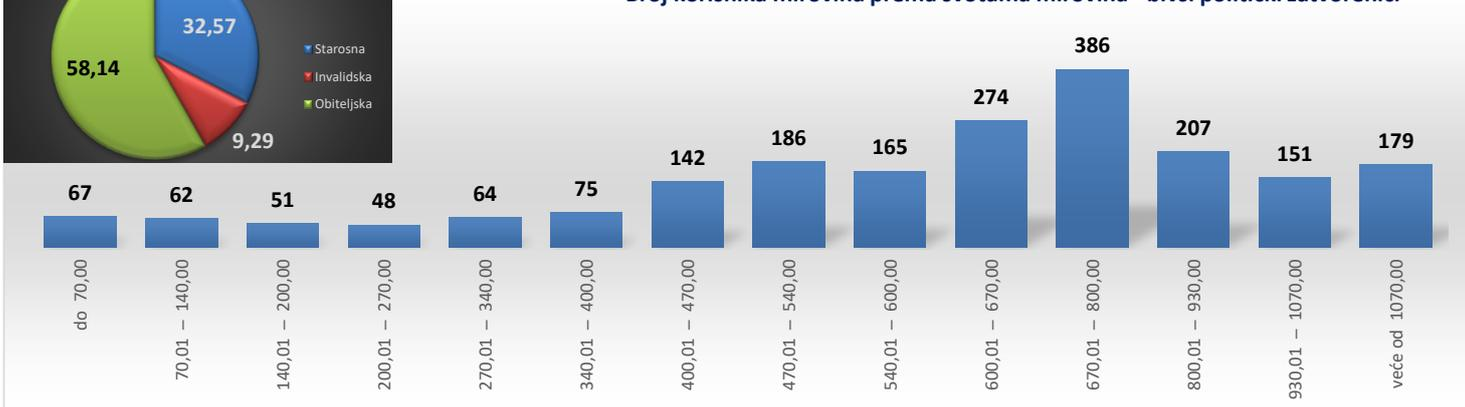
Tablica 10 h.

za lipanj 2023. (isplata u srpnju 2023.)

Razredi svota netomirovina u eurima (EUR)	Ukupno			Starosna mirovina			Invalidska mirovina			Obiteljska mirovina		
	Broj korisnika	Prosječna mirovina	Prosječan staž	Broj korisnika	Prosječna mirovina	Prosječan staž	Broj korisnika	Prosječna mirovina	Prosječan staž	Broj korisnika	Prosječna mirovina	Prosječan staž
0	1	2	3	4	5	6	7	8	9	10	11	12
do 70,00	67	41,48	29 00 18	24	40,79	31 02 21	4	39,74	20 10 25	39	42,08	28 06 21
70,01 – 140,00	62	106,46	30 05 15	19	110,87	33 10 08	5	110,52	25 09 20	38	103,73	29 04 15
140,01 – 200,00	51	164,18	34 09 07	25	167,79	37 03 05	5	164,99	20 06 11	21	159,70	35 02 03
200,01 – 270,00	48	232,11	29 01 17	18	230,71	30 05 04	4	218,74	18 01 05	26	235,15	29 11 11
270,01 – 340,00	64	309,21	23 07 12	22	303,52	27 10 05	7	307,15	18 03 29	35	313,20	22 00 02
340,01 – 400,00	75	370,81	19 08 27	23	370,97	20 10 01	5	368,41	19 00 05	47	370,98	19 03 10
400,01 – 470,00	142	440,71	21 03 16	25	441,39	21 11 00	22	444,23	20 09 13	95	439,72	21 03 00
470,01 – 540,00	186	507,34	28 00 02	32	507,85	27 05 06	20	505,05	23 07 27	134	507,56	28 09 14
540,01 – 600,00	165	572,22	32 05 13	55	569,60	31 11 10	19	561,61	24 07 29	91	576,03	34 04 21
600,01 – 670,00	274	635,71	33 07 16	97	633,99	34 06 17	37	633,94	28 05 20	140	637,37	34 04 05
670,01 – 800,00	386	721,87	37 01 07	115	727,32	38 07 14	20	720,21	26 09 18	251	719,50	37 02 24
800,01 – 930,00	207	859,64	39 02 02	57	857,38	37 08 01	11	849,27	24 08 06	139	861,39	40 11 12
930,01 – 1070,00	151	975,73	38 09 23	55	987,55	39 01 11	17	990,21	27 06 14	79	964,40	41 00 04
veće od 1070,00	179	1.329,50	40 01 03	103	1.366,69	40 07 15	15	1.317,46	30 01 23	61	1.269,67	41 07 26
<b>UKUPNO</b>	<b>2057</b>	<b>653,35</b>	<b>33 02 06</b>	<b>670</b>	<b>707,99</b>	<b>34 11 17</b>	<b>191</b>	<b>632,18</b>	<b>25 00 29</b>	<b>1196</b>	<b>626,13</b>	<b>33 05 27</b>

U tablici je prikazan **ukupni** staž korisnika mirovina.

## Broj korisnika mirovina prema svotama mirovina - bivši politički zatvorenici

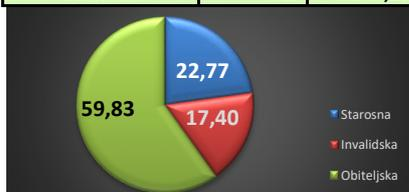


## KORISNICI MIROVINA - PRIPADNICI BIVŠE JUGOSLAVENSKJE NARODNE ARMIIJE - JNA

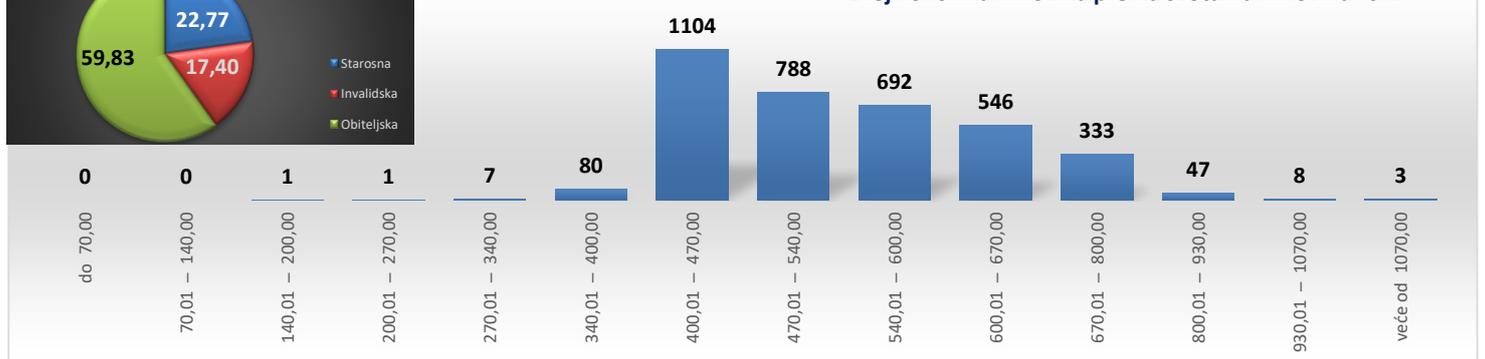
Tablica 10 i.

za lipanj 2023. (isplata u srpnju 2023.)

Razredi svota netomirovina u eurima (EUR)	Ukupno			Starosna mirovina			Invalidska mirovina			Obiteljska mirovina		
	Broj korisnika	Prosječna mirovina	Prosječan staž	Broj korisnika	Prosječna mirovina	Prosječan staž	Broj korisnika	Prosječna mirovina	Prosječan staž	Broj korisnika	Prosječna mirovina	Prosječan staž
0	1	2	3	4	5	6	7	8	9	10	11	12
do 70,00												
70,01 – 140,00												
140,01 – 200,00	1	190,00								1	190,00	
200,01 – 270,00	1	267,07								1	267,07	
270,01 – 340,00	7	322,83								7	322,83	
340,01 – 400,00	80	381,21								79	381,68	
400,01 – 470,00	1104	443,12		16	435,77		135	443,84		953	443,14	
470,01 – 540,00	788	507,48		116	510,14		124	507,89		548	506,82	
540,01 – 600,00	692	566,42		296	562,94		157	562,71		239	573,17	
600,01 – 670,00	546	631,84		186	633,52		152	638,39		208	625,55	
670,01 – 800,00	333	711,63		163	717,52		55	715,74		115	701,31	
800,01 – 930,00	47	838,38		35	836,32		4	828,61		8	852,26	
930,01 – 1070,00	8	960,82		7	965,16					1	930,47	
veće od 1070,00	3	1.154,00		3	1.154,00							
<b>UKUPNO</b>	<b>3610</b>	<b>539,27</b>		<b>822</b>	<b>616,86</b>		<b>628</b>	<b>559,40</b>		<b>2160</b>	<b>503,90</b>	



## Broj korisnika mirovina prema svotama mirovina - JNA



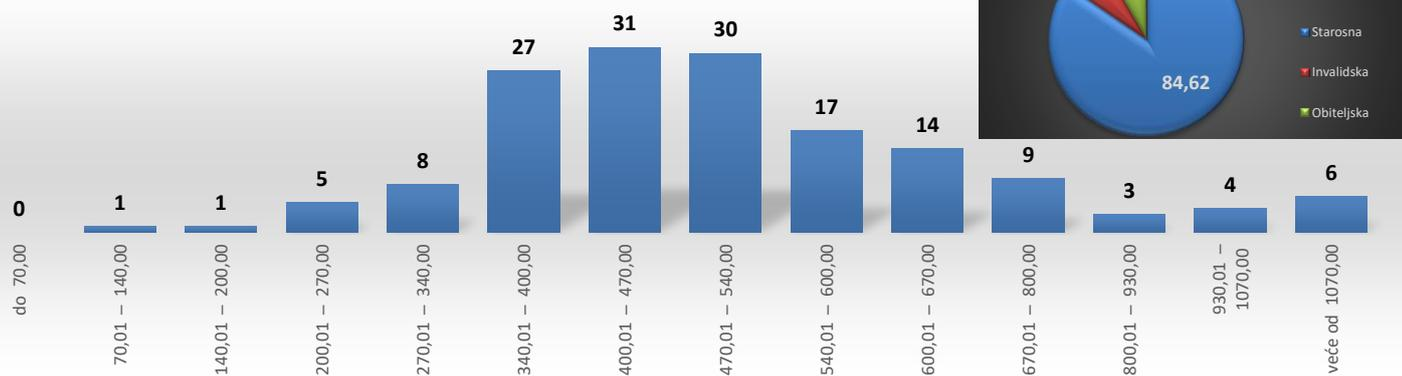
## KORISNICI MIROVINA - PRIPADNICI BIVŠE JUGOSLAVENSKJE NARODNE ARMIIJE - JNA - ČLANAK 185. ZOMO

Tablica 10.j. za lipanj 2023. (isplata u srpnju 2023.)

Razredi svota netomirovina u eurima (EUR)	Ukupno			Starosna mirovina			Invalidska mirovina			Obiteljska mirovina		
	Broj korisnika	Prosječna mirovina	Prosječan staž	Broj korisnika	Prosječna mirovina	Prosječan staž	Broj korisnika	Prosječna mirovina	Prosječan staž	Broj korisnika	Prosječna mirovina	Prosječan staž
0	1	2	3	4	5	6	7	8	9	10	11	12
do 70,00												
70,01 – 140,00	1	97,39	31 11 02	1	97,39	31 11 02						
140,01 – 200,00	1	156,60	18 11 18	1	156,60	18 11 18						
200,01 – 270,00	5	228,22	19 10 16	3	234,77	18 09 19	1	208,25	16 02 27	1	228,56	26 08 22
270,01 – 340,00	8	313,53	29 03 16	5	312,82	26 01 16	1	332,83	30 01 07	2	305,63	36 09 21
340,01 – 400,00	27	376,63	32 09 16	18	374,00	32 04 18	4	381,97	27 07 12	5	381,82	38 04 20
400,01 – 470,00	31	435,42	38 11 00	27	435,21	39 00 16	2	446,19	37 06 21	2	427,49	38 04 14
470,01 – 540,00	30	507,97	39 07 15	27	509,20	40 05 22	2	504,71	29 00 22	1	481,41	37 07 19
540,01 – 600,00	17	573,04	39 06 27	16	572,26	39 11 00	1	585,51	34 02 06			
600,01 – 670,00	14	627,98	44 06 04	12	626,81	44 05 06				2	635,06	44 11 21
670,01 – 800,00	9	711,24	42 00 08	9	711,24	42 00 08						
800,01 – 930,00	3	871,05	48 08 02	3	871,05	48 08 02						
930,01 – 1070,00	4	960,89	43 03 17	4	960,89	43 03 17						
veće od 1070,00	6	1.379,26	51 03 18	6	1.379,26	51 03 18						
<b>UKUPNO</b>	<b>156</b>	<b>528,69</b>	<b>38 02 26</b>	<b>132</b>	<b>549,73</b>	<b>38 11 25</b>	<b>11</b>	<b>414,20</b>	<b>29 05 21</b>	<b>13</b>	<b>411,96</b>	<b>38 02 11</b>

U tablici je prikazan **ukupni** staž korisnika mirovina.

Broj korisnika mirovina prema svotama mirovina - JNA - članak 185. ZOMO



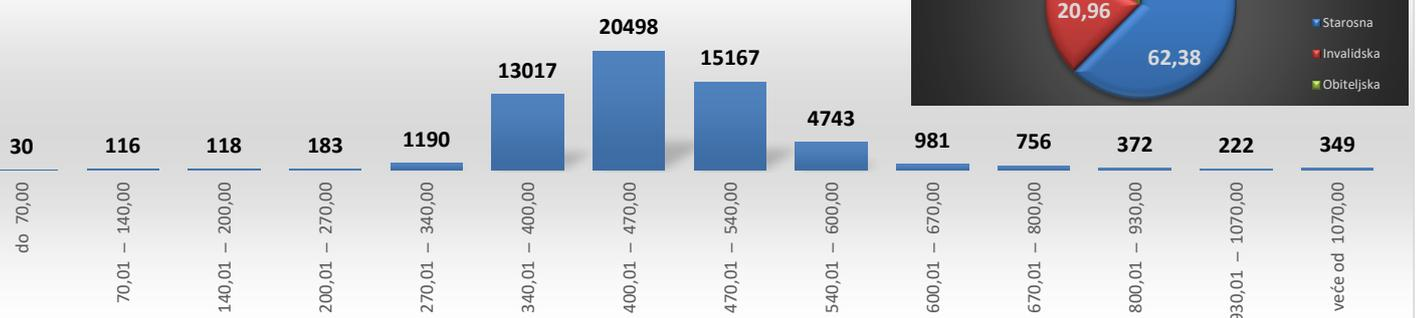
## KORISNICI MIROVINA KOJIMA SU MIROVINE PRIZNATE PREMA OPĆIM PROPISIMA, A ODREĐENE PREMA ZOHBDP-u IZ 2017.

Tablica 10.k. za lipanj 2023. (isplata u srpnju 2023.)

Razredi svota netomirovina u eurima (EUR)	Ukupno			Starosna mirovina			Invalidska mirovina			Obiteljska mirovina		
	Broj korisnika	Prosječna mirovina	Prosječan staž	Broj korisnika	Prosječna mirovina	Prosječan staž	Broj korisnika	Prosječna mirovina	Prosječan staž	Broj korisnika	Prosječna mirovina	Prosječan staž
0	1	2	3	4	5	6	7	8	9	10	11	12
do 70,00	30	45,67	15 02 14	3	19,61	30 06 09	27	48,57	13 06 03			
70,01 – 140,00	116	108,87	18 09 13	8	123,00	23 07 13	103	107,52	18 02 10	5	114,15	23 01 08
140,01 – 200,00	118	173,15	22 10 01	40	177,14	26 09 03	60	167,40	22 01 25	18	183,45	16 04 06
200,01 – 270,00	183	237,58	29 00 22	120	240,97	32 03 29	28	224,79	22 04 08	35	236,18	23 02 24
270,01 – 340,00	1190	314,23	30 10 04	276	310,35	35 07 19	59	312,76	18 03 26	855	315,59	30 01 24
340,01 – 400,00	13017	370,37	25 09 21	2984	377,19	34 07 14	3765	374,62	20 04 02	6268	364,58	24 10 21
400,01 – 470,00	20498	446,47	30 05 22	14372	447,39	33 03 14	4116	452,29	22 09 24	2010	428,03	26 00 21
470,01 – 540,00	15167	493,75	30 06 12	11795	494,34	32 02 03	3144	491,04	24 07 24	228	500,63	26 06 13
540,01 – 600,00	4743	566,61	33 02 00	4040	566,54	34 01 22	625	566,98	27 03 15	78	567,60	29 06 19
600,01 – 670,00	981	626,61	38 01 28	830	626,80	39 06 19	105	622,81	28 09 10	46	631,74	34 07 11
670,01 – 800,00	756	727,93	41 10 09	662	727,96	43 06 19	53	722,01	27 05 15	41	735,09	33 00 07
800,01 – 930,00	372	856,38	44 01 00	343	856,74	45 02 13	11	857,36	28 08 25	18	848,91	32 02 02
930,01 – 1070,00	222	991,42	46 07 01	216	992,07	46 10 20	2	955,91	33 09 25	4	974,33	36 09 06
veće od 1070,00	349	1.423,00	44 09 23	330	1.424,66	45 05 14	5	1.181,42	30 02 11	14	1.470,36	34 09 06
<b>UKUPNO</b>	<b>57742</b>	<b>464,16</b>	<b>30 01 16</b>	<b>36019</b>	<b>493,57</b>	<b>33 09 12</b>	<b>12103</b>	<b>441,08</b>	<b>22 09 01</b>	<b>9620</b>	<b>383,04</b>	<b>25 09 08</b>

U tablici je prikazan **ukupni** staž korisnika mirovina.

Broj korisnika mirovina prema svotama mirovina - mirovine priznate prema općim propisima, a određene prema ZOHBDP-u iz 2017.





**KORISNICI MIROVINA - ČLANOVI IZVRŠNOG VIJEĆA SABORA, SAVEZNOG IZVRŠNOG VIJEĆA I ADMINISTRATIVNO UMIROVLJENI JAVNI SLUŽBENICI**

Tablica 10 l. za lipanj 2023. (isplata u srpnju 2023.)

Razredi svota netomirovina u eurima (EUR)	Ukupno			Starosna mirovina			Invalidska mirovina			Obiteljska mirovina		
	Broj korisnika	Prosječna mirovina	Prosječan staž	Broj korisnika	Prosječna mirovina	Prosječan staž	Broj korisnika	Prosječna mirovina	Prosječan staž	Broj korisnika	Prosječna mirovina	Prosječan staž
0	1	2	3	4	5	6	7	8	9	10	11	12
do 70,00												
70,01 – 140,00												
140,01 – 200,00												
200,01 – 270,00	1	248,25	10 00 00							1	248,25	10 00 00
270,01 – 340,00	1	325,51								1	325,51	
340,01 – 400,00	8	368,29	30 07 01	1	344,68	30 07 01				7	371,67	
400,01 – 470,00	7	429,10	20 02 19	2	445,53	27 06 29				5	422,53	16 06 17
470,01 – 540,00	9	503,44	29 09 18	7	508,03	29 07 27				2	487,36	30 02 17
540,01 – 600,00	10	578,61	29 02 04	6	580,30	29 04 25				4	576,07	28 10 08
600,01 – 670,00	13	639,26	29 07 02	12	641,97	29 08 04				1	606,72	28 06 19
670,01 – 800,00	8	728,66	32 05 13	7	733,07	32 05 13				1	697,77	
800,01 – 930,00	6	849,22	33 11 23	5	834,45	33 06 08				1	923,07	36 02 27
930,01 – 1070,00	1	955,12	43 02 16							1	955,12	43 02 16
veće od 1070,00												
<b>UKUPNO</b>	<b>64</b>	<b>578,61</b>	<b>29 03 04</b>	<b>40</b>	<b>632,03</b>	<b>30 06 14</b>				<b>24</b>	<b>489,57</b>	<b>25 08 19</b>

U tablici je prikazan **ukupni** staž korisnika mirovina.

Broj korisnika mirovina prema svotama mirovina - članovi Izvršnog vijeća Sabora, Saveznog izvršnog vijeća i administrativno umirovljeni javni službenici



**KORISNICI MIROVINA - BIVŠI SLUŽBENICI U SAVEZNIH TIJELIMA BIVŠE SFRJ - članak 38. ZOMO**

Tablica 10 m. za lipanj 2023. (isplata u srpnju 2023.)

Razredi svota netomirovina u eurima (EUR)	Ukupno			Starosna mirovina			Invalidska mirovina			Obiteljska mirovina		
	Broj korisnika	Prosječna mirovina	Prosječan staž	Broj korisnika	Prosječna mirovina	Prosječan staž	Broj korisnika	Prosječna mirovina	Prosječan staž	Broj korisnika	Prosječna mirovina	Prosječan staž
0	1	2	3	4	5	6	7	8	9	10	11	12
do 70,00												
70,01 – 140,00												
140,01 – 200,00												
200,01 – 270,00												
270,01 – 340,00												
340,01 – 400,00	1	365,61								1	365,61	
400,01 – 470,00	4	452,66		2	449,98					2	455,34	
470,01 – 540,00	1	480,43								1	480,43	
540,01 – 600,00	2	559,67		1	552,42					1	566,92	
600,01 – 670,00	3	652,19								3	652,19	
670,01 – 800,00	6	761,85		2	770,13					4	757,71	
800,01 – 930,00												
930,01 – 1070,00												
veće od 1070,00												
<b>UKUPNO</b>	<b>17</b>	<b>606,10</b>		<b>5</b>	<b>598,53</b>					<b>12</b>	<b>609,25</b>	

Broj korisnika mirovina prema svotama mirovina - bivši službenici u saveznim tijelima bivše SFRJ - članak 38. ZOMO



**KORISNICI MIROVINA - ZASTUPNICI U HRVATSKOM SABORU, ČLANOVI VLADE, SUCI USTAVNOG SUDA I GLAVNI DRŽAVNI REVIZOR**


Tablica 10 n.

za lipanj 2023. (isplata u srpnju 2023.)

Razredi svota netomirovina u eurima (EUR)	Ukupno			Starosna mirovina			Invalidska mirovina			Obiteljska mirovina		
	Broj korisnika	Prosječna mirovina	Prosječan staž	Broj korisnika	Prosječna mirovina	Prosječan staž	Broj korisnika	Prosječna mirovina	Prosječan staž	Broj korisnika	Prosječna mirovina	Prosječan staž
0	1	2	3	4	5	6	7	8	9	10	11	12
do 70,00												
70,01 – 140,00												
140,01 – 200,00												
200,01 – 270,00												
270,01 – 340,00												
340,01 – 400,00												
400,01 – 470,00												
470,01 – 540,00												
540,01 – 600,00												
600,01 – 670,00												
670,01 – 800,00	2	713,84	26 02 11							2	713,84	26 02 11
800,01 – 930,00	4	882,99	30 10 03							4	882,99	30 10 03
930,01 – 1070,00	14	1.010,42	28 09 23	4	1.025,40	20 03 24				10	1.004,43	32 02 13
veće od 1070,00	659	1.663,88	32 10 22	511	1.718,18	32 03 05	5	1.828,99	23 05 13	143	1.464,07	35 05 14
<b>UKUPNO</b>	<b>679</b>	<b>1.643,01</b>	<b>32 09 10</b>	<b>515</b>	<b>1.712,80</b>	<b>32 02 01</b>	<b>5</b>	<b>1.828,99</b>	<b>23 05 13</b>	<b>159</b>	<b>1.411,11</b>	<b>35 00 04</b>

U tablici je prikazan **ukupni** staž korisnika mirovina.

**Broj korisnika mirovina prema svotama mirovina - zastupnici u Hrvatskom saboru, članovi Vlade, suci Ustavnog suda i glavni državni revizor**



**KORISNICI MIROVINA – OSIGURANICI - ČLANOVI POSADE BRODA U MEĐUNARODNOJ PLOVIDBI I NACIONALNOJ PLOVIDBI**

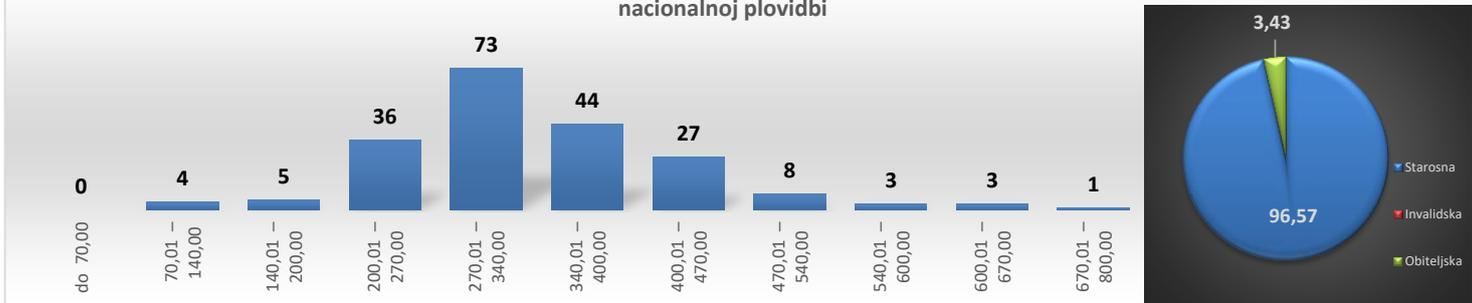
Tablica 10 o.

za lipanj 2023. (isplata u srpnju 2023.)

Razredi svota netomirovina u eurima (EUR)	Ukupno			Starosna mirovina			Invalidska mirovina			Obiteljska mirovina		
	Broj korisnika	Prosječna mirovina	Prosječan staž	Broj korisnika	Prosječna mirovina	Prosječan staž	Broj korisnika	Prosječna mirovina	Prosječan staž	Broj korisnika	Prosječna mirovina	Prosječan staž
0	1	2	3	4	5	6	7	8	9	10	11	12
do 70,00												
70,01 – 140,00	4	125,51	29 09 22	4	125,51	29 09 22						
140,01 – 200,00	5	189,98	28 05 03	3	189,49	32 09 12				2	190,71	21 10 25
200,01 – 270,00	36	245,36	24 06 18	34	246,47	24 05 01				2	226,47	26 09 00
270,01 – 340,00	73	305,91	27 09 08	70	305,94	27 07 23				3	305,09	30 07 29
340,01 – 400,00	44	362,75	31 04 06	44	362,75	31 04 06						
400,01 – 470,00	27	432,14	33 01 17	27	432,14	33 01 17						
470,01 – 540,00	8	509,43	26 04 12	8	509,43	26 04 12						
540,01 – 600,00	3	556,82	28 07 29	3	556,82	28 07 29						
600,01 – 670,00	3	616,49	33 07 07	3	616,49	33 07 07						
670,01 – 800,00	1	679,07	41 00 12	1	679,07	41 00 12						
800,01 – 930,00												
930,01 – 1070,00												
veće od 1070,00												
<b>UKUPNO</b>	<b>204</b>	<b>335,88</b>	<b>28 10 07</b>	<b>197</b>	<b>338,93</b>	<b>28 11 01</b>				<b>7</b>	<b>249,95</b>	<b>27 00 12</b>

U tablici je prikazan **ukupni** staž korisnika mirovina.

**Broj korisnika mirovina prema svotama mirovina – osiguranici - članovi posade broda u međunarodnoj i nacionalnoj plovidbi**



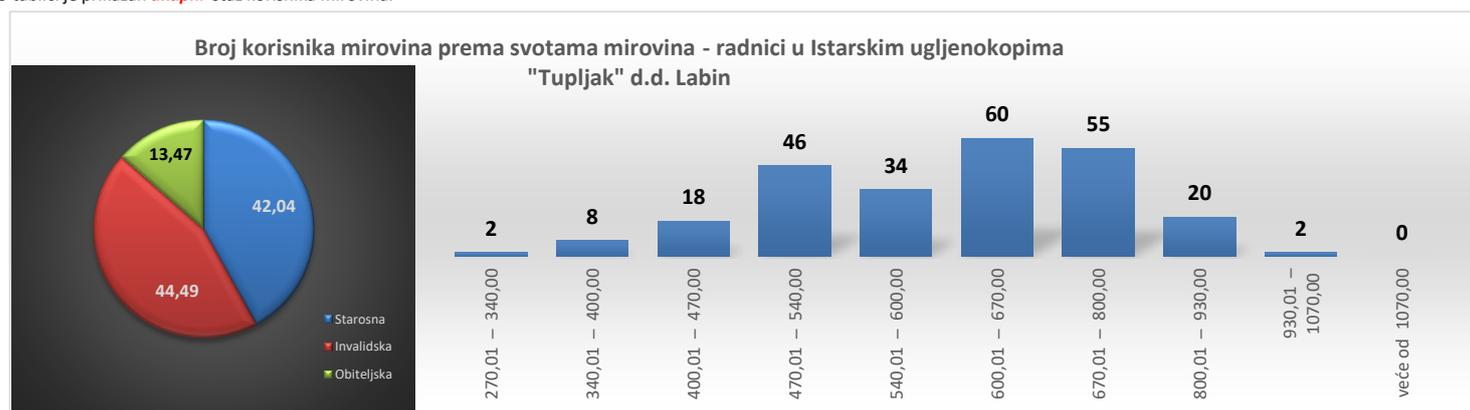
**KORISNICI MIROVINA - RADNICI U ISTARSKIM UGLJENOKOPIMA "TUPLJAK" d.d. LABIN**

Tablica 10 p.

za lipanj 2023. (isplata u srpnju 2023.)

Razredi svota netomirovina u eurima (EUR)	Ukupno			Starosna mirovina			Invalidska mirovina			Obiteljska mirovina		
	Broj korisnika	Prosječna mirovina	Prosječan staž	Broj korisnika	Prosječna mirovina	Prosječan staž	Broj korisnika	Prosječna mirovina	Prosječan staž	Broj korisnika	Prosječna mirovina	Prosječan staž
0	1	2	3	4	5	6	7	8	9	10	11	12
do 70,00												
70,01 – 140,00												
140,01 – 200,00												
200,01 – 270,00												
270,01 – 340,00	2	319,69	21 01 13				1	331,21	16 11 20	1	308,18	25 03 12
340,01 – 400,00	8	372,97	22 06 19	1	375,50	25 06 29	2	378,30	15 07 10	5	370,33	24 08 21
400,01 – 470,00	18	440,11	26 00 04	9	438,63	26 04 12	3	442,01	17 09 17	6	441,38	29 07 08
470,01 – 540,00	46	513,69	27 09 02	23	511,89	27 09 15	13	519,01	23 05 27	10	510,94	33 02 11
540,01 – 600,00	34	573,48	28 07 05	19	569,68	29 10 06	13	580,60	25 10 00	2	563,28	34 08 21
600,01 – 670,00	60	633,33	29 08 07	24	636,96	31 11 05	30	630,75	26 08 08	6	631,78	35 08 15
670,01 – 800,00	55	735,95	32 03 21	19	730,24	34 06 25	33	738,39	30 08 12	3	745,25	35 09 04
800,01 – 930,00	20	841,76	34 06 22	8	830,01	36 02 29	12	849,59	33 05 05			
930,01 – 1070,00	2	957,02	34 09 18				2	957,02	34 09 18			
<b>UKUPNO</b>	<b>245</b>	<b>620,00</b>	<b>29 07 16</b>	<b>103</b>	<b>608,95</b>	<b>30 10 24</b>	<b>109</b>	<b>661,53</b>	<b>27 09 09</b>	<b>33</b>	<b>517,29</b>	<b>31 09 20</b>

U tablici je prikazan **ukupni** staž korisnika mirovina.



**KORISNICI MIROVINA - RADNICI PROFESIONALNO IZLOŽENI AZBESTU**

Tablica 10 r.

za lipanj 2023. (isplata u srpnju 2023.)

Razredi svota netomirovina u eurima (EUR)	Ukupno			Starosna mirovina			Invalidska mirovina			Obiteljska mirovina		
	Broj korisnika	Prosječna mirovina	Prosječan staž	Broj korisnika	Prosječna mirovina	Prosječan staž	Broj korisnika	Prosječna mirovina	Prosječan staž	Broj korisnika	Prosječna mirovina	Prosječan staž
0	1	2	3	4	5	6	7	8	9	10	11	12
do 70,00	1	48,47	04 07 06							1	48,47	04 07 06
70,01 – 140,00	1	132,95	02 01 12	1	132,95	02 01 12						
140,01 – 200,00	1	152,40	01 03 25	1	152,40	01 03 25						
200,01 – 270,00	1	239,56	17 05 21							1	239,56	17 05 21
270,01 – 340,00	1	304,60	26 08 15	1	304,60	26 08 15						
340,01 – 400,00	21	364,87	27 10 20	8	366,35	21 10 23				13	363,96	31 06 26
400,01 – 470,00	288	440,42	24 07 18	272	441,40	24 03 23				16	423,68	30 00 00
470,01 – 540,00	233	503,88	28 02 13	228	504,27	28 01 10				5	486,01	32 03 21
540,01 – 600,00	146	565,33	29 09 15	139	565,01	29 05 28				7	571,66	35 06 20
600,01 – 670,00	66	635,35	32 03 17	64	634,69	32 03 26				2	656,43	31 06 08
670,01 – 800,00	37	722,35	32 04 24	36	720,88	32 01 07				1	775,26	42 11 11
800,01 – 930,00	13	862,59	36 09 04	13	862,59	36 09 04						
930,01 – 1070,00	4	996,12	33 06 27	4	996,12	33 06 27						
veće od 1070,00	3	1.141,32	32 01 00	3	1.141,32	32 01 00						
<b>UKUPNO</b>	<b>816</b>	<b>517,90</b>	<b>27 09 22</b>	<b>770</b>	<b>522,45</b>	<b>27 07 11</b>				<b>46</b>	<b>441,70</b>	<b>31 00 20</b>

U tablici je prikazan **ukupni** staž korisnika mirovina.




**KORISNICI MIROVINA - REDOVITI ČLANOVI HRVATSKE AKADEMIJE ZNANOSTI I UMJETNOSTI - HAZU**

Tablica 10 s. za lipanj 2023. (isplata u srpnju 2023.)

Razredi svota netomirovina u eurima (EUR)	Ukupno			Starosna mirovina			Invalidska mirovina			Obiteljska mirovina		
	Broj korisnika	Prosječna mirovina	Prosječan staž	Broj korisnika	Prosječna mirovina	Prosječan staž	Broj korisnika	Prosječna mirovina	Prosječan staž	Broj korisnika	Prosječna mirovina	Prosječan staž
0	1	2	3	4	5	6	7	8	9	10	11	12
do 70,00												
70,01 – 140,00												
140,01 – 200,00												
200,01 – 270,00												
270,01 – 340,00												
340,01 – 400,00												
400,01 – 470,00	1	427,58	39 08 02							1	427,58	39 08 02
470,01 – 540,00												
540,01 – 600,00												
600,01 – 670,00	1	621,16	14 04 10							1	621,16	14 04 10
670,01 – 800,00	2	761,02	39 03 27							2	761,02	39 03 27
800,01 – 930,00	2	896,63	32 11 25	1	878,40	30 02 28				1	914,87	35 08 18
930,01 – 1070,00	6	993,02	40 05 07	1	950,39	41 07 07				5	1.001,54	40 02 12
veće od 1070,00	112	1.539,02	42 05 23	70	1.684,82	42 07 23				42	1.296,01	42 02 15
<b>UKUPNO</b>	<b>124</b>	<b>1.473,32</b>	<b>41 11 07</b>	<b>72</b>	<b>1.663,42</b>	<b>42 05 14</b>				<b>52</b>	<b>1.210,11</b>	<b>41 02 10</b>

U tablici je prikazan **ukupni** staž korisnika mirovina.



**KORISNICI KOJI PRAVO NA MIROVINU OSTVARUJU PREMA ZAKONU O VATROGASTVU (NN 125/19) - VATROGASCI**

Tablica 10 v. za lipanj 2023. (isplata u srpnju 2023.)

Razredi svota netomirovina u eurima (EUR)	Ukupno			Starosna mirovina			Invalidska mirovina			Obiteljska mirovina		
	Broj korisnika	Prosječna mirovina	Prosječan staž	Broj korisnika	Prosječna mirovina	Prosječan staž	Broj korisnika	Prosječna mirovina	Prosječan staž	Broj korisnika	Prosječna mirovina	Prosječan staž
0	1	2	3	4	5	6	7	8	9	10	11	12
do 70,00												
70,01 – 140,00												
140,01 – 200,00												
200,01 – 270,00	1	255,24	37 02 07	1	255,24	37 02 07						
270,01 – 340,00												
340,01 – 400,00												
400,01 – 470,00	3	455,02	36 05 08	2	459,65	34 06 29				1	445,77	38 03 18
470,01 – 540,00	17	513,15	37 01 27	17	513,15	37 01 27						
540,01 – 600,00	32	570,29	39 00 14	31	570,71	39 00 14				1	557,13	
600,01 – 670,00	38	641,16	41 02 25	38	641,16	41 02 25						
670,01 – 800,00	123	736,41	44 08 17	122	736,95	44 08 13				1	671,18	46 02 14
800,01 – 930,00	90	860,60	45 11 05	89	860,05	45 11 16				1	910,14	43 03 01
930,01 – 1070,00	34	992,17	47 08 23	34	992,17	47 08 23						
veće od 1070,00	19	1.244,12	48 08 03	19	1.244,12	48 08 03						
<b>UKUPNO</b>	<b>357</b>	<b>779,73</b>	<b>44 04 13</b>	<b>353</b>	<b>781,24</b>	<b>44 04 19</b>				<b>4</b>	<b>646,05</b>	<b>42 07 02</b>

U tablici je prikazan **ukupni** staž korisnika mirovina.



**KORISNICI MIROVINA - RADNICI NA POSLOVIMA OVLAŠTENIH SLUŽBENIH OSOBA U TIJELIMA UNUTARNJIH POSLOVA I PRAVOSUĐA, KAO I NA POSLOVIMA RAZMINIRANJA**

Tablica 10 t. za lipanj 2023. (isplata u srpnju 2023.)

Razredi svota netomirovina u eurima (EUR)	Ukupno			Starosna mirovina			Invalidska mirovina			Obiteljska mirovina		
	Broj korisnika	Prosječna mirovina	Prosječan staž	Broj korisnika	Prosječna mirovina	Prosječan staž	Broj korisnika	Prosječna mirovina	Prosječan staž	Broj korisnika	Prosječna mirovina	Prosječan staž
do 70,00	0											
70,01 – 140,00	3	132,70	08 04 03				3	132,70	08 04 03			
140,01 – 200,00	17	181,71	17 00 00	5	185,53	27 10 14	10	180,09	11 06 04	2	180,26	22 07 25
200,01 – 270,00	117	241,64	26 03 25	97	242,21	28 02 23	10	232,47	14 11 01	10	245,27	19 04 21
270,01 – 340,00	244	306,81	27 11 07	161	303,75	32 00 24	33	311,92	17 02 10	50	313,27	21 08 06
340,01 – 400,00	284	371,80	26 04 17	118	370,10	32 00 00	47	370,98	16 07 11	119	373,82	24 08 00
400,01 – 470,00	1004	445,83	28 00 20	493	449,38	29 07 21	127	444,90	20 11 11	384	441,59	28 04 25
470,01 – 540,00	1816	508,28	31 06 26	853	507,73	30 09 14	91	509,75	24 08 24	872	508,66	33 00 16
540,01 – 600,00	1964	570,43	32 06 19	1491	569,77	32 07 06	130	565,72	27 02 26	343	575,09	34 04 07
600,01 – 670,00	3771	634,31	34 03 03	3106	634,73	34 05 28	175	634,46	27 07 07	490	631,61	35 02 11
670,01 – 800,00	3488	727,47	36 10 27	2786	729,29	37 06 13	99	730,10	27 06 04	603	718,58	35 07 02
800,01 – 930,00	2117	860,05	35 08 17	1752	859,50	36 00 15	90	856,50	28 05 18	275	864,71	35 11 14
930,01 – 1070,00	1176	989,73	34 11 28	1092	990,83	35 01 15	44	982,62	29 01 12	40	967,45	37 06 14
veće od 1070,00	1182	1.174,29	37 01 12	1128	1.173,74	37 03 00	31	1.140,79	30 02 26	23	1.246,18	39 11 25
<b>UKUPNO</b>	<b>17183</b>	<b>698,67</b>	<b>34 00 26</b>	<b>13082</b>	<b>728,96</b>	<b>34 10 23</b>	<b>890</b>	<b>615,37</b>	<b>25 02 09</b>	<b>3211</b>	<b>598,35</b>	<b>33 03 01</b>

Broj korisnika mirovina prema svotama mirovina - radnici na poslovima ovlaštenih službenih osoba u tijelima unutarnjih poslova i pravosuđa, kao i na poslovima razminiranja



**RADNICI NA POSLOVIMA OVLAŠTENIH SLUŽBENIH OSOBA U TIJELIMA UNUTARNJIH POSLOVA I PRAVOSUĐA, KOJIMA JE PRAVO NA MIROVINU PRIZNATO PREMA PROPISIMA KOJI SU BILI NA SNAZI DO STUPANJA NA SNAŽU ZAKONA O PRAVIMA DVO, PS I OSO**

Tablica 10 t.1 za lipanj 2023. (isplata u srpnju 2023.)

Razredi svota netomirovina u eurima (EUR)	Ukupno			Starosna mirovina			Invalidska mirovina			Obiteljska mirovina		
	Broj korisnika	Prosječna mirovina	Prosječan staž	Broj korisnika	Prosječna mirovina	Prosječan staž	Broj korisnika	Prosječna mirovina	Prosječan staž	Broj korisnika	Prosječna mirovina	Prosječan staž
do 70,00												
70,01 – 140,00	2	180,26	22 07 25							2	180,26	22 07 25
140,01 – 200,00	7	253,88	18 07 22	1	264,22	28 00 11				6	252,16	17 00 25
200,01 – 270,00	43	311,87	20 06 13	2	323,75	21 04 16	4	299,26	14 07 10	37	312,59	21 01 15
270,01 – 340,00	130	372,09	23 01 12	25	368,05	23 09 04	12	363,28	09 11 12	93	374,31	24 07 25
340,01 – 400,00	478	443,05	27 03 19	159	444,67	25 05 13	18	447,14	16 04 00	301	441,95	28 11 11
400,01 – 470,00	923	508,76	31 07 28	198	506,07	27 00 27	10	513,63	19 06 17	715	509,44	33 01 03
470,01 – 540,00	600	572,16	31 02 25	314	569,15	28 09 15	13	564,34	19 08 23	273	575,98	34 07 09
540,01 – 600,00	1211	636,81	32 01 11	806	638,57	31 03 21	35	644,37	21 05 07	370	632,27	34 10 21
600,01 – 670,00	1270	725,97	33 03 08	758	732,08	32 02 20	24	717,11	22 01 00	488	716,91	35 05 14
670,01 – 800,00	1000	862,34	32 08 01	757	861,72	31 10 08	12	843,56	28 03 14	231	865,34	35 09 24
800,01 – 930,00	611	992,62	32 00 28	574	994,12	32 00 16	11	985,94	24 10 19	26	962,34	35 10 02
930,01 – 1070,00	714	1.139,02	33 08 24	701	1.138,12	33 10 09	10	1.148,14	24 11 24	3	1.319,05	33 11 22
<b>UKUPNO</b>	<b>6989</b>	<b>724,54</b>	<b>31 10 07</b>	<b>4295</b>	<b>803,28</b>	<b>31 05 06</b>	<b>149</b>	<b>659,67</b>	<b>20 02 11</b>	<b>2545</b>	<b>595,45</b>	<b>33 02 20</b>

**RADNICI NA POSLOVIMA POLICIJSKIH SLUŽBENIKA, OVLAŠTENIH SLUŽBENIH OSOBA PRAVOSUĐA I SLUŽBENE OSOBE S POSEBNIM DUŽNOSTIMA I OVLAŠTIMA U SIGURNOSNO OBAVJEŠTAJNOM SUSTAVU RH KOJI SU PRAVO NA MIROVINU OSTVARILI PREMA ZAKONU O PRAVIMA DVO, PS I OSO**

Tablica 10 t.2 za lipanj 2023. (isplata u srpnju 2023.)

Razredi svota netomirovina u eurima (EUR)	Ukupno			Starosna mirovina			Invalidska mirovina			Obiteljska mirovina		
	Broj korisnika	Prosječna mirovina	Prosječan staž	Broj korisnika	Prosječna mirovina	Prosječan staž	Broj korisnika	Prosječna mirovina	Prosječan staž	Broj korisnika	Prosječna mirovina	Prosječan staž
do 70,00												
70,01 – 140,00	3	132,70	08 04 03	1	168,74		3	132,70	08 04 03			
140,01 – 200,00	11	179,06	11 06 04				10	180,09	11 06 04			
200,01 – 270,00	38	238,65	26 08 01	24	241,85	32 05 07	10	232,47	14 11 01	4	234,93	22 10 15
270,01 – 340,00	111	307,80	28 07 20	69	303,93	34 03 20	29	313,67	17 06 20	13	315,19	23 03 00
340,01 – 400,00	109	373,34	27 00 14	48	373,81	34 02 27	35	373,62	18 10 26	26	372,07	24 08 19
400,01 – 470,00	498	448,72	28 04 20	307	452,53	31 03 25	109	444,53	21 08 13	82	440,00	26 04 28
470,01 – 540,00	862	507,79	31 06 01	626	508,25	31 11 06	80	509,13	25 04 23	156	505,23	32 11 17
540,01 – 600,00	1317	569,71	33 03 11	1133	569,99	33 09 11	115	565,98	28 03 05	69	571,33	33 07 06
600,01 – 670,00	2505	633,25	35 05 04	2250	633,50	35 09 03	137	631,93	29 03 15	118	630,02	36 05 17
670,01 – 800,00	2148	728,06	39 03 28	1971	728,05	39 09 29	68	733,73	29 11 02	109	724,63	36 06 11
800,01 – 930,00	1021	857,24	39 02 14	908	857,26	40 00 14	76	857,56	29 06 20	37	855,96	38 10 22
930,01 – 1070,00	492	985,73	38 09 09	454	986,17	39 02 02	28	979,18	31 00 28	10	984,04	42 00 10
veće od 1070,00	408	1.220,55	43 00 13	374	1.224,41	43 04 29	19	1.125,57	33 07 21	15	1.244,53	45 10 05
<b>UKUPNO</b>	<b>9523</b>	<b>683,20</b>	<b>35 11 07</b>	<b>8165</b>	<b>697,14</b>	<b>36 11 24</b>	<b>719</b>	<b>600,02</b>	<b>26 03 18</b>	<b>639</b>	<b>598,65</b>	<b>33 07 19</b>

**RADNICI NA POSLOVIMA RAZMINIRANJA**

Tablica 10 t.3 za lipanj 2023. (isplata u srpnju 2023.)

Razredi svota netomirovina u eurima (EUR)	Ukupno			Starosna mirovina			Invalidska mirovina			Obiteljska mirovina		
	Broj korisnika	Prosječna mirovina	Prosječan staž	Broj korisnika	Prosječna mirovina	Prosječan staž	Broj korisnika	Prosječna mirovina	Prosječan staž	Broj korisnika	Prosječna mirovina	Prosječan staž
do 70,00												
70,01 – 140,00	4	189,73	27 10 14	4	189,73	27 10 14						
140,01 – 200,00	72	242,03	26 10 24	72	242,03	26 10 24						
200,01 – 270,00	90	303,17	30 07 05	90	303,17	30 07 05						
270,01 – 340,00	45	367,29	34 02 11	45	367,29	34 02 11						
340,01 – 400,00	28	442,10	35 01 21	27	441,27	35 04 00				1	464,53	30 00 01
400,01 – 470,00	31	507,48	30 10 11	29	507,63	31 08 14	1	521,07	23 02 26	1	489,51	13 11 12
470,01 – 540,00	47	568,72	29 00 11	44	568,61	29 09 27	2	559,79	17 02 09	1	591,50	18 02 25
540,01 – 600,00	55	627,83	29 03 25	50	628,42	30 02 14	2	634,35	22 02 14	2	603,38	18 07 19
600,01 – 670,00	70	736,35	30 03 20	57	735,13	31 04 14	7	739,30	22 08 21	6	744,47	29 00 11
670,01 – 800,00	96	866,15	30 09 27	87	863,57	31 07 14	2	893,98	16 07 25	7	890,37	24 11 18
800,01 – 930,00	73	992,40	33 11 19	64	994,31	34 03 01	5	994,56	27 05 21	4	959,17	37 04 08
930,01 – 1070,00	60	1.279,46	37 08 24	53	1.287,42	39 04 03	2	1.248,58	24 03 16	5	1.207,41	26 00 02
<b>UKUPNO</b>	<b>671</b>	<b>648,70</b>	<b>31 05 00</b>	<b>622</b>	<b>633,40</b>	<b>31 11 02</b>	<b>22</b>	<b>817,12</b>	<b>22 10 06</b>	<b>27</b>	<b>863,90</b>	<b>26 11 17</b>

U tablicama 10 t., 10 t.1, 10 t.2 i 10 t.3 prikazan je **ukupni** staž korisnika mirovina.

**KORISNICI STAROSNE MIROVINE KOJI SU PRAVO NA MIROVINU OSTVARILI PREMA ZAKONIMA O MIROVINSKOM OSIGURANJU - BEZ MEĐUNARODNIH UGOVORA**

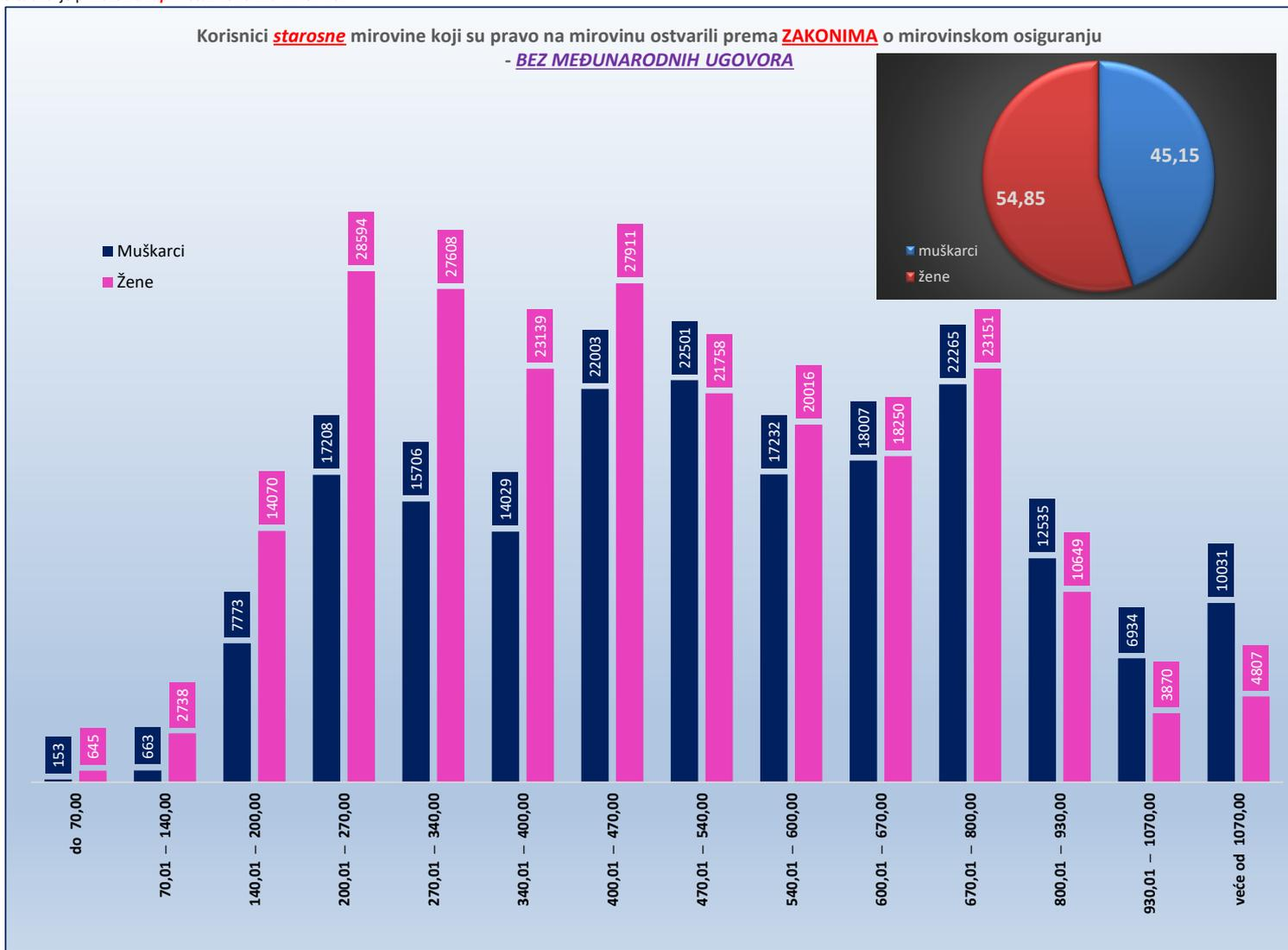
Tablica 10 - svi SM

za lipanj 2023. (isplata u srpnju 2023.)

Razredi svota netomirovina u eurima (EUR)	<b>SVEUKUPNO</b> korisnici <b>STAROSNE MIROVINE bez međunarodnih ugovora</b>								
	Ukupno			Muškarci			Žene		
	Broj korisnika	Prosječna mirovina	Prosječan staž	Broj korisnika	Prosječna mirovina	Prosječan staž	Broj korisnika	Prosječna mirovina	Prosječan staž
0	1	2	3	4	5	6	7	8	9
do 70,00	798	44,99	16 00 26	153	48,83	16 11 19	645	44,07	15 10 18
70,01 – 140,00	3401	118,67	17 02 03	663	118,53	17 09 19	2738	118,70	17 00 13
140,01 – 200,00	21843	176,33	16 07 14	7773	177,22	16 09 19	14070	175,84	16 06 09
200,01 – 270,00	45802	237,76	20 04 25	17208	234,51	20 06 01	28594	239,71	20 04 04
270,01 – 340,00	43314	305,39	25 05 24	15706	306,03	25 05 08	27608	305,03	25 06 03
340,01 – 400,00	37168	366,05	29 00 09	14029	367,76	30 01 15	23139	365,01	28 04 13
400,01 – 470,00	49914	442,10	31 10 00	22003	444,88	30 04 22	27911	439,91	32 11 11
470,01 – 540,00	44259	503,71	34 04 18	22501	502,38	33 10 23	21758	505,08	34 10 23
540,01 – 600,00	37248	569,10	36 05 11	17232	569,09	36 10 13	20016	569,10	36 01 04
600,01 – 670,00	36257	633,73	37 11 05	18007	633,78	38 06 11	18250	633,69	37 04 01
670,01 – 800,00	45416	728,22	39 04 10	22265	729,13	40 00 13	23151	727,34	38 08 19
800,01 – 930,00	23184	853,54	39 08 01	12535	857,27	40 03 10	10649	849,15	38 11 14
930,01 – 1070,00	10804	991,93	39 07 14	6934	992,23	40 01 04	3870	991,38	38 09 05
veće od 1070,00	14838	1.328,31	40 07 07	10031	1.339,53	40 10 18	4807	1.304,89	40 00 07
<b>UKUPNO</b>	<b>414246</b>	<b>516,21</b>	<b>31 08 14</b>	<b>187040</b>	<b>561,77</b>	<b>32 11 20</b>	<b>227206</b>	<b>478,70</b>	<b>30 08 05</b>

U broj korisnika mirovina **UKLJUČENI** su svi korisnici mirovina **ZOMO, DVO, ZOHBDR i HVO** (bez međunarodnih ugovora).

U tablici je prikazan **ukupni** staž korisnika mirovina.



**KORISNICI STAROSNE MIROVINE ZA DUGOGODIŠNJEG OSIGURANIK A - ČLANAK 35. KOJI SU PRAVO NA MIROVINU OSTVARILI PREMA ZAKONIMA O MIROVINSKOM OSIGURANJU - BEZ MEĐUNARODNIH UGOVORA**

Tablica 10 - svi članak 35.

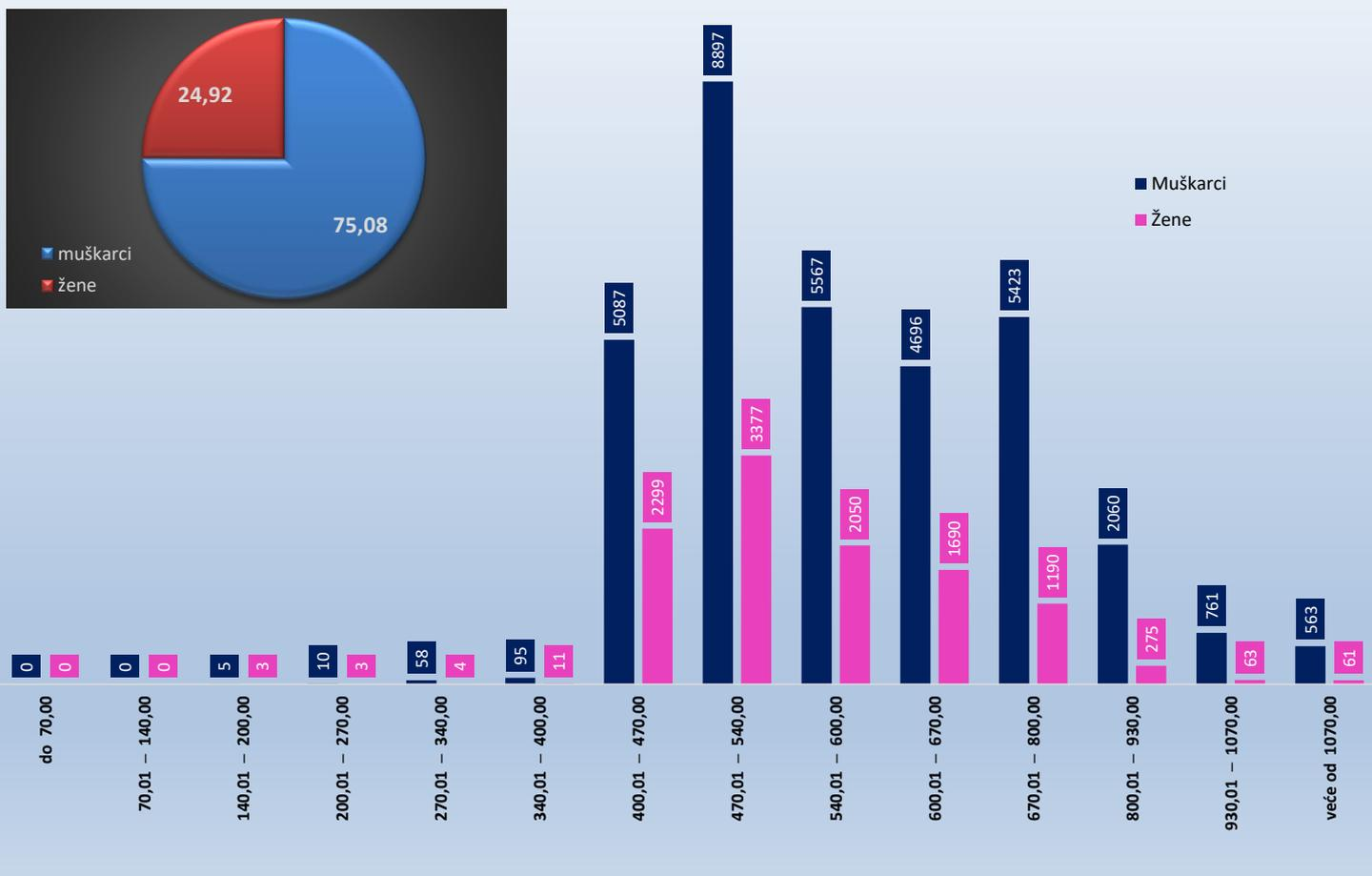
za lipanj 2023. (isplata u srpnju 2023.)

Razredi svota netomirovina u eurima (EUR)	SVEUKUPNO korisnici STAROSNE MIROVINE ZA DUGOGODIŠNJEG OSIGURANIK A - ČLANAK 35. bez međunarodnih ugovora								
	Ukupno			Muškarci			Žene		
	Broj korisnika	Prosječna mirovina	Prosječan staž	Broj korisnika	Prosječna mirovina	Prosječan staž	Broj korisnika	Prosječna mirovina	Prosječan staž
0	1	2	3	4	5	6	7	8	9
do 70,00									
70,01 – 140,00									
140,01 – 200,00	8	177,74	22 02 08	5	176,83	25 07 19	3	179,26	15 03 21
200,01 – 270,00	13	229,89	26 08 17	10	232,49	29 00 29	3	221,21	18 04 23
270,01 – 340,00	62	312,49	37 10 14	58	312,66	38 09 03	4	310,00	25 07 26
340,01 – 400,00	106	371,00	41 02 18	95	370,87	41 07 25	11	372,13	37 01 17
400,01 – 470,00	7386	459,91	41 06 07	5087	458,68	41 06 27	2299	462,63	41 04 22
470,01 – 540,00	12274	500,46	42 04 19	8897	501,28	42 05 13	3377	498,29	42 02 15
540,01 – 600,00	7617	568,82	42 07 25	5567	568,68	42 10 24	2050	569,20	42 00 01
600,01 – 670,00	6386	633,46	42 08 03	4696	633,67	42 11 13	1690	632,87	41 11 00
670,01 – 800,00	6613	723,81	42 10 14	5423	725,46	43 00 15	1190	716,25	42 00 14
800,01 – 930,00	2335	852,05	43 02 16	2060	852,11	43 03 27	275	851,60	42 04 10
930,01 – 1070,00	824	985,68	43 02 27	761	985,42	43 04 02	63	988,84	42 00 27
veće od 1070,00	624	1.278,27	43 03 07	563	1.282,15	43 04 12	61	1.242,42	42 04 18
<b>UKUPNO</b>	<b>44248</b>	<b>595,88</b>	<b>42 05 16</b>	<b>33222</b>	<b>606,60</b>	<b>42 07 21</b>	<b>11026</b>	<b>563,56</b>	<b>41 11 04</b>

U broj korisnika mirovina UKLJUČENI su svi korisnici mirovina ZOMO, DVO, ZOHBDR i HVO (bez međunarodnih ugovora).

U tablici je prikazan ukupni staž korisnika mirovina.

Korisnici starosne mirovine za dugogodišnjeg osiguranika - članak 35. koji su pravo na mirovinu ostvarili prema ZAKONIMA o mirovinskom osiguranju - BEZ MEĐUNARODNIH UGOVORA



**KORISNICI STAROSNE MIROVINE PREVEDENE IZ INVALIDISKE KOJI SU PRAVO NA MIROVINU OSTVARILI PREMA ZAKONIMA O MIROVINSKOM OSIGURANJU - BEZ MEĐUNARODNIH UGOVORA**

Tablica 10 - svi članak 58.-36.-202.

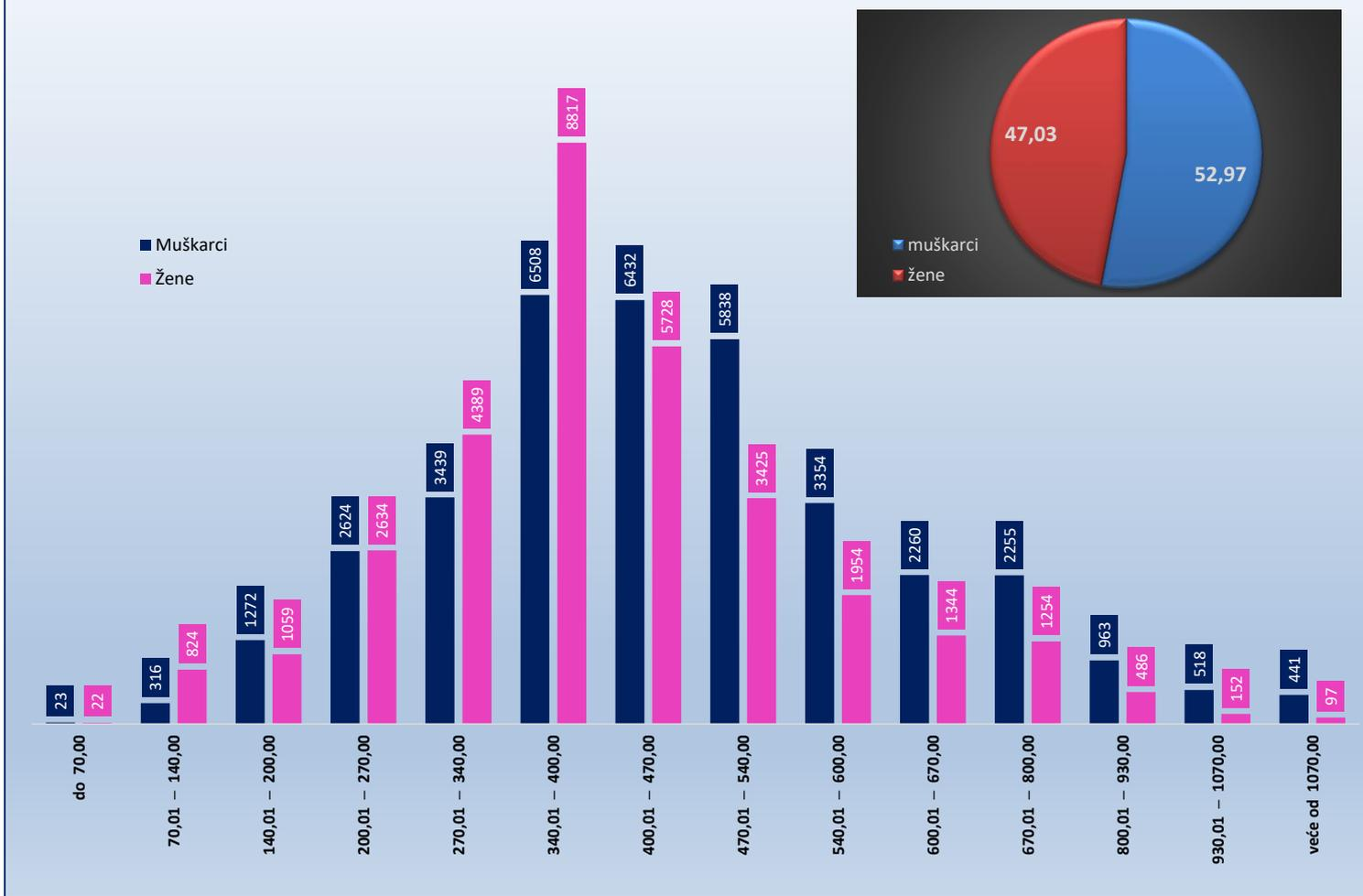
za lipanj 2023. (isplata u srpnju 2023.)

Razredi svota netomirovina u eurima (EUR)	<b>SVEUKUPNO</b> korisnici <b>STAROSNE MIROVINE PREVEDENE IZ INVALIDISKE bez međunarodnih ugovora</b>								
	Ukupno			Muškarci			Žene		
	Broj korisnika	Prosječna mirovina	Prosječan staž	Broj korisnika	Prosječna mirovina	Prosječan staž	Broj korisnika	Prosječna mirovina	Prosječan staž
0	1	2	3	4	5	6	7	8	9
do 70,00	45	42,48	18 09 27	23	42,70	19 00 09	22	42,26	18 07 06
70,01 – 140,00	1140	118,18	12 11 16	316	118,90	12 10 11	824	117,90	13 00 00
140,01 – 200,00	2331	172,55	14 02 02	1272	173,37	14 04 23	1059	171,55	13 11 00
200,01 – 270,00	5258	237,95	17 04 09	2624	237,06	17 09 06	2634	238,84	16 11 17
270,01 – 340,00	7828	308,74	21 06 23	3439	308,42	22 02 00	4389	308,99	21 01 00
340,01 – 400,00	15325	361,43	22 05 01	6508	363,15	23 06 20	8817	360,16	21 07 00
400,01 – 470,00	12160	437,00	26 07 08	6432	441,27	28 00 02	5728	432,20	25 00 05
470,01 – 540,00	9263	501,26	27 11 19	5838	500,14	28 09 17	3425	503,16	26 06 18
540,01 – 600,00	5308	567,89	28 11 02	3354	567,92	29 11 17	1954	567,86	27 01 13
600,01 – 670,00	3604	632,93	29 03 16	2260	632,74	30 06 16	1344	633,25	27 02 12
670,01 – 800,00	3509	725,63	29 08 08	2255	726,01	31 01 11	1254	724,94	27 01 07
800,01 – 930,00	1449	854,53	29 11 23	963	856,61	31 02 21	486	850,40	27 05 25
930,01 – 1070,00	670	990,85	30 01 11	518	992,12	30 11 19	152	986,52	27 02 25
veće od 1070,00	538	1.223,40	30 02 15	441	1.227,17	30 10 23	97	1.206,26	27 01 10
<b>UKUPNO</b>	<b>68428</b>	<b>439,95</b>	<b>24 06 08</b>	<b>36243</b>	<b>466,71</b>	<b>26 01 11</b>	<b>32185</b>	<b>409,80</b>	<b>22 08 21</b>

U broj korisnika mirovina **UKLJUČENI** su svi korisnici mirovina **ZOMO, DVO, ZOHBDR i HVO** (bez međunarodnih ugovora).

U tablici je prikazan **ukupni** staž korisnika mirovina.

Korisnici starosne mirovine prevedene iz invalidiske koji su pravo na mirovinu ostvarili prema ZAKONIMA o mirovinskom osiguranju - BEZ MEĐUNARODNIH UGOVORA





KORISNICI **PRIJEVREMENE STAROSNE MIROVINE** KOJI SU PRAVO NA MIROVINU OSTVARILI PREMA  
**ZAKONIMA** O MIROVINSKOM OSIGURANJU - **BEZ MEĐUNARODNIH UGOVORA**

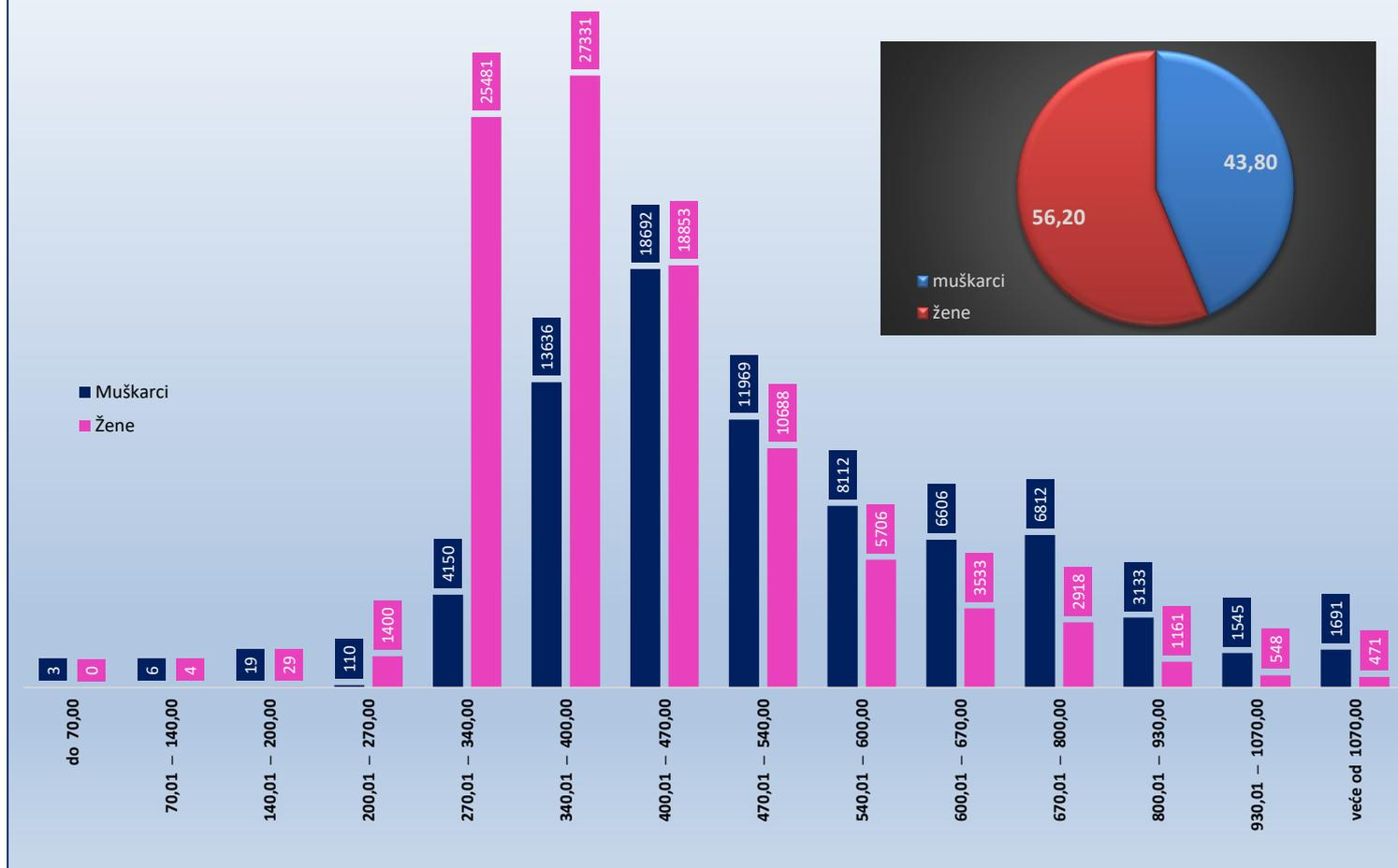
Tablica 10 - svi PSM

za lipanj 2023. (isplata u srpnju 2023.)

Razredi svota netomirovina u eurima (EUR)	<b>SVEUKUPNO</b> korisnici <b>PRIJEVREMENE STAROSNE MIROVINE bez međunarodnih ugovora</b>								
	Ukupno			Muškarci			Žene		
	Broj korisnika	Prosječna mirovina	Prosječan staž	Broj korisnika	Prosječna mirovina	Prosječan staž	Broj korisnika	Prosječna mirovina	Prosječan staž
0	1	2	3	4	5	6	7	8	9
do 70,00	3	20,87	00 00 00	3	20,87	00 00 00			
70,01 – 140,00	10	112,36	00 00 00	6	111,84	00 00 00	4	113,13	00 00 00
140,01 – 200,00	48	175,05	34 08 22	19	171,28	36 08 16	29	177,52	31 11 15
200,01 – 270,00	1510	262,90	30 11 03	110	244,98	36 07 19	1400	264,31	30 08 00
270,01 – 340,00	29631	311,64	32 08 22	4150	320,92	35 10 29	25481	310,13	32 02 22
340,01 – 400,00	40967	371,76	35 04 02	13636	374,35	36 09 19	27331	370,46	34 07 13
400,01 – 470,00	37545	431,33	36 08 05	18692	432,38	38 00 22	18853	430,29	35 03 17
470,01 – 540,00	22657	502,90	36 10 01	11969	503,67	38 05 18	10688	502,05	35 00 03
540,01 – 600,00	13818	567,57	37 03 12	8112	568,10	38 06 27	5706	566,82	35 05 15
600,01 – 670,00	10139	632,23	37 07 12	6606	632,47	38 08 24	3533	631,79	35 06 12
670,01 – 800,00	9730	725,98	37 07 15	6812	726,69	38 08 17	2918	724,34	35 00 24
800,01 – 930,00	4294	855,09	37 04 10	3133	855,86	38 04 06	1161	853,03	34 08 10
930,01 – 1070,00	2093	993,98	36 10 27	1545	994,12	37 08 19	548	993,57	34 07 06
veće od 1070,00	2162	1.221,14	37 01 13	1691	1.227,74	37 08 04	471	1.197,44	35 01 17
<b>UKUPNO</b>	<b>174607</b>	<b>470,59</b>	<b>35 10 12</b>	<b>76484</b>	<b>530,93</b>	<b>37 11 18</b>	<b>98123</b>	<b>423,55</b>	<b>34 02 21</b>

U broj korisnika mirovina **UKLJUČENI** su svi korisnici mirovina **ZOMO, DVO, ZOHBDR i HVO** (bez međunarodnih ugovora).U tablici je prikazan **ukupni** staž korisnika mirovina.

Korisnici **prijevremene starosne** mirovina koji su pravo na mirovinu ostvarili  
prema **ZAKONIMA** o mirovinskom osiguranju  
- **BEZ MEĐUNARODNIH UGOVORA**



**KORISNICI PRIJEVREMENE STAROSNE MIROVINE ZBOG STEČAJA POSLODAVCA - ČLANAK 36. KOJI SU PRAVO NA MIROVINU OSTVARILI PREMA ZAKONIMA O MIROVINSKOM OSIGURANJU - BEZ MEĐUNARODNIH UGOVORA**

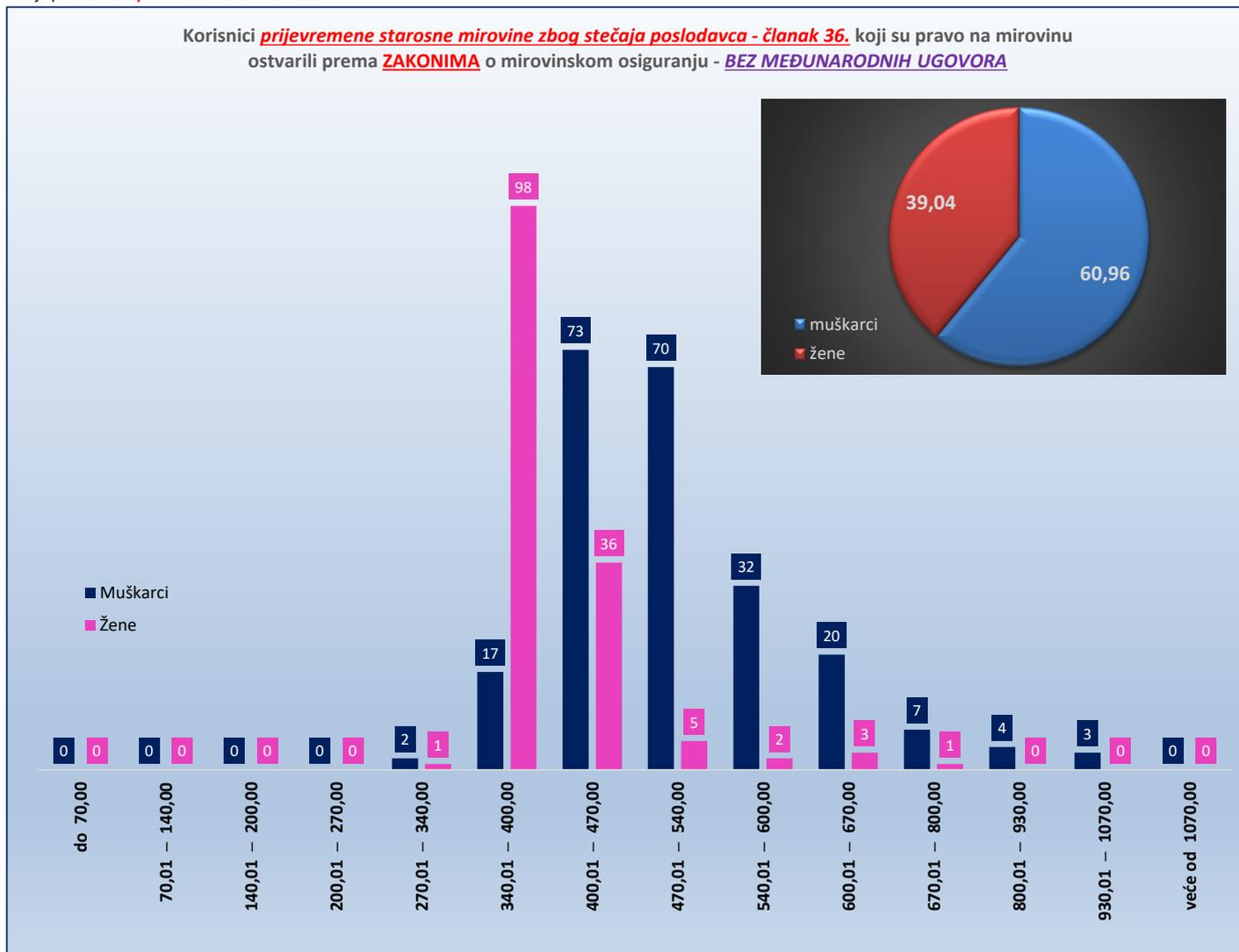
Tablica 10 - svi članak 36.

za lipanj 2023. (isplata u srpnju 2023.)

Razredi svota netomirovina u eurima (EUR)	<b>SVEUKUPNO</b> korisnici <b>PRIJEVREMENE STAROSNE MIROVINE ZBOG STEČAJA POSLODAVCA - ČLANAK 36.</b> bez međunarodnih ugovora								
	Ukupno			Muškarci			Žene		
	Broj korisnika	Prosječna mirovina	Prosječan staž	Broj korisnika	Prosječna mirovina	Prosječan staž	Broj korisnika	Prosječna mirovina	Prosječan staž
0	1	2	3	4	5	6	7	8	9
do 70,00									
70,01 – 140,00									
140,01 – 200,00									
200,01 – 270,00									
270,01 – 340,00	3	324,09	34 10 27	2	320,73	35 10 02	1	330,80	33 00 13
340,01 – 400,00	115	372,18	33 07 02	17	388,18	35 04 22	98	369,40	33 03 07
400,01 – 470,00	109	432,68	36 00 02	73	434,82	36 08 02	36	428,35	34 08 05
470,01 – 540,00	75	502,10	37 03 04	70	502,95	37 05 28	5	490,21	34 00 04
540,01 – 600,00	34	565,95	36 11 04	32	565,71	37 01 09	2	569,82	33 10 07
600,01 – 670,00	23	628,72	37 09 21	20	629,24	38 05 26	3	625,22	33 02 21
670,01 – 800,00	8	749,05	37 01 12	7	742,05	37 09 04	1	798,04	32 08 08
800,01 – 930,00	4	874,27	37 01 24	4	874,27	37 01 24			
930,01 – 1070,00	3	954,76	36 02 02	3	954,76	36 02 02			
veće od 1070,00									
<b>UKUPNO</b>	<b>374</b>	<b>466,98</b>	<b>35 08 27</b>	<b>228</b>	<b>510,67</b>	<b>37 00 26</b>	<b>146</b>	<b>398,75</b>	<b>33 07 24</b>

U broj korisnika mirovina **UKLJUČENI** su svi korisnici mirovina **ZOMO, DVO, ZOHBDR i HVO** (bez međunarodnih ugovora).

U tablici je prikazan **ukupni** staž korisnika mirovina.



**SVEUKUPNO KORISNICI STAROSNE MIROVINE KOJI SU PRAVO NA MIROVINU OSTVARILI PREMA ZAKONIMA O MIROVINSKOM OSIGURANJU BEZ MEĐUNARODNIH UGOVORA**

(zbroj tablica 10 - svi SM, 10 - svi PSM, 10 - svi članak 35., 10 - svi članak 36. i 10 - svi članak 58.-36.-202.)

Tablica 10 - svi SVEUKUPNO starosna mirovina

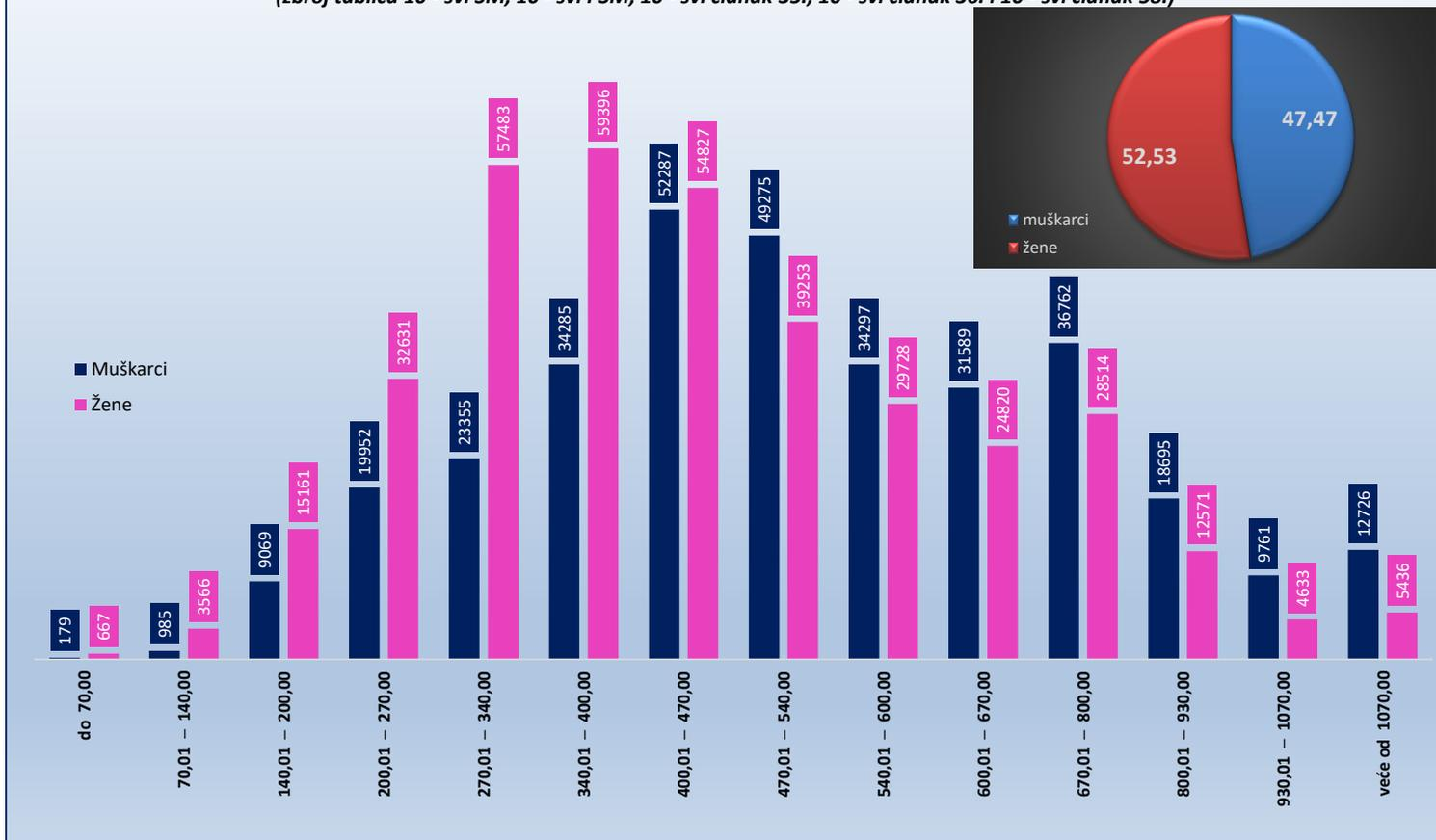
za lipanj 2023. (isplata u srpnju 2023.)

Razredi svota netomirovina u eurima (EUR)	<b>SVEUKUPNO korisnici STAROSNE MIROVINE bez međunarodnih ugovora</b> (zbroj tablica 10-svi SM, 10-svi PSM, 10-svi članak 35., 10-svi članak 36. i 10-svi članak 58.)								
	Ukupno			Muškarci			Žene		
	Broj korisnika	Prosječna mirovina	Prosječan staž	Broj korisnika	Prosječna mirovina	Prosječan staž	Broj korisnika	Prosječna mirovina	Prosječan staž
0	1	2	3	4	5	6	7	8	9
do 70,00	846	44,77	16 02 21	179	47,57	17 03 00	667	44,01	15 11 22
70,01 – 140,00	4551	118,53	16 00 23	985	118,61	16 00 15	3566	118,51	16 00 25
140,01 – 200,00	24230	175,97	16 04 20	9069	176,66	16 05 20	15161	175,55	16 04 03
200,01 – 270,00	52583	238,50	20 04 09	19952	234,90	20 02 05	32631	240,69	20 05 18
270,01 – 340,00	80838	308,01	27 08 21	23355	309,04	26 09 00	57483	307,59	28 01 10
340,01 – 400,00	93681	367,80	30 08 18	34285	369,52	31 06 16	59396	366,81	30 02 24
400,01 – 470,00	107114	438,96	33 07 08	52287	441,29	33 11 16	54827	436,74	33 03 07
470,01 – 540,00	88528	502,79	35 05 10	49275	502,23	35 11 14	39253	503,50	34 09 24
540,01 – 600,00	64025	568,63	36 08 28	34297	568,67	37 06 27	29728	568,59	35 09 15
600,01 – 670,00	56409	633,38	37 10 09	31589	633,41	38 07 27	24820	633,34	36 10 03
670,01 – 800,00	65276	727,30	38 11 08	36762	727,95	39 08 08	28514	726,47	37 11 22
800,01 – 930,00	31266	853,69	39 01 27	18695	856,44	39 09 27	12571	849,61	38 02 05
930,01 – 1070,00	14394	991,81	38 11 27	9761	991,98	39 05 25	4633	991,45	37 11 08
veće od 1070,00	18162	1.310,72	39 11 21	12726	1.318,24	40 02 15	5436	1.293,12	39 04 23
<b>UKUPNO</b>	<b>701903</b>	<b>502,42</b>	<b>32 08 17</b>	<b>333217</b>	<b>548,79</b>	<b>34 03 28</b>	<b>368686</b>	<b>460,51</b>	<b>31 03 01</b>

U broj korisnika mirovina **UKLJUČENI** su svi korisnici mirovina **ZOMO, DVO, ZOHBDR i HVO** (bez međunarodnih ugovora).

U tablici je prikazan **ukupni** staž korisnika mirovina.

Korisnici **SVEUKUPNO starosne** mirovine koji su pravo na mirovinu ostvarili prema **ZAKONIMA** o mirovinskom osiguranju - **BEZ MEĐUNARODNIH UGOVORA**  
(zbroj tablica 10 - svi SM, 10 - svi PSM, 10 - svi članak 35., 10 - svi članak 36. i 10 - svi članak 58.)



**KORISNICI INVALIDSKE MIROVINE KOJI SU PRAVO NA MIROVINU OSTVARILI PREMA ZAKONIMA O MIROVINSKOM OSIGURANJU - **BEZ MEĐUNARODNIH UGOVORA****

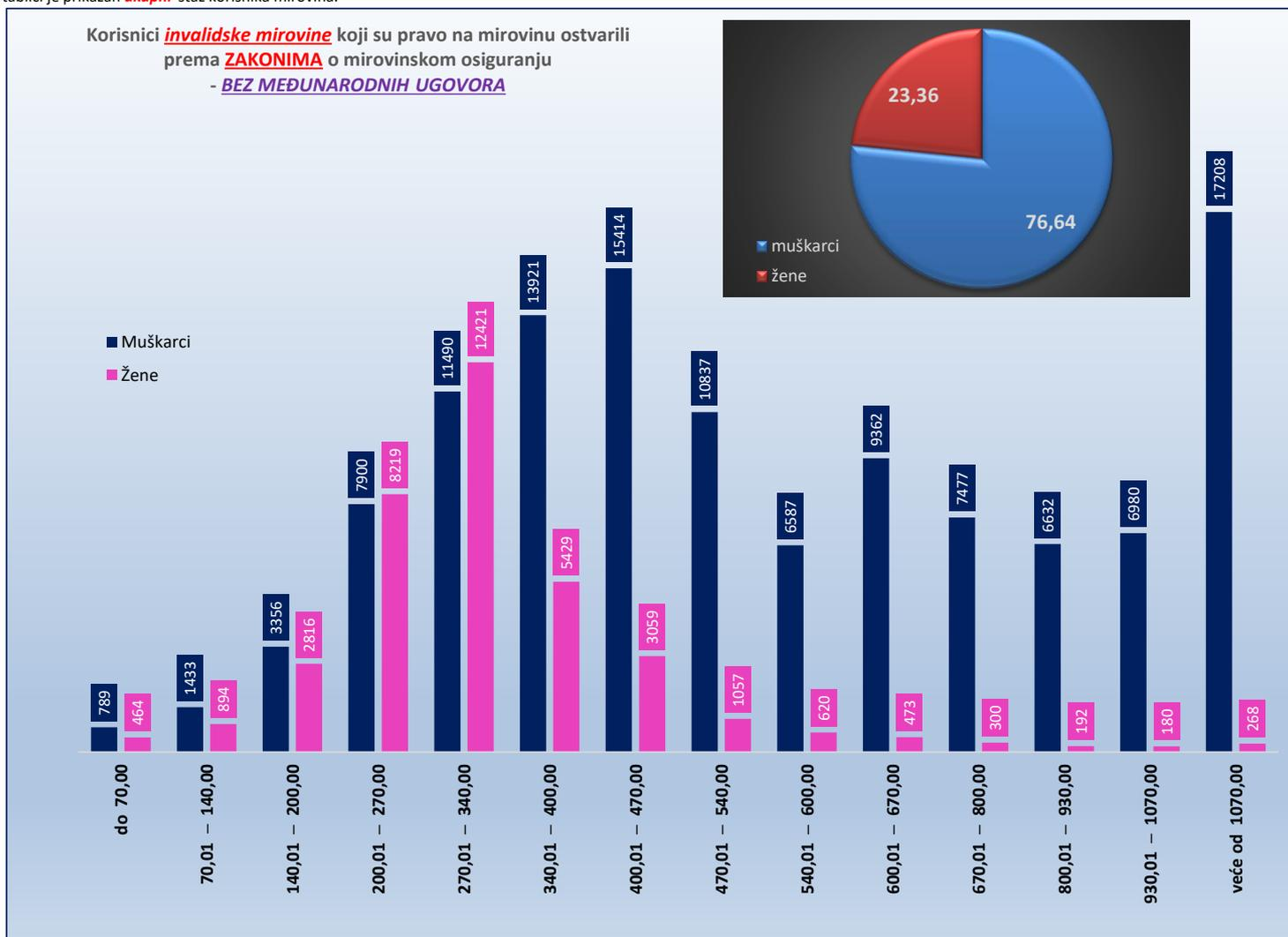
Tablica 10 - svi INV

za lipanj 2023. (isplata u srpnju 2023.)

Razredi svota netomirovina u eurima (EUR)	<b>SVEUKUPNO</b> korisnici <b>INVALIDSKE MIROVINE bez međunarodnih ugovora</b>								
	Ukupno			Muškarci			Žene		
	Broj korisnika	Prosječna mirovina	Prosječan staž	Broj korisnika	Prosječna mirovina	Prosječan staž	Broj korisnika	Prosječna mirovina	Prosječan staž
0	1	2	3	4	5	6	7	8	9
do 70,00	1253	49,67	12 08 11	789	49,62	12 04 14	464	49,75	13 02 18
70,01 – 140,00	2327	111,67	13 00 19	1433	110,79	13 03 04	894	113,08	12 09 00
140,01 – 200,00	6172	173,96	13 04 19	3356	173,42	13 09 10	2816	174,60	12 11 12
200,01 – 270,00	16119	240,79	16 06 10	7900	240,36	16 00 03	8219	241,21	17 00 04
270,01 – 340,00	23911	304,82	23 02 18	11490	305,24	23 00 01	12421	304,43	23 04 27
340,01 – 400,00	19350	367,54	22 02 22	13921	368,83	21 09 18	5429	364,23	23 03 18
400,01 – 470,00	18473	441,82	23 09 18	15414	443,86	23 02 04	3059	431,57	26 08 04
470,01 – 540,00	11894	501,17	25 00 23	10837	501,12	24 11 26	1057	501,65	25 11 09
540,01 – 600,00	7207	566,00	25 08 15	6587	565,92	25 08 00	620	566,76	26 01 12
600,01 – 670,00	9835	638,69	24 06 11	9362	638,87	24 05 14	473	635,12	25 11 05
670,01 – 800,00	7777	732,97	24 08 09	7477	733,08	24 07 28	300	730,35	25 05 02
800,01 – 930,00	6824	850,39	22 08 18	6632	850,21	22 08 01	192	856,39	24 02 26
930,01 – 1070,00	7160	1.001,37	19 09 25	6980	1.001,39	19 08 25	180	1.000,66	22 11 15
veće od 1070,00	17476	1.367,04	18 10 26	17208	1.368,22	18 10 24	268	1.291,17	19 01 28
<b>UKUPNO</b>	<b>155778</b>	<b>556,72</b>	<b>21 06 17</b>	<b>119386</b>	<b>627,84</b>	<b>21 08 02</b>	<b>36392</b>	<b>323,39</b>	<b>21 01 25</b>

U broj korisnika mirovina **UKLJUČENI** su svi korisnici mirovina **ZOMO, DVO, ZOHBDR i HVO** (bez međunarodnih ugovora).

U tablici je prikazan **ukupni** staž korisnika mirovina.

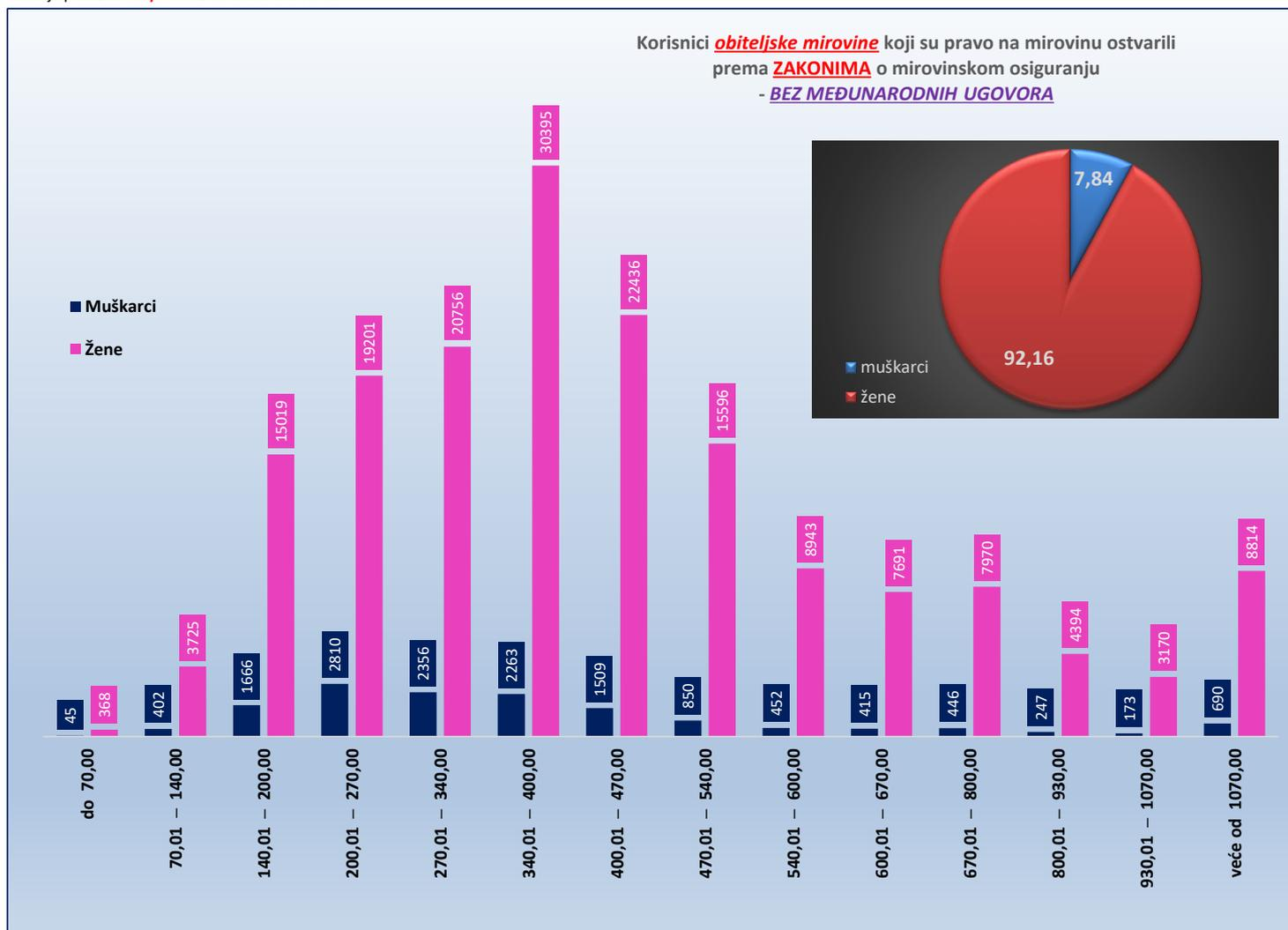


**KORISNICI OBITELJSKE MIROVINE KOJI SU PRAVO NA MIROVINU  
OSTVARILI PREMA ZAKONIMA O MIROVINSKOM OSIGURANJU - BEZ MEĐUNARODNIH UGOVORA**

Tablica 10 - svi OBT

za lipanj 2023. (isplata u srpnju 2023.)

Razredi svota netomirovina u eurima (EUR)	<b>SVEUKUPNO</b> korisnici <b>OBITELJSKE MIROVINE bez međunarodnih ugovora</b>								
	Ukupno			Muškarci			Žene		
	Broj korisnika	Prosječna mirovina	Prosječan staž	Broj korisnika	Prosječna mirovina	Prosječan staž	Broj korisnika	Prosječna mirovina	Prosječan staž
0	1	2	3	4	5	6	7	8	9
do 70,00	413	46,61	18 06 01	45	49,16	15 05 22	368	46,29	18 10 17
70,01 – 140,00	4127	119,31	13 11 21	402	115,11	14 05 25	3725	119,76	13 11 01
140,01 – 200,00	16685	177,03	15 00 25	1666	177,68	13 03 27	15019	176,96	15 03 05
200,01 – 270,00	22011	235,29	20 09 13	2810	234,51	18 02 20	19201	235,40	21 01 24
270,01 – 340,00	23112	305,01	27 07 16	2356	304,01	25 00 21	20756	305,13	27 11 02
340,01 – 400,00	32658	368,74	28 01 04	2263	367,00	25 11 12	30395	368,87	28 03 02
400,01 – 470,00	23945	434,90	32 01 08	1509	433,28	28 10 15	22436	435,00	32 04 00
470,01 – 540,00	16446	503,91	34 07 14	850	502,32	32 00 02	15596	504,00	34 09 06
540,01 – 600,00	9395	568,49	35 07 19	452	570,74	33 08 00	8943	568,38	35 08 25
600,01 – 670,00	8106	632,42	34 08 04	415	633,16	31 05 29	7691	632,38	34 10 04
670,01 – 800,00	8416	726,43	34 03 26	446	728,71	31 00 24	7970	726,30	34 06 00
800,01 – 930,00	4641	859,48	32 08 29	247	856,34	28 11 03	4394	859,65	32 11 17
930,01 – 1070,00	3343	996,52	30 00 04	173	995,30	23 09 08	3170	996,58	30 04 01
veće od 1070,00	9504	1.342,73	12 04 06	690	1.361,95	09 06 14	8814	1.341,23	12 06 26
<b>UKUPNO</b>	<b>182802</b>	<b>454,59</b>	<b>26 11 11</b>	<b>14324</b>	<b>404,93</b>	<b>22 10 14</b>	<b>168478</b>	<b>458,81</b>	<b>27 03 13</b>

U broj korisnika mirovina **UKLJUČENI** su svi korisnici mirovina **ZOMO, DVO, ZOHBDR I HVO** (bez međunarodnih ugovora).U tablici je prikazan **ukupni** staž korisnika mirovina.

**SVEUKUPNO KORISNICI MIROVINE KOJI SU PRAVO NA MIROVINU OSTVARILI PREMA ZAKONIMA O MIROVINSKOM OSIGURANJU BEZ MEĐUNARODNIH UGOVORA**

(zbroj tablica 10 - svi SVEUKUPNO starosna mirovina, 10 - svi INV i 10 - svi OBT)

Tablica 10 - SVEUKUPNO

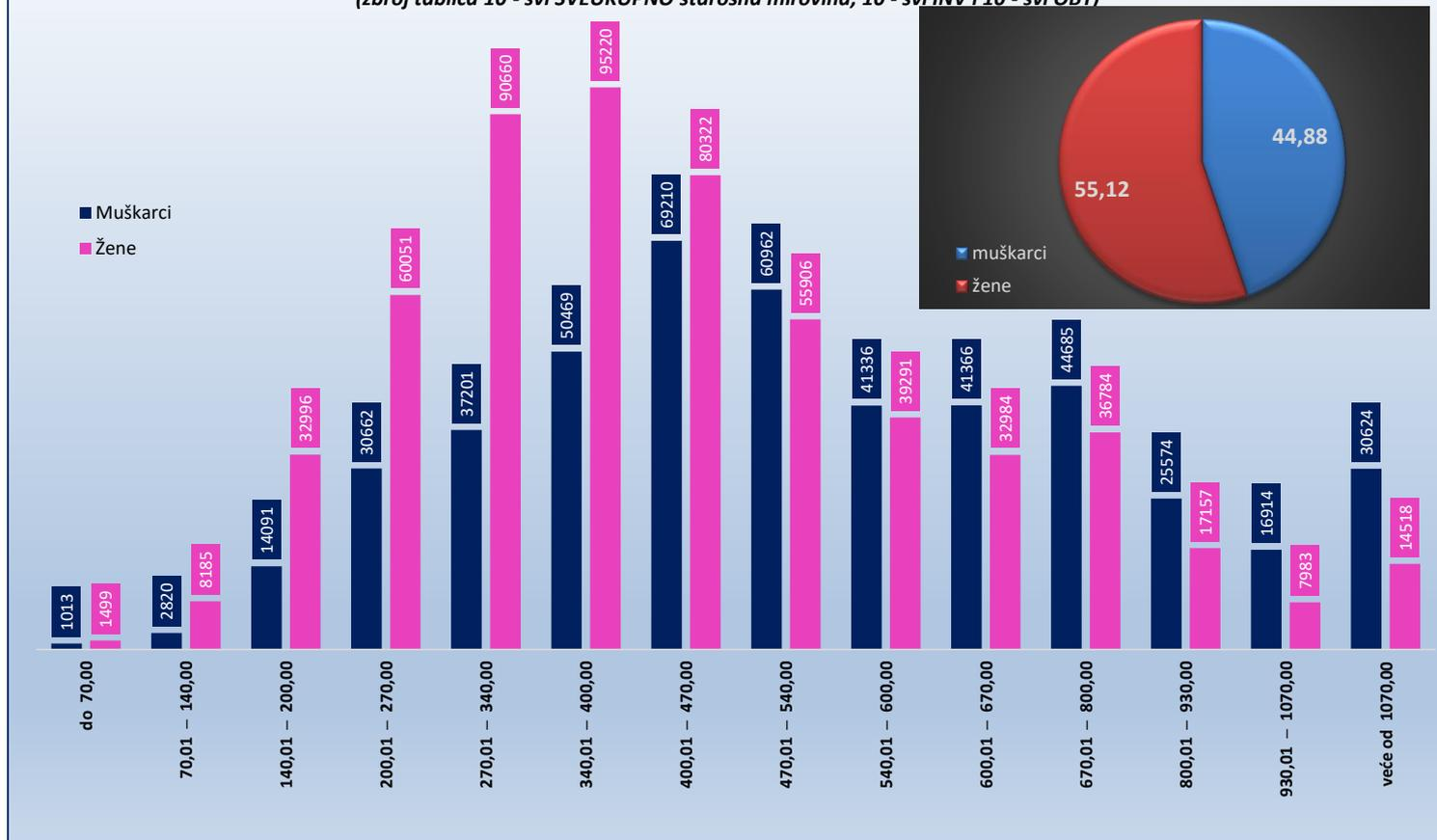
za lipanj 2023. (isplata u srpnju 2023.)

Razredi svota netomirovina u eurima (EUR)	SVEUKUPNO korisnici MIROVINE bez međunarodnih ugovora (zbroj tablica 10 - svi SVEUKUPNO starosna mirovina, 10 - svi INV i 10 - svi OBT)								
	Ukupno			Muškarci			Žene		
	Broj korisnika	Prosječna mirovina	Prosječan staž	Broj korisnika	Prosječna mirovina	Prosječan staž	Broj korisnika	Prosječna mirovina	Prosječan staž
0	1	2	3	4	5	6	7	8	9
do 70,00	2512	47,52	14 10 02	1013	49,24	13 04 01	1499	46,35	15 09 28
70,01 – 140,00	11005	117,37	14 07 18	2820	114,14	14 04 20	8185	118,49	14 08 17
140,01 – 200,00	47087	176,08	15 06 12	14091	176,01	15 05 18	32996	176,11	15 06 22
200,01 – 270,00	90713	238,13	19 09 15	30662	236,27	18 11 12	60051	239,07	20 02 15
270,01 – 340,00	127861	306,87	26 10 15	37201	307,55	25 06 00	90660	306,60	27 05 01
340,01 – 400,00	145689	367,98	29 00 05	50469	369,22	28 07 27	95220	367,32	29 02 14
400,01 – 470,00	149532	438,66	32 02 13	69210	441,69	31 06 20	80322	436,06	32 09 07
470,01 – 540,00	116868	502,79	34 03 19	60962	502,03	34 00 00	55906	503,61	34 07 18
540,01 – 600,00	80627	568,38	35 08 00	41336	568,26	35 08 14	39291	568,51	35 07 15
600,01 – 670,00	74350	633,98	35 10 12	41366	634,65	35 06 21	32984	633,14	36 02 24
670,01 – 800,00	81469	727,75	37 02 06	44685	728,81	37 02 23	36784	726,46	37 01 16
800,01 – 930,00	42731	853,79	35 11 01	25574	854,82	35 04 17	17157	852,26	36 08 12
930,01 – 1070,00	24897	995,19	32 03 28	16914	995,90	31 03 03	7983	993,70	34 06 29
veće od 1070,00	45142	1.339,26	25 11 26	30624	1.347,31	27 06 18	14518	1.322,29	22 08 09
<b>UKUPNO</b>	<b>1040483</b>	<b>502,15</b>	<b>30 00 20</b>	<b>466927</b>	<b>564,59</b>	<b>30 09 27</b>	<b>573556</b>	<b>451,31</b>	<b>29 05 13</b>

U broj korisnika mirovina UKLJUČENI su svi korisnici mirovina ZOMO, DVO, ZOHBDR i HVO (bez međunarodnih ugovora).

U tablici je prikazan ukupni staž korisnika mirovina.

Korisnici SVEUKUPNO mirovine koji su pravo na mirovinu ostvarili prema ZAKONIMA o mirovinskom osiguranju - BEZ MEĐUNARODNIH UGOVORA (zbroj tablica 10 - svi SVEUKUPNO starosna mirovina, 10 - svi INV i 10 - svi OBT)



## PROSJEČAN BROJ KORISNIKA MIROVINA I PROSJEČNE NETOMIROVINE

za razdoblje I. - XII. 2022. i za I. - VI. 2023.

## Korisnici mirovina koji su pravo na mirovinu ostvarili prema Zakonu o mirovinskom osiguranju

Tablica 11.

Prosječna netomirovina izražena je u eurima (EUR).

Vrste mirovina	Prosječan broj korisnika za razdoblje <u>I.-XII.2022.</u>	Prosječna netomirovina za razdoblje <u>I.-XII.2022.</u>	Bez međunarodnih ugovora			
			Prosječan broj korisnika za razdoblje <u>I.-XII.2022.</u>	Prosječna netomirovina za razdoblje <u>I.-XII.2022.</u>	Prosječan broj korisnika za <u>I.-VI.2023.</u>	Prosječna netomirovina za <u>I.-VI.2023.</u>
0	1	2	3	4	5	6
Starosna mirovina	493192	394,09	400521	459,01	402909	499,52
Starosna mirovina za dugogodišnjeg osiguranika - čl. 35.	45721	518,77	40256	545,29	43264	584,68
Starosna mirovina prevedena iz invalidske	78351	348,29	67802	391,81	66608	424,84
<b>Prosječno ukupna starosna</b>	<b>617264</b>	<b>397,51</b>	<b>508579</b>	<b>456,88</b>	<b>512781</b>	<b>497,00</b>
Prijevremena starosna	207217	381,37	171104	423,69	173587	459,85
Prijevremena starosna mirovina zbog stečaja poslodavca - čl. 36.	373	420,99	365	421,65	373	458,11
<b>Prosječno sveukupna starosna</b>	<b>824854</b>	<b>393,46</b>	<b>680047</b>	<b>448,51</b>	<b>686741</b>	<b>487,59</b>
Invalidska mirovina	99142	297,29	93659	310,58	90855	337,96
Obiteljska mirovina	212490	295,86	179968	333,38	170930	391,47
<b>UKUPNO</b>	<b>1136485</b>	<b>366,83</b>	<b>953674</b>	<b>413,24</b>	<b>948526</b>	<b>455,93</b>

Napomena:

U broj korisnika mirovina nisu uključeni korisnici mirovina DVO, ZOHBDR i HVO.

Tablica 11 a.

Prosječna netomirovina izražena je u eurima (EUR).

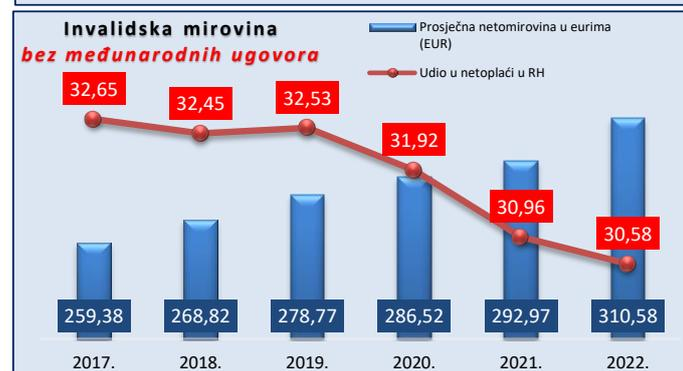
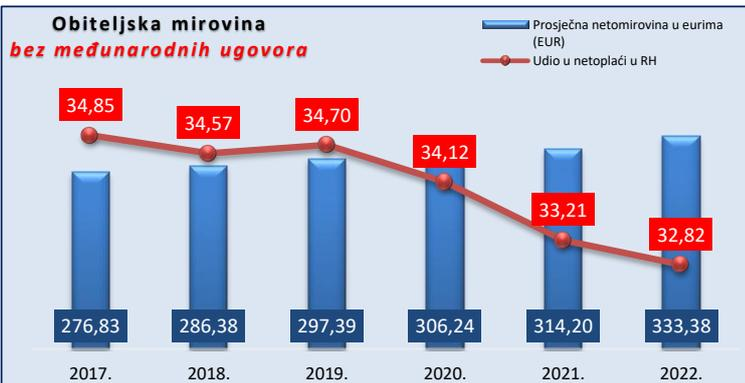
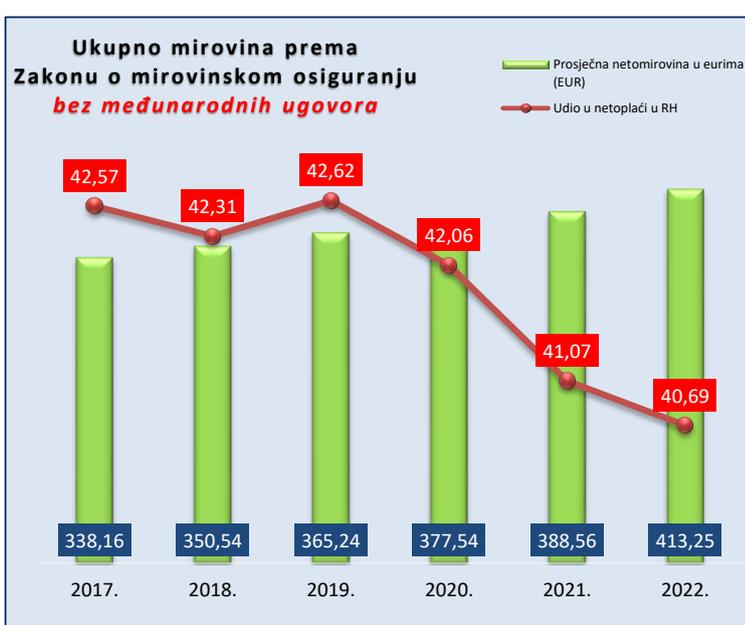
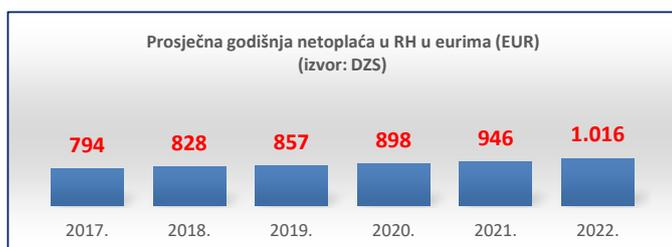
Kategorije korisnika kojima su mirovine priznate i/ili određene prema posebnim propisima	Prosječan broj korisnika za razdoblje <u>I.-XII.2022.</u>	Prosječna netomirovina za razdoblje <u>I.-XII.2022.</u>	Prosječan broj korisnika za <u>I.-VI.2023.</u>	Prosječna netomirovina za <u>I.-VI.2023.</u>
1	2	3	4	5
Radnici na poslovima ovlaštenih službenih osoba u tijelima unutarnjih poslova i pravosuđa, kao i na poslovima razminiranja:				
a) radnici na poslovima ovlaštenih službenih osoba u tijelima unutarnjih poslova i pravosuđa, kojima je pravo na mirovinu priznato prema propisima koji su bili na snazi do stupanja na snagu Zakona o pravima DVO, PS i OSO	7512	636,11	7123	706,30
b) radnici na poslovima policijskih službenika, ovlaštenih službenih osoba pravosuđa i službene osobe s posebnim dužnostima i ovlastima u sigurnosno obavještajnom sustavu RH koji su pravo na mirovinu ostvarili prema Zakonu o pravima DVO, PS i OSO	9161	621,82	9425	670,14
c) radnici na poslovima razminiranja	639	600,38	662	637,73
Korisnici koji pravo na mirovinu ostvaruju prema Zakonu o vatrogastvu (NN 125/19)	278	724,56	342	765,39
Djelatne vojne osobe - DVO	16005	566,77	16041	612,40
Pripadnici Hrvatske domovinske vojske od 1941. do 1945. godine	2356	362,88	1968	423,65
Bivši politički zatvorenici	2277	569,26	2105	639,67
Hrvatski branitelji iz Domovinskog rata - ZOHBDR	71089	852,71	71304	916,31
Mirovine priznate prema općim propisima, a određene prema ZOHBDR - u iz 2017. (čl. 27., 35., 48. i 49. stavak 2.)	54363	413,43	57231	454,39
Pripadnici bivše Jugoslavenske narodne armije - JNA	4114	470,84	3731	529,08
Pripadnici bivše Jugoslavenske narodne armije - JNA - čl. 185. ZOMO	158	474,89	158	516,98
Sudionici Narodnooslobodilačkog rata - NOR	5978	421,52	5094	487,51
Zastupnici u Hrvatskom saboru, članovi Vlade, suci Ustavnog suda i glavni državni revizor	685	1.448,34	682	1.591,14
Članovi Izvršnog vijeća Sabora, Saveznog izvršnog vijeća i administrativno umirovljeni javni službenici	71	497,28	67	562,86
Bivši službenici u saveznom tijelima bivše SFRJ - članak 38. ZOMO	22	537,25	18	605,08
Redoviti članovi Hrvatske akademije znanosti i umjetnosti - HAZU	129	1.293,09	126	1.410,09
Radnici u Istarskim ugljenokopima "Tupljak" d.d. Labin	248	566,03	246	609,67
Radnici profesionalno izloženi azbestu	839	462,58	821	504,67
Osiguranci - članovi posade broda u međunarodnoj plovidbi i nacionalnoj plovidbi - članak 129.a stavak 2. Pomorskog zakonika	202	303,67	203	330,64
Pripadnici Hrvatskog vijeća obrane - HVO	6763	485,13	6734	526,61
<b>UKUPNO</b>	<b>182890</b>	<b>-</b>	<b>184079</b>	<b>-</b>

**PROSJEČNE NETOPLAĆE RH I PROSJEČNE SVOTE NETOMIROVINA PREMA GODINAMA**  
korisnika koji su pravo na mirovinu ostvarili prema Zakonu o mirovinskom osiguranju (*godišnji prosjeci*)

**BEZ međunarodnih ugovora**

Tablica 11 b.

Godina	Prosječna godišnja netoplaća u RH u eurima (EUR) (izvor: DZS)	Starosna mirovina (uključene prijevremene)		Invalidska mirovina		Obiteljska mirovina		Ukupno mirovine	
		Prosječna netomirovina u eurima (EUR)	Udio u netoplaći u RH	Prosječna netomirovina u eurima (EUR)	Udio u netoplaći u RH	Prosječna netomirovina u eurima (EUR)	Udio u netoplaći u RH	Prosječna netomirovina u eurima (EUR)	Udio u netoplaći u RH
2017.	794	371,39	46,75	259,38	32,65	276,83	34,85	338,16	42,57
2018.	828	383,87	46,34	268,82	32,45	286,38	34,57	350,54	42,31
2019.	857	398,80	46,53	278,77	32,53	297,39	34,70	365,24	42,62
2020.	898	411,16	45,81	286,52	31,92	306,24	34,12	377,54	42,06
2021.	946	422,50	44,65	292,97	30,96	314,20	33,21	388,56	41,07
2022.	1.016	448,51	44,16	310,58	30,58	333,38	32,82	413,25	40,69



Tablica 11 c.

**Mirovine i uz primjenu međunarodnih ugovora**

Godina	Prosječna godišnja netoplaća u RH u eurima (EUR) (izvor: DZS)	Starosna mirovina (uključene prijevremene)		Invalidska mirovina		Obiteljska mirovina		Ukupno mirovine	
		Prosječna netomirovina u eurima (EUR)	Udio u netoplaći u RH	Prosječna netomirovina u eurima (EUR)	Udio u netoplaći u RH	Prosječna netomirovina u eurima (EUR)	Udio u netoplaći u RH	Prosječna netomirovina u eurima (EUR)	Udio u netoplaći u RH
2017.	794	327,11	41,18	248,26	31,25	252,50	31,79	303,49	38,21
2018.	828	337,76	40,77	257,50	31,08	259,81	31,36	313,90	37,89
2019.	857	350,82	40,94	266,85	31,14	268,38	31,32	326,43	38,09
2020.	898	361,52	40,28	274,15	30,54	274,98	30,63	336,74	37,52
2021.	946	371,11	39,22	280,33	29,63	280,61	29,66	345,80	36,55
2022.	1.016	393,47	38,74	297,29	29,27	295,86	29,13	366,84	36,12

U podatke u tablicama 11 b. i 11 c. nisu uključeni korisnici mirovina DVO, ZOHBDR i HVO.

Preračunavanje novčanih iznosa iz kuna u iznos u euru provedeno je sukladno članku 14. Zakona o uvođenju eura kao službene valute u Republici Hrvatskoj („Narodne novine“, br. 57/22 i 88/22) primjenom punog brojčanog iznosa fiksnog tečaja konverzije 1 euro = 7,53450 kuna.

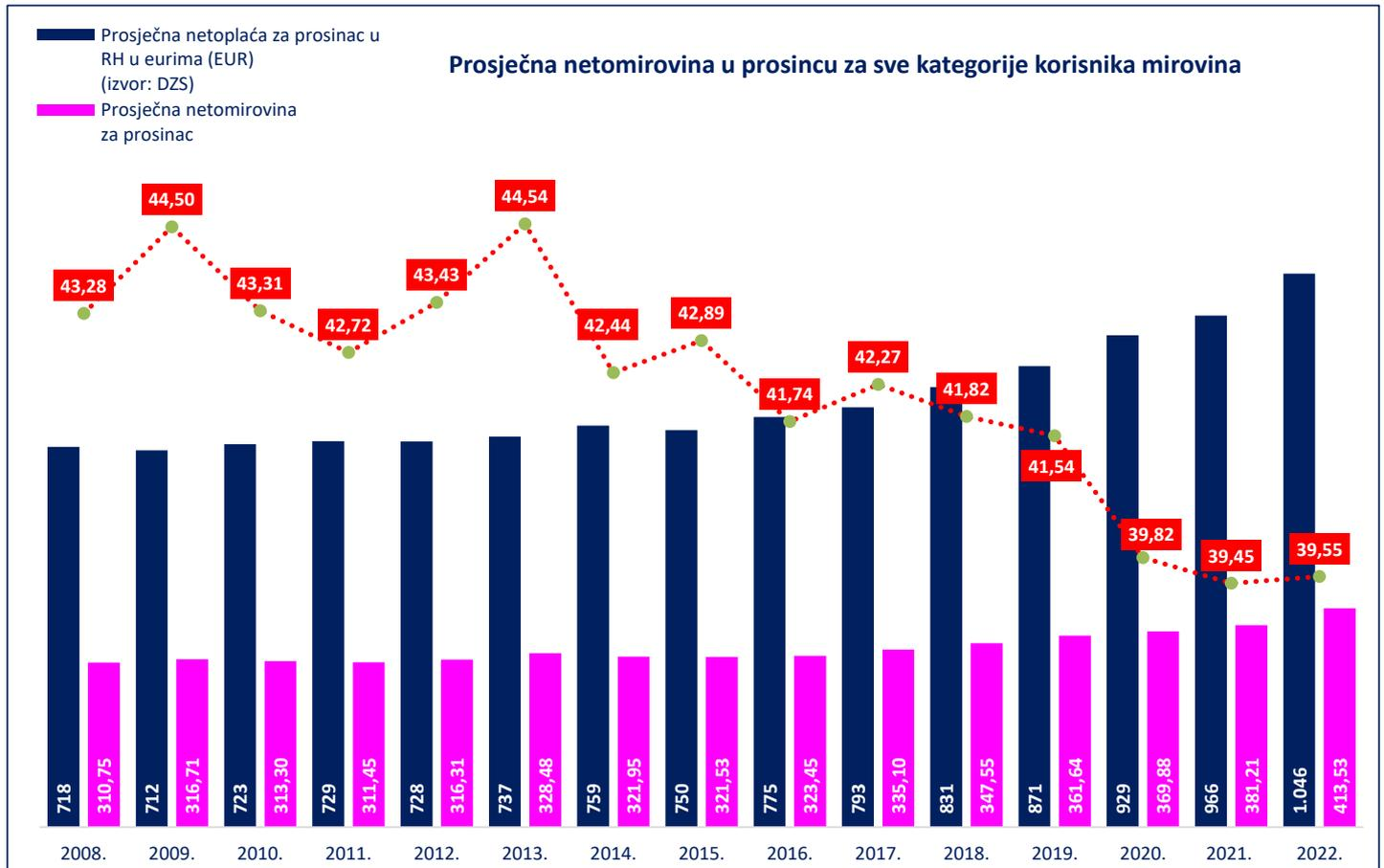


**SVEUKUPNO KORISNICI MIROVINE KOJI SU PRAVO NA MIROVINU OSTVARILI PREMA ZAKONIMA O MIROVINSKOM OSIGURANJU**

Tablica 11 d.

Prosječna netomirovina izražena je u eurima (EUR).

Godine	Prosječna godišnja netoplaća u RH u eurima (EUR) (izvor: DZS)	Prosječna netoplaća za prosinac u RH u eurima (EUR) (izvor: DZS)	Postotak usklađivanja (%)		Ukupno mirovine		Ukupno korisnika mirovina u prosincu
					Prosječna netomirovina za prosinac	Udio u netoplaći RH za prosinac	
0	1	2	01.01.	01.07.	3	4 (kol.3/kol.2)	5
2008.	687	718	2,55	4,05	310,75	43,28	1.148.290
2009.	705	712	2,30	1,35	316,71	44,50	1.173.814
2010.	709	723	-	-	313,30	43,31	1.200.386
2011.	722	729	-	-	311,45	42,72	1.213.121
2012.	727	728	0,85	1,20	316,31	43,43	1.217.692
2013.	732	737	1,25	1,00	328,48	44,54	1.190.815
2014.	734	759	-	-	321,95	42,44	1.223.738
2015.	742	750	-	0,30	321,53	42,89	1.228.020
2016.	755	775	0,46	0,35	323,45	41,74	1.233.375
2017.	794	793	0,65	2,10	335,10	42,27	1.232.651
2018.	828	831	0,94	2,70	347,55	41,82	1.236.258
2019.	857	871	1,15	2,44	361,64	41,54	1.241.111
2020.	898	929	0,70	1,41	369,88	39,82	1.241.085
2021.	946	966	0,56	2,46	381,21	39,45	1.232.601
2022.	1.016	1.046	2,24	6,18	413,53	39,55	1.227.671



**KORISNICI MIROVINA KOJI SU PRAVO NA MIROVINU OSTVARILI PREMA ZAKONU O MIROVINSKOM OSIGURANJU**

Tablica 12.

Prosječna netomirovina izražena je u eurima (EUR).

Stanje podataka za prosinac	Ukupno				Starosna mirovina				Invalidska mirovina				Obiteljska mirovina			
	S primjenom međunarodnih ugovora		Bez međunarodnih ugovora		S primjenom međunarodnih ugovora		Bez međunarodnih ugovora		S primjenom međunarodnih ugovora		Bez međunarodnih ugovora		S primjenom međunarodnih ugovora		Bez međunarodnih ugovora	
	Broj korisnika	Prosječna mirovina	Broj korisnika	Prosječna mirovina	Broj korisnika	Prosječna mirovina	Broj korisnika	Prosječna mirovina	Broj korisnika	Prosječna mirovina	Broj korisnika	Prosječna mirovina	Broj korisnika	Prosječna mirovina	Broj korisnika	Prosječna mirovina
0	1	2	3	4	5	6	7	8	9	10	11	12	13	14	15	16
2014.	1131324	297,15	977732	328,38	670533	325,61	561294	367,38	229191	261,05	208608	281,06	231600	250,47	207830	270,53
2015.	1135166	297,02	975780	329,36	770901	320,38	644028	362,48	134665	244,46	127196	255,72	229600	249,40	204556	270,89
2016.	1140124	299,30	975266	332,91	782894	322,80	651630	365,99	129613	244,62	122472	255,72	227617	249,59	201164	272,76
2017.	1140414	307,64	971976	342,92	789799	331,43	655750	376,21	125510	251,68	118781	262,73	225105	255,37	197445	280,59
2018.	1143130	319,33	970484	356,77	800799	343,38	663332	390,19	120101	261,73	113635	273,18	222230	263,76	193517	291,32
2019.	1147439	332,74	971183	372,51	814573	357,47	674385	406,25	113127	271,55	106863	283,74	219739	272,57	189935	302,66
2020.	1147410	340,64	968583	382,07	823542	365,66	681262	415,78	107357	276,55	101411	288,96	216511	277,28	185910	309,34
2021.	1139096	351,36	958191	395,11	823298	377,00	679796	429,26	101888	284,85	96260	297,59	213910	284,37	182135	319,17
2022.	1133405	380,97	949965	429,47	825448	408,46	680245	465,66	96878	308,73	91532	322,46	211079	306,58	178188	346,27

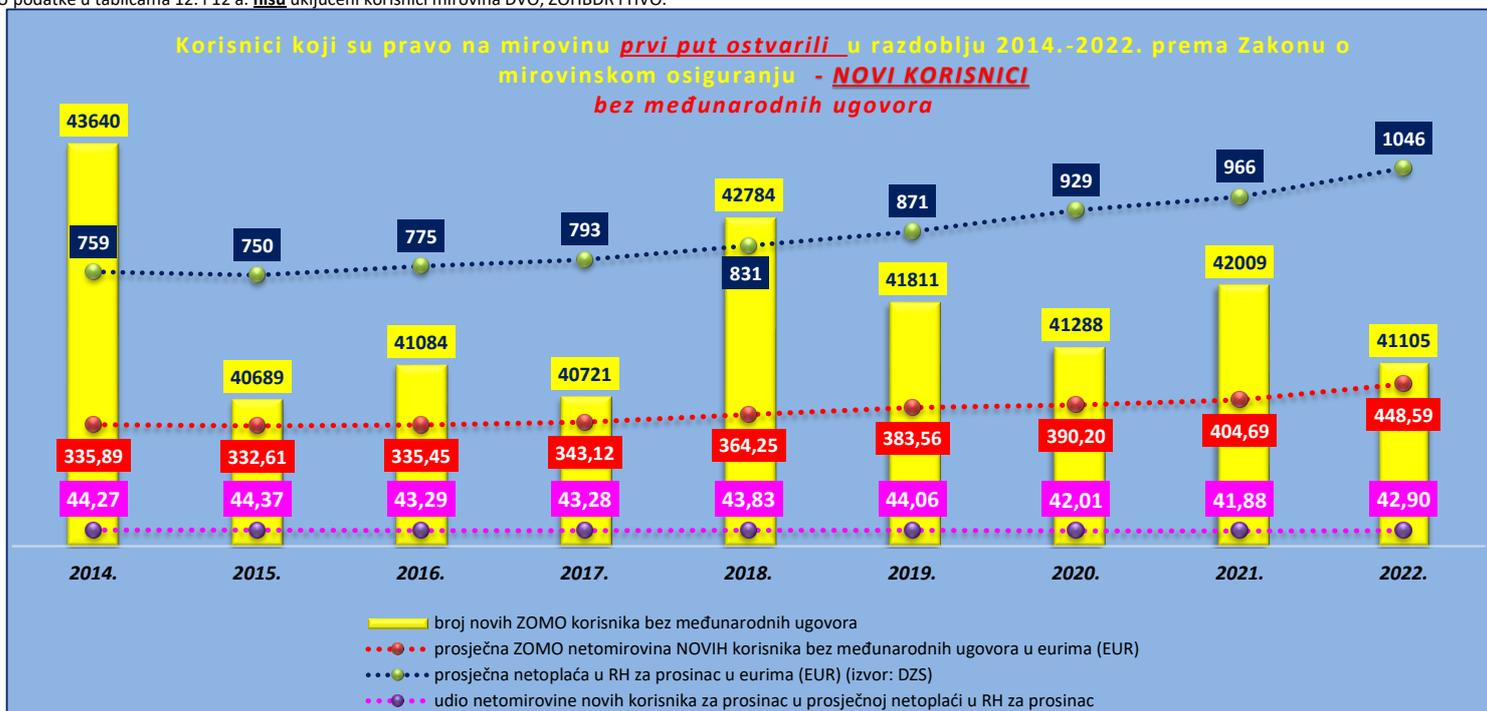
**KORISNICI KOJI SU PRAVO NA MIROVINU PRVI PUT OSTVARILI U RAZDOBLJU 2014.-2022. PREMA ZAKONU O MIROVINSKOM OSIGURANJU**

Tablica 12 a.

Prosječna netomirovina izražena je u eurima (EUR).

Stanje podataka za prosinac	Ukupno				Starosna mirovina				Invalidska mirovina				Obiteljska mirovina			
	S primjenom međunarodnih ugovora		Bez međunarodnih ugovora		S primjenom međunarodnih ugovora		Bez međunarodnih ugovora		S primjenom međunarodnih ugovora		Bez međunarodnih ugovora		S primjenom međunarodnih ugovora		Bez međunarodnih ugovora	
	Broj korisnika	Prosječna mirovina	Broj korisnika	Prosječna mirovina	Broj korisnika	Prosječna mirovina	Broj korisnika	Prosječna mirovina	Broj korisnika	Prosječna mirovina	Broj korisnika	Prosječna mirovina	Broj korisnika	Prosječna mirovina	Broj korisnika	Prosječna mirovina
0	1	2	3	4	5	6	7	8	9	10	11	12	13	14	15	16
2014.	51526	299,29	43640	335,89	36258	326,49	30510	367,59	3475	212,19	2996	237,36	11793	241,32	10134	269,55
2015.	49256	292,17	40689	332,61	35631	312,13	29083	357,67	2102	214,55	1847	236,69	11523	244,61	9759	276,08
2016.	49995	294,47	41084	335,45	36732	313,39	29868	358,81	2802	226,16	2479	246,95	10461	246,34	8737	280,69
2017.	48634	305,06	40721	343,12	34527	326,26	28591	369,28	3005	244,91	2780	259,80	11102	255,41	9350	287,90
2018.	51075	323,65	42784	364,25	37668	345,46	31367	389,75	2911	236,69	2601	256,83	10496	269,47	8816	305,21
2019.	50220	338,41	41811	383,56	37102	360,87	30812	409,08	2454	242,99	2069	274,55	10664	282,19	8930	320,76
2020.	50008	342,09	41288	390,20	37385	361,81	30731	413,45	2133	257,05	1860	283,68	10490	289,11	8697	330,83
2021.	51583	350,80	42009	404,69	36797	373,75	29761	432,82	2319	275,98	2066	300,28	12467	296,99	10182	343,66
2022.	50604	388,47	41105	448,59	35758	407,84	28723	474,30	2043	300,66	1767	333,89	12803	348,38	10615	398,10

U podatke u tablicama 12. i 12 a. nisu uključeni korisnici mirovina DVO, ZOHBDR i HVO.

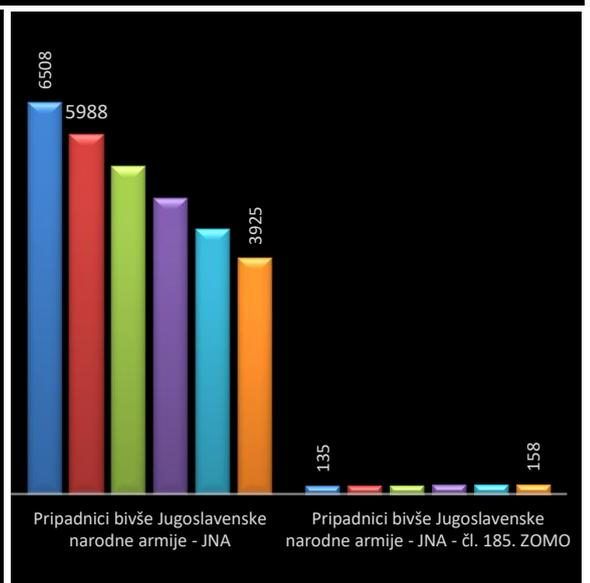
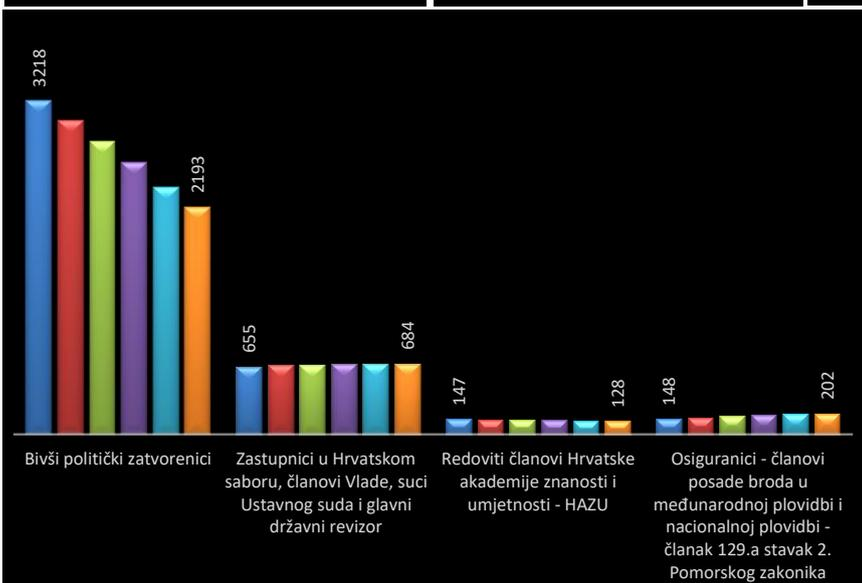
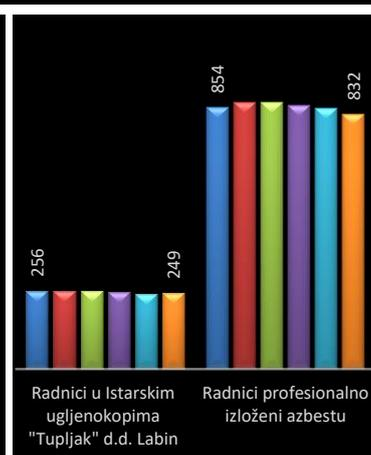
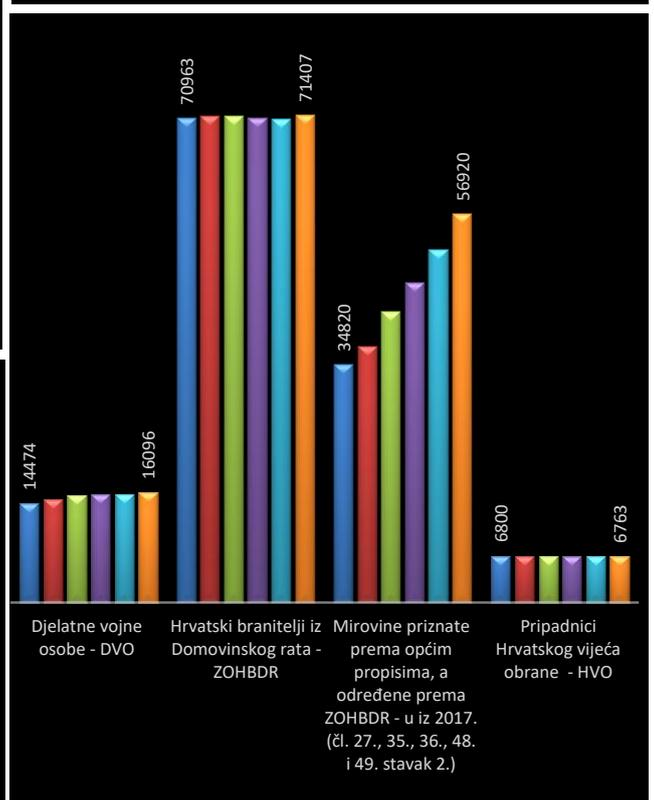
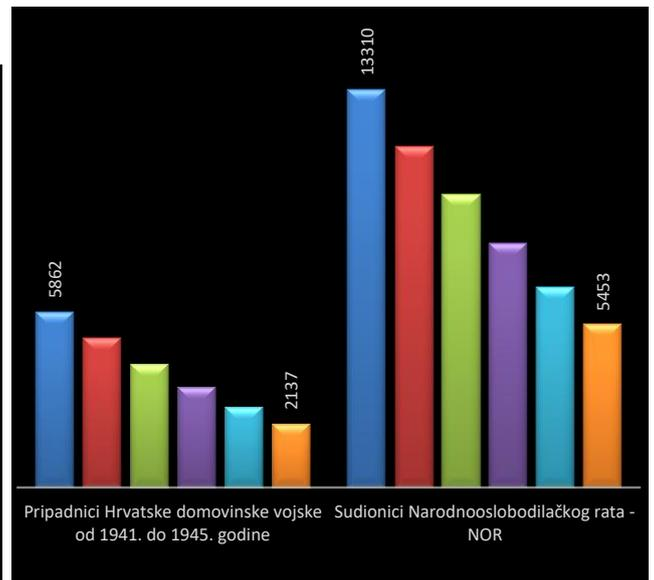
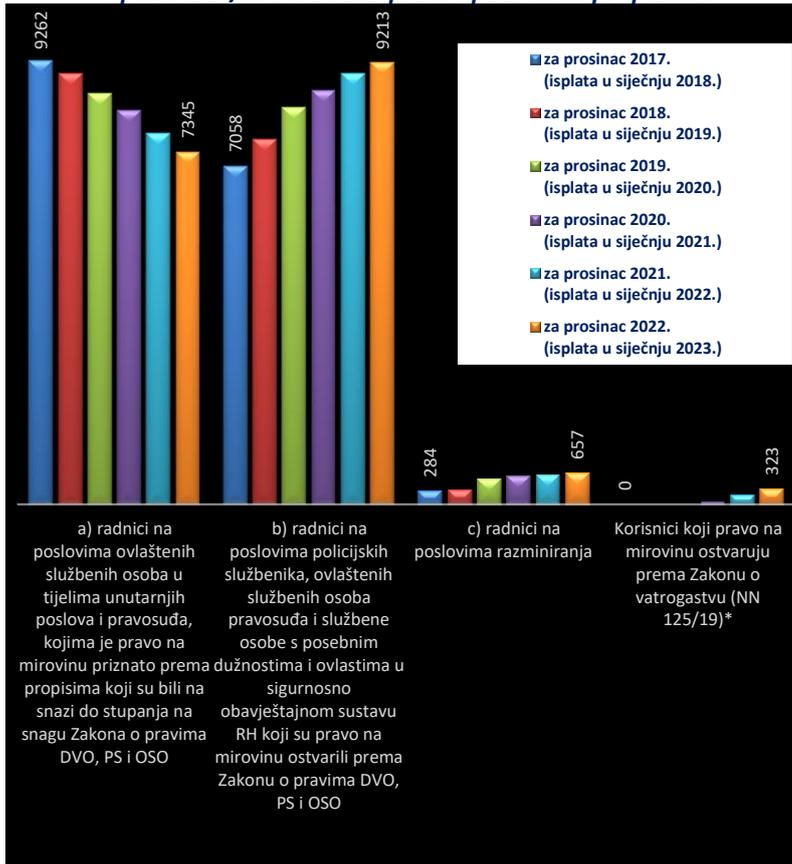


## Kategorije korisnika kojima su mirovine priznate i/ili određene prema posebnim propisima

Tablica 12 b.

Red. br.	Kategorije korisnika kojima su mirovine priznate i/ili određene prema posebnim propisima	za prosinac 2017. (isplata u siječnju 2018.)		za prosinac 2018. (isplata u siječnju 2019.)		za prosinac 2019. (isplata u siječnju 2020.)		za prosinac 2020. (isplata u siječnju 2021.)		za prosinac 2021. (isplata u siječnju 2022.)		za prosinac 2022. (isplata u siječnju 2023.)	
		Broj korisnika	Prosječna netomirovina u eurima (EUR)	Broj korisnika	Prosječna netomirovina u eurima (EUR)	Broj korisnika	Prosječna netomirovina u eurima (EUR)	Broj korisnika	Prosječna netomirovina u eurima (EUR)	Broj korisnika	Prosječna netomirovina u eurima (EUR)	Broj korisnika	Prosječna netomirovina u eurima (EUR)
0	1	2	3	4	5	6	7	8	9	10	11	12	13
1.	Radnici na poslovima ovlaštenih službenih osoba u tijelima unutarnjih poslova i pravosuđa, kao i na poslovima razminiranja:												
	a) radnici na poslovima ovlaštenih službenih osoba u tijelima unutarnjih poslova i pravosuđa, kojima je pravo na mirovinu priznato prema propisima koji su bili na snazi do stupanja na snagu Zakona o pravima DVO, PS i OSO	9262	539,01	8991	556,09	8576	577,18	8221	591,68	7739	610,07	7345	659,61
	b) radnici na poslovima policijskih službenika, ovlaštenih službenih osoba pravosuđa i službene osobe s posebnim dužnostima i ovlastima u sigurnosno obavještajnom sustavu RH koji su pravo na mirovinu ostvarili prema Zakonu o pravima DVO, PS i OSO	7058	522,08	7607	542,58	8283	564,38	8646	578,58	8995	596,85	9213	644,41
	c) radnici na poslovima razminiranja	284	686,01	305	708,71	540	556,28	595	565,53	625	575,86	657	614,63
2.	Korisnici koji pravo na mirovinu ostvaruju prema Zakonu o vatrogastvu (NN 125/19)*							68,00	660,49	193	704,76	323	746,32
3.	Djelatne vojne osobe - DVO	14474	485,25	15104	501,83	15647	515,90	15866	527,40	15881	542,39	16096	588,28
4.	Pripadnici Hrvatske domovinske vojske od 1941. do 1945. godine	5862	310,64	4976	321,66	4133	330,38	3345	336,93	2682	348,87	2137	375,98
5.	Bivši politički zatvorenici	3218	499,97	3024	512,19	2827	527,62	2623	536,88	2387	547,89	2193	587,06
6.	Hrvatski branitelji iz Domovinskog rata - ZOHBDR	70963	740,60	71259	762,33	71293	786,50	71031	799,78	70836	817,25	71407	882,40
7.	Mirovine priznate prema općim propisima, a određene prema ZOHBDR - u iz 2017. (čl. 27., 35., 36., 48. i 49. stavak 2.)	34820	301,24	37452	343,33	42560	365,49	46832	377,82	51725	393,84	56920	431,48
8.	Pripadnici bivše Jugoslavenske narodne armije - JNA	6508	412,84	5988	425,14	5459	437,91	4924	444,45	4401	453,21	3925	486,48
9.	Pripadnici bivše Jugoslavenske narodne armije - JNA - čl. 185. ZOMO	135	399,78	141	412,53	142	423,88	159	441,42	157	456,21	158	492,73
10.	Sudionici Narodnooslobodilačkog rata - NOR	13310	362,52	11416	375,43	9798	388,61	8164	395,04	6710	404,86	5453	436,80
11.	Zastupnici u Hrvatskom saboru, članovi Vlade, suci Ustavnog suda i glavni državni revizor	655	1.267,86	665	1.299,75	674	1.332,53	682	1.365,51	682	1.398,43	684	1.495,32
12.	Članovi Izvršnog vijeća Sabora, Saveznog izvršnog vijeća i administrativno umirovljeni javni službenici	109	410,72	101	427,65	95	444,17	87	455,80	77	475,42	70	525,68
13.	Bivši službenici u saveznim tijelima bivše SFRJ - članak 38. ZOMO	38	480,54	36	490,86	34	499,28	31	518,14	26	517,29	20	563,97
14.	Redoviti članovi Hrvatske akademije znanosti i umjetnosti - HAZU	147	1.130,30	138	1.174,44	140	1.211,04	137	1.241,88	132	1.258,69	128	1.326,04
15.	Radnici u Istarskim ugljenokopima "Tupljak" d.d. Labin	256	488,74	255	505,47	254	520,82	251	532,94	246	544,54	249	585,23
16.	Radnici profesionalno izloženi azbestu	854	395,16	869	408,06	869	423,61	861	431,36	851	443,28	832	480,51
17.	Osiguranci - članovi posade broda u međunarodnoj plovidbi i nacionalnoj plovidbi - članak 129.a stavak 2. Pomorskog zakonika	148	265,93	162	272,84	177	279,32	191	284,94	200	290,69	202	315,65
18.	Pripadnici Hrvatskog vijeća obrane - HVO	6800	389,49	6765	403,10	6732	429,56	6778	446,16	6788	462,94	6763	505,22
	<b>UKUPNO</b>	<b>174901</b>	-	<b>175254</b>	-	<b>178233</b>	-	<b>179492</b>	-	<b>181333</b>	-	<b>184775</b>	-

**Broj korisnika iz kategorija korisnika kojima su mirovine priznate i/ili određene prema posebnim propisima**



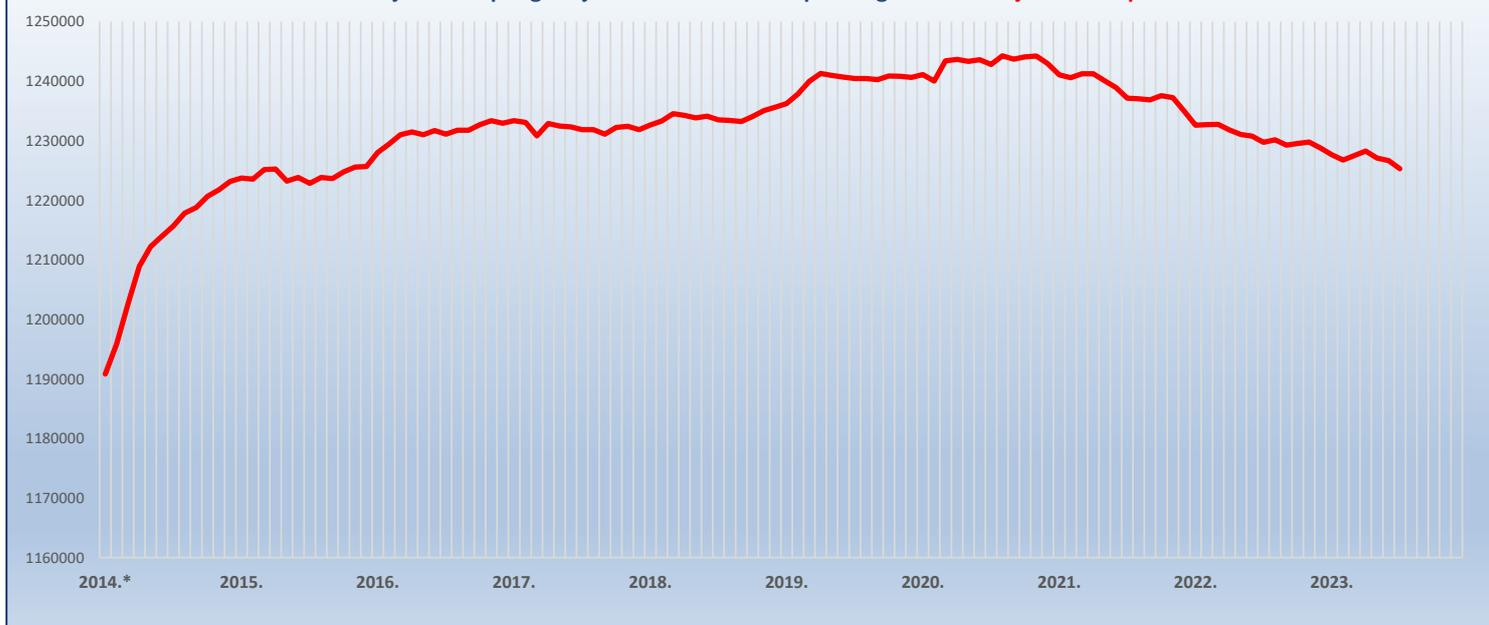
## KRETANJE SVEUKUPNOG BROJA KORISNIKA MIROVINA PREMA GODINAMA I MJESECIMA

Tablica 13.

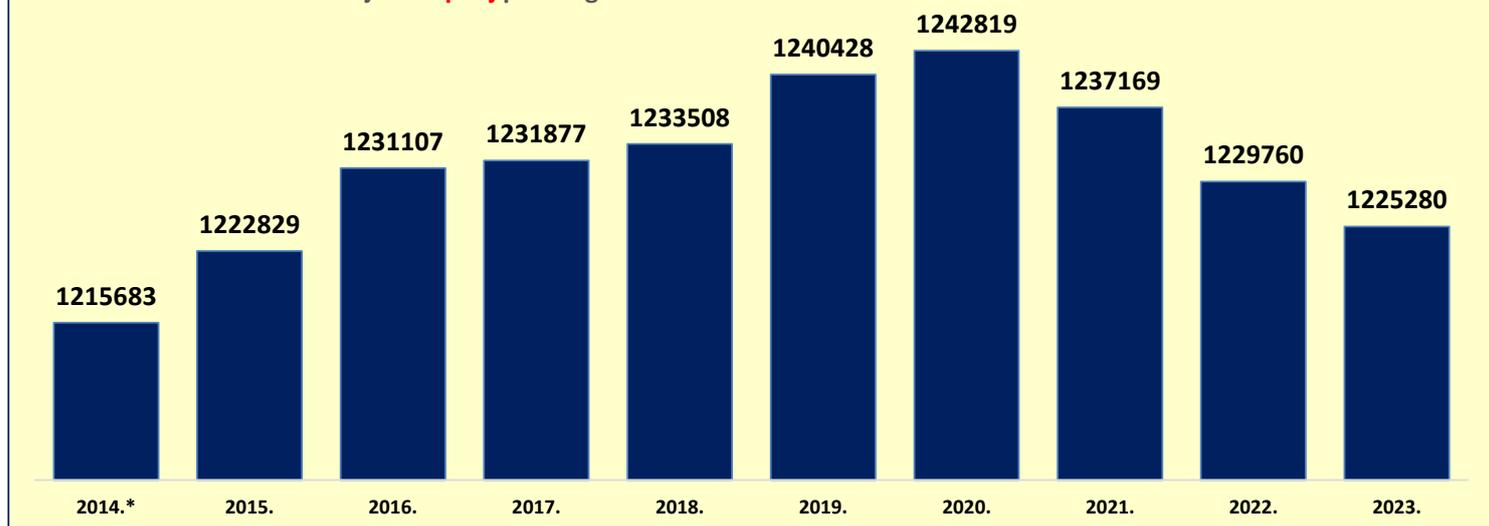
Red. br.	Isplata u mjesecu	Godine										Indeks 2023. / 2022.
		2014.*	2015.	2016.	2017.	2018.	2019.	2020.	2021.	2022.	2023.	
0	1	2	3	4	5	6	7	8	9	10	11	12
1.	siječnju	1190815	1223738	1228020	1233375	1232651	1236258	1241111	1241085	1232601	1227671	99,6
2.	veljači	1195881	1223553	1229474	1233079	1233345	1237870	1240037	1240612	1232708	1226775	99,5
3.	ožujku	1202615	1225142	1231034	1230830	1234572	1239963	1243417	1241244	1232780	1227499	99,6
4.	travnju	1208936	1225255	1231472	1232897	1234291	1241280	1243681	1241254	1231795	1228274	99,7
5.	svibnju	1212241	1223204	1231031	1232466	1233822	1240948	1243309	1240063	1231064	1227071	99,7
6.	lipnju	1213962	1223833	1231726	1232352	1234121	1240673	1243621	1238940	1230795	1226667	99,7
7.	srpnju	1215683	1222829	1231107	1231877	1233508	1240428	1242819	1237169	1229760	1225280	99,6
8.	kolovožu	1217839	1223818	1231766	1231879	1233430	1240429	1244259	1237070	1230173		
9.	rujnu	1218777	1223637	1231756	1231109	1233211	1240266	1243722	1236848	1229242		
10.	listopadu	1220681	1224783	1232702	1232229	1234073	1240855	1244094	1237578	1229564		
11.	studenome	1221767	1225562	1233394	1232448	1235084	1240827	1244239	1237237	1229791		
12.	prosincu	1223160	1225701	1232959	1231858	1235642	1240619	1242975	1234991	1228771		

\* Provedba Zakona o mirovinskom osiguranju - članak 95. (NN 157/13, 151/14, 33/15, 93/15, 120/16, 18/18, 62/18 i 115/18).

Kretanje sveukupnog broja korisnika mirovina prema godinama i mjesecima isplate



Korisnici mirovina za mjesec lipanj prema godinama

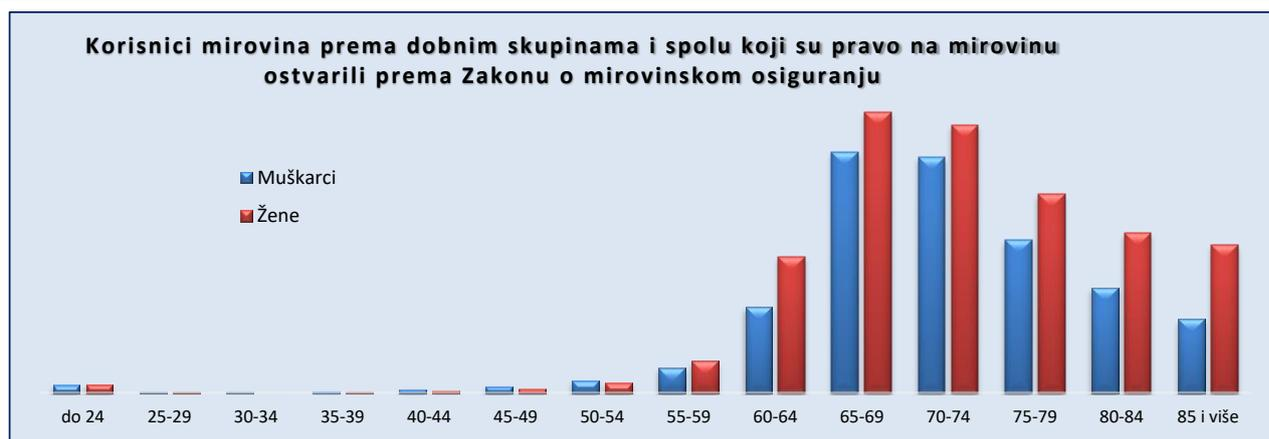


**KORISNICI MIROVINA PREMA DOBNIM SKUPINAMA I SPOLU KOJI SU PRAVO NA MIROVINU OSTVARILI PREMA ZAKONU O MIROVINSKOM OSIGURANJU**

Tablica 14.

za lipanj 2023. (isplata u srpnju 2023.)

Red. br.	Dobne skupine	Ukupno		Muškarci		Žene	
		Broj korisnika	%	Broj korisnika	%	Broj korisnika	%
0	1	2	3	4	5	6	7
1.	do 24	8342	0,74	3942	0,81	4400	0,69
2.	25-29	1005	0,09	434	0,09	571	0,09
3.	30-34	555	0,05	346	0,07	209	0,03
4.	35-39	1299	0,11	861	0,18	438	0,07
5.	40-44	2928	0,26	1861	0,38	1067	0,17
6.	45-49	5536	0,49	3462	0,71	2074	0,32
7.	50-54	11682	1,03	6508	1,33	5174	0,81
8.	55-59	28946	2,56	12674	2,59	16272	2,54
9.	60-64	113774	10,06	43972	8,98	69802	10,88
10.	65-69	267761	23,67	123677	25,26	144084	22,46
11.	70-74	258977	22,89	121182	24,75	137795	21,48
12.	75-79	180717	15,98	78776	16,09	101941	15,89
13.	80-84	136115	12,03	54134	11,06	81981	12,78
14.	85 i više	113600	10,04	37774	7,72	75826	11,82
15.	Nepoznato	0		0		0	
<b>UKUPNO</b>		<b>1131237</b>	<b>100,00</b>	<b>489603</b>	<b>100,00</b>	<b>641634</b>	<b>100,00</b>



**KORISNICI MIROVINA PREMA GODINAMA MIROVINSKOG STAŽA I SPOLU KOJI SU PRAVO NA MIROVINU OSTVARILI PREMA ZAKONU O MIROVINSKOM OSIGURANJU**

Tablica 14 a.

za lipanj 2023. (isplata u srpnju 2023.)

Red. br.	Godine mirovinskog staža (ukupni mirovinski staž)	Ukupno		Muškarci		Žene	
		Broj korisnika	%	Broj korisnika	%	Broj korisnika	%
0	1	2	3	4	5	6	7
1.	do 4	16755	1,48	8388	1,71	8367	1,30
2.	5-9	18757	1,66	6313	1,29	12444	1,94
3.	10-14	33391	2,95	12376	2,53	21015	3,28
4.	15-19	119046	10,52	46798	9,56	72248	11,26
5.	20-24	117870	10,42	45969	9,39	71901	11,21
6.	25-29	123703	10,94	48444	9,89	75259	11,73
7.	30-34	200430	17,72	54623	11,16	145807	22,72
8.	35-39	281765	24,91	132243	27,01	149522	23,30
9.	40 i više	219520	19,41	134449	27,46	85071	13,26
<b>UKUPNO</b>		<b>1131237</b>	<b>100,00</b>	<b>489603</b>	<b>100,00</b>	<b>641634</b>	<b>100,00</b>

Napomena: u podatke u tablicama 14. i 14 a. nisu uključeni korisnici mirovina DVO, ZOHBDR i HVO.



**KORISNICI MIROVINA PREMA DOBNIM SKUPINAMA I SPOLU KOJI SU PRAVO NA MIROVINU OSTVARILI PREMA ZAKONU O MIROVINSKOM OSIGURANJU**

Tablica 14-1.

za lipanj 2023. (isplata u srpnju 2023.)

Red. br.	Dobne skupine	Ukupno			Muškarci			Žene		
		Broj korisnika	Prosječan staž	Prosječna netomirovina u eurima (EUR)	Broj korisnika	Prosječan staž	Prosječna netomirovina u eurima (EUR)	Broj korisnika	Prosječan staž	Prosječna netomirovina u eurima (EUR)
1.	do 24	8342	17 10 10	310,54	3942	17 07 21	308,54	4400	18 00 16	312,34
2.	25-29	1005	21 10 29	331,28	434	21 07 20	337,19	571	22 01 10	326,78
3.	30-34	555	16 11 25	293,04	346	17 00 21	292,42	209	16 10 05	294,08
4.	35-39	1299	15 09 03	292,49	861	14 11 25	290,72	438	17 03 07	295,98
5.	40-44	2928	15 10 18	292,17	1861	15 08 15	293,52	1067	16 02 03	289,80
6.	45-49	5536	17 04 23	320,11	3462	17 05 21	328,61	2074	17 03 07	305,90
7.	50-54	11682	20 11 18	364,27	6508	22 03 06	409,10	5174	19 03 29	307,89
8.	55-59	28946	24 00 27	362,50	12674	24 05 16	421,50	16272	23 09 12	316,56
9.	60-64	113774	31 06 00	401,58	43972	32 09 22	458,46	69802	30 08 10	365,74
10.	65-69	267761	31 08 01	402,62	123677	33 00 22	430,67	144084	30 05 21	378,55
11.	70-74	258977	31 07 27	410,12	121182	33 00 26	431,77	137795	30 04 26	391,07
12.	75-79	180717	32 00 02	427,31	78776	33 09 13	441,03	101941	30 07 14	416,70
13.	80-84	136115	31 09 04	439,88	54134	34 00 18	469,35	81981	30 02 25	420,43
14.	85 i više	113600	31 00 29	446,12	37774	33 11 13	501,48	75826	29 07 29	418,55
15.	Nepoznato	0			0			0		
<b>UKUPNO</b>		<b>1131237</b>	<b>31 01 06</b>	<b>413,99</b>	<b>489603</b>	<b>32 07 15</b>	<b>441,66</b>	<b>641634</b>	<b>29 11 15</b>	<b>392,88</b>



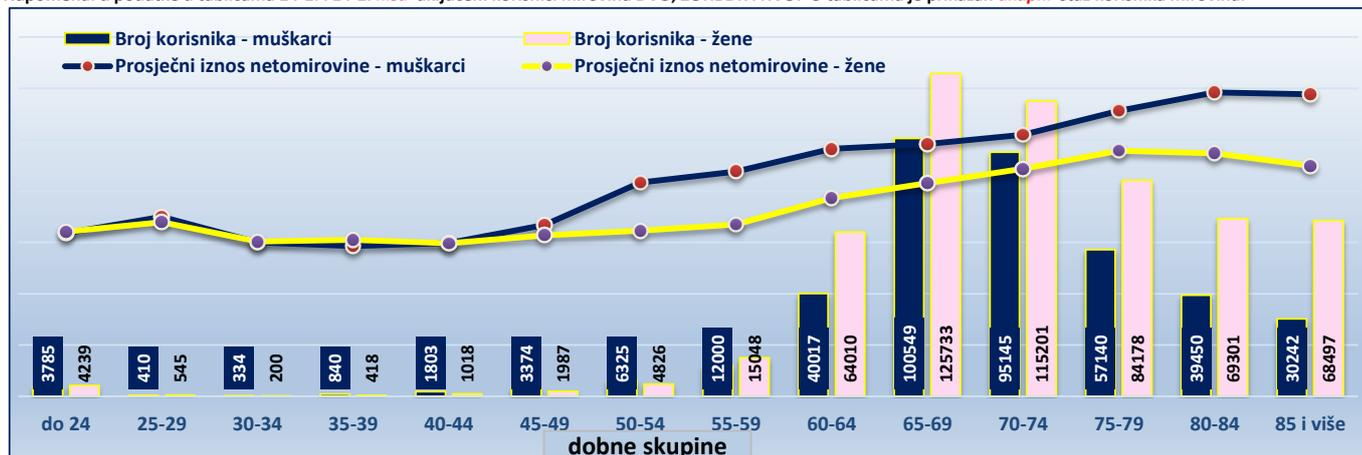
**KORISNICI MIROVINA PREMA DOBNIM SKUPINAMA I SPOLU KOJI SU PRAVO NA MIROVINU OSTVARILI PREMA ZAKONU O MIROVINSKOM OSIGURANJU - bez međunarodnih ugovora**

Tablica 14-2.

za lipanj 2023. (isplata u srpnju 2023.)

Red. br.	Dobne skupine	Ukupno			Muškarci			Žene		
		Broj korisnika	Prosječan staž	Prosječna netomirovina u eurima (EUR)	Broj korisnika	Prosječan staž	Prosječna netomirovina u eurima (EUR)	Broj korisnika	Prosječan staž	Prosječna netomirovina u eurima (EUR)
1.	do 24	8024	17 10 13	319,31	3785	17 07 28	317,76	4239	18 00 14	320,69
2.	25-29	955	22 00 04	343,79	410	21 09 18	349,70	545	22 02 05	339,34
3.	30-34	534	16 10 07	300,49	334	16 11 00	299,76	200	16 08 27	301,73
4.	35-39	1258	15 04 08	296,78	840	14 06 26	292,77	418	16 11 10	304,84
5.	40-44	2821	15 06 22	298,62	1803	15 04 29	298,86	1018	15 09 26	298,20
6.	45-49	5361	17 03 10	326,38	3374	17 04 24	333,95	1987	17 00 27	313,54
7.	50-54	11151	21 00 21	375,91	6325	22 03 28	416,49	4826	19 05 02	322,73
8.	55-59	27048	24 05 00	380,68	12000	24 10 06	437,97	15048	24 00 24	334,99
9.	60-64	104027	31 07 21	423,29	40017	32 10 22	482,26	64010	30 10 17	386,42
10.	65-69	226282	31 10 07	449,18	100549	33 04 23	491,42	125733	30 07 13	415,41
11.	70-74	210346	31 07 14	473,47	95145	33 02 01	509,86	115201	30 04 00	443,42
12.	75-79	141318	31 07 05	509,83	57140	33 04 16	555,88	84178	30 04 18	478,58
13.	80-84	108751	31 03 22	516,53	39450	33 08 11	592,00	69301	29 11 18	473,56
14.	85 i više	98739	30 09 23	492,04	30242	33 08 00	588,45	68497	29 06 19	449,48
15.	Nepoznato	0			0			0		
<b>UKUPNO</b>		<b>946615</b>	<b>30 11 11</b>	<b>467,53</b>	<b>391414</b>	<b>32 05 16</b>	<b>514,49</b>	<b>555201</b>	<b>29 10 17</b>	<b>434,43</b>

Napomena: u podatke u tablicama 14-1. i 14-2. nisu uključeni korisnici mirovina DVO, ZOHBDR i HVO. U tablicama je prikazan **ukupni** staž korisnika mirovina.

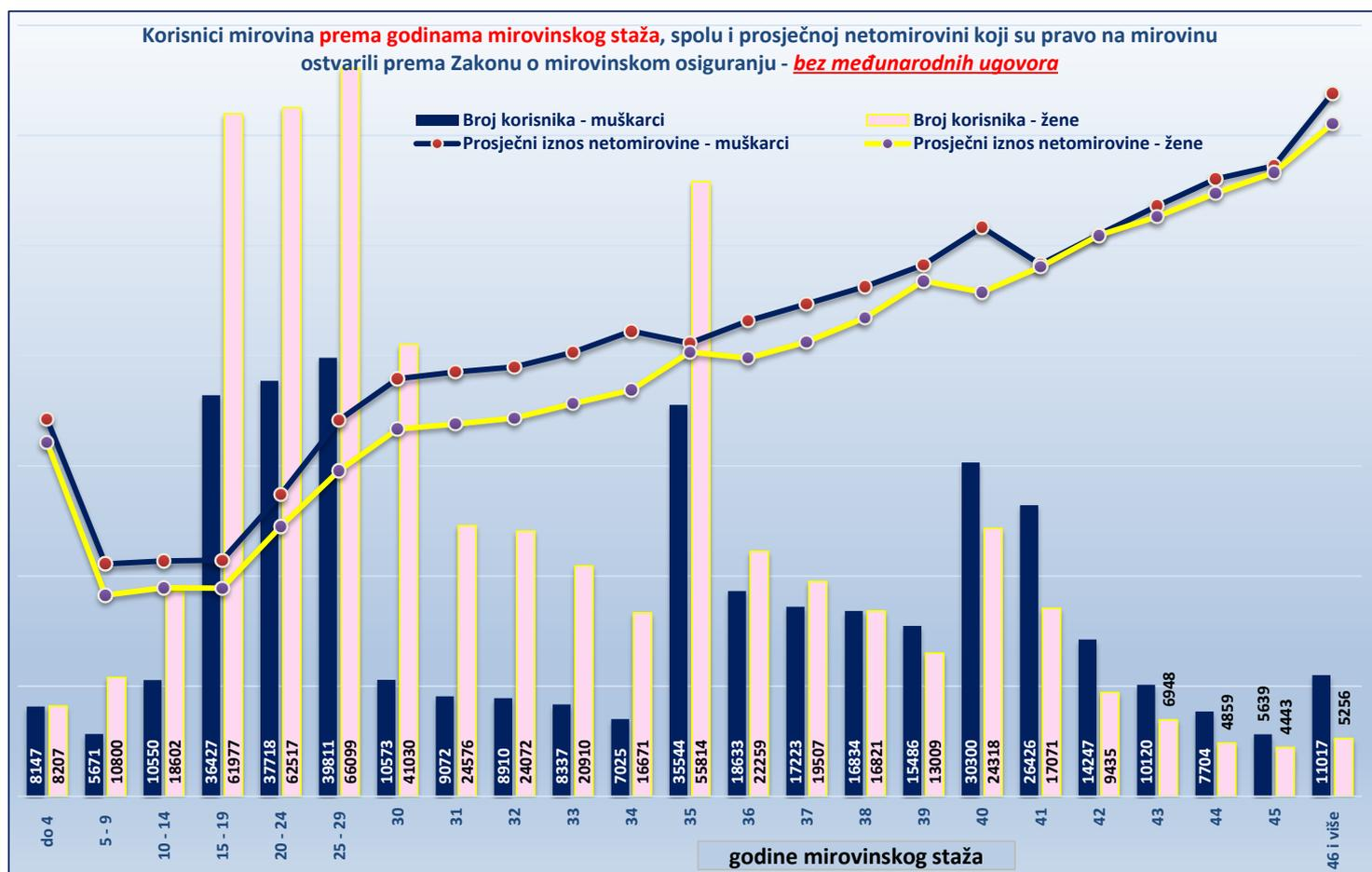


**KORISNICI MIROVINA PREMA GODINAMA MIROVINSKOG STAŽA I SPOLU KOJI SU PRAVO NA MIROVINU OSTVARILI PREMA ZAKONU O MIROVINSKOM OSIGURANJU - bez međunarodnih ugovora**

Tablica 14-3.

za lipanj 2023. (isplata u srpnju 2023.)

Red. br.	Godine mirovinskog staža (ukupni mirovinski staž)	Ukupno				Muškarci				Žene			
		Broj korisnika	Prosječna dob	Prosječan staž	Prosječna netomirovina u eurima (EUR)	Broj korisnika	Prosječna dob	Prosječan staž	Prosječna netomirovina u eurima (EUR)	Broj korisnika	Prosječna dob	Prosječan staž	Prosječna netomirovina u eurima (EUR)
0	1	2	3	4	5	6	7	8	9	10	11	12	13
1.	do 4	16354	64 04	03 01 07	427,05	8147	62 02	03 01 27	440,79	8207	66 07	03 00 19	413,41
2.	5 - 9	16471	59 03	07 07 29	247,40	5671	51 03	07 08 22	271,32	10800	63 05	07 07 16	234,84
3.	10 - 14	29152	64 03	12 08 01	254,86	10550	59 08	12 08 05	274,64	18602	66 11	12 07 29	243,63
4.	15 - 19	98404	71 01	17 05 05	255,04	36427	68 10	17 05 16	275,60	61977	72 04	17 04 29	242,96
5.	20 - 24	100235	71 10	22 04 17	329,21	37718	70 05	22 05 07	352,42	62517	72 09	22 04 04	315,20
6.	25 - 29	105910	72 02	27 04 22	402,37	39811	71 02	27 05 24	439,29	66099	72 09	27 04 03	380,14
7.	30	51603	74 04	30 04 07	440,79	10573	71 08	30 05 14	487,58	41030	75 00	30 03 28	428,73
8.	31	33648	73 00	31 05 17	451,07	9072	71 11	31 05 23	495,30	24576	73 04	31 05 15	434,74
9.	32	32982	72 05	32 05 18	457,78	8910	72 09	32 05 24	501,31	24072	72 04	32 05 15	441,66
10.	33	29247	72 05	33 05 15	475,61	8337	72 11	33 05 23	518,37	20910	72 03	33 05 12	458,57
11.	34	23696	71 09	34 05 14	494,71	7025	72 07	34 05 19	543,23	16671	71 05	34 05 12	474,26
12.	35	91358	76 01	35 03 10	522,77	35544	75 00	35 03 24	529,21	55814	76 09	35 03 01	518,67
13.	36	40892	72 10	36 05 17	531,35	18633	73 08	36 05 19	554,90	22259	72 02	36 05 15	511,63
14.	37	36730	72 00	37 05 17	551,27	17223	73 00	37 05 20	574,77	19507	71 02	37 05 14	530,52
15.	38	33655	71 08	38 05 16	576,91	16834	72 07	38 05 20	595,06	16821	70 10	38 05 12	558,74
16.	39	28495	71 02	39 05 10	611,96	15486	71 03	39 05 12	620,39	13009	71 00	39 05 08	601,93
17.	40	54618	76 09	40 03 15	630,53	30300	76 10	40 03 16	664,25	24318	76 07	40 03 13	588,51
18.	41	43497	69 01	41 04 22	619,87	26426	69 01	41 04 21	621,06	17071	69 01	41 04 24	618,02
19.	42	23682	70 03	42 05 12	655,52	14247	70 01	42 05 13	655,98	9435	70 05	42 05 11	654,83
20.	43	17068	70 09	43 05 15	684,10	10120	70 06	43 05 17	689,11	6948	71 01	43 05 13	676,82
21.	44	12563	71 01	44 05 13	714,29	7704	70 07	44 05 17	720,70	4859	71 11	44 05 08	704,13
22.	45	10082	71 00	45 05 10	732,67	5639	70 03	45 05 14	736,02	4443	71 10	45 05 06	728,42
23.	46 i više	16273	70 03	48 03 04	809,40	11017	69 03	48 06 00	820,80	5256	72 04	47 09 10	785,48
<b>UKUPNO</b>		<b>946615</b>	<b>71 11</b>	<b>30 11 11</b>	<b>467,53</b>	<b>391414</b>	<b>71 00</b>	<b>32 05 16</b>	<b>514,49</b>	<b>555201</b>	<b>72 07</b>	<b>29 10 17</b>	<b>434,43</b>
24.	0 - 34	537702	71 01	24 05 16	367,96	182241	69 02	23 08 18	390,15	355461	72 01	24 10 03	356,59
25.	35 - 39	231130	73 07	36 09 24	547,70	103720	73 06	37 00 02	565,69	127410	73 09	36 07 25	533,05
26.	40 i više	177783	72 01	42 05 19	664,48	105453	71 10	42 07 08	679,01	72330	72 07	42 03 08	643,28

Napomena: u podatke u tablici 14-3. nisu uključeni korisnici mirovina DVO, ZOHBDR i HVO. U tablici je prikazan **ukupni** staž korisnika mirovina.

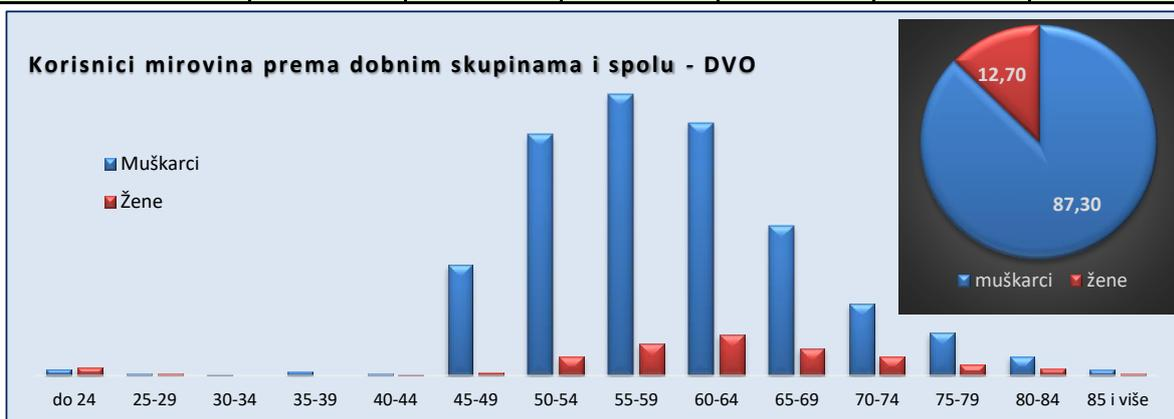


**KORISNICI MIROVINA PREMA DOBNIM SKUPINAMA I SPOLU KOJI SU PRAVO NA MIROVINU OSTVARILI PREMA ZAKONU O PRAVIMA IZ MIROVINSKOG OSIGURANJA DJELATNIH VOJNIH OSOBA, POLICIJSKIH SLUŽBENIKA I OVLAŠTENIH SLUŽBENIH OSOBA - DVO**

Tablica 14 b.

za lipanj 2023. (isplata u srpnju 2023.)

Red. br.	Dobne skupine	Ukupno		Muškarci		Žene	
		Broj korisnika	%	Broj korisnika	%	Broj korisnika	%
0	1	2	3	4	5	6	7
1.	do 24	175	1,09	76	0,54	99	4,86
2.	25-29	42	0,26	23	0,16	19	0,93
3.	30-34	21	0,13	16	0,11	5	0,25
4.	35-39	43	0,27	41	0,29	2	0,10
5.	40-44	40	0,25	25	0,18	15	0,74
6.	45-49	1341	8,36	1308	9,34	33	1,62
7.	50-54	3056	19,05	2833	20,23	223	10,94
8.	55-59	3686	22,98	3309	23,63	377	18,50
9.	60-64	3453	21,52	2974	21,24	479	23,50
10.	65-69	2085	13,00	1763	12,59	322	15,80
11.	70-74	1068	6,66	841	6,00	227	11,14
12.	75-79	635	3,96	504	3,60	131	6,43
13.	80-84	302	1,88	222	1,59	80	3,93
14.	85 i više	96	0,60	70	0,50	26	1,28
15.	Nepoznato	0		0		0	
<b>UKUPNO</b>		<b>16043</b>	<b>100,00</b>	<b>14005</b>	<b>100,00</b>	<b>2038</b>	<b>100,00</b>



**KORISNICI MIROVINA PREMA GODINAMA MIROVINSKOG STAŽA I SPOLU KOJI SU PRAVO NA MIROVINU OSTVARILI PREMA ZAKONU O PRAVIMA IZ MIROVINSKOG OSIGURANJA DJELATNIH VOJNIH OSOBA, POLICIJSKIH SLUŽBENIKA I OVLAŠTENIH SLUŽBENIH OSOBA - DVO**

Tablica 14 c.

za lipanj 2023. (isplata u srpnju 2023.)

Red. br.	Godine mirovinskog staža (ukupni mirovinski staž)	Ukupno		Muškarci		Žene	
		Broj korisnika	%	Broj korisnika	%	Broj korisnika	%
0	1	2	3	4	5	6	7
1.	do 4	38	0,24	26	0,19	12	0,59
2.	5-9	152	0,95	121	0,86	31	1,52
3.	10-14	306	1,91	259	1,85	47	2,31
4.	15-19	500	3,12	421	3,01	79	3,88
5.	20-24	1773	11,05	1537	10,97	236	11,58
6.	25-29	3780	23,56	3329	23,77	451	22,13
7.	30-34	4844	30,19	4322	30,86	522	25,61
8.	35-39	2712	16,90	2313	16,52	399	19,58
9.	40 i više	1938	12,08	1677	11,97	261	12,81
<b>UKUPNO</b>		<b>16043</b>	<b>100,00</b>	<b>14005</b>	<b>100,00</b>	<b>2038</b>	<b>100,00</b>

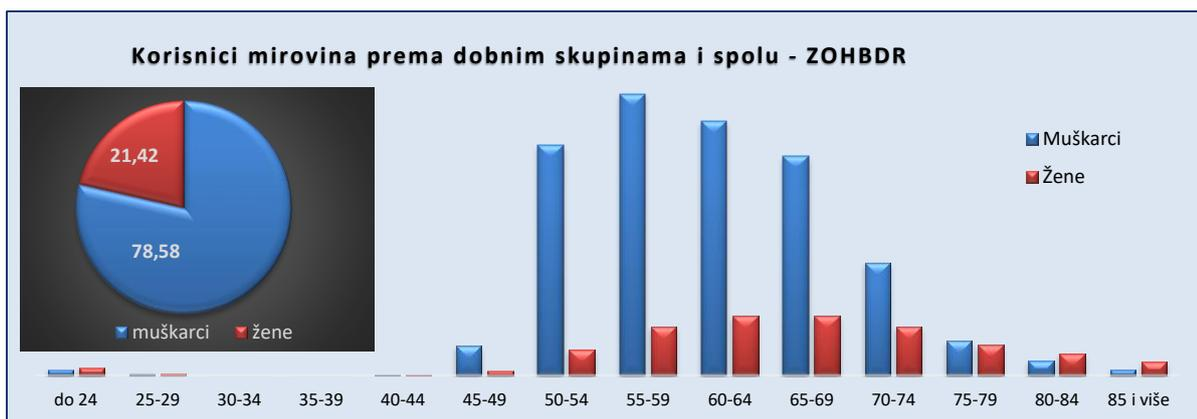


**KORISNICI MIROVINA PREMA DOBNIM SKUPINAMA I SPOLU KOJI SU PRAVO NA MIROVINU OSTVARILI PREMA Zakonu o hrvatskim braniteljima iz Domovinskog rata i članovima njihovih obitelji - ZOHBDR**

Tablica 14 d.

za lipanj 2023. (isplata u srpnju 2023.)

Red. br.	Dobne skupine	Ukupno		Muškarci		Žene	
		Broj korisnika	%	Broj korisnika	%	Broj korisnika	%
0	1	2	3	4	5	6	7
1.	do 24	576	0,81	245	0,44	331	2,17
2.	25-29	134	0,19	62	0,11	72	0,47
3.	30-34	43	0,06	19	0,03	24	0,16
4.	35-39	39	0,05	14	0,02	25	0,16
5.	40-44	88	0,12	36	0,06	52	0,34
6.	45-49	1595	2,24	1395	2,49	200	1,31
7.	50-54	12055	16,91	10828	19,33	1227	8,04
8.	55-59	15553	21,82	13251	23,66	2302	15,08
9.	60-64	14770	20,72	11959	21,35	2811	18,41
10.	65-69	13130	18,42	10316	18,42	2814	18,43
11.	70-74	7595	10,66	5305	9,47	2290	15,00
12.	75-79	3080	4,32	1637	2,92	1443	9,45
13.	80-84	1710	2,40	684	1,22	1026	6,72
14.	85 i više	903	1,27	254	0,45	649	4,25
15.	Nepoznato	0		0		0	
<b>UKUPNO</b>		<b>71271</b>	<b>100,00</b>	<b>56005</b>	<b>100,00</b>	<b>15266</b>	<b>100,00</b>



**KORISNICI MIROVINA PREMA GODINAMA MIROVINSKOG STAŽA I SPOLU KOJI SU PRAVO NA MIROVINU OSTVARILI PREMA Zakonu o hrvatskim braniteljima iz Domovinskog rata i članovima njihovih obitelji - ZOHBDR**

Tablica 14 e.

za lipanj 2023. (isplata u srpnju 2023.)

Red. br.	Godine mirovinskog staža (ukupni mirovinski staž)	Ukupno		Muškarci		Žene	
		Broj korisnika	%	Broj korisnika	%	Broj korisnika	%
0	1	2	3	4	5	6	7
1.	do 4	7620	10,69	3263	5,83	4357	28,54
2.	5-9	9600	13,47	7578	13,53	2022	13,25
3.	10-14	9740	13,67	8018	14,32	1722	11,28
4.	15-19	10956	15,37	9258	16,53	1698	11,12
5.	20-24	12375	17,36	10565	18,86	1810	11,86
6.	25-29	10618	14,90	8946	15,97	1672	10,95
7.	30-34	6662	9,35	5449	9,73	1213	7,95
8.	35-39	2824	3,96	2230	3,98	594	3,89
9.	40 i više	876	1,23	698	1,25	178	1,17
<b>UKUPNO</b>		<b>71271</b>	<b>100,00</b>	<b>56005</b>	<b>100,00</b>	<b>15266</b>	<b>100,00</b>



**KORISNICI INVALIDSKIH MIROVINA PREMA MIROVINSKIM FAKTORIMA KOJI SU PRAVO NA MIROVINU OSTVARILI PREMA  
ZAKONU O MIROVINSKOM OSIGURANJU  
za lipanj 2023. (isplata u srpnju 2023.)**

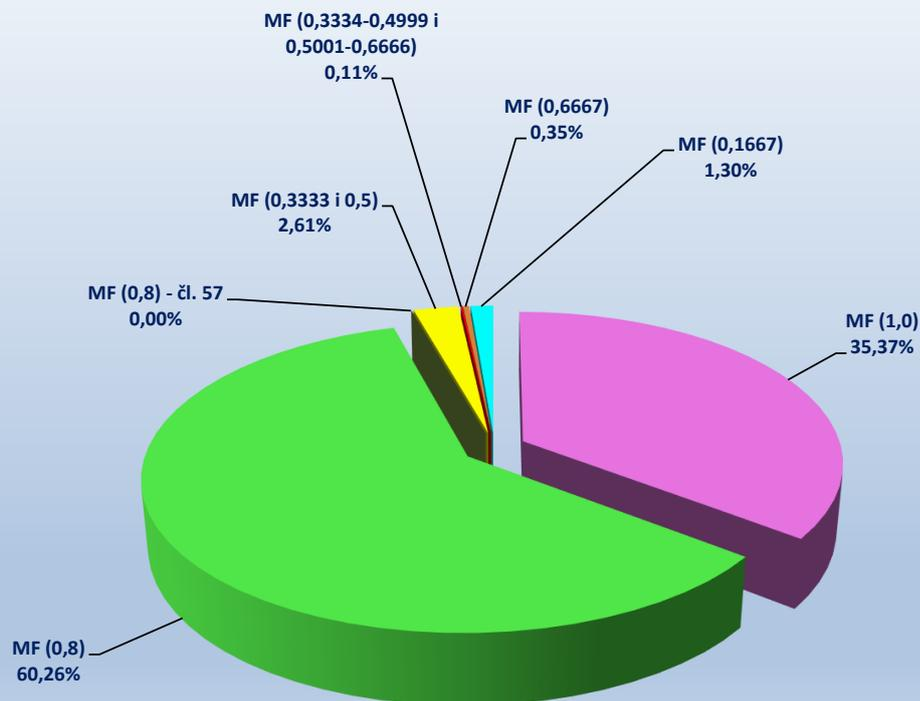
Tablica 15.

Red. br.	Vrste invalidskih mirovina	Broj korisnika	Prosječna netomirovina u eurima (EUR)	Prosječan staž
0	1	2	3	4
1.	Invalidska mirovina zbog opće nesposobnosti za rad, odnosno zbog potpunog gubitka radne sposobnosti (mirovinski faktor <b>1,0</b> )	33740	378,52	20 04 28
2.	Invalidska mirovina zbog profesionalne nesposobnosti za rad, odnosno zbog djelomičnog gubitka radne sposobnosti (mirovinski faktor <b>0,8</b> )	57482	314,73	22 11 25
3.	Privremena invalidska mirovina, članak 57. ZOMO (mirovinski faktor <b>0,8</b> )	3	330,68	–
4.	Invalidska mirovina zbog profesionalne nesposobnosti za rad, odnosno zbog djelomičnog gubitka radne sposobnosti nastala zbog bolesti ili ozljede izvan rada, koja se isplaćuje osiguraniku za vrijeme zaposlenja, odnosno obavljanja samostalne djelatnosti (mirovinski faktor <b>0,5</b> )	2491	159,12	19 09 09
5.	Invalidska mirovina zbog profesionalne nesposobnosti za rad, odnosno zbog djelomičnog gubitka radne sposobnosti, koja se isplaćuje osiguraniku za vrijeme zaposlenja, odnosno obavljanja samostalne djelatnosti – kumulirani uzrok invalidnosti nastao poslije 18. prosinca 2002. (mirovinski faktor <b>0,3334-0,4999 i 0,5001-0,6666</b> )	103	245,98	21 10 27
6.	Invalidska mirovina zbog profesionalne nesposobnosti za rad, odnosno zbog djelomičnog gubitka radne sposobnosti, uzrokovane ozljedom na radu ili profesionalnom bolešću, koja se isplaćuje osiguraniku za vrijeme zaposlenja ili obavljanja samostalne djelatnosti (mirovinski faktor <b>0,6667</b> )	337	329,39	18 03 18
7.	Invalidska mirovina prijašnjem korisniku prava na raspoređivanje, odnosno zaposlenje na drugom poslu za vrijeme zaposlenja (mirovinski faktor <b>0,1667</b> )	1240	58,52	14 01 20
<b>UKUPNO</b>		<b>95396</b>	<b>329,88</b>	<b>21 10 14</b>

**Napomena:**

U broj korisnika mirovina nisu uključeni korisnici mirovina DVO, ZOHBDR i HVO. U tablici je prikazan **ukupni** staž korisnika mirovina.

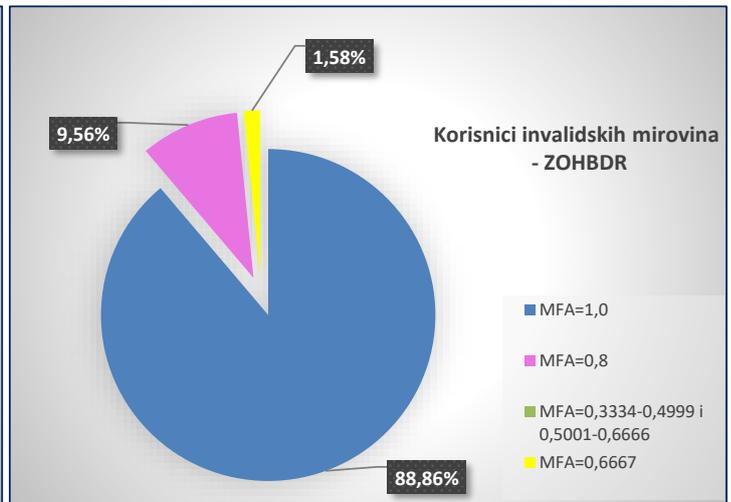
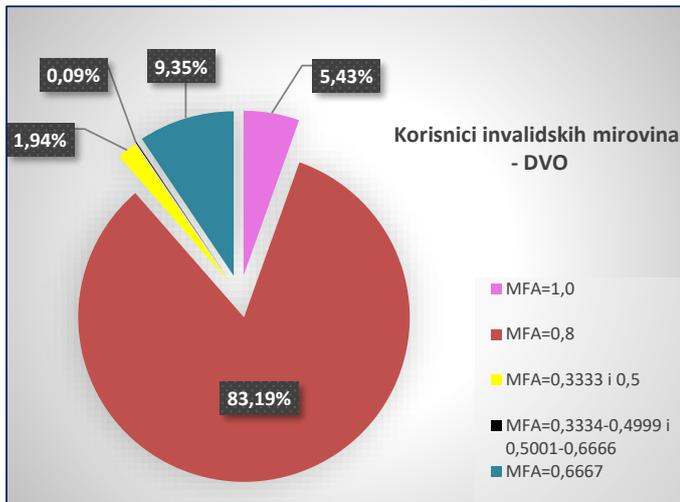
**Struktura korisnika invalidskih mirovina prema mirovinskim faktorima koji su pravo na mirovinu ostvarili prema Zakonu o mirovinskom osiguranju**



**KORISNICI INVALIDSKIH MIROVINA PREMA MIROVINSKIM FAKTORIMA KOJI SU PRAVO NA MIROVINU OSTVARILI PREMA ZAKONU O PRAVIMA IZ MIROVINSKOG OSIGURANJA DJELATNIH VOJNIH OSOBA, POLICIJSKIH SLUŽBENIKA I OVLAŠTENIH SLUŽBENIH OSOBA - DVO**  
za lipanj 2023. (isplata u srpnju 2023.)

Tablica 15 a.

Red. br.	Vrste invalidskih mirovina	Broj korisnika	Prosječna netomirovina u eurima (EUR)	Prosječan staž
0	1	2	3	4
1.	Invalidska mirovina zbog opće nesposobnosti za rad (mirovinski faktor <b>1,0</b> )	434	771,39	21 04 07
2.	Invalidska mirovina zbog profesionalne nesposobnosti za rad (mirovinski faktor <b>0,8</b> )	6646	565,04	27 07 13
3.	Invalidska mirovina zbog profesionalne nesposobnosti za rad koja se isplaćuje osiguraniku za vrijeme zaposlenja, odnosno obavljanja samostalne djelatnosti (mirovinski faktor <b>0,3333 i 0,5</b> )	155	270,27	17 03 17
4.	Invalidska mirovina zbog profesionalne nesposobnosti za rad koja se isplaćuje osiguraniku za vrijeme zaposlenja, odnosno obavljanja samostalne djelatnosti – kumulirani uzrok invalidnosti nastao nakon 18. prosinca 2002. (mirovinski faktor <b>0,3334-0,4999 i 0,5001-0,6666</b> )	7	316,28	19 09 02
5.	Invalidska mirovina zbog profesionalne nesposobnosti za rad uzrokovane ozljedom na radu ili profesionalnom bolešću, koja se isplaćuje osiguraniku za vrijeme zaposlenja ili obavljanja samostalne djelatnosti (mirovinski faktor <b>0,6667</b> )	747	512,10	27 00 29
<b>UKUPNO</b>		<b>7989</b>	<b>565,36</b>	<b>27 00 05</b>



**KORISNICI INVALIDSKIH MIROVINA PREMA MIROVINSKIM FAKTORIMA KOJI SU PRAVO NA MIROVINU OSTVARILI PREMA Zakonu o hrvatskim braniteljima iz Domovinskog rata i članovima njihovih obitelji - ZOHBDR**  
za lipanj 2023. (isplata u srpnju 2023.)

Tablica 15 b.

Red. br.	Vrste invalidskih mirovina	Broj korisnika	Prosječna netomirovina u eurima (EUR)	Prosječan staž
0	1	2	3	4
1.	Invalidska mirovina zbog opće nesposobnosti za rad, odnosno zbog potpunog gubitka radne sposobnosti (mirovinski faktor <b>1,0</b> )	46248	968,01	20 03 09
2.	Invalidska mirovina zbog profesionalne nesposobnosti za rad, odnosno zbog djelomičnog gubitka radne sposobnosti (mirovinski faktor <b>0,8</b> )	4975	593,02	19 03 02
3.	Invalidska mirovina zbog profesionalne nesposobnosti za rad, odnosno zbog djelomičnog gubitka radne sposobnosti, koja se isplaćuje osiguraniku za vrijeme zaposlenja, odnosno obavljanja samostalne djelatnosti - kumulirani uzrok invalidnosti nastao dijelom kao posljedica sudjelovanja u Domovinskom ratu (mirovinski faktor <b>0,3334-0,4999 i 0,5001-0,6666</b> )	1	137,56	11 08 16
4.	Invalidska mirovina zbog profesionalne nesposobnosti za rad, odnosno zbog djelomičnog gubitka radne sposobnosti, koja je u cijelosti ili dijelom nastala kao posljedica ranjavanja, ozljeda, zatočeništva u logoru, bolesti, odnosno pojave bolesti zadobivene u obrani suvereniteta Republike Hrvatske koja se isplaćuje hrvatskom branitelju za vrijeme zaposlenja ili obavljanja samostalne djelatnosti (mirovinski faktor <b>0,6667</b> )	823	516,84	20 08 07
<b>UKUPNO</b>		<b>52047</b>	<b>925,02</b>	<b>20 02 06</b>

U tablicama 15 a. i 15 b. prikazan je **ukupni** staž korisnika mirovina.

**KORISNICI NAJVIŠE MIROVINE KOJIMA JE MIROVINA ODREĐENA  
PREMA ZAKONU KOJI SE PRIMJENJIVAO do 31. prosinca 1998.  
za lipanj 2023. (isplata u srpnju 2023.)**

Tablica 16.

Red br.	Vrste mirovina	Broj korisnika	Prosječna netomirovina u eurima (EUR)	Prosječan staž
0	1	2	3	4
1.	Starosna mirovina	968	1.246,91	35 04 06
2.	Invalidska mirovina	24	1.217,59	27 07 29
3.	Obiteljska mirovina	226	990,57	37 02 15
<b>UKUPNO</b>		<b>1218</b>	<b>1.198,77</b>	<b>35 06 16</b>

**KORISNICI MINIMALNE MIROVINE KOJIMA JE MIROVINA ODREĐENA  
PREMA ZAKONU KOJI SE PRIMJENJIVAO do 31. prosinca 1998.  
za lipanj 2023. (isplata u srpnju 2023.)**

Tablica 16 a.

Red br.	Vrste mirovina	Broj korisnika	Prosječna netomirovina u eurima (EUR)	Prosječan staž
0	1	2	3	4
1.	Starosna mirovina	8234	486,92	35 07 22
2.	Invalidska mirovina	376	449,98	16 09 06
3.	Obiteljska mirovina	462	375,85	27 02 13
<b>UKUPNO</b>		<b>9072</b>	<b>479,74</b>	<b>34 05 04</b>

**KORISNICI NAJVIŠE MIROVINE KOJIMA JE MIROVINA ODREĐENA  
PREMA ZAKONU O NAJVIŠOJ MIROVINI  
za lipanj 2023. (isplata u srpnju 2023.)**

Tablica 16 b.

Red br.	Vrste mirovina	Broj korisnika	Prosječna netomirovina u eurima (EUR)	Prosječan staž
0	1	2	3	4
1.	Starosna mirovina	893	1.318,61	37 02 02
2.	Invalidska mirovina	29	914,99	24 09 02
3.	Obiteljska mirovina	778	1.054,14	38 01 00
<b>UKUPNO</b>		<b>1700</b>	<b>1.190,69</b>	<b>37 04 18</b>

**KORISNICI NAJNIŽE MIROVINE KOJIMA JE MIROVINA ODREĐENA PREMA  
ZAKONU O MIROVINSKOM OSIGURANJU  
za lipanj 2023. (isplata u srpnju 2023.)**

Tablica 16 c.

Red br.	Vrste mirovina	Broj korisnika	Prosječna netomirovina u eurima (EUR)	Prosječan staž
0	1	2	3	4
1.	Starosna mirovina	236185	303,63	30 01 20
2.	Invalidska mirovina	42072	270,89	20 00 22
3.	Obiteljska mirovina	26788	210,57	21 08 01
<b>UKUPNO</b>		<b>305045</b>	<b>290,94</b>	<b>28 00 04</b>

U podatke u tablicama 16., 16 a., 16 b. i 16 c. nisu uključeni korisnici mirovina DVO, ZOHBDR i HVO.

U spomenutim tablicama prikazan je **ukupni** staž korisnika mirovina.

**KORISNICI NAJNIŽE MIROVINE KOJIMA JE MIROVINA ODREĐENA PREMA  
ZAKONU O MIROVINSKOM OSIGURANJU  
za lipanj 2023. (isplata u srpnju 2023.)**

Tablica 16 d.

Red br.	Vrste mirovina	Broj korisnika	Prosječna najniža mirovina	Prosječna mirovina određena na osnovi mirovinskog staža i ostvarenih plaća	Prosječan staž	Bez međunarodnih ugovora			
						Broj korisnika	Prosječna najniža mirovina	Prosječna mirovina određena na osnovi mirovinskog staža i ostvarenih plaća	Prosječan staž
0	1	2	3	4	5	6	7	8	9
1.	<b>Radnici kod pravnih i fizičkih osoba (bivši Fond radnika)</b>								
	Starosna mirovina	197811	305,47	214,41	30 10 19	163588	342,20	239,66	30 10 24
	Invalidska mirovina	39516	270,20	191,83	20 00 04	37423	281,31	199,87	20 01 03
	Obiteljska mirovina	22958	211,44	148,92	21 10 04	18253	247,99	173,67	21 04 08
	<b>Ukupno</b>	<b>260285</b>	<b>291,82</b>	<b>205,21</b>	<b>28 05 04</b>	<b>219264</b>	<b>323,96</b>	<b>227,38</b>	<b>28 02 29</b>
2.	<b>Obrtnici (bivši Fond samostalnih privrednika)</b>								
	Starosna mirovina	12319	346,32	261,55	32 09 05	10847	365,23	275,35	32 10 10
	Invalidska mirovina	1870	273,52	197,84	21 04 23	1823	278,28	201,29	21 05 22
	Obiteljska mirovina	1612	233,29	169,99	24 02 06	1442	247,26	179,64	23 08 29
	<b>Ukupno</b>	<b>15801</b>	<b>326,17</b>	<b>244,67</b>	<b>30 06 15</b>	<b>14112</b>	<b>341,94</b>	<b>256,00</b>	<b>30 05 14</b>
3.	<b>Poljoprivrednici (bivši Fond individualnih poljoprivrednika)</b>								
	Starosna mirovina	26055	269,46	100,65	23 03 25	24512	274,78	101,90	23 00 21
	Invalidska mirovina	686	303,98	135,79	19 04 02	670	309,35	138,11	19 04 08
	Obiteljska mirovina	2218	185,10	74,79	18 00 23	2070	191,20	76,88	17 07 25
	<b>Ukupno</b>	<b>28959</b>	<b>263,81</b>	<b>99,50</b>	<b>22 09 29</b>	<b>27252</b>	<b>269,28</b>	<b>100,89</b>	<b>22 06 23</b>
	<b>UKUPNO (1+2+3)</b>	<b>305045</b>	<b>290,94</b>	<b>197,21</b>	<b>28 00 04</b>	<b>260628</b>	<b>319,22</b>	<b>215,70</b>	<b>27 09 10</b>

Prosječna netomirovina izražena je u eurima (EUR).

**KORISNICI NAJNIŽE MIROVINE KOJIMA JE MIROVINA ODREĐENA PREMA  
ZAKONU O MIROVINSKOM OSIGURANJU  
za lipanj 2023. (isplata u srpnju 2023.)**

Tablica 16 e.

Red br.	Vrste mirovina	Broj korisnika	Prosječna najniža mirovina	Prosječna mirovina određena na osnovi mirovinskog staža i ostvarenih plaća	Prosječan staž	Bez međunarodnih ugovora			
						Broj korisnika	Prosječna najniža mirovina	Prosječna mirovina određena na osnovi mirovinskog staža i ostvarenih plaća	Prosječan staž
0	1	2	3	4	5	6	7	8	9
1.	Starosna mirovina	236185	303,63	204,32	30 01 20	198947	335,15	224,63	30 00 10
2.	Invalidska mirovina	42072	270,89	191,18	20 00 22	39916	281,64	198,90	20 01 21
3.	Obiteljska mirovina	26788	210,57	144,05	21 08 01	21765	242,54	164,86	21 01 27
	<b>Ukupno</b>	<b>305045</b>	<b>290,94</b>	<b>197,21</b>	<b>28 00 04</b>	<b>260628</b>	<b>319,22</b>	<b>215,70</b>	<b>27 09 10</b>

Napomena:

U podatke u tablicama 16 d. i 16 e. nisu uključeni korisnici mirovina DVO, ZOHBDR i HVO. U spomenutim tablicama prikazan je **ukupni** staž korisnika mirovina. Prosječna netomirovina izražena je u eurima (EUR).

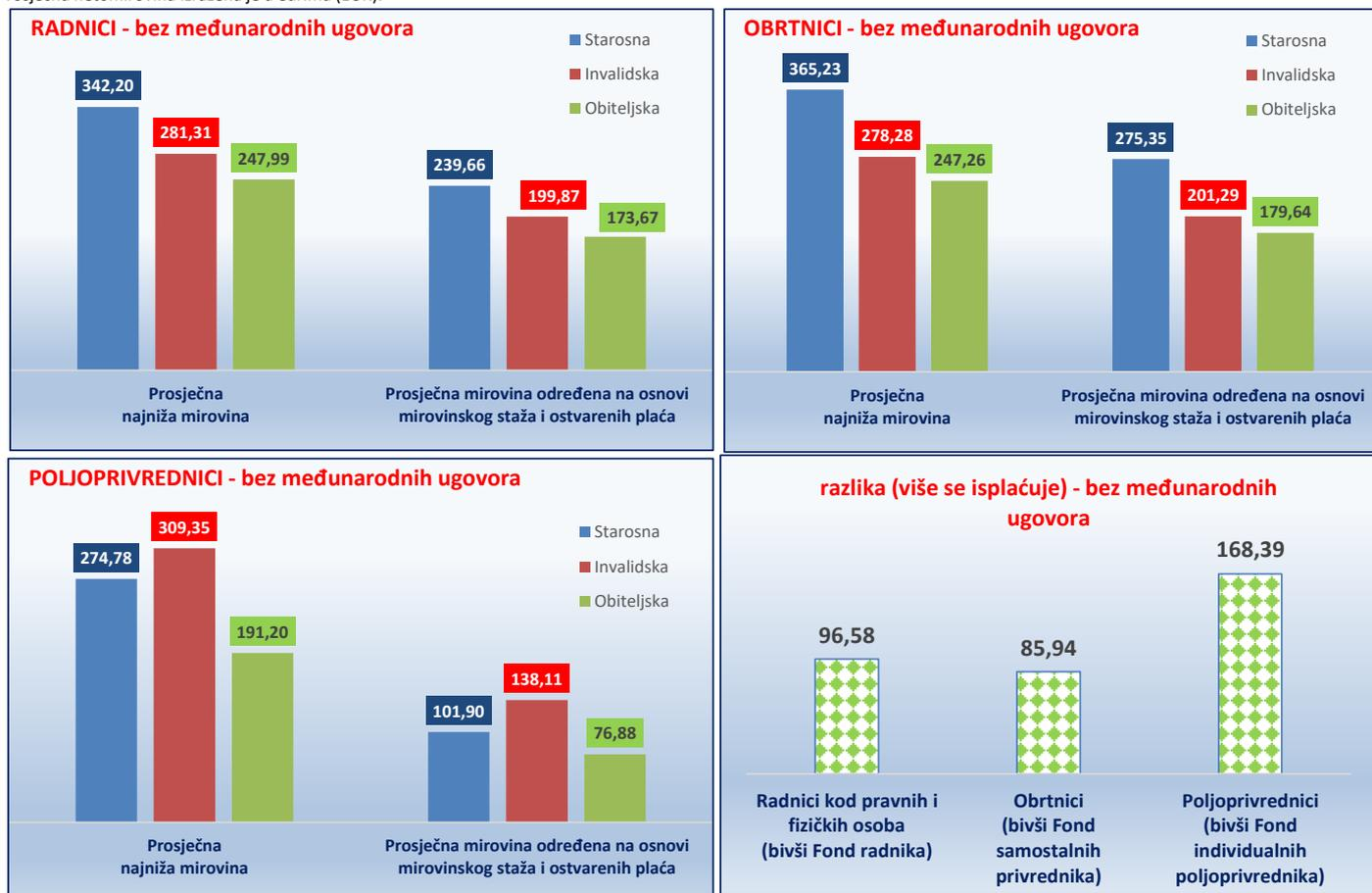
**KORISNICI NAJNIŽE MIROVINE KOJIMA JE MIROVINA ODREĐENA  
PREMA ZAKONU O MIROVINSKOM OSIGURANJU *bez međunarodnih ugovora*  
za lipanj 2023. (isplata u srpnju 2023.)**

Tablica 16 f.

Vrste mirovina	Broj korisnika	Prosječna najniža mirovina	Prosječna mirovina određena na osnovi mirovinskog staža i ostvarenih plaća	Prosječan staž	Razlika	Broj korisnika	Prosječna najniža mirovina	Prosječna mirovina određena na osnovi mirovinskog staža i ostvarenih plaća	Prosječan staž	Razlika	Broj korisnika	Prosječna najniža mirovina	Prosječna mirovina određena na osnovi mirovinskog staža i ostvarenih plaća	Prosječan staž	Razlika
	UKUPNO					MUŠKARCI					ŽENE				
<b>Radnici</b> kod pravnih i fizičkih osoba (bivši Fond radnika)															
Starosna	163588	342,20	239,66	30 10 24	102,54	49116	348,13	247,96	31 10 23	100,17	114472	339,65	236,10	30 05 18	103,55
Invalidska	37423	281,31	199,87	20 01 03	81,44	15746	280,81	203,20	19 03 16	77,61	21677	281,67	197,44	20 08 05	84,23
Obiteljska	18253	247,99	173,67	21 04 08	74,32	2990	244,43	161,27	17 11 12	83,16	15263	248,68	176,21	22 00 06	72,47
<b>Ukupno I.</b>	<b>219264</b>	<b>323,96</b>	<b>227,38</b>	<b>28 02 29</b>	<b>96,58</b>	<b>67852</b>	<b>327,94</b>	<b>233,75</b>	<b>28 04 06</b>	<b>94,19</b>	<b>151412</b>	<b>322,18</b>	<b>224,53</b>	<b>28 02 13</b>	<b>97,65</b>
<b>Obrtnici</b> (bivši Fond samostalnih privrednika)															
Starosna	10847	365,23	275,35	32 10 10	89,88	6037	378,29	288,70	34 01 24	89,59	4810	348,83	258,61	31 02 20	90,22
Invalidska	1823	278,28	201,29	21 05 22	76,99	1076	276,89	205,61	21 09 02	71,28	747	280,29	195,04	21 00 27	85,25
Obiteljska	1442	247,26	179,64	23 08 29	67,62	191	243,24	166,01	18 02 16	77,23	1251	247,87	181,91	24 07 02	65,96
<b>Ukupno II.</b>	<b>14112</b>	<b>341,94</b>	<b>256,00</b>	<b>30 05 14</b>	<b>85,94</b>	<b>7304</b>	<b>359,82</b>	<b>273,25</b>	<b>31 11 00</b>	<b>86,57</b>	<b>6808</b>	<b>322,76</b>	<b>237,54</b>	<b>28 10 23</b>	<b>85,22</b>
<b>Poljoprivrednici</b> (bivši Fond individualnih poljoprivrednika)															
Starosna	24512	274,78	101,90	23 00 21	172,88	5809	281,35	140,67	25 07 01	140,68	18703	272,74	89,86	22 03 10	182,88
Invalidska	670	309,35	138,11	19 04 08	171,24	297	306,03	148,25	18 09 11	157,78	373	311,99	130,04	19 09 26	181,95
Obiteljska	2070	191,20	76,88	17 07 25	114,32	390	195,62	64,37	18 00 03	131,25	1680	190,18	79,78	17 06 25	110,40
<b>Ukupno III.</b>	<b>27252</b>	<b>269,28</b>	<b>100,89</b>	<b>22 06 23</b>	<b>168,39</b>	<b>6496</b>	<b>277,33</b>	<b>136,44</b>	<b>24 09 26</b>	<b>140,89</b>	<b>20756</b>	<b>266,76</b>	<b>89,77</b>	<b>21 10 10</b>	<b>176,99</b>
<b>Sveukupno I.+II.+III.</b>	<b>260628</b>	<b>319,22</b>	<b>215,70</b>	<b>27 09 10</b>	<b>103,52</b>	<b>81652</b>	<b>326,76</b>	<b>229,54</b>	<b>28 04 20</b>	<b>97,22</b>	<b>178976</b>	<b>315,77</b>	<b>209,39</b>	<b>27 05 28</b>	<b>106,38</b>

U broj korisnika mirovina nisu uključeni korisnici mirovina DVO, ZOHBDR i HVO. U tablici je prikazan **ukupni** staž korisnika mirovina.

Prosječna netomirovina izražena je u eurima (EUR).



**KORISNICI OSTALIH PRAVA IZ MIROVINSKOG OSIGURANJA**  
za lipanj 2023. (isplata u srpnju 2023.)

Korisnici kojima se uz mirovinu isplaćuje **zaštitni dodatak** ostvaren prema zakonima koji su se primjenjivali do 31. prosinca 1998.

Tablica 18. u eurima (EUR)

Red. br.	Vrsta prava	Broj korisnika	Prosječan zaštitni dodatak
0	1	2	3
1.	Uz starosnu mirovinu	15090	80,71
2.	Uz invalidsku mirovinu	1562	97,92
3.	Uz obiteljsku mirovinu	8542	82,97
<b>UKUPNO</b>		<b>25194</b>	<b>82,54</b>

Naknada zbog **tjelesnog oštećenja** ostvarena prema **ZOMIO - u** koji se primjenjivao do 31. prosinca 1998.

Tablica 18 a. u eurima (EUR)

Red. br.	Vrsta prava	Broj korisnika	Prosječna naknada
0	1	2	3
1.	Pravo uz:	39467	22,98
	a) starosnu mirovinu	32682	21,31
	b) invalidsku mirovinu	6785	30,98
2.	Samostalno pravo	5018	21,02
<b>UKUPNO</b>		<b>44485</b>	<b>22,75</b>

Naknada zbog **tjelesnog oštećenja** ostvarena prema **ZOMO - u**

Tablica 18 b. u eurima (EUR)

Red. br.	Vrsta prava	Broj korisnika	Prosječna naknada
0	1	2	3
1.	Pravo uz mirovinu	3821	45,42
2.	Samostalno pravo	1938	37,04
<b>UKUPNO</b>		<b>5759</b>	<b>42,60</b>

Naknada zbog **tjelesnog oštećenja** ostvarena prema **ZOMIO - u** i **ZOMO - u**

Tablica 18 c. u eurima (EUR)

Red. br.	Vrsta prava	Broj korisnika	Prosječna naknada
0	1	2	3
1.	Naknada zbog tjelesnog oštećenja ostvarena prema ZOMIO-u i ZOMO-u	99	60,15
<b>UKUPNO</b>		<b>99</b>	<b>60,15</b>

**Doplatak za pomoć i njegu** ostvaren prema **ZOMIO - u** koji se je primjenjivao do 31. prosinca 1998.

Tablica 18 d. u eurima (EUR)

Red. br.	Vrsta prava	Broj korisnika	Prosječan doplatak
0	1	2	3
1.	Pravo uz mirovinu	3449	142,63
2.	Samostalno pravo - slijepi	138	188,07
3.	Samostalno pravo - ostali	203	131,51
<b>UKUPNO (2 + 3)</b>		<b>341</b>	<b>154,40</b>
<b>UKUPNO (1 + 2 + 3)</b>		<b>3790</b>	<b>143,69</b>

U podatke u tablicama 18., 18 a., 18 b., 18 c. i 18 d. nisu uključeni korisnici mirovina DVO, ZOHBDR i HVO.



**PROSJEČNI MIROVINSKI STAŽ KORISNIKA MIROVINA KOJI SU PRAVO NA MIROVINU OSTVARILI PREMA ZAKONU O MIROVINSKOM OSIGURANJU**

Tablica 19. za lipanj 2023. (isplata u srpnju 2023.)

Vrste mirovina	Ukupno	Muškarci	Žene
0	1	2	3
Starosna mirovina	32 09 26	34 04 21	31 03 07
Invalidska mirovina	21 10 14	22 04 11	21 00 17
Obiteljska mirovina	28 03 24	24 01 08	28 07 28
<b>UKUPNO</b>	<b>31 01 06</b>	<b>32 07 15</b>	<b>29 11 15</b>

**PROSJEČNA DOB KORISNIKA MIROVINA KOJI SU PRAVO NA MIROVINU OSTVARILI PREMA ZAKONU O MIROVINSKOM OSIGURANJU**

Tablica 19 a. za lipanj 2023. (isplata u srpnju 2023.)

Vrste mirovina	Ukupno	Muškarci	Žene
0	1	2	3
Starosna mirovina	73 01	73 04	72 11
Invalidska mirovina	63 04	63 10	62 07
Obiteljska mirovina	72 09	54 03	74 03
<b>UKUPNO</b>	<b>72 03</b>	<b>71 07</b>	<b>72 08</b>

**BRJ GODINA KORIŠTENJA PRAVA NA MIROVINU KORISNIKA MIROVINA KOJI SU PRAVO NA MIROVINU OSTVARILI PREMA ZAKONU O MIROVINSKOM OSIGURANJU**

Tablica 19 b. za lipanj 2023. (isplata u srpnju 2023.)

Vrste mirovina	Ukupno	Muškarci	Žene
0	1	2	3
Starosna mirovina	21 10	19 00	25 06
Invalidska mirovina	20 01	18 11	23 11
Obiteljska mirovina	18 08	-	-

**PROSJEČNI MIROVINSKI STAŽ KORISNIKA MIROVINA KOJI SU PRAVO NA MIROVINU OSTVARILI U 2023. GODINI PREMA ZAKONU O MIROVINSKOM OSIGURANJU  
NOVI KORISNICI**

Tablica 19 c. za lipanj 2023. (isplata u srpnju 2023.)

Vrste mirovina	Ukupno	Muškarci	Žene
0	1	2	3
Starosna mirovina	34 02 26	34 07 05	33 09 24
Invalidska mirovina	24 01 11	24 10 26	22 10 13
Obiteljska mirovina	29 00 13	25 04 06	29 08 03
<b>UKUPNO</b>	<b>32 08 03</b>	<b>33 04 14</b>	<b>32 00 14</b>

**PROSJEČNA DOB KORISNIKA MIROVINA KOJI SU PRAVO NA MIROVINU OSTVARILI U 2023. GODINI PREMA ZAKONU O MIROVINSKOM OSIGURANJU  
NOVI KORISNICI**

Tablica 19 d. za lipanj 2023. (isplata u srpnju 2023.)

Vrste mirovina	Ukupno	Muškarci	Žene
0	1	2	3
Starosna mirovina	63 08	63 09	63 07
Invalidska mirovina	54 09	55 04	53 09
Obiteljska mirovina	63 06	49 05	65 11
<b>UKUPNO</b>	<b>63 02</b>	<b>62 04</b>	<b>64 00</b>

**Napomena:**

U podatke u tablicama 19. - 19 d. nisu uključeni korisnici mirovina DVO, ZOHBDR i HVO.

**Staż:** ggmmdd = godine, mjeseci, dani      **Dob:** ggmm = godine, mjeseci

Za obiteljske mirovine dob i spol odnose se na naslovnika, a staž na korisnika od kojeg je određeno pravo na mirovinu.

U tablicama je prikazan **ukupni** staž korisnika mirovina.

**KORISNICI KOJI SU PRAVO NA MIROVINU PRVI PUT OSTVARILI U 2023. GODINI  
PREMA ZAKONU O MIROVINSKOM OSIGURANJU - NOVI KORISNICI**

Tablica 19 e.

za razdoblje od siječnja do lipnja 2023. (isplata u srpnju 2023.)

Vrste mirovina	Broj korisnika			Prosječna netomirovina u eurima (EUR)			Prosječan staž			Prosječna dob		
	Ukupno	Muškarci	Žene	Ukupno	Muškarci	Žene	Ukupno	Muškarci	Žene	Ukupno	Muškarci	Žene
0	1	2	3	4	5	6	7	8	9	10	11	12
Starosna mirovina	9134	5083	4051	410,25	400,29	422,76	31 08 18	31 11 15	31 04 28	64 11	64 08	65 03
Starosna mirovina za dugogodišnjeg osiguranika - čl. 35.	2480	1614	866	532,63	534,09	529,92	42 03 12	42 05 04	42 00 12	61 11	62 02	61 05
<b>Ukupno starosna</b>	<b>11614</b>	<b>6697</b>	<b>4917</b>	<b>436,39</b>	<b>432,54</b>	<b>441,63</b>	<b>33 07 18</b>	<b>34 00 19</b>	<b>33 00 20</b>	<b>64 04</b>	<b>64 01</b>	<b>64 07</b>
Prijevremena starosna mirovina	2229	1012	1217	431,76	444,73	420,97	37 03 19	37 11 14	36 09 08	60 06	61 05	59 08
Prijevremena starosna mirovina zbog stečaja poslodavca - čl. 36.	7	5	2	527,61	581,27	393,46	37 00 10	38 00 14	34 06 02	59 05	60 00	58 00
<b>Sveukupno starosna</b>	<b>13850</b>	<b>7714</b>	<b>6136</b>	<b>435,69</b>	<b>434,23</b>	<b>437,52</b>	<b>34 02 26</b>	<b>34 07 05</b>	<b>33 09 24</b>	<b>63 08</b>	<b>63 09</b>	<b>63 07</b>
Invalidska mirovina	906	559	347	299,59	310,92	281,32	24 01 11	24 10 26	22 10 13	54 09	55 04	53 09
Obiteljska mirovina <sup>1</sup>	3661	533	3128	340,49	295,21	348,21	29 00 13	25 04 06	29 08 03	63 06	49 05	65 11
<b>SVEUKUPNO</b>	<b>18417</b>	<b>8806</b>	<b>9611</b>	<b>410,07</b>	<b>417,99</b>	<b>402,81</b>	<b>32 08 03</b>	<b>33 04 14</b>	<b>32 00 14</b>	<b>63 02</b>	<b>62 04</b>	<b>64 00</b>

**KORISNICI KOJI SU PRAVO NA MIROVINU PRVI PUT OSTVARILI U 2023. GODINI  
PREMA ZAKONU O MIROVINSKOM OSIGURANJU - NOVI KORISNICI**

bez korisnika mirovina koji su mirovine ostvarili prema međunarodnim ugovorima

Tablica 19 f.

za razdoblje od siječnja do lipnja 2023. (isplata u srpnju 2023.)

Vrste mirovina	Broj korisnika			Prosječna netomirovina u eurima (EUR)			Prosječan staž			Prosječna dob		
	Ukupno	Muškarci	Žene	Ukupno	Muškarci	Žene	Ukupno	Muškarci	Žene	Ukupno	Muškarci	Žene
0	1	2	3	4	5	6	7	8	9	10	11	12
Starosna mirovina	6780	3474	3306	509,13	527,73	489,59	32 06 21	33 02 27	31 10 03	64 10	64 03	65 05
Starosna mirovina za dugogodišnjeg osiguranika - čl. 35.	2261	1428	833	552,97	560,48	540,10	42 03 01	42 04 22	42 00 11	61 11	62 02	61 05
<b>Ukupno starosna</b>	<b>9041</b>	<b>4902</b>	<b>4139</b>	<b>520,09</b>	<b>537,27</b>	<b>499,76</b>	<b>34 07 09</b>	<b>35 05 11</b>	<b>33 07 23</b>	<b>64 01</b>	<b>63 08</b>	<b>64 08</b>
Prijevremena starosna mirovina	1890	790	1100	471,75	511,99	442,84	37 02 07	37 09 14	36 09 07	60 04	61 03	59 08
Prijevremena starosna mirovina zbog stečaja poslodavca - čl. 36.	7	5	2	527,61	581,27	393,46	37 00 10	38 00 14	34 06 02	59 05	60 00	58 00
<b>Sveukupno starosna</b>	<b>10938</b>	<b>5697</b>	<b>5241</b>	<b>511,75</b>	<b>533,80</b>	<b>487,77</b>	<b>35 00 24</b>	<b>35 09 18</b>	<b>34 03 23</b>	<b>63 05</b>	<b>63 04</b>	<b>63 07</b>
Invalidska mirovina	770	450	320	335,30	361,72	298,16	24 00 08	24 11 15	22 08 24	54 02	54 09	53 05
Obiteljska mirovina <sup>1</sup>	2940	473	2467	401,17	321,43	416,46	29 01 10	25 03 18	29 10 07	62 03	47 04	65 02
<b>SVEUKUPNO</b>	<b>14648</b>	<b>6620</b>	<b>8028</b>	<b>480,28</b>	<b>506,93</b>	<b>458,30</b>	<b>33 02 26</b>	<b>34 02 22</b>	<b>32 05 13</b>	<b>62 09</b>	<b>61 07</b>	<b>63 08</b>

**Napomena:**

U tablicama 19 e. i 19 f. u broj korisnika mirovina **nisu** uključeni korisnici mirovina koji su prvi put ostvarili pravo na mirovinu, a određen im je **predujam** (akontacija), ni korisnici mirovina DVO, ZOHBDR i HVO.

**"Prvi puta" definira pojam prvog ulaska u sustav isplate redovne mirovine za razdoblje od početka tekuće godine do zadnje obrade podataka.**

<sup>1</sup> Od ožujka 2023. u primjeni je članak 3. Zakona o izmjenama i dopunama Zakona o mirovinskom osiguranju (NN 119/22), primjena kojega je tehnički omogućena od travnja 2023.

Staż: ggmmdd = godine, mjeseci, dani

Dob: ggmm = godine, mjeseci

U tablicama je prikazan **ukupni** staž korisnika mirovina.

**KORISNICI MIROVINA KOJIMA JE U 2023. GODINI PRESTALO PRAVO NA MIROVINU - uzrok smrt  
KOJI SU PRAVO NA MIROVINU OSTVARILI PREMA ZAKONU O MIROVINSKOM OSIGURANJU**

Tablica 19 g. za razdoblje od siječnja do lipnja 2023. (isplata u srpnju 2023.)

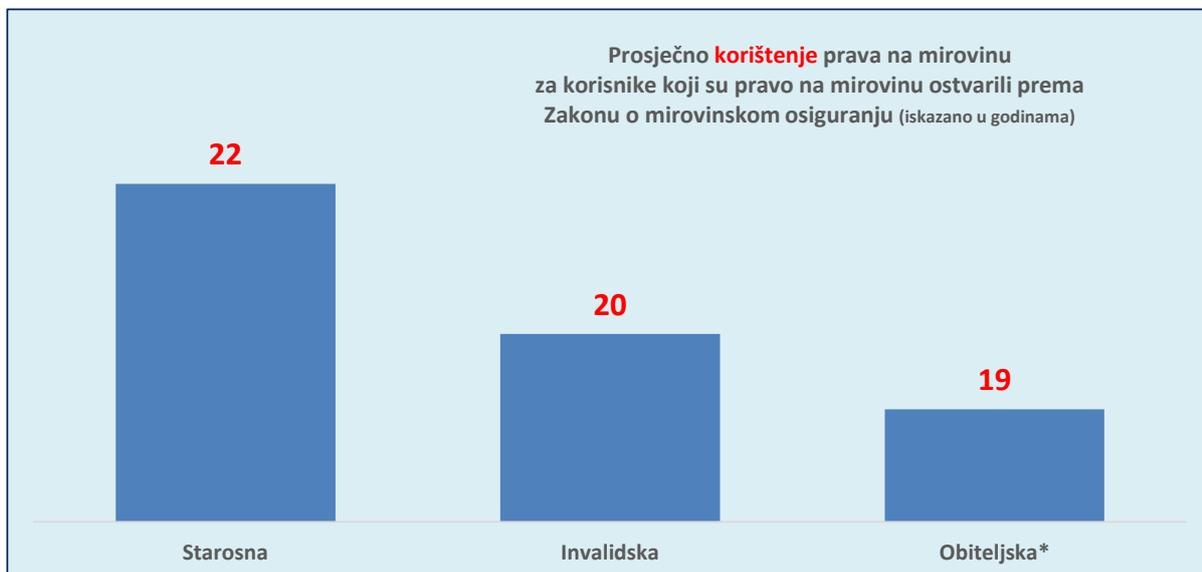
Vrste mirovina	Broj korisnika			Prosječna netomirovina u eurima (EUR)			Prosječno korištenje prava na mirovinu		
	Ukupno	Muškarci	Žene	Ukupno	Muškarci	Žene	Ukupno	Muškarci	Žene
0	1	2	3	4	5	6	7	8	9
Starosna	14234	8041	6193	415,97	439,83	384,99	21 10	19 00	25 06
Invalidska	1714	1293	421	372,09	394,91	301,98	20 01	18 11	23 11
Obiteljska*	5307	-	-	375,74	-	-	18 08	-	-
<b>UKUPNO</b>	<b>21255</b>	<b>-</b>	<b>-</b>	<b>402,39</b>	<b>-</b>	<b>-</b>	<b>-</b>	<b>-</b>	<b>-</b>

**Napomena:**

U broj korisnika mirovina nisu uključeni korisnici mirovina DVO, ZOHBDR i HVO.

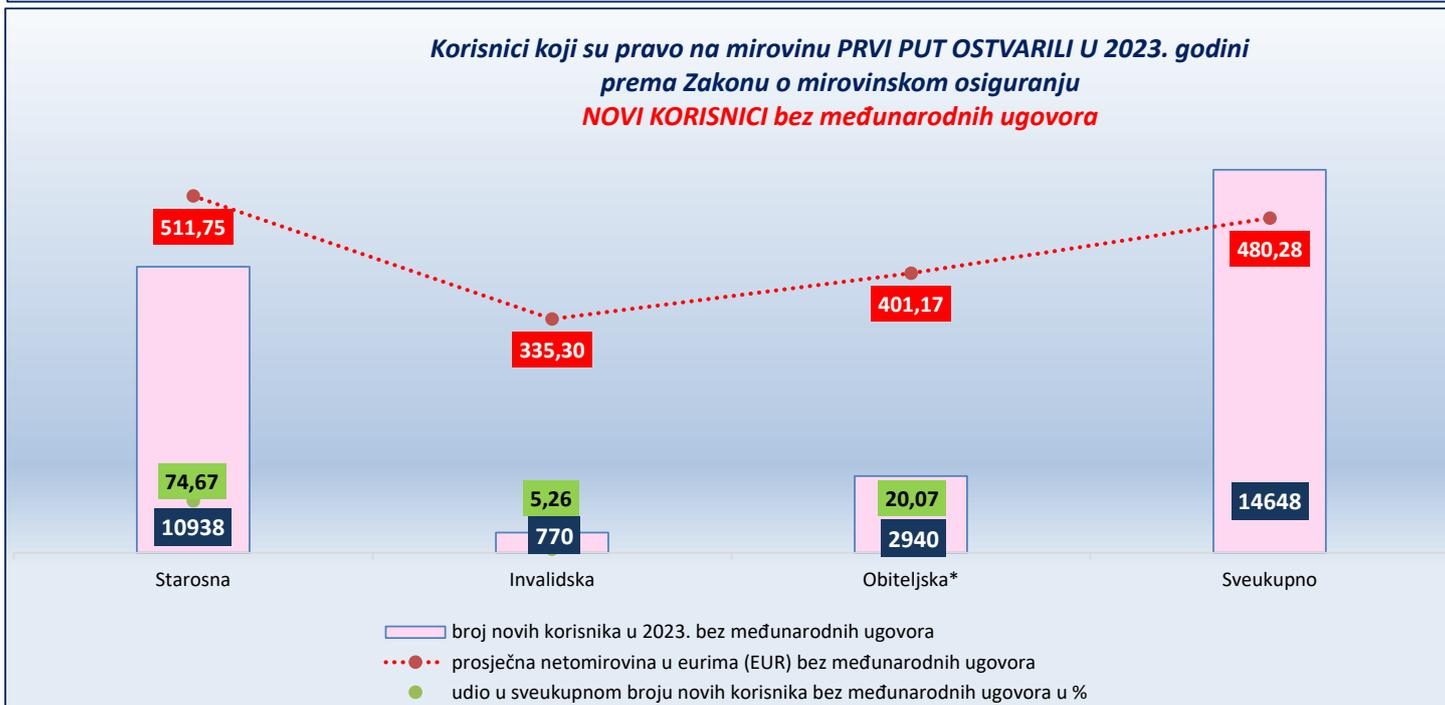
Prosječno korištenje prava na mirovinu: **gg mm** (godine, mjeseci)

\* Od ožujka 2023. u primjeni je članak 3. Zakona o izmjenama i dopunama Zakona o mirovinskom osiguranju (NN 119/22), primjena kojega je tehnički omogućena od travnja 2023.



KORISNICI MIROVINA KOJI SU PRAVO NA MIROVINU OSTVARILI PREMA ZAKONU O MIROVINSKOM OSIGURANJU

za razdoblje od siječnja do lipnja 2023. (isplata u srpnju 2023.)



U prikazu grafova **nisu** uključeni korisnici mirovina DVO, ZOHBDR i HVO.

U broj **NOVIH** korisnika **nisu** uključeni korisnici mirovina koji su prvi puta ostvarili pravo na mirovinu, a određen im je **predujam** (akontacija).

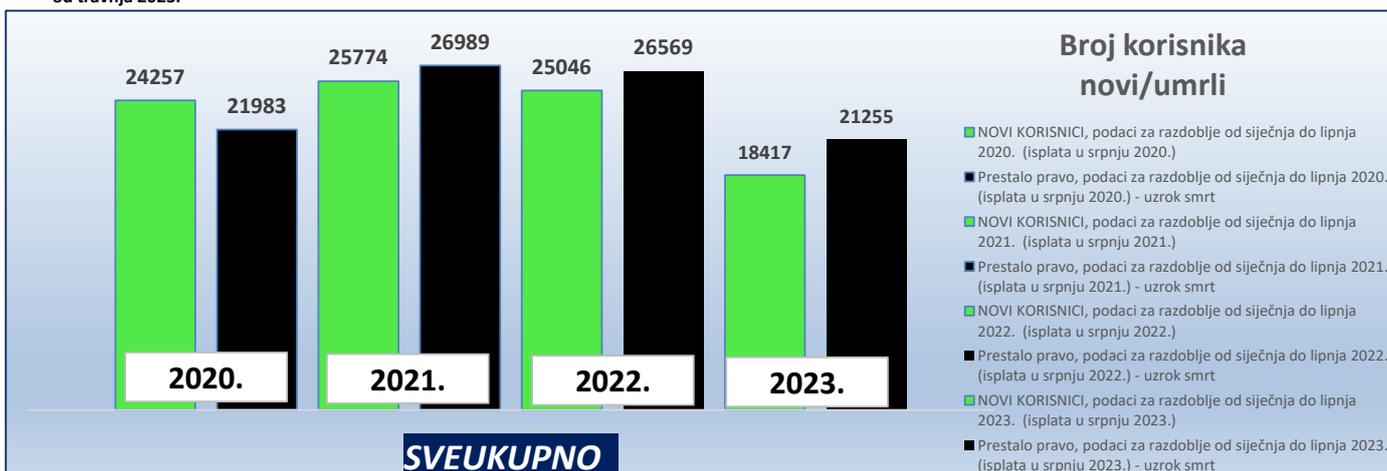
**"Prvi puta" definira pojam prvog ulaska u sustav isplate redovne mirovine.**

\* Od ožujka 2023. u primjeni je članak 3. Zakona o izmjenama i dopunama Zakona o mirovinskom osiguranju (NN 119/22), primjena kojega je tehnički omogućena od travnja 2023.

**KORISNICI MIROVINA KOJI SU PRAVO NA MIROVINU OSTVARILI PREMA ZAKONU O MIROVINSKOM OSIGURANJU za razdoblje od siječnja do lipnja (isplata u srpnju) 2020.-2023.**

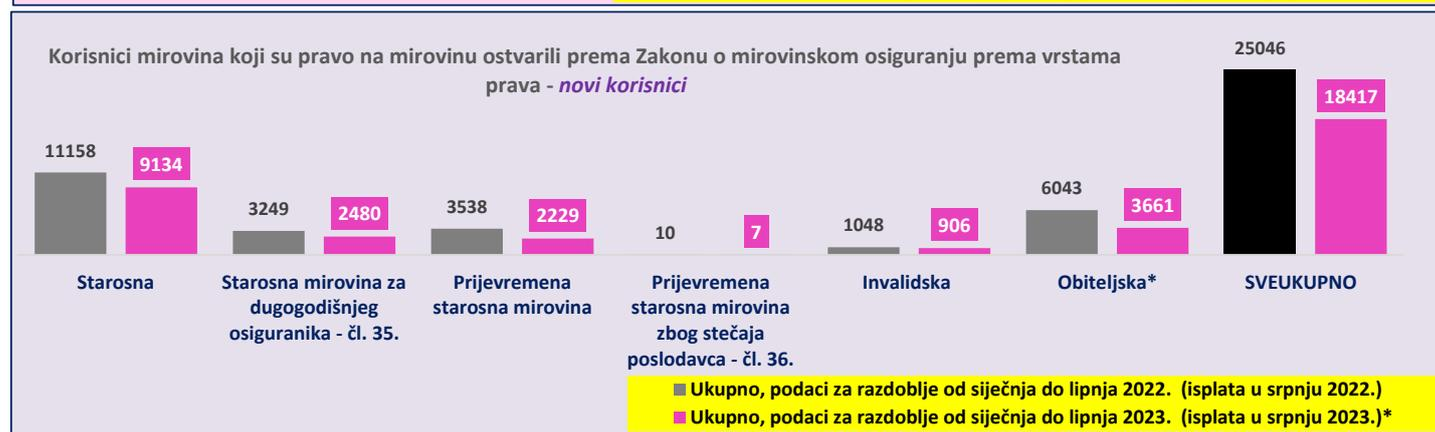
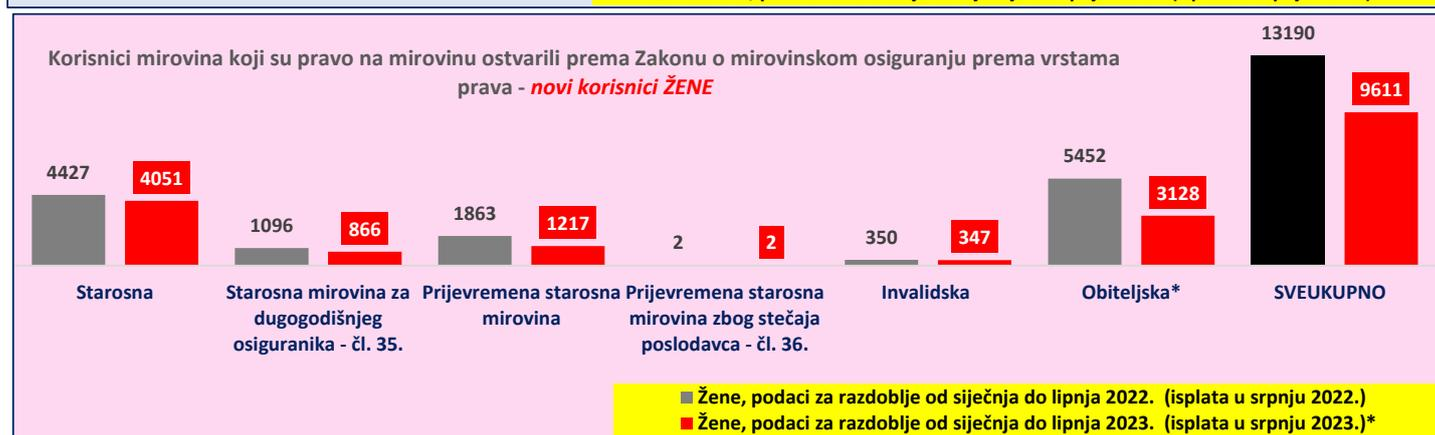


\* Od ožujka 2023. u primjeni je članak 3. Zakona o izmjenama i dopunama Zakona o mirovinskom osiguranju (NN 119/22), primjena kojega je tehnički omogućena od travnja 2023.



U prikazu grafova nisu uključeni korisnici mirovina DVO, ZOHBDR i HVO te predujam (akontacija) kod novih korisnika.

**KORISNICI MIROVINA KOJI SU PRAVO NA MIROVINU OSTVARILI PREMA ZAKONU O MIROVINSKOM OSIGURANJU  
prema vrstama prava i spolu - **NOVI KORISNICI**  
za razdoblje od siječnja do lipnja (isplata u srpnju) 2022.-2023.**



U prikazu grafova u broj korisnika mirovina nisu uključeni korisnici mirovina koji su prvi put ostvarili pravo na mirovinu, a određen im je predujam (akontacija), ni korisnici mirovina DVO, ZOHBDR i HVO.

\* Od ožujka 2023. u primjeni je članak 3. Zakona o izmjenama i dopunama Zakona o mirovinskom osiguranju (NN 119/22), primjena kojega je tehnički omogućena od travnja 2023.

**KORISNICI OSNOVNIH MIROVINA KOJI SU PRAVO NA MIROVINU PRVI PUT OSTVARILI U 2023. GODINI  
PREMA ZAKONU O MIROVINSKOM OSIGURANJU - **NOVI KORISNICI****

Tablica 19 o.

za razdoblje od siječnja do lipnja 2023. (isplata u srpnju 2023.)

Vrste mirovina	Broj korisnika			Prosječna netomirovina u eurima (EUR)			Prosječan staž			Prosječna dob		
	Ukupno	Muškarci	Žene	Ukupno	Muškarci	Žene	Ukupno	Muškarci	Žene	Ukupno	Muškarci	Žene
0	1	2	3	4	5	6	7	8	9	10	11	12
Starosna mirovina	364	184	180	<b>813,94</b>	822,87	804,82	39 09 00	40 01 25	39 03 27	64 10	64 09	64 11
Starosna mirovina za dugogodišnjeg osiguranika - čl. 35.	133	78	55	<b>603,79</b>	617,54	584,27	42 02 00	42 05 00	41 09 28	61 07	61 11	61 01
<b>Ukupno starosna</b>	<b>497</b>	<b>262</b>	<b>235</b>	<b>757,70</b>	<b>761,74</b>	<b>753,20</b>	<b>40 04 22</b>	<b>40 10 01</b>	<b>39 11 00</b>	<b>63 11</b>	<b>63 11</b>	<b>64 00</b>
Prijevremena starosna mirovina	227	117	110	<b>613,20</b>	675,97	546,43	37 01 01	37 07 06	36 06 19	60 06	61 05	59 08
Prijevremena starosna mirovina zbog stečaja poslodavca - čl. 36.												
<b>Sveukupno starosna</b>	<b>724</b>	<b>379</b>	<b>345</b>	<b>712,40</b>	<b>735,26</b>	<b>687,28</b>	<b>39 04 09</b>	<b>39 10 01</b>	<b>38 10 04</b>	<b>62 11</b>	<b>63 01</b>	<b>62 07</b>
Invalidska mirovina												
Obiteljska mirovina <sup>1</sup>	271	114	157	<b>315,02</b>	288,68	334,15	28 04 16	25 10 12	30 02 13	36 02	28 07	41 09
<b>SVEUKUPNO</b>	<b>995</b>	<b>493</b>	<b>502</b>	<b>604,17</b>	<b>632,00</b>	<b>576,84</b>	<b>36 04 12</b>	<b>36 07 07</b>	<b>36 01 19</b>	<b>55 08</b>	<b>55 02</b>	<b>56 02</b>

**KORISNICI OSNOVNIH MIROVINA KOJI SU PRAVO NA MIROVINU PRVI PUT OSTVARILI U 2023. GODINI  
PREMA ZAKONU O MIROVINSKOM OSIGURANJU - **NOVI KORISNICI****

bez korisnika mirovina koji su mirovine ostvarili prema međunarodnim ugovorima

Tablica 19 p.

za razdoblje od siječnja do lipnja 2023. (isplata u srpnju 2023.)

Vrste mirovina	Broj korisnika			Prosječna netomirovina u eurima (EUR)			Prosječan staž			Prosječna dob		
	Ukupno	Muškarci	Žene	Ukupno	Muškarci	Žene	Ukupno	Muškarci	Žene	Ukupno	Muškarci	Žene
0	1	2	3	4	5	6	7	8	9	10	11	12
Starosna mirovina	359	182	177	821,50	828,90	813,89	39 11 00	40 02 21	39 07 00	64 10	64 09	64 11
Starosna mirovina za dugogodišnjeg osiguranika - čl. 35.	126	72	54	611,76	631,83	585,00	42 01 24	42 04 24	41 10 00	61 07	62 00	61 02
<b>Ukupno starosna</b>	<b>485</b>	<b>254</b>	<b>231</b>	<b>767,01</b>	<b>773,04</b>	<b>760,38</b>	<b>40 05 28</b>	<b>40 10 06</b>	<b>40 01 07</b>	<b>64 00</b>	<b>64 00</b>	<b>64 00</b>
Prijevremena starosna mirovina	219	112	107	617,83	683,20	549,41	37 01 02	37 07 11	36 06 20	60 06	61 04	59 08
Prijevremena starosna mirovina zbog stečaja poslodavca - čl. 36.												
<b>Sveukupno starosna</b>	<b>704</b>	<b>366</b>	<b>338</b>	<b>720,60</b>	<b>745,55</b>	<b>693,60</b>	<b>39 05 07</b>	<b>39 10 10</b>	<b>38 11 26</b>	<b>62 11</b>	<b>63 02</b>	<b>62 08</b>
Invalidska mirovina												
Obiteljska mirovina <sup>1</sup>	270	114	156	316,12	288,68	336,17	28 05 03	25 10 12	30 03 18	36 03	28 07	41 11
<b>SVEUKUPNO</b>	<b>974</b>	<b>480</b>	<b>494</b>	<b>608,48</b>	<b>637,04</b>	<b>580,72</b>	<b>36 04 18</b>	<b>36 06 12</b>	<b>36 02 26</b>	<b>55 07</b>	<b>55 00</b>	<b>56 02</b>

**Napomena:**

U tablicama 19 o. i 19 p. u broj korisnika mirovina **nisu** uključeni korisnici osnovnih mirovina koji su prvi put ostvarili pravo na mirovinu, a određen im je **predujam** (akontacija). "Prvi puta" definira pojam prvog ulaska u sustav isplate redovne mirovine.

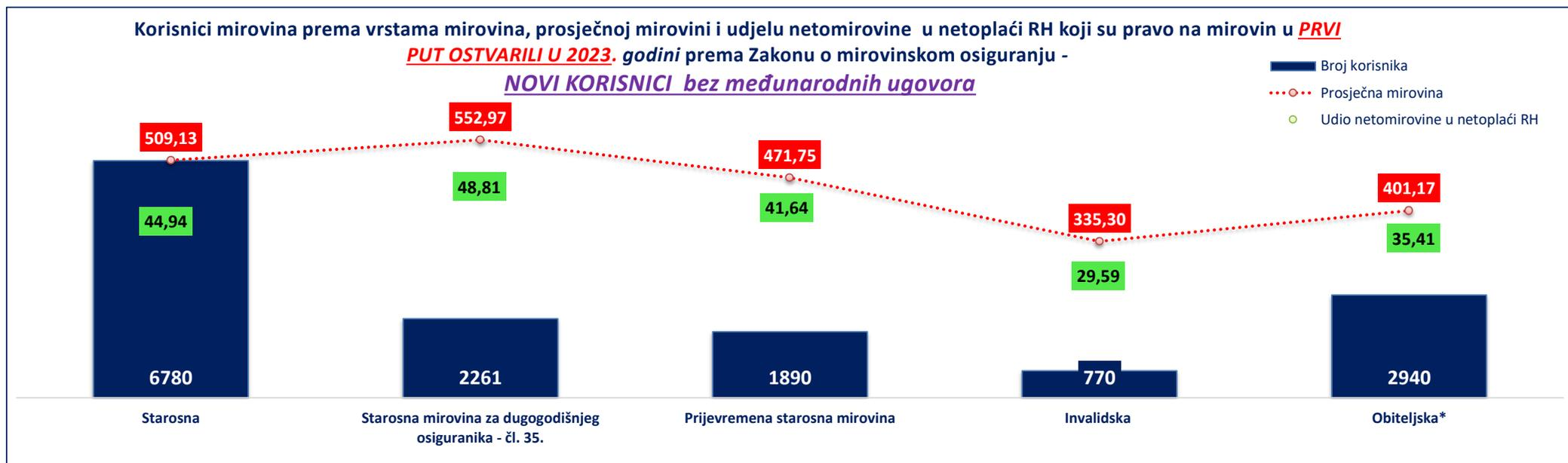
<sup>1</sup> Od ožujka 2023. u primjeni je članak 3. Zakona o izmjenama i dopunama Zakona o mirovinskom osiguranju (NN 119/22), primjena kojega je tehnički omogućena od travnja 2023.

Staż: ggmmdd = godine, mjeseci, dani

Dob: ggmm = godine, mjeseci

U tablicama je prikazan **ukupni** staž korisnika mirovina.

za razdoblje od siječnja do lipnja 2023. (isplata u srpnju 2023.)



\* Od ožujka 2023. u primjeni je članak 3. Zakona o izmjenama i dopunama Zakona o mirovinskom osiguranju (NN 119/22), primjena kojega je tehnički omogućena od travnja 2023.



## KORISNICI MIROVINA PREMA VRSTAMA MIROVINA, SPOLU, PROSJEČNOJ MIROVINI I PROSJEČNOM STAŽU KOJI SU PRAVO NA MIROVINU OSTVARILI PREMA ZAKONU O MIROVINSKOM OSIGURANJU (zbroj tablica 20 a. i 20 b.)

Tablica 20.

za lipanj 2023. (isplata u srpnju 2023.)

Vrste mirovina	Broj korisnika			Prosječna netomirovina u eurima (EUR)			Prosječan staž			Prosječna dob		
	Ukupno	Muškarci	Žene	Ukupno	Muškarci	Žene	Ukupno	Muškarci	Žene	Ukupno	Muškarci	Žene
0	1	2	3	4	5	6	7	8	9	10	11	12
Starosna mirovina	499453	234345	265108	440,19	455,31	426,81	31 09 00	32 11 09	30 08 15	75 01	74 11	75 04
Starosna mirovina za dugogodišnjeg osiguranika - čl. 35.	50157	38572	11585	567,30	571,49	553,33	42 05 20	42 07 20	41 11 07	66 06	67 01	64 07
Starosna mirovina prevedena iz invalidske	76927	41752	35175	387,78	393,60	380,88	24 08 10	26 01 16	22 11 24	74 08	74 11	74 04
<b>Ukupno starosna</b>	<b>626537</b>	<b>314669</b>	<b>311868</b>	<b>443,93</b>	<b>461,37</b>	<b>426,33</b>	<b>31 08 24</b>	<b>33 02 16</b>	<b>30 02 26</b>	<b>74 05</b>	<b>73 11</b>	<b>74 10</b>
Prijevremena starosna mirovina - ZOMO	210622	100471	110151	424,58	452,09	399,49	36 00 14	38 00 19	34 02 12	69 04	71 06	67 06
Prijevremena starosna mirovina zbog stečaja poslodavca - čl. 36.	382	234	148	466,60	510,37	397,39	35 08 23	37 00 20	33 07 14	64 05	65 07	62 07
<b>Sveukupno starosna</b>	<b>837541</b>	<b>415374</b>	<b>422167</b>	<b>439,07</b>	<b>459,15</b>	<b>419,32</b>	<b>32 09 26</b>	<b>34 04 21</b>	<b>31 03 07</b>	<b>73 01</b>	<b>73 04</b>	<b>72 11</b>
Invalidska mirovina	95396	59485	35911	329,88	349,17	297,92	21 10 14	22 04 11	21 00 17	63 04	63 10	62 07
Obiteljska mirovina	198300	14744	183556	348,53	322,23	350,64	28 03 24	24 01 08	28 07 28	72 09	54 03	74 03
<b>SVEUKUPNO</b>	<b>1131237</b>	<b>489603</b>	<b>641634</b>	<b>413,99</b>	<b>441,66</b>	<b>392,88</b>	<b>31 01 06</b>	<b>32 07 15</b>	<b>29 11 15</b>	<b>72 03</b>	<b>71 07</b>	<b>72 08</b>
Prosječna starosna mirovina prema ZOMO-u s mirovinskim stažem od 40 i više godina	110299	70277	40022	626,92	624,12	631,85	42 11 12	42 10 05	43 01 11	74 07	75 09	72 06
Prosječna ukupna mirovina prema ZOMO-u s mirovinskim stažem od 40 i više godina	219520	134449	85071	572,55	575,35	568,12	42 05 03	42 06 01	42 03 18	72 07	72 04	72 11
Korisnici najniže mirovine kojima je mirovina određena prema ZOMO-u	305045	104749	200296	290,94	282,35	295,44	28 00 04	28 10 12	27 06 21	-	-	-
Korisnici najviše mirovine kojima je mirovina određena prema Zakonu o najvišoj mirovini	1700	755	945	1.190,69	1.314,92	1.091,44	37 04 18	37 03 11	37 05 16	-	-	-

## KORISNICI MIROVINA PREMA VRSTAMA MIROVINA, SPOLU, PROSJEČNOJ MIROVINI I PROSJEČNOM STAŽU KOJI SU PRAVO NA MIROVINU OSTVARILI do 31. prosinca 1998.

Tablica 20 a.

za lipanj 2023. (isplata u srpnju 2023.)

Vrste mirovina	Broj korisnika			Prosječna netomirovina u eurima (EUR)			Prosječan staž			Prosječna dob		
	Ukupno	Muškarci	Žene	Ukupno	Muškarci	Žene	Ukupno	Muškarci	Žene	Ukupno	Muškarci	Žene
0	1	2	3	4	5	6	7	8	9	10	11	12
Starosna mirovina	115917	40676	75241	519,50	578,51	487,59	32 08 02	35 09 29	31 00 02	83 09	85 00	83 01
Starosna mirovina prevedena iz invalidske	45405	20674	24731	425,33	442,21	411,22	23 06 18	25 01 16	22 02 20	77 06	78 08	76 07
<b>Ukupno starosna</b>	<b>161322</b>	<b>61350</b>	<b>99972</b>	<b>492,99</b>	<b>532,58</b>	<b>468,70</b>	<b>30 01 01</b>	<b>32 02 01</b>	<b>28 10 00</b>	<b>82 00</b>	<b>82 11</b>	<b>81 06</b>
Invalidska mirovina	7397	5207	2190	446,80	463,28	407,59	18 00 16	18 09 23	16 05 01	70 09	71 06	69 01
Obiteljska mirovina	36391	2027	34364	380,96	355,93	382,44	24 11 14	23 01 22	25 00 18	80 08	70 09	81 03
<b>UKUPNO</b>	<b>205110</b>	<b>68584</b>	<b>136526</b>	<b>471,45</b>	<b>522,10</b>	<b>446,01</b>	<b>28 09 14</b>	<b>30 11 27</b>	<b>27 08 11</b>	<b>81 04</b>	<b>81 08</b>	<b>81 03</b>

## KORISNICI MIROVINA PREMA VRSTAMA MIROVINA, SPOLU, PROSJEČNOJ MIROVINI I PROSJEČNOM STAŽU KOJI SU PRAVO NA MIROVINU OSTVARILI od 1. siječnja 1999.

Tablica 20 b.

za lipanj 2023. (isplata u srpnju 2023.)

Vrste mirovina	Broj korisnika			Prosječna netomirovina u eurima (EUR)			Prosječan staž			Prosječna dob		
	Ukupno	Muškarci	Žene	Ukupno	Muškarci	Žene	Ukupno	Muškarci	Žene	Ukupno	Muškarci	Žene
0	1	2	3	4	5	6	7	8	9	10	11	12
Starosna mirovina	383563	193669	189894	416,22	429,44	402,74	31 05 17	32 03 29	30 07 02	72 06	72 09	72 03
Starosna mirovina za dugogodišnjeg osiguranika - čl. 35.	50157	38572	11585	567,30	571,49	553,33	42 05 20	42 07 20	41 11 07	66 06	67 01	64 07
Starosna mirovina prevedena iz invalidske	31522	21078	10444	333,70	345,93	309,02	26 03 29	27 01 10	24 09 03	70 06	71 03	69 00
<b>Ukupno starosna</b>	<b>465242</b>	<b>253319</b>	<b>211923</b>	<b>426,92</b>	<b>444,12</b>	<b>406,35</b>	<b>32 03 18</b>	<b>33 05 18</b>	<b>30 11 02</b>	<b>71 09</b>	<b>71 09</b>	<b>71 08</b>
Prijevremena starosna mirovina - ZOMO	210595	100471	110124	424,57	452,09	399,46	36 00 14	38 00 19	34 02 12	69 04	71 06	67 06
Prijevremena starosna mirovina zbog stečaja poslodavca - čl. 36.	382	234	148	466,60	510,37	397,39	35 08 23	37 00 20	33 07 14	64 05	65 07	62 07
<b>Sveukupno starosna</b>	<b>676219</b>	<b>354024</b>	<b>322195</b>	<b>426,21</b>	<b>446,42</b>	<b>404,00</b>	<b>33 05 20</b>	<b>34 09 11</b>	<b>32 00 12</b>	<b>71 00</b>	<b>71 08</b>	<b>70 03</b>
Invalidska mirovina	87999	54278	33721	320,05	338,22	290,80	22 01 27	22 08 02	21 04 05	62 09	63 01	62 01
Obiteljska mirovina	161909	12717	149192	341,24	316,86	343,32	29 00 24	24 03 04	29 05 23	71 00	51 08	72 07
<b>SVEUKUPNO</b>	<b>926127</b>	<b>421019</b>	<b>505108</b>	<b>401,27</b>	<b>428,56</b>	<b>378,52</b>	<b>31 07 14</b>	<b>32 10 21</b>	<b>30 06 24</b>	<b>70 02</b>	<b>70 00</b>	<b>70 05</b>

U podatke u tablicama 20., 20 a. i 20 b. nisu uključeni korisnici mirovina DVO, ZOHBDR i HVO. U spomenutim tablicama prikazan je ukupni staž korisnika mirovina. Za obiteljske mirovine dob se odnosi na naslovnik.

**KORISNICI MIROVINA PREMA VRSTAMA MIROVINA, SPOLU, PROSJEČNOJ MIROVINI I PROSJEČNOM STAŽU KOJI SU PRAVO NA MIROVINU OSTVARILI PREMA ZAKONU O MIROVINSKOM OSIGURANJU BEZ MEĐUNARODNIH UGOVORA**

Tablica 20.-BMU

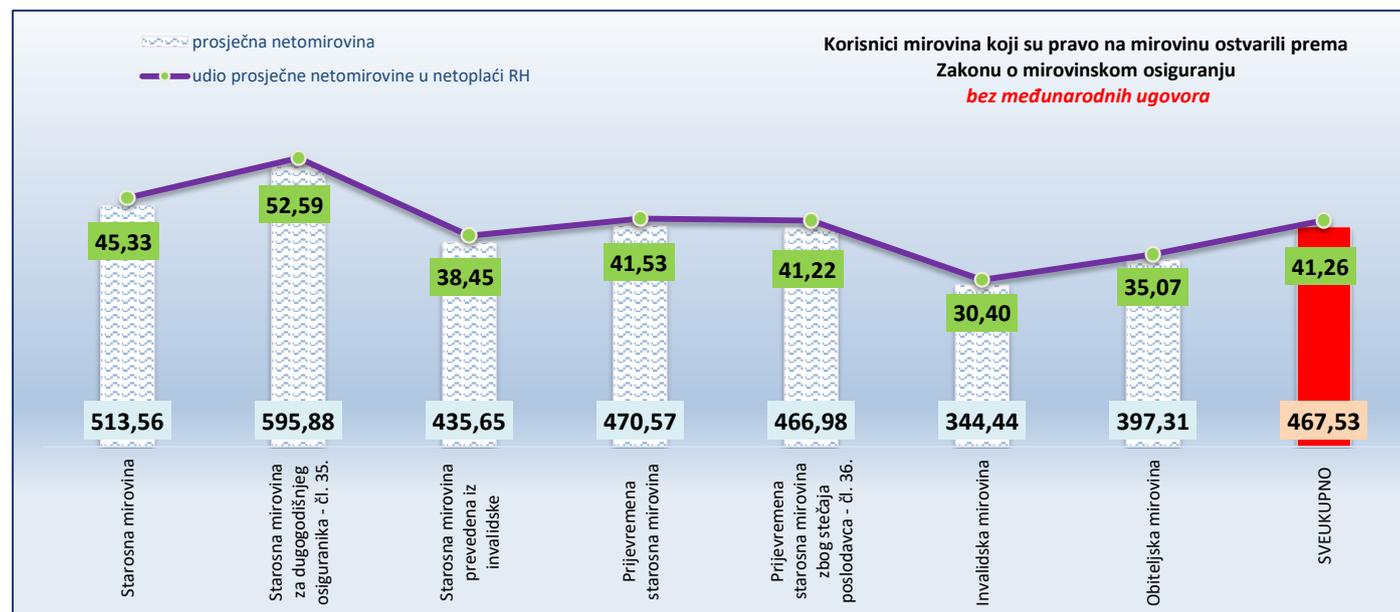
za lipanj 2023. (isplata u srpnju 2023.)

Vrste mirovina	Broj korisnika			Prosječna netomirovina u eurima (EUR)				Prosječan staž			Prosječna dob		
	Ukupno	Muškarci	Žene	Ukupno	Udio netomirovine u netoplaći RH	Muškarci	Žene	Ukupno	Muškarci	Žene	Ukupno	Muškarci	Žene
0	1	2	3	4	4a	5	6	7	8	9	10	11	12
Starosna mirovina	405012	178373	226639	513,56	45,33	558,28	478,36	31 09 13	33 02 09	30 08 07	75 01	74 08	75 05
Starosna mirovina za dugogodišnjeg osiguranika - čl. 35.	44248	33222	11026	595,88	52,59	606,60	563,56	42 05 16	42 07 21	41 11 04	66 04	67 00	64 07
Starosna mirovina prevedena iz invalidske	66717	34576	32141	435,65	38,45	459,92	409,54	24 05 10	26 00 17	22 08 20	74 06	74 09	74 02
<b>Ukupno starosna</b>	<b>515977</b>	<b>246171</b>	<b>269806</b>	<b>510,54</b>	<b>45,06</b>	<b>550,98</b>	<b>473,65</b>	<b>31 08 27</b>	<b>33 05 14</b>	<b>30 02 05</b>	<b>74 03</b>	<b>73 08</b>	<b>74 10</b>
Prijevremena starosna mirovina	174602	76480	98122	470,57	41,53	530,91	423,54	35 10 12	37 11 17	34 02 21	68 11	71 00	67 03
Prijevremena starosna mirovina zbog stečaja poslodavca - čl. 36.	374	228	146	466,98	41,22	510,67	398,75	35 08 27	37 00 26	33 07 24	64 04	65 06	62 07
<b>Sveukupno starosna</b>	<b>690953</b>	<b>322879</b>	<b>368074</b>	<b>500,42</b>	<b>44,17</b>	<b>546,20</b>	<b>460,26</b>	<b>32 09 13</b>	<b>34 06 11</b>	<b>31 03 03</b>	<b>72 11</b>	<b>73 00</b>	<b>72 10</b>
Invalidska mirovina	90167	55368	34799	344,44	30,40	369,08	305,23	21 11 09	22 05 19	21 01 02	63 03	63 08	62 06
Obiteljska mirovina	165495	13167	152328	397,31	35,07	348,29	401,54	28 01 25	23 10 01	28 06 11	72 05	52 06	74 02
<b>SVEUKUPNO</b>	<b>946615</b>	<b>391414</b>	<b>555201</b>	<b>467,53</b>	<b>41,26</b>	<b>514,49</b>	<b>434,43</b>	<b>30 11 11</b>	<b>32 05 16</b>	<b>29 10 17</b>	<b>71 11</b>	<b>71 00</b>	<b>72 07</b>
Prosječna starosna mirovina prema ZOMO-u s mirovinskim stažem od 40 i više godina	87885	54578	33307	748,19	66,04	754,58	737,72	43 00 03	42 11 13	43 01 00	73 11	75 02	71 11
Prosječna starosna mirovina prema ZOMO-u s mirovinskim stažem od 40 i više godina i navršenih 65 godina života	81616	49529	32087	749,07	66,11	753,89	741,63	42 09 19	42 07 12	43 00 28	75 00	76 09	72 03
Prosječna ukupna mirovina prema ZOMO-u s mirovinskim stažem od 40 i više godina	177783	105453	72330	664,48	58,65	679,01	643,28	42 05 19	42 07 08	42 03 08	72 01	71 10	72 07
Korisnici najniže mirovine kojima je mirovina određena prema ZOMO-u	260628	81652	178976	319,22	28,17	326,76	315,77	27 09 10	28 04 20	27 05 28	-	-	-
Korisnici najviše mirovine kojima je mirovina određena prema Zakonu o najvišoj mirovini	1556	658	898	1.249,86	110,31	1.425,22	1.121,36	37 06 05	37 04 14	37 07 13	-	-	-

**Napomena:**

U broj korisnika mirovina nisu uključeni korisnici mirovina DVO, ZOHBDR i HVO. U tablici je prikazan ukupni staž korisnika mirovina.

Za obiteljske mirovine dob se odnosi na naslovnika.



**KORISNICI OSNOVNIH MIROVINA PREMA VRSTAMA MIROVINA, SPOLU, PROSJEČNOJ MIROVINI I PROSJEČNOM STAŽU KOJI SU PRAVO NA MIROVINU OSTVARILI PREMA ZAKONU O MIROVINSKOM OSIGURANJU**

Tablica 20.-OM

za lipanj 2023. (isplata u srpnju 2023.)

Vrste mirovina	Broj korisnika			Prosječna netomirovina u eurima (EUR)				Prosječan staž			Prosječna dob		
	Ukupno	Muškarci	Žene	Ukupno	Udio netomirovine u netoplaći RH	Muškarci	Žene	Ukupno	Muškarci	Žene	Ukupno	Muškarci	Žene
0	1	2	3	4	4a	5	6	7	8	9	10	11	12
Starosna mirovina	5703	3047	2656	774,13	68,33	784,09	762,71	39 08 01	40 02 01	39 00 29	66 09	66 09	66 08
Starosna mirovina za dugogodišnjeg osiguranika - članak 35.	2074	1302	772	651,53	57,50	665,95	627,22	42 02 08	42 05 04	41 09 18	64 01	64 07	63 02
Starosna mirovina prevedena iz invalidske	28	18	10	422,97	37,33	468,57	340,91	32 00 17	32 03 18	31 07 09	65 10	66 03	65 01
<b>Ukupno starosna</b>	<b>7805</b>	<b>4367</b>	<b>3438</b>	<b>740,29</b>	<b>65,34</b>	<b>747,56</b>	<b>731,06</b>	<b>40 03 21</b>	<b>40 09 25</b>	<b>39 08 03</b>	<b>66 00</b>	<b>66 02</b>	<b>65 11</b>
Prijevremena starosna mirovina	4522	2188	2334	588,63	51,95	654,88	526,52	36 10 13	37 07 16	36 01 22	62 10	63 11	61 09
Prijevremena starosna mirovina zbog stečaja poslodavca - čl. 36.	9	5	4	557,98	49,25	672,39	414,97	36 01 07	38 09 05	32 09 16	61 00	61 06	60 05
<b>Sveukupno starosna</b>	<b>12336</b>	<b>6560</b>	<b>5776</b>	<b>684,56</b>	<b>60,42</b>	<b>716,59</b>	<b>648,19</b>	<b>39 00 16</b>	<b>39 09 02</b>	<b>38 03 00</b>	<b>64 10</b>	<b>65 05</b>	<b>64 03</b>
Invalidska mirovina	61	52	9	498,09	43,96	507,07	446,19	32 11 07	33 02 08	31 05 00	62 03	62 05	61 04
Obiteljska mirovina	2435	750	1685	335,95	29,65	309,55	347,69	27 03 23	24 04 07	28 07 17	36 04	25 01	41 05
<b>SVEUKUPNO</b>	<b>14832</b>	<b>7362</b>	<b>7470</b>	<b>626,56</b>	<b>55,30</b>	<b>673,65</b>	<b>580,16</b>	<b>37 01 02</b>	<b>38 01 17</b>	<b>36 00 23</b>	<b>60 02</b>	<b>61 03</b>	<b>59 01</b>

**KORISNICI OSNOVNIH MIROVINA PREMA VRSTAMA MIROVINA, SPOLU, PROSJEČNOJ MIROVINI I PROSJEČNOM STAŽU KOJI SU PRAVO NA MIROVINU OSTVARILI PREMA ZAKONU O MIROVINSKOM OSIGURANJU BEZ MEĐUNARODNIH UGOVORA**

Tablica 20.-OM-BMU

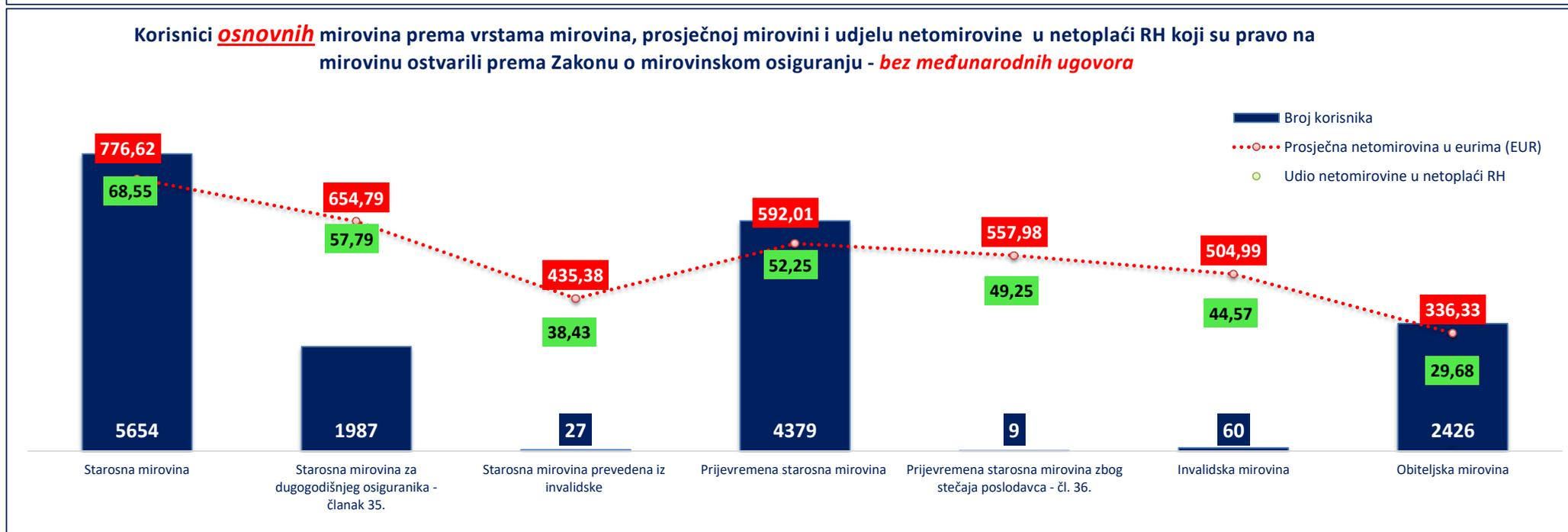
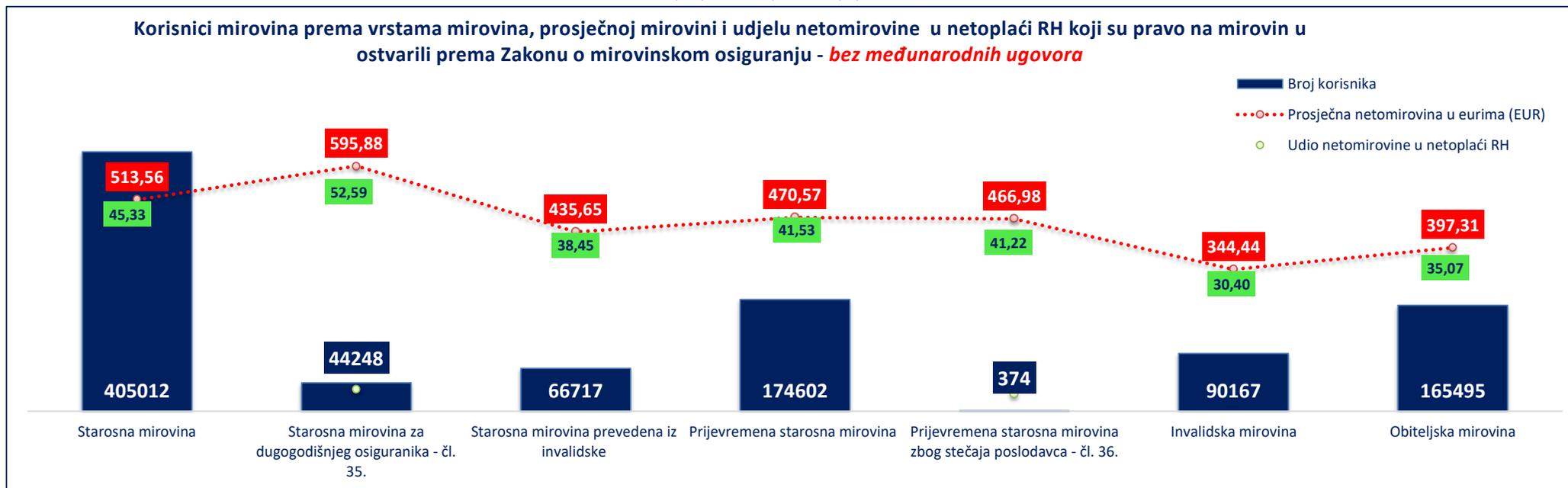
za lipanj 2023. (isplata u srpnju 2023.)

Vrste mirovina	Broj korisnika			Prosječna netomirovina u eurima (EUR)				Prosječan staž			Prosječna dob		
	Ukupno	Muškarci	Žene	Ukupno	Udio netomirovine u netoplaći RH	Muškarci	Žene	Ukupno	Muškarci	Žene	Ukupno	Muškarci	Žene
0	1	2	3	4	4a	5	6	7	8	9	10	11	12
Starosna mirovina	5654	3011	2643	776,62	68,55	787,66	764,04	39 08 07	40 02 07	39 01 07	66 09	66 10	66 08
Starosna mirovina za dugogodišnjeg osiguranika - članak 35.	1987	1228	759	654,79	57,79	670,76	628,96	42 02 03	42 05 01	41 09 15	64 01	64 08	63 02
Starosna mirovina prevedena iz invalidske	27	18	9	435,38	38,43	468,57	369,02	32 07 04	32 03 18	33 01 29	65 09	66 03	64 11
<b>Ukupno starosna</b>	<b>7668</b>	<b>4257</b>	<b>3411</b>	<b>743,85</b>	<b>65,65</b>	<b>752,58</b>	<b>732,94</b>	<b>40 03 19</b>	<b>40 09 20</b>	<b>39 08 09</b>	<b>66 01</b>	<b>66 02</b>	<b>65 11</b>
Prijevremena starosna mirovina	4379	2105	2274	592,01	52,25	659,24	529,78	36 10 23	37 07 22	36 02 08	62 09	63 11	61 09
Prijevremena starosna mirovina zbog stečaja poslodavca - čl. 36.	9	5	4	557,98	49,25	672,39	414,97	36 01 07	38 09 05	32 09 16	61 00	61 06	60 05
<b>Sveukupno starosna</b>	<b>12056</b>	<b>6367</b>	<b>5689</b>	<b>688,56</b>	<b>60,77</b>	<b>721,66</b>	<b>651,51</b>	<b>39 00 23</b>	<b>39 09 05</b>	<b>38 03 16</b>	<b>64 10</b>	<b>65 05</b>	<b>64 03</b>
Invalidska mirovina	60	51	9	504,99	44,57	515,36	446,19	33 02 06	33 06 00	31 05 00	62 03	62 05	61 04
Obiteljska mirovina	2426	748	1678	336,33	29,68	310,23	347,97	27 04 01	24 04 21	28 07 25	36 04	25 01	41 05
<b>SVEUKUPNO</b>	<b>14542</b>	<b>7166</b>	<b>7376</b>	<b>629,04</b>	<b>55,52</b>	<b>677,25</b>	<b>582,21</b>	<b>37 00 28</b>	<b>38 01 07</b>	<b>36 01 00</b>	<b>60 01</b>	<b>61 02</b>	<b>59 00</b>

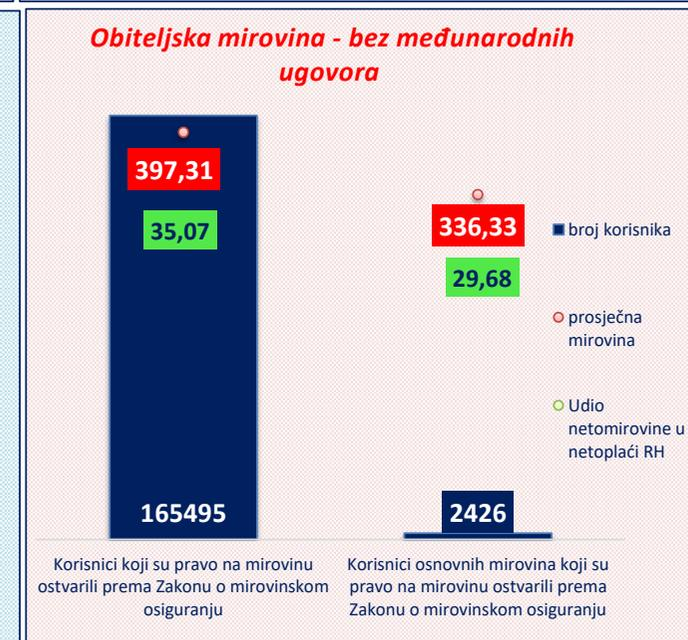
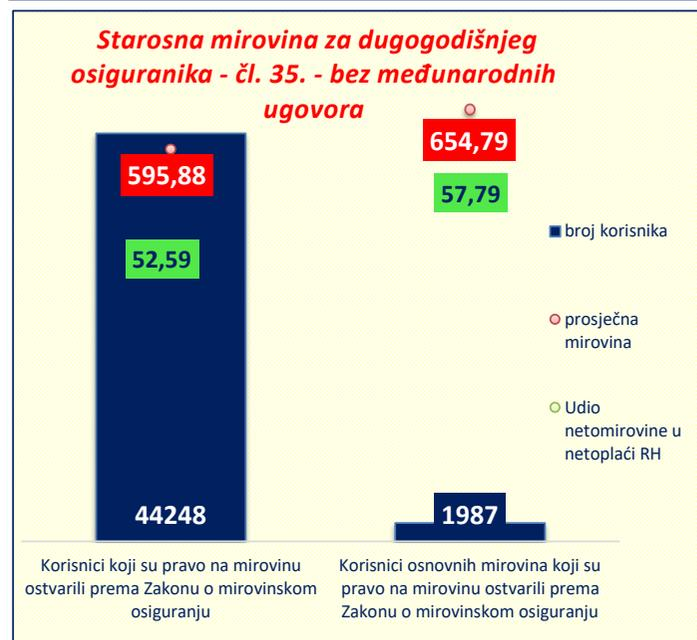
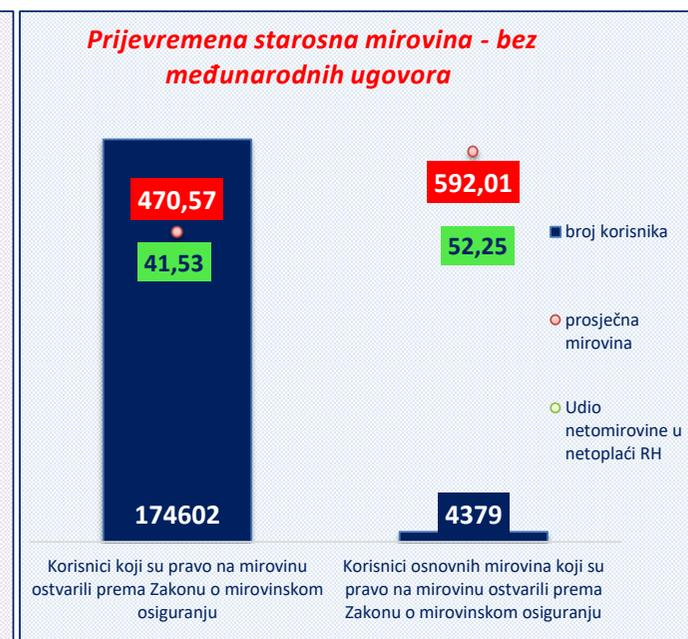
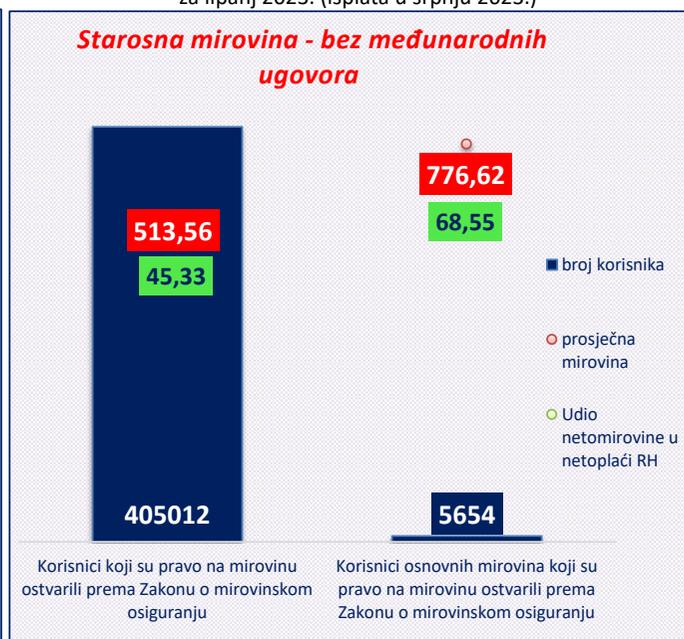
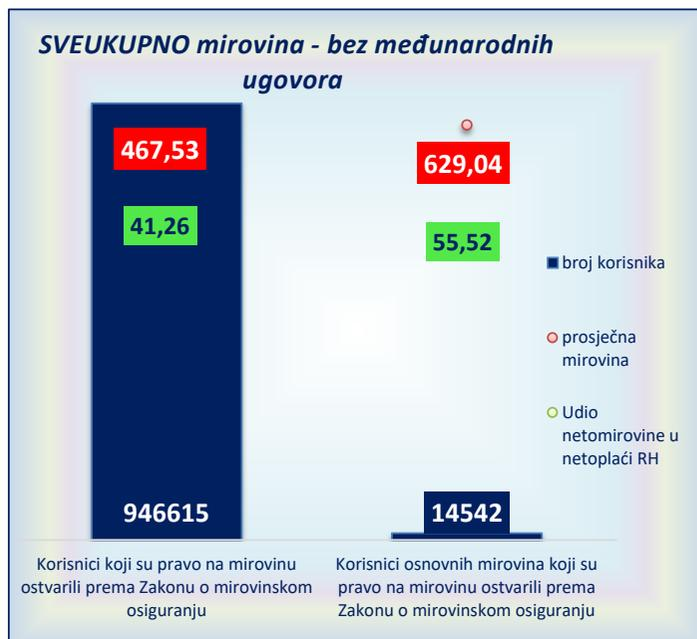
## Napomena:

U broj korisnika mirovina nisu uključeni korisnici mirovina DVO, ZOHBDR i HVO. U tablicama je prikazan **ukupni** staž korisnika mirovina.
**Korisnici OSNOVNIH mirovina prema vrstama mirovina i prosječnoj mirovini u eurima (EUR) koji su pravo na mirovinu ostvarili prema Zakonu o mirovinskom osiguranju - bez međunarodnih ugovora**


za lipanj 2023. (isplata u srpnju 2023.)



za lipanj 2023. (isplata u srpnju 2023.)

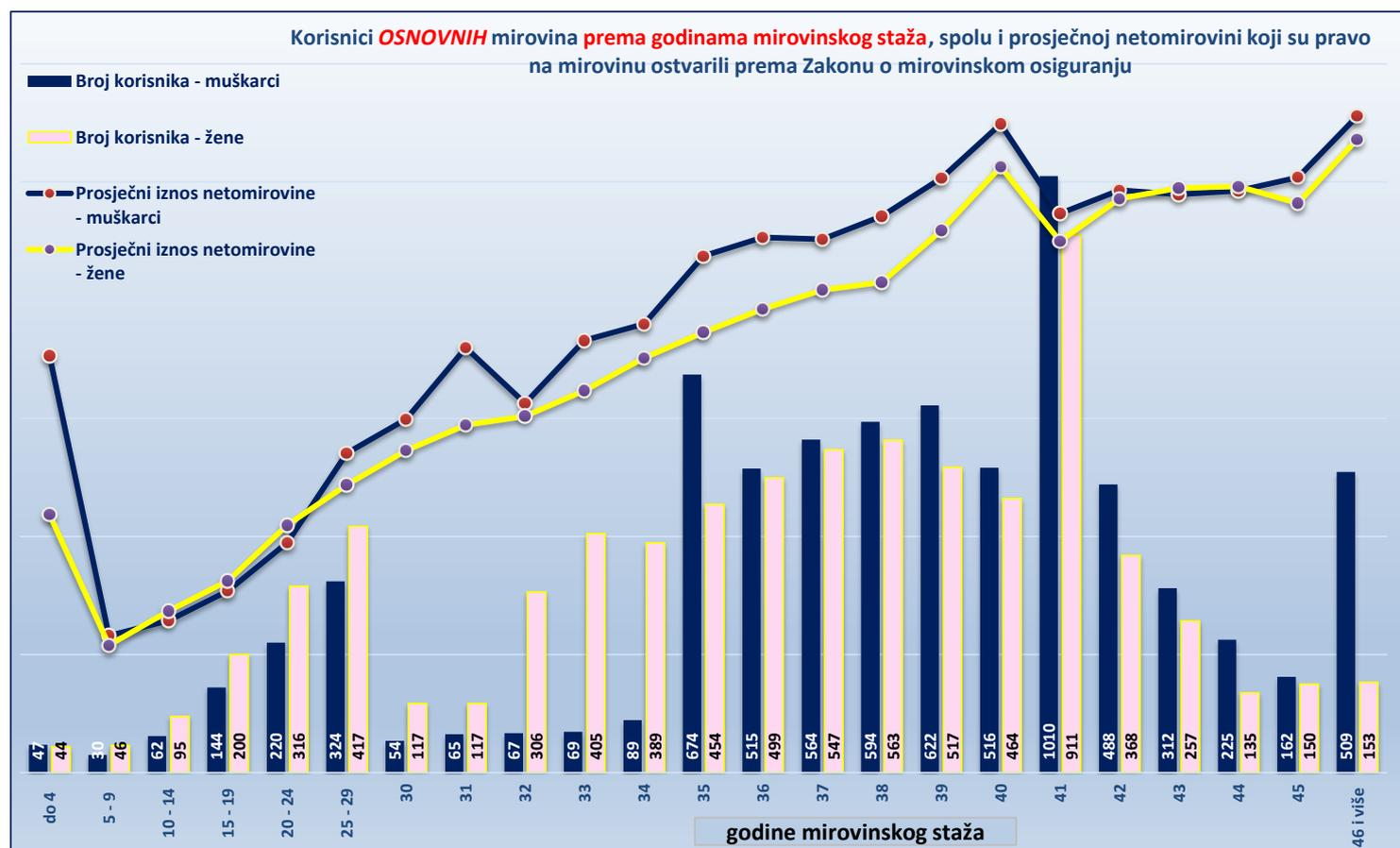


**KORISNICI OSNOVNIH MIROVINA PREMA GODINAMA MIROVINSKOG STAŽA, SPOLU I PROSJEČNOJ NETOMIROVINI KOJI SU PRAVO NA MIROVINU OSTVARILI PREMA ZAKONU O MIROVINSKOM OSIGURANJU**

Tablica 20.-OM-1

za lipanj 2023. (isplata u srpnju 2023.)

Red. br.	Godine mirovinskog staža	Ukupno				Muškarci				Žene			
		Broj korisnika	Prosječna dob	Prosječan staž	Prosječna netomirovina u eurima (EUR)	Broj korisnika	Prosječna dob	Prosječan staž	Prosječna netomirovina u eurima (EUR)	Broj korisnika	Prosječna dob	Prosječan staž	Prosječna netomirovina u eurima (EUR)
0	1	2	3	4	5	6	7	8	9	10	11	12	13
1.	do 4	91	49 09	03 01 14	431,95	47	48 09	02 09 01	529,51	44	50 10	03 06 03	327,74
2.	5 - 9	76	24 01	07 08 10	166,54	30	14 08	07 06 23	173,89	46	30 03	07 09 11	161,74
3.	10 - 14	157	24 08	12 08 27	200,38	62	21 07	12 11 09	193,15	95	26 09	12 07 11	205,10
4.	15 - 19	344	29 02	17 06 14	238,33	144	26 00	17 04 20	230,91	200	31 05	17 07 23	243,67
5.	20 - 24	536	38 00	22 08 04	305,16	220	35 04	22 07 27	292,04	316	39 10	22 08 08	314,29
6.	25 - 29	741	46 11	27 06 27	383,11	324	45 09	27 06 03	405,61	417	47 10	27 07 16	365,64
7.	30	171	50 09	30 05 16	421,74	54	42 01	30 06 02	448,86	117	54 09	30 05 09	409,23
8.	31	182	54 04	31 06 00	476,45	65	55 00	31 05 25	539,41	117	54 00	31 06 03	441,47
9.	32	373	58 00	32 07 02	455,67	67	58 01	32 06 17	469,22	306	58 00	32 07 05	452,70
10.	33	474	58 08	33 05 13	494,62	69	52 10	33 05 12	549,01	405	59 08	33 05 13	485,35
11.	34	478	60 05	34 05 25	534,74	89	63 01	34 06 00	569,91	389	59 10	34 05 24	526,70
12.	35	1128	62 07	35 05 05	617,05	674	63 05	35 04 19	656,18	454	61 03	35 05 29	558,96
13.	36	1014	62 09	36 05 23	634,85	515	63 11	36 05 22	679,69	499	61 07	36 05 23	588,57
14.	37	1111	63 06	37 05 23	645,68	564	64 11	37 05 24	677,35	547	62 00	37 05 22	613,02
15.	38	1157	63 11	38 05 20	665,81	594	65 00	38 05 17	706,64	563	62 09	38 05 24	622,73
16.	39	1139	64 08	39 05 22	724,82	622	65 07	39 05 27	754,98	517	63 06	39 05 16	688,53
17.	40	980	65 08	40 05 12	797,98	516	66 04	40 05 17	823,64	464	64 11	40 05 07	769,45
18.	41	1921	64 06	41 04 20	693,48	1010	65 01	41 04 20	710,16	911	63 11	41 04 20	675,00
19.	42	856	65 04	42 05 14	735,08	488	65 07	42 05 20	739,62	368	65 00	42 05 07	729,06
20.	43	569	65 04	43 05 21	737,97	312	65 08	43 05 10	734,31	257	64 11	43 06 03	742,42
21.	44	360	66 02	44 05 05	741,04	225	66 01	44 05 12	739,05	135	66 03	44 04 25	744,35
22.	45	312	65 09	45 05 14	740,05	162	65 04	45 05 00	755,77	150	66 02	45 06 00	723,08
23.	46 i više	662	63 04	48 11 29	826,97	509	62 10	49 05 04	833,71	153	65 01	47 06 11	804,52
<b>UKUPNO</b>		<b>14832</b>	<b>60 02</b>	<b>37 01 02</b>	<b>626,56</b>	<b>7362</b>	<b>61 03</b>	<b>38 01 17</b>	<b>673,65</b>	<b>7470</b>	<b>59 01</b>	<b>36 00 23</b>	<b>580,16</b>
24.	0 - 34	3623	47 07	27 02 15	395,17	1171	42 02	25 03 16	384,57	2452	50 01	28 01 08	400,24
25.	35 - 39	5549	63 06	37 05 29	658,32	2969	64 07	37 05 12	695,07	2580	62 03	37 06 20	616,03
26.	40 i više	5660	65 00	42 10 28	743,54	3222	65 02	43 03 14	758,96	2438	64 09	42 04 22	723,17

Napomena: u podatke u tablici 20.-OM-1 nisu uključeni korisnici mirovina DVO, ZOHBDR i HVO. U tablici je prikazan **ukupni** staž korisnika mirovina.

**KORISNICI MIROVINA PREMA VRSTAMA MIROVINA, SPOLU, PROSJEČNOJ MIROVINI I PROSJEČNOM STAŽU KOJI SU PRAVO NA MIROVINU OSTVARILI PREMA ZAKONU O PRAVIMA IZ MIROVINSKOG OSIGURANJA DJELATNIH VOJNIH OSOBA, POLICIJSKIH SLUŽBENIKA I OVLAŠTENIH SLUŽBENIH OSOBA - DVO**

Tablica 20 c.

za lipanj 2023. (isplata u srpnju 2023.)

Vrste mirovina	Ukupno			Muškarci			Žene		
	Broj korisnika	Prosječna netomirovina u eurima (EUR)	Prosječan staž	Broj korisnika	Prosječna netomirovina u eurima (EUR)	Prosječan staž	Broj korisnika	Prosječna netomirovina u eurima (EUR)	Prosječan staž
0	1	2	3	4	5	6	7	8	9
Starosna mirovina	6816	687,47	36 01 00	6394	689,51	36 01 12	422	656,62	35 07 04
Invalidska mirovina	7989	565,36	27 00 05	7487	568,91	27 00 05	502	512,46	27 00 01
Obiteljska mirovina	1238	653,71	30 06 24	124	644,95	26 09 17	1114	654,68	30 11 28
<b>UKUPNO</b>	<b>16043</b>	<b>624,06</b>	<b>31 01 21</b>	<b>14005</b>	<b>624,64</b>	<b>31 02 01</b>	<b>2038</b>	<b>620,05</b>	<b>30 11 18</b>

U tablici je prikazan **ukupni** staž korisnika mirovina.

**KORISNICI MIROVINA PREMA VRSTAMA MIROVINA, SPOLU, PROSJEČNOJ MIROVINI I PROSJEČNOM STAŽU KOJI SU PRAVO NA MIROVINU OSTVARILI PREMA ZAKONU O HRVATSKIM BRANITELJIMA IZ DOMOVINSKOG RATA I ČLANOVIMA NJIHOVIH OBITELJI - ZOHBDR**

Tablica 20 d.

za lipanj 2023. (isplata u srpnju 2023.)

Vrste mirovina	Ukupno			Muškarci			Žene		
	Broj korisnika	Prosječna netomirovina u eurima (EUR)	Prosječan staž	Broj korisnika	Prosječna netomirovina u eurima (EUR)	Prosječan staž	Broj korisnika	Prosječna netomirovina u eurima (EUR)	Prosječan staž
0	1	2	3	4	5	6	7	8	9
Najniža mirovina (čl.49. st.3. ZOHBDR 2017.)	2509	477,59	07 05 02	2356	476,55	07 05 17	153	493,53	06 09 10
Starosna mirovina prevedena iz invalidske	1714	607,33	27 05 10	1670	607,49	27 05 26	44	601,29	25 08 29
Invalidska mirovina	52047	925,02	20 02 06	51021	926,75	20 02 04	1026	838,75	20 04 28
Obiteljska mirovina	15001	1.065,07	14 04 27	958	1.134,46	09 11 20	14043	1.060,33	14 08 18
<b>UKUPNO</b>	<b>71271</b>	<b>931,10</b>	<b>18 08 11</b>	<b>56005</b>	<b>901,85</b>	<b>19 08 09</b>	<b>15266</b>	<b>1.038,44</b>	<b>15 00 15</b>

U tablici je prikazan **ukupni** staž korisnika mirovina.

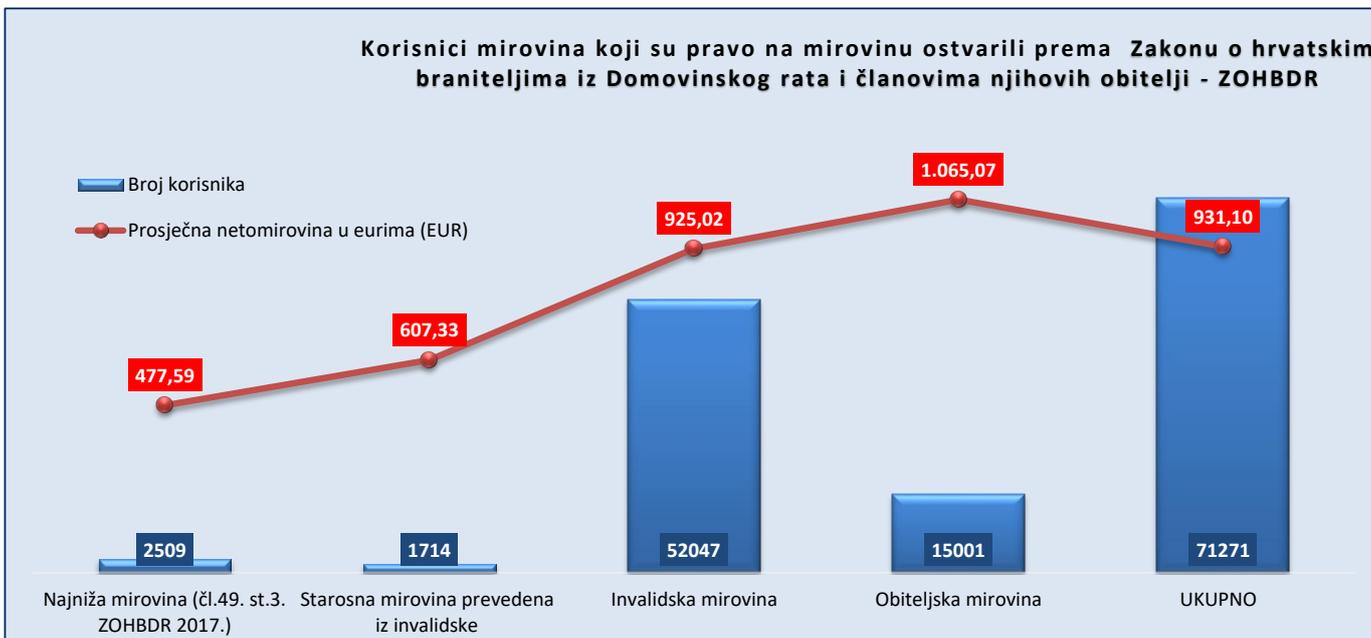
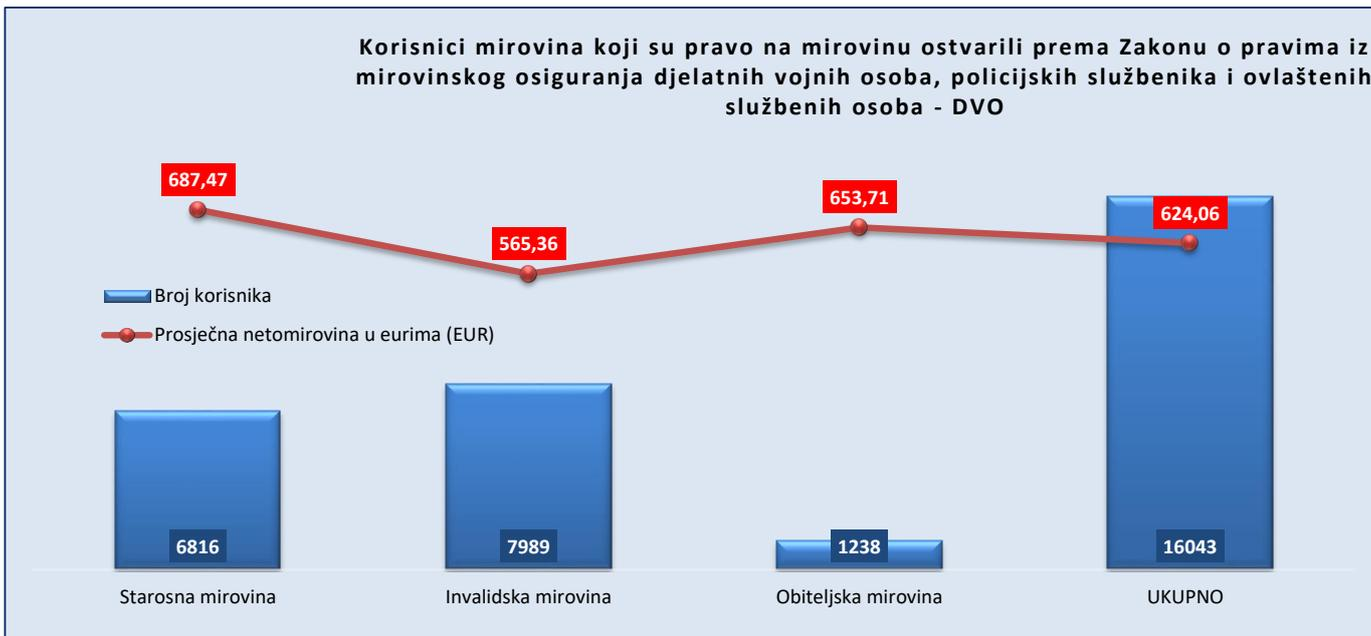
**KORISNICI MIROVINA PREMA VRSTAMA MIROVINA, SPOLU, PROSJEČNOJ MIROVINI I PROSJEČNOM STAŽU KOJI SU PRAVO NA MIROVINU OSTVARILI PREMA UGOVORU IZMEĐU REPUBLIKE HRVATSKE I BOSNE I HERCEGOVINE O SURADNJI NA PODRUČJU PRAVA STRADALNIKA RATA U BOSNI I HERCEGOVINI KOJI SU BILI PRIPADNICI HRVATSKOG VIJEĆA OBRANE I ČLANOVA NJIHOVIH OBITELJI I GLAVI IX. ZOHBDR-a IZ 2017. - HVO**

Tablica 20 e.

za lipanj 2023. (isplata u srpnju 2023.)

Vrste mirovina	Ukupno			Muškarci			Žene		
	Broj korisnika	Prosječna netomirovina u eurima (EUR)	Prosječan staž	Broj korisnika	Prosječna netomirovina u eurima (EUR)	Prosječan staž	Broj korisnika	Prosječna netomirovina u eurima (EUR)	Prosječan staž
0	1	2	3	4	5	6	7	8	9
Invalidska mirovina	5645	538,59	07 11 17	5579	539,61	07 11 18	66	452,71	07 04 20
Obiteljska mirovina	1084	523,58	05 02 11	75	632,83	03 09 17	1009	515,46	05 03 09
<b>UKUPNO</b>	<b>6729</b>	<b>536,17</b>	<b>06 06 14</b>	<b>5654</b>	<b>540,84</b>	<b>07 08 29</b>	<b>1075</b>	<b>511,61</b>	<b>05 03 12</b>

U tablici je prikazan **ukupni** staž korisnika mirovina.





**KORISNICI MIROVINA - SUDIONICI NARODNOOSLOBODILAČKOG RATA - NOR**

Tablica 20 f.

za lipanj 2023. (isplata u srpnju 2023.)

Vrste mirovina	Ukupno			Muškarci			Žene		
	Broj korisnika	Prosječna netomirovina u eurima (EUR)	Prosječan staž	Broj korisnika	Prosječna netomirovina u eurima (EUR)	Prosječan staž	Broj korisnika	Prosječna netomirovina u eurima (EUR)	Prosječan staž
0	1	2	3	4	5	6	7	8	9
Starosna mirovina	445	610,14	30 02 15	247	641,44	33 01 23	198	571,09	26 06 16
Invalidska mirovina	98	558,90	22 06 19	53	546,17	25 09 17	45	573,89	18 08 26
Obiteljska mirovina	4307	483,25	29 09 14	380	440,42	26 10 26	3927	487,40	30 00 21
<b>UKUPNO</b>	<b>4850</b>	<b>496,42</b>	<b>29 08 05</b>	<b>680</b>	<b>521,68</b>	<b>29 00 29</b>	<b>4170</b>	<b>492,31</b>	<b>29 09 10</b>

U tablici je prikazan **ukupni** staž korisnika mirovina.**KORISNICI MIROVINA - PRIPADNICI HRVATSKE DOMOVINSKE VOJSKE OD 1941. DO 1945. GODINE**

Tablica 20 g.

za lipanj 2023. (isplata u srpnju 2023.)

Vrste mirovina	Ukupno			Muškarci			Žene		
	Broj korisnika	Prosječna netomirovina u eurima (EUR)	Prosječan staž	Broj korisnika	Prosječna netomirovina u eurima (EUR)	Prosječan staž	Broj korisnika	Prosječna netomirovina u eurima (EUR)	Prosječan staž
0	1	2	3	4	5	6	7	8	9
Starosna mirovina	106	501,48	33 11 00	106	501,48	33 11 00			
Invalidska mirovina	25	461,83	27 10 04	24	464,32	28 01 02	1	402,22	21 08 17
Obiteljska mirovina	1731	426,92	33 06 11	86	413,68	33 07 13	1645	427,61	33 06 10
<b>UKUPNO</b>	<b>1862</b>	<b>431,63</b>	<b>33 05 21</b>	<b>216</b>	<b>462,40</b>	<b>33 01 21</b>	<b>1646</b>	<b>427,59</b>	<b>33 06 07</b>

U tablici je prikazan **ukupni** staž korisnika mirovina.**KORISNICI MIROVINA - BIVŠI POLITIČKI ZATVORENICI**

Tablica 20 h.

za lipanj 2023. (isplata u srpnju 2023.)

Vrste mirovina	Ukupno			Muškarci			Žene		
	Broj korisnika	Prosječna netomirovina u eurima (EUR)	Prosječan staž	Broj korisnika	Prosječna netomirovina u eurima (EUR)	Prosječan staž	Broj korisnika	Prosječna netomirovina u eurima (EUR)	Prosječan staž
0	1	2	3	4	5	6	7	8	9
Starosna mirovina	670	707,99	34 11 17	611	705,87	35 03 16	59	729,94	31 05 01
Invalidska mirovina	191	632,18	25 00 29	182	622,46	25 01 00	9	828,57	25 00 08
Obiteljska mirovina	1196	626,13	33 05 27	48	612,76	33 00 17	1148	626,69	33 06 04
<b>UKUPNO</b>	<b>2057</b>	<b>653,35</b>	<b>33 02 06</b>	<b>841</b>	<b>682,50</b>	<b>32 11 18</b>	<b>1216</b>	<b>633,19</b>	<b>33 04 04</b>

U tablici je prikazan **ukupni** staž korisnika mirovina.**KORISNICI MIROVINA - PRIPADNICI BIVŠE JUGOSLAVENSKE NARODNE ARMije - JNA**

Tablica 20 i.

za lipanj 2023. (isplata u srpnju 2023.)

Vrste mirovina	Ukupno			Muškarci			Žene		
	Broj korisnika	Prosječna netomirovina u eurima (EUR)	Prosječan staž	Broj korisnika	Prosječna netomirovina u eurima (EUR)	Prosječan staž	Broj korisnika	Prosječna netomirovina u eurima (EUR)	Prosječan staž
0	1	2	3	4	5	6	7	8	9
Starosna mirovina	822	616,86		805	616,93		17	613,45	
Invalidska mirovina	628	559,40		596	555,51		32	631,87	
Obiteljska mirovina	2160	503,90		70	519,04		2090	503,39	
<b>UKUPNO</b>	<b>3610</b>	<b>539,27</b>		<b>1471</b>	<b>587,39</b>		<b>2139</b>	<b>506,19</b>	

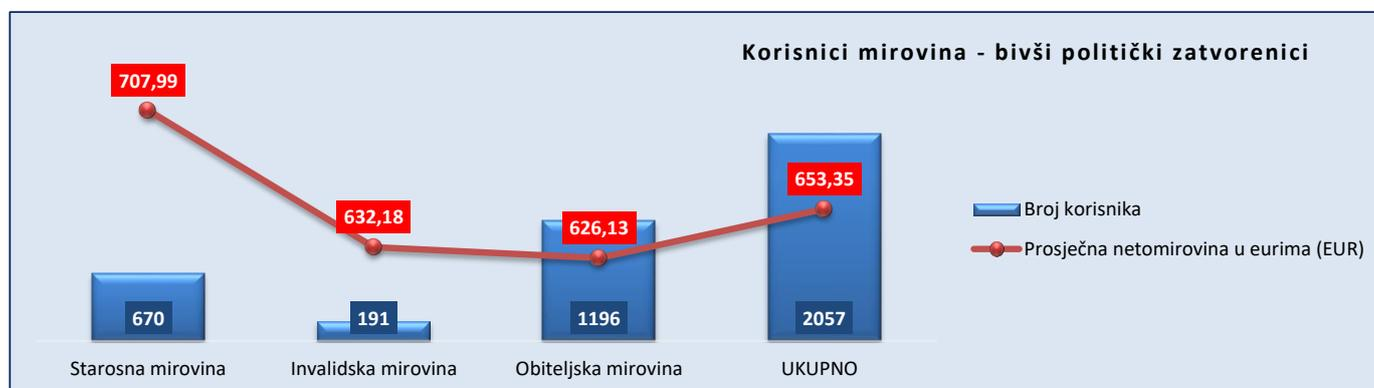
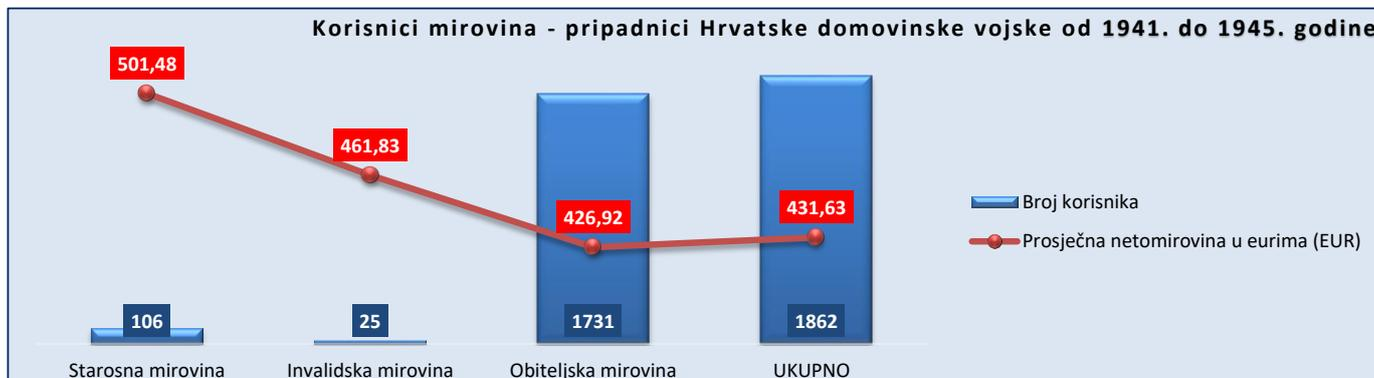
**KORISNICI MIROVINA - PRIPADNICI BIVŠE JUGOSLAVENSKE NARODNE ARMije - JNA - ČLANAK 185. ZOMO**

Tablica 20 j.

za lipanj 2023. (isplata u srpnju 2023.)

Vrste mirovina	Ukupno			Muškarci			Žene		
	Broj korisnika	Prosječna netomirovina u eurima (EUR)	Prosječan staž	Broj korisnika	Prosječna netomirovina u eurima (EUR)	Prosječan staž	Broj korisnika	Prosječna netomirovina u eurima (EUR)	Prosječan staž
0	1	2	3	4	5	6	7	8	9
Starosna mirovina	132	549,73	38 11 25	131	549,15	39 00 01	1	625,67	35 00 06
Invalidska mirovina	11	414,20	29 05 21	11	414,20	29 05 21			
Obiteljska mirovina	13	411,96	38 02 11				13	411,96	38 02 11
<b>UKUPNO</b>	<b>156</b>	<b>528,69</b>	<b>38 02 26</b>	<b>142</b>	<b>538,70</b>	<b>38 03 06</b>	<b>14</b>	<b>427,22</b>	<b>37 11 23</b>

U tablici je prikazan **ukupni** staž korisnika mirovina.



**KORISNICI MIROVINA KOJIMA SU MIROVINE PRIZNATE PREMA OPĆIM PROPISIMA, A ODREĐENE PREMA ZOHBDR-u IZ 2017.**

Tablica 20 k.

za lipanj 2023. (isplata u srpnju 2023.)

Vrste mirovina	Ukupno			Muškarci			Žene		
	Broj korisnika	Prosječna netomirovina u eurima (EUR)	Prosječan staž	Broj korisnika	Prosječna netomirovina u eurima (EUR)	Prosječan staž	Broj korisnika	Prosječna netomirovina u eurima (EUR)	Prosječan staž
0	1	2	3	4	5	6	7	8	9
Starosna mirovina	36019	493,57	33 09 12	34169	493,21	33 11 04	1850	500,32	31 01 08
Invalidska mirovina	12103	441,08	22 09 01	11698	440,67	22 09 17	405	452,79	21 05 03
Obiteljska mirovina	9620	383,04	25 09 08	787	390,57	21 11 22	8833	382,37	26 01 06
<b>UKUPNO</b>	<b>57742</b>	<b>464,16</b>	<b>30 01 16</b>	<b>46654</b>	<b>478,30</b>	<b>30 11 07</b>	<b>11088</b>	<b>404,62</b>	<b>26 09 09</b>

U tablici je prikazan **ukupni** staž korisnika mirovina.**KORISNICI MIROVINA - ČLANOVI IZVRŠNOG VIJEĆA SABORA, SAVEZNOG IZVRŠNOG VIJEĆA I ADMINISTRATIVNO UMIROVLJENI JAVNI SLUŽBENICI**

Tablica 20 l.

za lipanj 2023. (isplata u srpnju 2023.)

Vrste mirovina	Ukupno			Muškarci			Žene		
	Broj korisnika	Prosječna netomirovina u eurima (EUR)	Prosječan staž	Broj korisnika	Prosječna netomirovina u eurima (EUR)	Prosječan staž	Broj korisnika	Prosječna netomirovina u eurima (EUR)	Prosječan staž
0	1	2	3	4	5	6	7	8	9
Starosna mirovina	40	632,03	30 06 14	23	661,66	31 00 07	17	591,94	29 10 03
Invalidska mirovina									
Obiteljska mirovina	24	489,57	25 08 19	4	363,20	11 00 18	20	514,84	26 10 06
<b>UKUPNO</b>	<b>64</b>	<b>578,61</b>	<b>29 03 04</b>	<b>27</b>	<b>617,44</b>	<b>30 02 08</b>	<b>37</b>	<b>550,27</b>	<b>28 05 28</b>

U tablici je prikazan **ukupni** staž korisnika mirovina.**KORISNICI MIROVINA - BIVŠI SLUŽBENICI U SAVEZIM TIJELIMA BIVŠE SFRJ - članak 38. ZOMO**

Tablica 20 m.

za lipanj 2023. (isplata u srpnju 2023.)

Vrste mirovina	Ukupno			Muškarci			Žene		
	Broj korisnika	Prosječna netomirovina u eurima (EUR)	Prosječan staž	Broj korisnika	Prosječna netomirovina u eurima (EUR)	Prosječan staž	Broj korisnika	Prosječna netomirovina u eurima (EUR)	Prosječan staž
0	1	2	3	4	5	6	7	8	9
Starosna mirovina	5	598,53		3	668,26		2	493,92	
Invalidska mirovina									
Obiteljska mirovina	12	609,25					12	609,25	
<b>UKUPNO</b>	<b>17</b>	<b>606,10</b>		<b>3</b>	<b>668,26</b>		<b>14</b>	<b>592,78</b>	

**KORISNICI MIROVINA - ZASTUPNICI U HRVATSKOM SABORU, ČLANOVI VLADE, SUCI USTAVNOG SUDA I GLAVNI DRŽAVNI REVIZOR**

Tablica 20 n.

za lipanj 2023. (isplata u srpnju 2023.)

Vrste mirovina	Ukupno			Muškarci			Žene		
	Broj korisnika	Prosječna netomirovina u eurima (EUR)	Prosječan staž	Broj korisnika	Prosječna netomirovina u eurima (EUR)	Prosječan staž	Broj korisnika	Prosječna netomirovina u eurima (EUR)	Prosječan staž
0	1	2	3	4	5	6	7	8	9
Starosna mirovina	515	1.712,80	32 02 01	448	1.718,67	32 06 02	67	1.673,56	29 11 22
Invalidska mirovina	5	1.828,99	23 05 13	5	1.828,99	23 05 13			
Obiteljska mirovina	159	1.411,11	35 00 04	7	1.349,24	33 02 01	152	1.413,96	35 01 05
<b>UKUPNO</b>	<b>679</b>	<b>1.643,01</b>	<b>32 09 10</b>	<b>460</b>	<b>1.714,25</b>	<b>32 04 29</b>	<b>219</b>	<b>1.493,38</b>	<b>33 06 09</b>

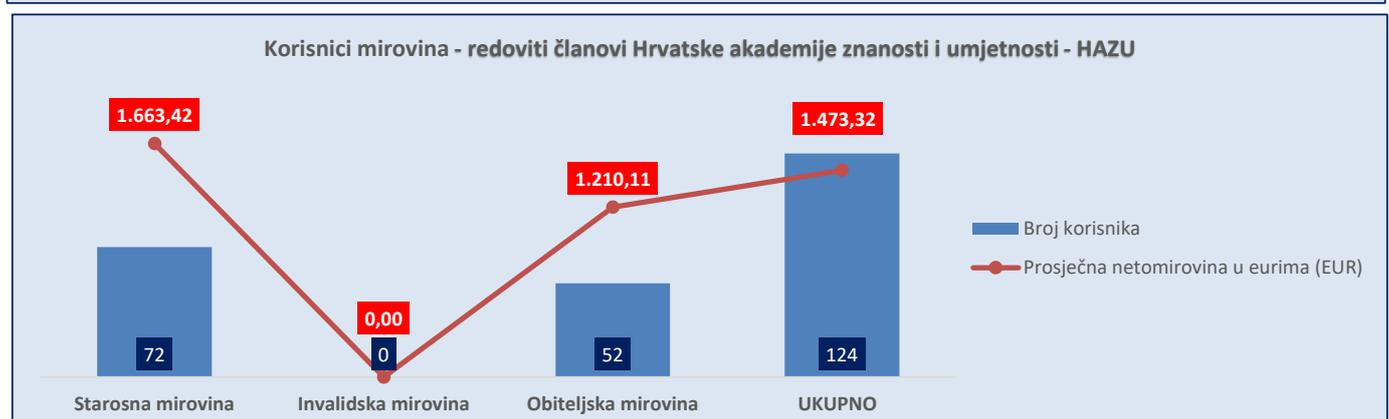

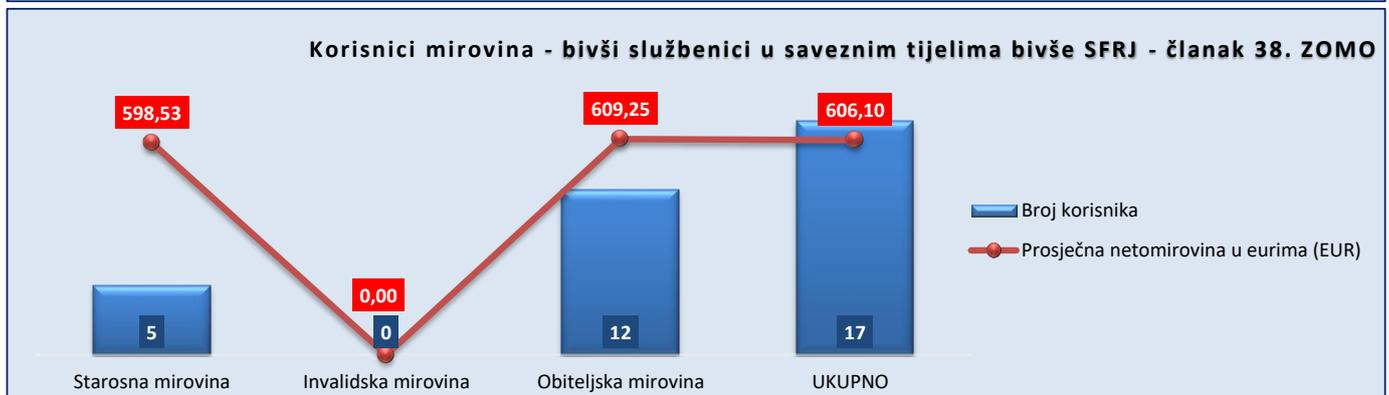
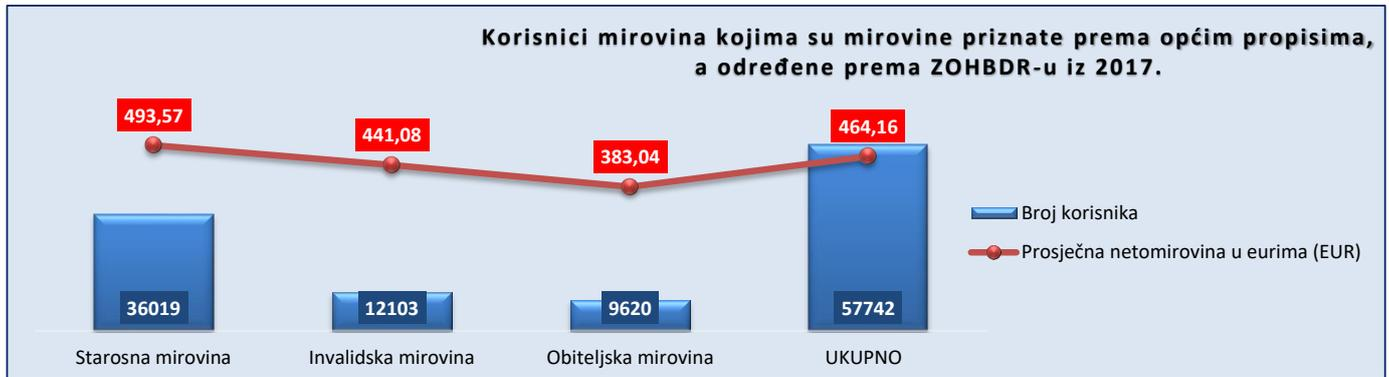
U tablici je prikazan **ukupni** staž korisnika mirovina.**KORISNICI MIROVINA - REDOVITI ČLANOVI HRVATSKE AKADEMIJE ZNANOSTI I UMJETNOSTI - HAZU**

Tablica 20 s.

za lipanj 2023. (isplata u srpnju 2023.)

Vrste mirovina	Ukupno			Muškarci			Žene		
	Broj korisnika	Prosječna netomirovina u eurima (EUR)	Prosječan staž	Broj korisnika	Prosječna netomirovina u eurima (EUR)	Prosječan staž	Broj korisnika	Prosječna netomirovina u eurima (EUR)	Prosječan staž
0	1	2	3	4	5	6	7	8	9
Starosna mirovina	72	1.663,42	42 05 14	63	1.661,98	42 05 07	9	1.673,47	42 07 04
Invalidska mirovina									
Obiteljska mirovina	52	1.210,11	41 02 10	1	1.265,58	41 11 25	51	1.209,03	41 02 04
<b>UKUPNO</b>	<b>124</b>	<b>1.473,32</b>	<b>41 11 07</b>	<b>64</b>	<b>1.655,79</b>	<b>42 05 05</b>	<b>60</b>	<b>1.278,69</b>	<b>41 04 22</b>

U tablici je prikazan **ukupni** staž korisnika mirovina.



## KORISNICI MIROVINA - RADNICI U ISTARSKIM UGLJENOKOPIMA "TUPLJAK" d.d. LABIN

Tablica 20 o.

za lipanj 2023. (isplata u srpnju 2023.)

Vrste mirovina	Ukupno			Muškarci			Žene		
	Broj korisnika	Prosječna netomirovina u eurima (EUR)	Prosječan staž	Broj korisnika	Prosječna netomirovina u eurima (EUR)	Prosječan staž	Broj korisnika	Prosječna netomirovina u eurima (EUR)	Prosječan staž
0	1	2	3	4	5	6	7	8	9
Starosna mirovina	103	608,95	30 10 24	103	608,95	30 10 24			
Invalidska mirovina	109	661,53	27 09 09	109	661,53	27 09 09			
Obiteljska mirovina	33	517,29	31 09 20				33	517,29	31 09 20
<b>UKUPNO</b>	<b>245</b>	<b>620,00</b>	<b>29 07 16</b>	<b>212</b>	<b>635,99</b>	<b>29 03 13</b>	<b>33</b>	<b>517,29</b>	<b>31 09 20</b>

U tablici je prikazan **ukupni** staž korisnika mirovina.

## KORISNICI MIROVINA - RADNICI PROFESIONALNO IZLOŽENI AZBESTU

Tablica 20 p.

za lipanj 2023. (isplata u srpnju 2023.)

Vrste mirovina	Ukupno			Muškarci			Žene		
	Broj korisnika	Prosječna netomirovina u eurima (EUR)	Prosječan staž	Broj korisnika	Prosječna netomirovina u eurima (EUR)	Prosječan staž	Broj korisnika	Prosječna netomirovina u eurima (EUR)	Prosječan staž
0	1	2	3	4	5	6	7	8	9
Starosna mirovina	770	522,45	27 07 11	464	533,81	29 02 02	306	505,22	25 02 21
Invalidska mirovina									
Obiteljska mirovina	46	441,70	31 00 20	1	422,13	34 03 20	45	442,13	30 11 28
<b>UKUPNO</b>	<b>816</b>	<b>517,90</b>	<b>27 09 22</b>	<b>465</b>	<b>533,57</b>	<b>29 02 06</b>	<b>351</b>	<b>497,13</b>	<b>25 11 21</b>

U tablici je prikazan **ukupni** staž korisnika mirovina.

## KORISNICI MIROVINA – OSIGURANICI - ČLANOVI POSADE BRODA U MEĐUNARODNOJ PLOVIDBI I NACIONALNOJ PLOVIDBI

Tablica 20 r.

za lipanj 2023. (isplata u srpnju 2023.)

Vrste mirovina	Ukupno			Muškarci			Žene		
	Broj korisnika	Prosječna netomirovina u eurima (EUR)	Prosječan staž	Broj korisnika	Prosječna netomirovina u eurima (EUR)	Prosječan staž	Broj korisnika	Prosječna netomirovina u eurima (EUR)	Prosječan staž
0	1	2	3	4	5	6	7	8	9
Starosna mirovina	197	338,93	28 11 01	197	338,93	28 11 01			
Invalidska mirovina									
Obiteljska mirovina	7	249,95	27 00 12				7	249,95	27 00 12
<b>UKUPNO</b>	<b>204</b>	<b>335,88</b>	<b>28 10 07</b>	<b>197</b>	<b>338,93</b>	<b>28 11 01</b>	<b>7</b>	<b>249,95</b>	<b>27 00 12</b>

U tablici je prikazan **ukupni** staž korisnika mirovina.

## KORISNICI MIROVINA - RADNICI NA POSLOVIMA OVLAŠTENIH SLUŽBENIH OSOBA U TIJELIMA UNUTARNJIH POSLOVA I PRAVOSUĐA, KAO I NA POSLOVIMA RAZMINIRANJA

Tablica 20 t.

za lipanj 2023. (isplata u srpnju 2023.)

Vrste mirovina	Ukupno			Muškarci			Žene		
	Broj korisnika	Prosječna netomirovina u eurima (EUR)	Prosječan staž	Broj korisnika	Prosječna netomirovina u eurima (EUR)	Prosječan staž	Broj korisnika	Prosječna netomirovina u eurima (EUR)	Prosječan staž
0	1	2	3	4	5	6	7	8	9
Starosna mirovina	13082	728,96	34 10 23	11908	728,15	34 10 15	1174	737,22	35 01 11
Invalidska mirovina	890	615,37	25 02 09	757	610,92	24 11 28	133	640,72	26 04 14
Obiteljska mirovina	3211	598,35	33 03 01	164	568,25	30 09 14	3047	599,97	33 04 19
<b>UKUPNO</b>	<b>17183</b>	<b>698,67</b>	<b>34 00 26</b>	<b>12829</b>	<b>719,19</b>	<b>34 02 21</b>	<b>4354</b>	<b>638,22</b>	<b>33 07 19</b>

U tablici je prikazan **ukupni** staž korisnika mirovina.

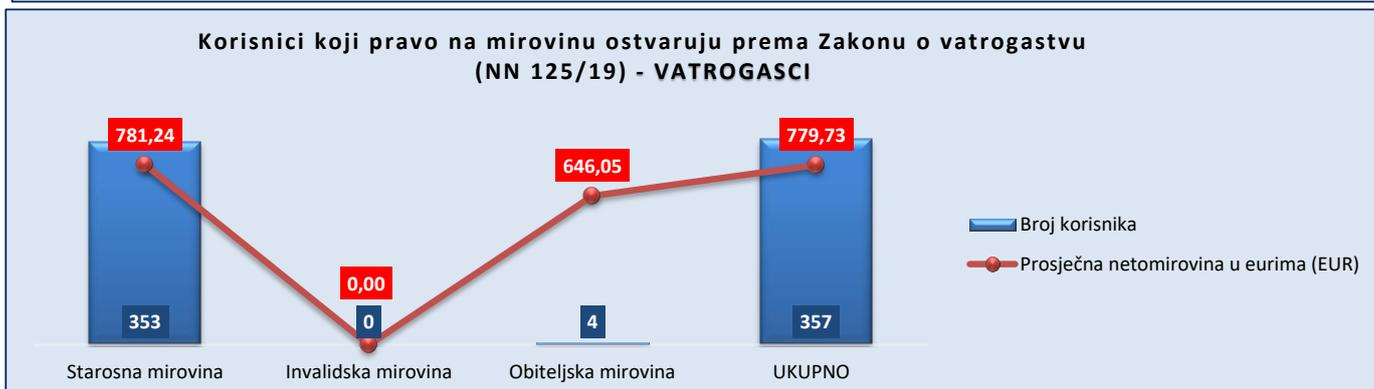
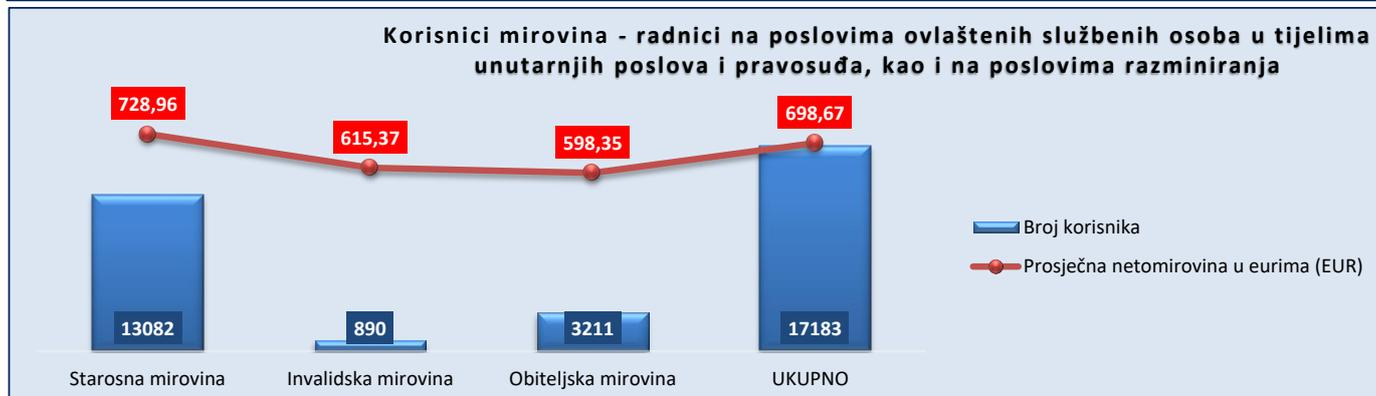
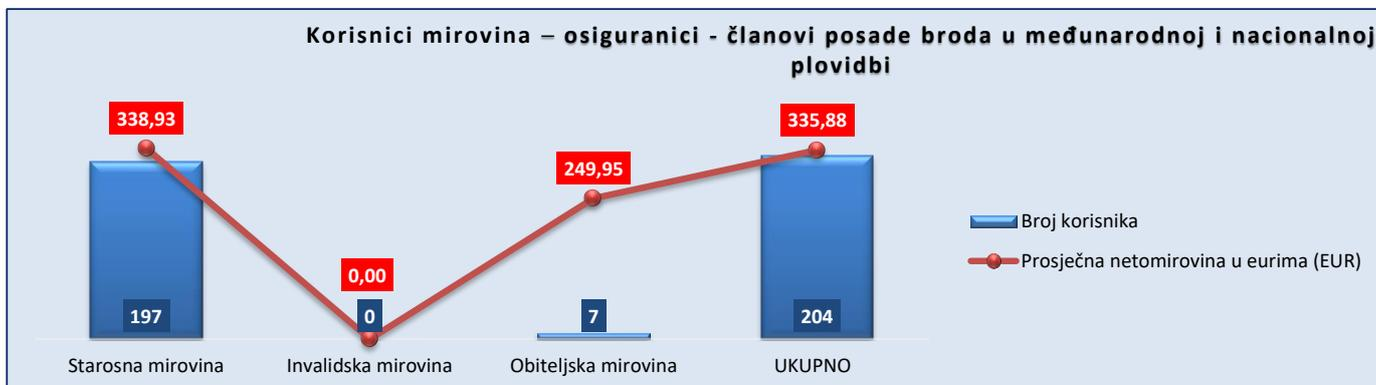
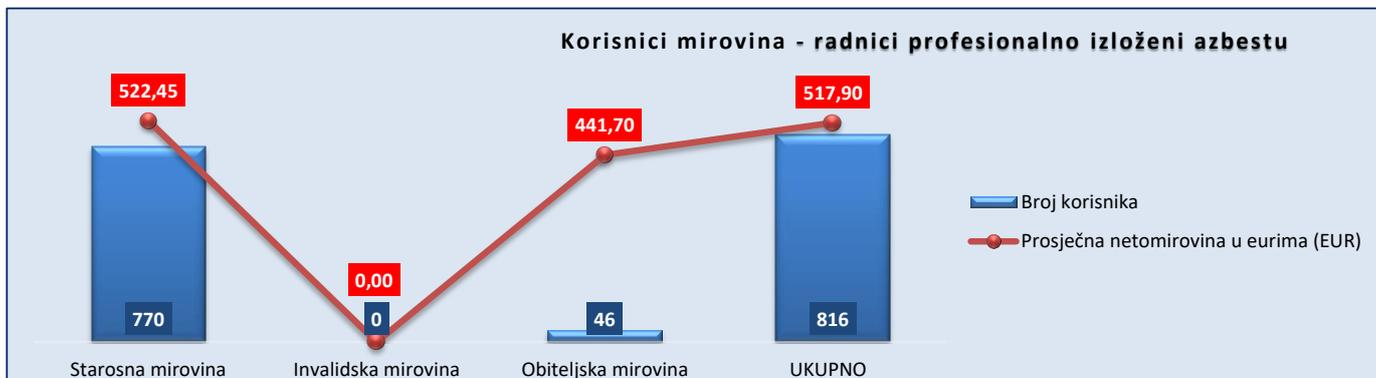
## KORISNICI KOJI PRAVO NA MIROVINU OSTVARUJU PREMA ZAKONU O VATROGASTVU (NN 125/19) - VATROGASCI

Tablica 20 v.

za lipanj 2023. (isplata u srpnju 2023.)

Vrste mirovina	Ukupno			Muškarci			Žene		
	Broj korisnika	Prosječna netomirovina u eurima (EUR)	Prosječan staž	Broj korisnika	Prosječna netomirovina u eurima (EUR)	Prosječan staž	Broj korisnika	Prosječna netomirovina u eurima (EUR)	Prosječan staž
0	1	2	3	4	5	6	7	8	9
Starosna mirovina	353	781,24	44 04 19	350	781,88	44 05 00	3	706,68	41 02 21
Invalidska mirovina									
Obiteljska mirovina	4	646,05	42 07 02	1	557,13		3	675,69	42 07 02
<b>UKUPNO</b>	<b>357</b>	<b>779,73</b>	<b>44 04 13</b>	<b>351</b>	<b>781,24</b>	<b>44 05 00</b>	<b>6</b>	<b>691,18</b>	<b>41 10 29</b>

U tablici je prikazan **ukupni** staž korisnika mirovina.



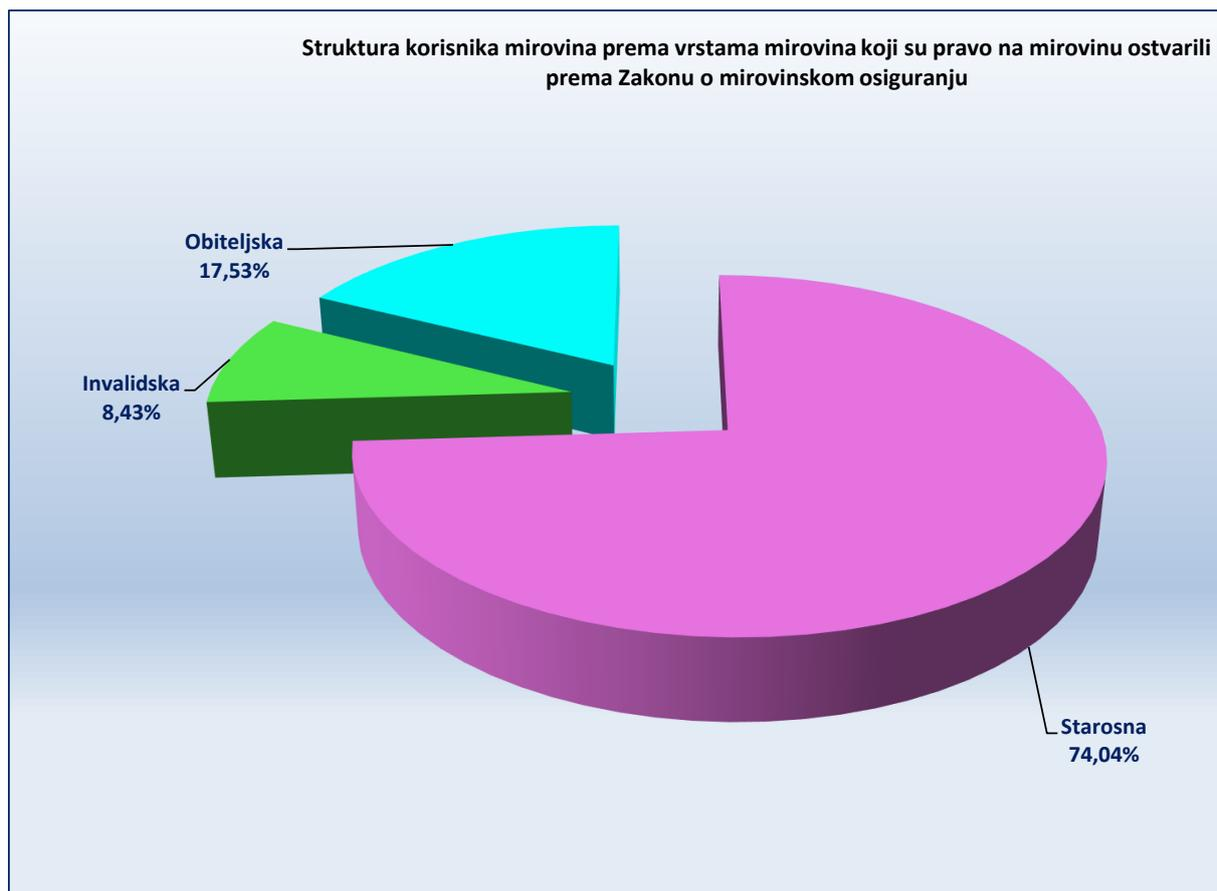
**KORISNICI MIROVINA PREMA VRSTAMA MIROVINA, PODRUČNIM SLUŽBAMA I PODRUČNIM UREDIMA KOJI SU PRAVO NA MIROVINU OSTVARILI PREMA ZAKONU O MIROVINSKOM OSIGURANJU**

Tablica 21.

za lipanj 2023. (isplata u srpnju 2023.)

Red. broj	Područna služba / područni ured u	Vrste mirovina							
		UKUPNO		Starosna mirovina		Invalidska mirovina		Obiteljska mirovina	
		Broj korisnika	Prosječna netomirovina u eurima (EUR)	Broj korisnika	Prosječna netomirovina u eurima (EUR)	Broj korisnika	Prosječna netomirovina u eurima (EUR)	Broj korisnika	Prosječna netomirovina u eurima (EUR)
0	1	2	3	4	5	6	7	8	9
1.	Bjelovaru	30783	369,41	22227	389,82	2745	328,03	5811	310,92
2.	Dubrovniku	31452	415,95	24181	437,86	1752	318,02	5519	351,03
3.	Gospiću	14229	350,23	10062	363,57	1006	346,54	3161	308,95
4.	Karlovcu	35724	389,79	27323	408,10	2147	337,10	6254	327,90
5.	Koprivnici	27042	383,39	19465	404,65	3024	334,26	4553	325,15
6.	Osijeku - PS	76971	378,01	54291	400,98	6879	322,09	15801	323,47
7.	Požegi	18540	362,94	12868	386,77	2063	324,29	3609	300,08
8.	Puli - Pola	57901	458,76	45436	479,97	3792	344,05	8673	397,76
9.	Rijeci - PS	91334	455,75	71029	475,88	5411	336,41	14894	403,11
10.	Sisku	48623	373,44	34120	393,70	3718	328,44	10785	324,84
11.	Slavonskom Brodu	33820	368,59	23255	393,64	2846	313,60	7719	313,38
12.	Splitu - PS	111123	424,45	78856	456,53	12176	326,45	20091	357,98
13.	Šibeniku	30633	388,75	21944	407,37	2230	329,14	6459	346,06
14.	Varaždinu - PS	66516	391,99	48567	417,71	8426	317,46	9523	326,80
15.	Virovitici	16424	387,59	11332	409,86	1555	343,89	3537	335,47
16.	Vukovaru	35692	380,91	25547	398,16	3135	325,11	7010	343,02
17.	Zadru	42233	412,05	32138	425,89	2810	352,89	7285	373,81
18.	Zagrebu - PS	362197	434,69	274900	462,46	29681	332,73	57616	354,73
	<b>UKUPNO</b>	<b>1131237</b>	<b>413,99</b>	<b>837541</b>	<b>439,07</b>	<b>95396</b>	<b>329,88</b>	<b>198300</b>	<b>348,53</b>

U broj korisnika mirovina nisu uključeni korisnici mirovina DVO, ZOHBDR i HVO.

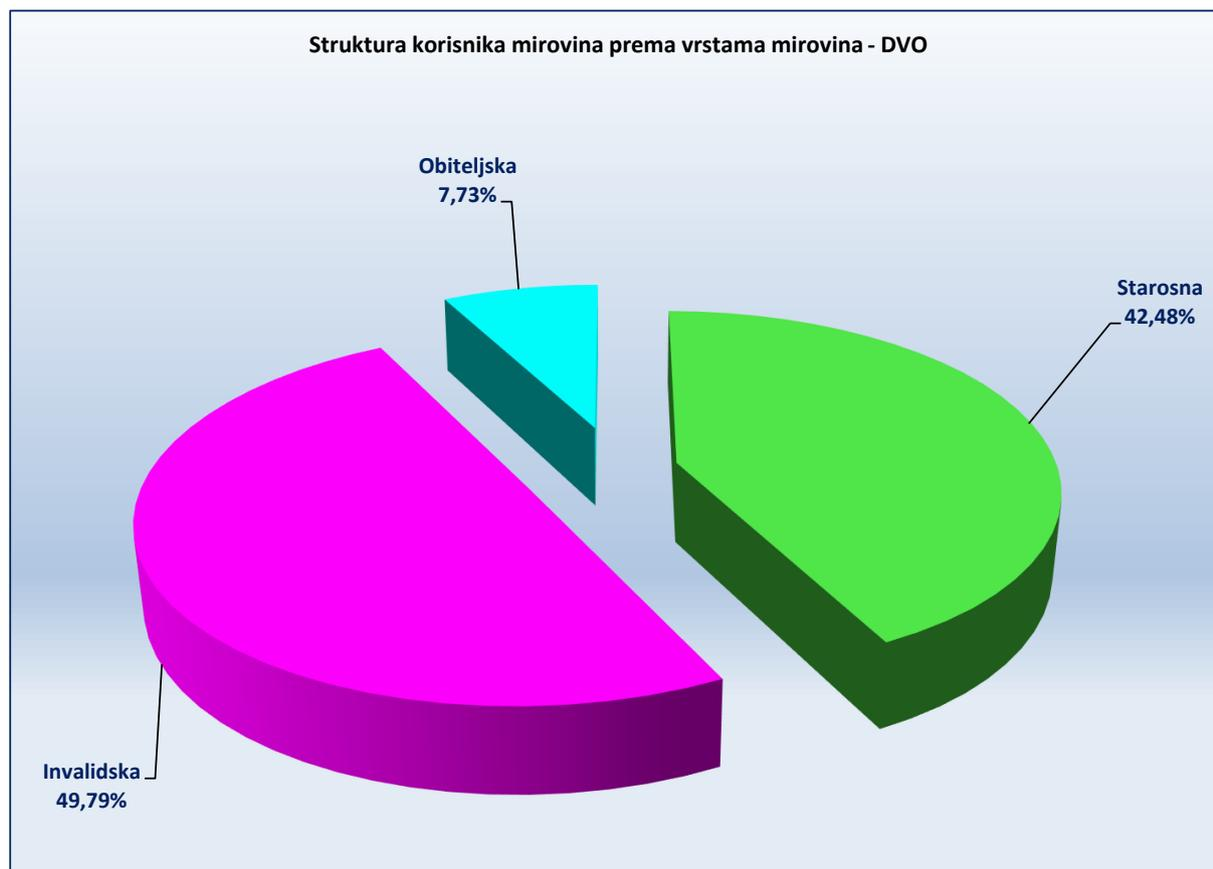


**KORISNICI MIROVINA PREMA VRSTAMA MIROVINA, PODRUČNIM SLUŽBAMA I PODRUČNIM UREDIMA KOJI SU PRAVO NA MIROVINU OSTVARILI PREMA ZAKONU O PRAVIMA IZ MIROVINSKOG OSIGURANJA DJELATNIH VOJNIH OSOBA, POLICIJSKIH SLUŽBENIKA I OVLAŠTENIH SLUŽBENIH OSOBA - DVO**

Tablica 21 a.

za lipanj 2023. (isplata u srpnju 2023.)

Red. broj	Područna služba / područni ured u	Vrste mirovina							
		UKUPNO		Starosna mirovina		Invalidska mirovina		Obiteljska mirovina	
		Broj korisnika	Prosječna netomirovina u eurima (EUR)	Broj korisnika	Prosječna netomirovina u eurima (EUR)	Broj korisnika	Prosječna netomirovina u eurima (EUR)	Broj korisnika	Prosječna netomirovina u eurima (EUR)
0	1	2	3	4	5	6	7	8	9
1.	Bjelovaru	433	577,35	164	637,40	238	536,11	31	576,25
2.	Dubrovniku	256	604,65	120	673,23	124	537,96	12	607,94
3.	Gospiću	450	626,98	136	669,97	283	600,47	31	680,30
4.	Karlovcu	656	631,46	306	697,73	302	568,29	48	606,44
5.	Koprivnici	356	597,17	138	662,89	189	548,71	29	600,27
6.	Osijeku - PS	2172	586,23	923	615,57	1099	557,27	150	617,91
7.	Požegi	457	579,57	152	636,65	263	542,35	42	606,03
8.	Puli - Pola	424	680,11	215	771,99	178	564,36	31	707,53
9.	Rijeci - PS	543	626,95	200	718,60	303	560,36	40	673,16
10.	Sisku	667	548,86	259	591,78	371	519,53	37	542,54
11.	Slavonskom Brodu	902	549,46	377	552,85	461	538,13	64	611,06
12.	Splitu - PS	1474	663,69	755	727,72	558	572,60	161	679,15
13.	Šibeniku	311	652,04	157	715,49	132	587,21	22	588,16
14.	Varaždinu - PS	798	581,58	293	604,04	449	561,79	56	622,76
15.	Virovitici	459	549,56	143	569,64	276	533,48	40	588,73
16.	Vukovaru	901	565,52	401	565,27	436	562,82	64	585,54
17.	Zadru	698	650,17	343	710,51	296	578,78	59	657,48
18.	Zagrebu - PS	4086	687,37	1734	794,40	2031	589,73	321	727,01
<b>UKUPNO</b>		<b>16043</b>	<b>624,06</b>	<b>6816</b>	<b>687,47</b>	<b>7989</b>	<b>565,36</b>	<b>1238</b>	<b>653,71</b>





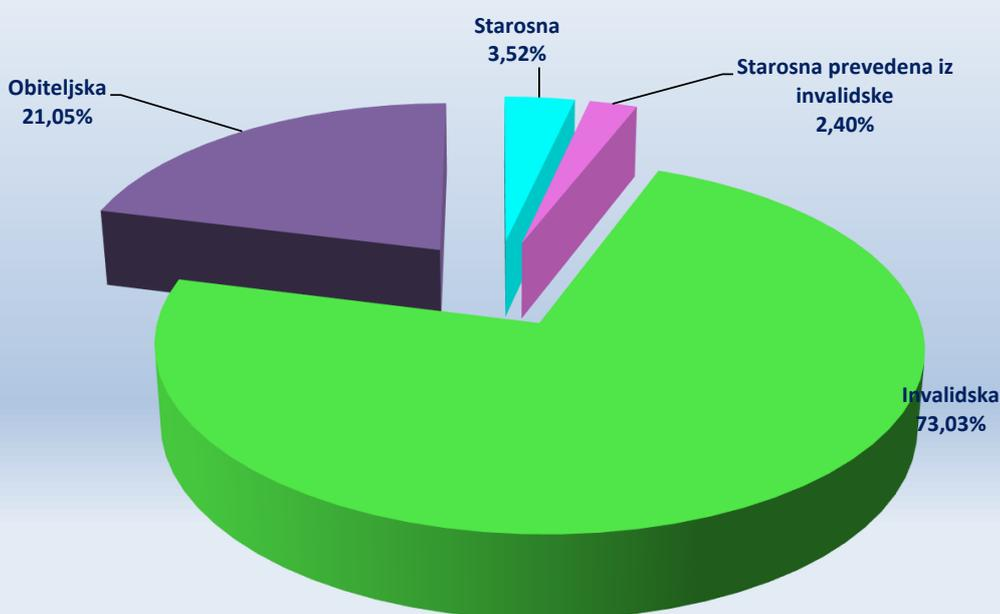
**KORISNICI MIROVINA PREMA VRSTAMA MIROVINA, PODRUČNIM SLUŽBAMA I PODRUČNIM UREDIMA KOJI SU PRAVO NA MIROVINU OSTVARILI  
PREMA Zakonu o hrvatskim braniteljima iz Domovinskog rata i članovima njihovih obitelji - ZOHBDR**

Tablica 21 b.

za lipanj 2023. (isplata u srpnju 2023.)

Red. broj	Područna služba / područni ured u	Vrste mirovina									
		UKUPNO		Najniža mirovina (čl. 49. st.3. ZOHBDR 2017.)		Starosna mirovina prevedena iz invalidske		Invalidska mirovina		Obiteljska mirovina	
		Broj korisnika	Prosječna netomirovina u eurima (EUR)	Broj korisnika	Prosječna netomirovina u eurima (EUR)	Broj korisnika	Prosječna netomirovina u eurima (EUR)	Broj korisnika	Prosječna netomirovina u eurima (EUR)	Broj korisnika	Prosječna netomirovina u eurima (EUR)
0	1	2	3	4	5	6	7	8	9	10	11
1.	Bjelovaru	1783	892,93	108	467,63	45	628,59	1243	892,57	387	1.043,51
2.	Dubrovniku	2301	878,54	86	481,76	75	618,89	1727	869,24	413	1.047,21
3.	Gospiću	1308	905,57	74	481,22	24	619,18	959	903,59	251	1.065,61
4.	Karlovcu	2815	905,61	156	482,14	96	628,76	1931	909,52	632	1.040,23
5.	Koprivnici	1143	888,75	42	466,82	8	530,87	896	899,77	197	943,10
6.	Osijeku - PS	7691	884,00	235	477,27	159	568,29	5745	875,32	1552	1.010,06
7.	Požegi	1820	901,23	92	474,08	30	560,62	1343	894,96	355	1.064,44
8.	Puli - Pola	787	1.015,81	17	464,11	25	685,29	569	1.013,48	176	1.123,56
9.	Rijeci - PS	1689	915,25	118	467,70	47	574,38	1163	912,76	361	1.113,96
10.	Sisku	4339	879,67	166	495,61	162	582,58	3111	891,34	900	963,65
11.	Slavonskom Brodu	4448	922,15	194	471,90	74	623,47	3239	918,37	941	1.051,50
12.	Splitu - PS	10216	873,00	202	474,26	324	565,02	8209	874,09	1481	988,75
13.	Šibeniku	3309	860,12	72	474,81	17	722,51	2777	861,88	443	916,96
14.	Varaždinu - PS	1787	1.002,34	24	471,18	27	596,20	1390	1.001,26	346	1.075,19
15.	Virovitici	1979	822,45	150	466,53	61	584,06	1434	833,19	334	979,74
16.	Vukovaru	5744	978,07	249	497,00	103	612,33	4036	992,87	1356	1.050,14
17.	Zadru	3693	877,46	145	485,41	147	598,01	2799	884,09	602	1.009,33
18.	Zagrebu - PS	14419	1.057,79	379	469,16	290	679,04	9476	1.039,60	4274	1.176,05
<b>UKUPNO</b>		<b>71271</b>	<b>931,10</b>	<b>2509</b>	<b>477,59</b>	<b>1714</b>	<b>607,33</b>	<b>52047</b>	<b>925,02</b>	<b>15001</b>	<b>1.065,07</b>

Struktura korisnika mirovina prema vrstama mirovina - ZOHBDR

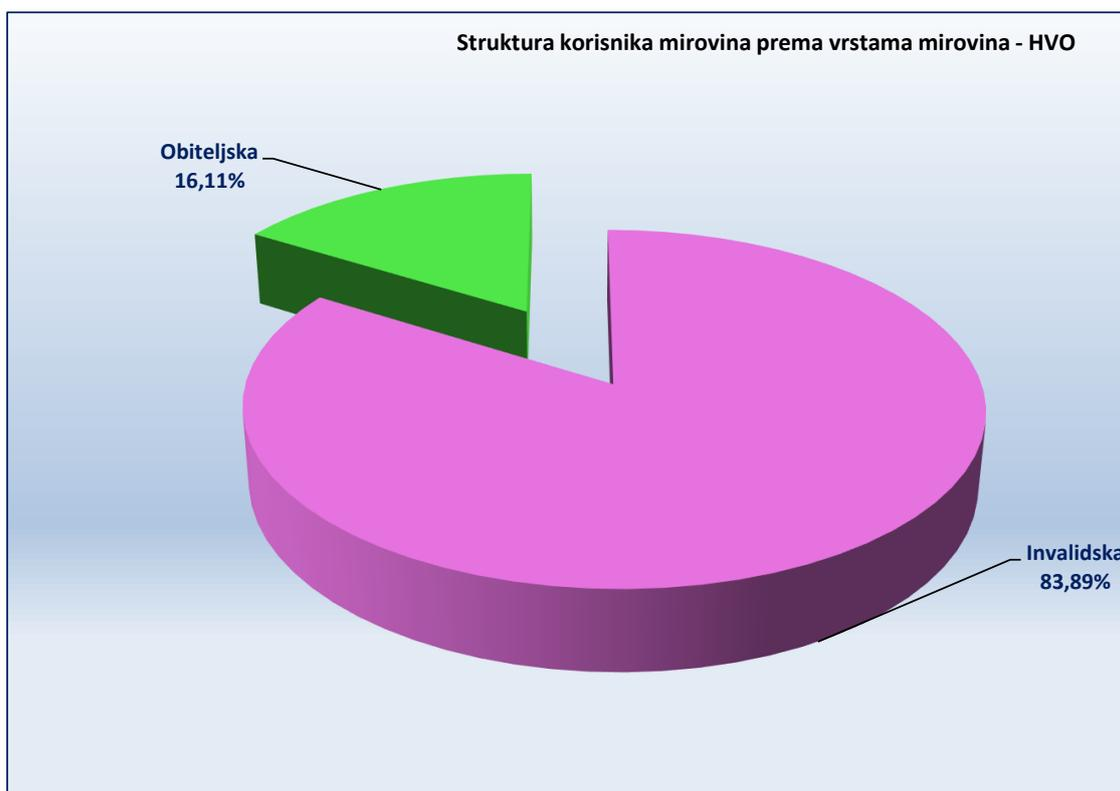


**KORISNICI MIROVINA PREMA VRSTAMA MIROVINA, PODRUČNIM SLUŽBAMA I PODRUČNIM UREDIMA KOJI SU PRAVO NA MIROVINU OSTVARILI PREMA UGOVORU IZMEĐU REPUBLIKE HRVATSKE I BOSNE I HERCEGOVINE O SURADNJI NA PODRUČJU PRAVA STRADALNIKA RATA U BOSNI I HERCEGOVINI KOJI SU BILI PRIPADNICI HRVATSKOG VIJEĆA OBRANE I ČLANOVA NJIHOVIH OBITELJI I GLAVI IX. ZOHBDR-a IZ 2017. - HVO**

Tablica 21 c.

za lipanj 2023. (isplata u srpnju 2023.)

Red. broj	Područna služba / područni ured u	Vrste mirovina					
		UKUPNO		Invalidska mirovina		Obiteljska mirovina	
		Broj korisnika	Prosječna netomirovina u eurima (EUR)	Broj korisnika	Prosječna netomirovina u eurima (EUR)	Broj korisnika	Prosječna netomirovina u eurima (EUR)
0	1	2	3	4	5	6	7
1.	Bjelovaru	66	554,26	57	567,95	9	467,55
2.	Dubrovniku	161	518,06	133	533,56	28	444,44
3.	Gospiću	18	502,49	15	489,89	3	565,49
4.	Karlovcu	45	512,93	36	492,19	9	595,88
5.	Koprivnici	105	511,72	94	518,33	11	455,27
6.	Osijeku - PS	477	484,90	420	491,60	57	435,55
7.	Požegi	104	515,76	84	518,33	20	504,96
8.	Puli - Pola	222	466,99	205	466,39	17	474,19
9.	Rijeci - PS	375	468,88	333	474,20	42	426,75
10.	Sisku	214	555,11	184	562,54	30	509,56
11.	Slavonskom Brodu	453	561,65	339	558,68	114	570,49
12.	Splitu - PS	782	518,28	657	510,08	125	561,38
13.	Šibeniku	378	527,76	335	536,45	43	460,00
14.	Varaždinu - PS	187	517,75	169	518,89	18	507,02
15.	Virovitici	17	467,50	13	466,56	4	470,54
16.	Vukovaru	189	535,71	147	543,74	42	507,59
17.	Zadru	190	556,57	170	568,26	20	457,15
18.	Zagrebu - PS	2746	563,67	2254	568,61	492	541,03
<b>UKUPNO</b>		<b>6729</b>	<b>536,17</b>	<b>5645</b>	<b>538,59</b>	<b>1084</b>	<b>523,58</b>



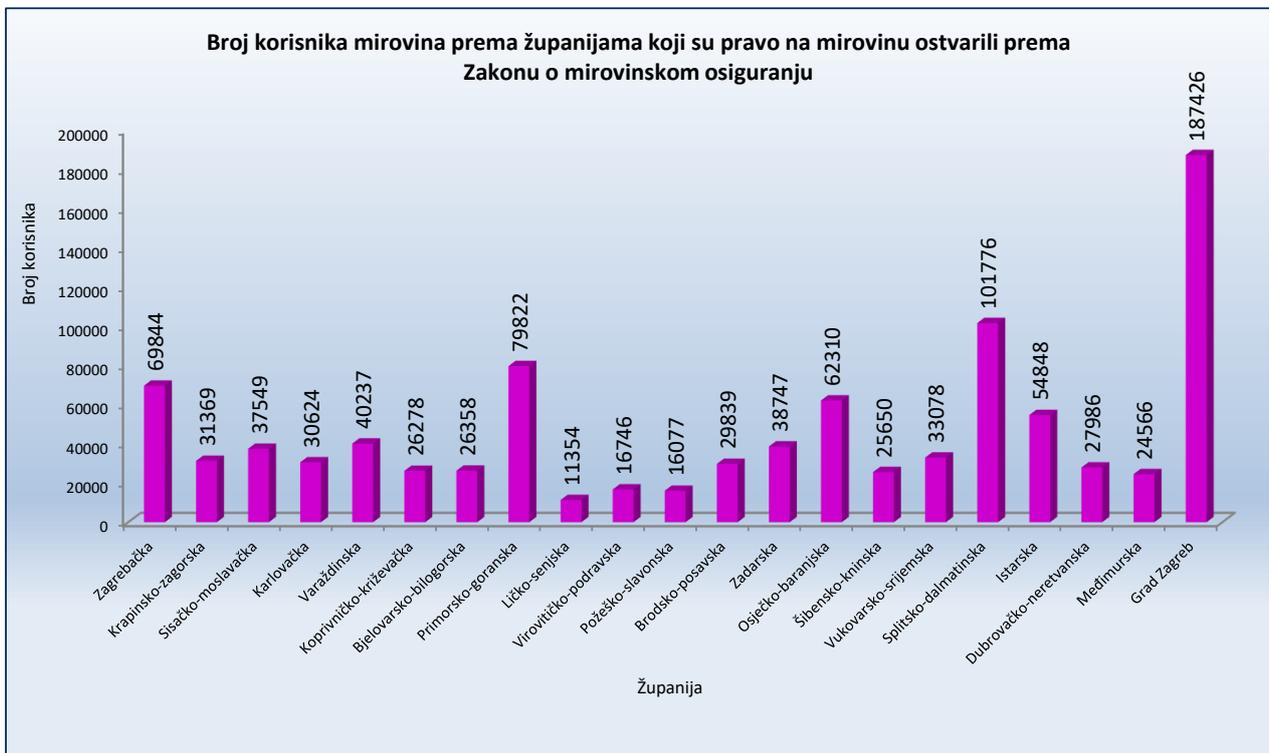
**KORISNICI MIROVINA PREMA VRSTAMA MIROVINA I ŽUPANIJAMA KOJI SU PRAVO NA MIROVINU OSTVARILI PREMA ZAKONU O MIROVINSKOM OSIGURANJU**

Tablica 22.

za lipanj 2023. (isplata u srpnju 2023.)

Red. broj	Županija	Vrste mirovina							
		UKUPNO		Starosna mirovina		Invalidska mirovina		Obiteljska mirovina	
		Broj korisnika	Prosječna netomirovina u eurima (EUR)	Broj korisnika	Prosječna netomirovina u eurima (EUR)	Broj korisnika	Prosječna netomirovina u eurima (EUR)	Broj korisnika	Prosječna netomirovina u eurima (EUR)
0	1	2	3	4	5	6	7	8	9
1.	Zagrebačka	69844	443,87	52095	471,01	6911	346,80	10838	375,34
2.	Krapinsko-zagorska	31369	400,80	19981	438,15	5407	326,97	5981	342,73
3.	Sisačko-moslavačka	37549	428,59	26399	456,65	3380	345,58	7770	369,38
4.	Karlovačka	30624	430,00	23584	450,19	2007	353,48	5033	365,94
5.	Varaždinska	40237	416,08	28968	446,07	5476	325,81	5793	351,45
6.	Koprivničko-križevačka	26278	393,47	18934	415,59	3006	337,79	4338	335,52
7.	Bjelovarsko-bilogorska	26358	400,35	19130	422,89	2568	338,98	4660	341,62
8.	Primorsko-goranska	79822	501,70	63405	517,93	4848	360,14	11569	472,08
9.	Ličko-senjska	11354	385,76	8084	403,57	918	359,00	2352	334,98
10.	Virovitičko-podravsk	16746	390,99	11457	416,79	1641	341,58	3648	332,17
11.	Požeško-slavonska	16077	393,05	11076	423,61	2021	328,68	2980	323,14
12.	Brodsko-posavska	29839	397,02	20568	426,63	2748	319,82	6523	336,18
13.	Zadarska	38747	433,07	29508	448,97	2737	358,39	6502	392,32
14.	Osječko-baranjska	62310	424,13	44005	453,05	6351	333,22	11954	366,00
15.	Šibensko-kninska	25650	423,34	18255	447,62	2099	340,58	5296	372,45
16.	Vukovarsko-srijemska	33078	398,05	23158	422,74	3115	329,39	6805	345,44
17.	Splitsko-dalmatinska	101776	448,56	72746	481,14	11809	332,20	17221	390,73
18.	Istarska	54848	483,63	43811	501,13	3579	358,51	7458	440,87
19.	Dubrovačko-neretvanska	27986	470,63	22099	490,08	1589	343,08	4298	417,77
20.	Međimurska	24566	377,27	18311	400,93	2973	305,64	3282	310,11
21.	Grad Zagreb	187426	544,01	150667	568,28	14554	359,33	22205	500,41
<b>UKUPNO</b>		<b>972484</b>	<b>455,97</b>	<b>726241</b>	<b>483,43</b>	<b>89737</b>	<b>341,21</b>	<b>156506</b>	<b>394,37</b>
	Isplata u republike bivše SFRJ	127108	164,51	85748	157,48	4611	155,48	36749	182,02
	Isplata u inozemstvo (bez republika bivše SFRJ)	31645	126,10	25552	123,41	1048	126,96	5045	139,56
<b>SVEUKUPNO</b>		<b>1131237</b>	<b>413,99</b>	<b>837541</b>	<b>439,07</b>	<b>95396</b>	<b>329,88</b>	<b>198300</b>	<b>348,53</b>

U broj korisnika mirovina nisu uključeni korisnici mirovina DVO, ZOHBDR i HVO.

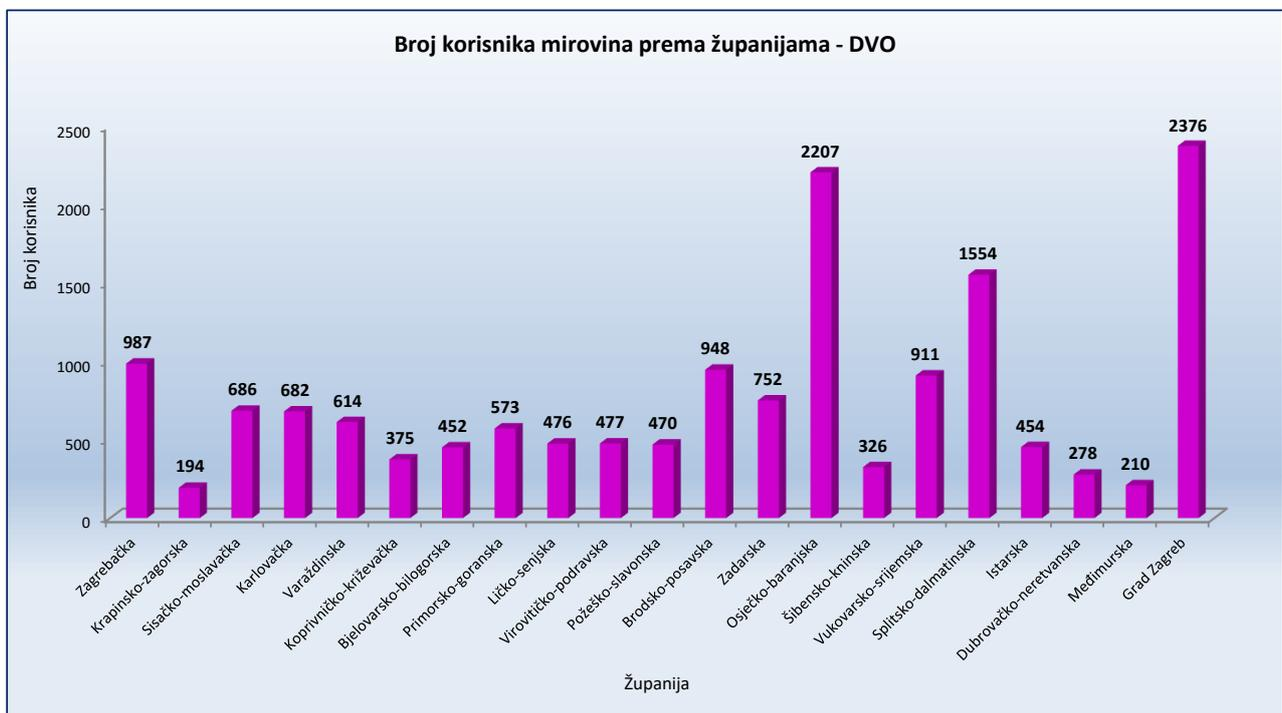


**KORISNICI MIROVINA PREMA VRSTAMA MIROVINA I ŽUPANIJAMA KOJI SU PRAVO NA MIROVINU OSTVARILI PREMA ZAKONU O PRAVIMA IZ MIROVINSKOG OSIGURANJA DJELATNIH VOJNIH OSOBA, POLICIJSKIH SLUŽBENIKA I OVLAŠTENIH SLUŽBENIH OSOBA - DVO**

Tablica 22 a.

za lipanj 2023. (isplata u srpnju 2023.)

Red. broj	Županija	Vrste mirovina							
		UKUPNO		Starosna mirovina		Invalidska mirovina		Obiteljska mirovina	
		Broj korisnika	Prosječna netomirovina u eurima (EUR)	Broj korisnika	Prosječna netomirovina u eurima (EUR)	Broj korisnika	Prosječna netomirovina u eurima (EUR)	Broj korisnika	Prosječna netomirovina u eurima (EUR)
0	1	2	3	4	5	6	7	8	9
1.	Zagrebačka	987	645,06	411	731,10	513	572,05	63	678,36
2.	Krapinsko-zagorska	194	620,56	54	723,47	124	552,88	16	797,80
3.	Sisačko-moslavačka	686	548,81	261	592,94	386	520,59	39	532,68
4.	Karlovačka	682	635,68	318	703,97	315	571,95	49	602,23
5.	Varaždinska	614	587,36	218	598,89	352	575,31	44	626,61
6.	Koprivničko-križevačka	375	598,03	142	678,47	203	542,80	30	590,94
7.	Bjelovarsko-bilogorska	452	580,70	161	643,21	260	542,03	31	580,34
8.	Primorsko-goranska	573	635,41	207	725,85	324	567,58	42	712,85
9.	Ličko-senjska	476	626,70	139	668,10	307	603,80	30	669,32
10.	Virovitičko-podravska	477	554,09	152	583,12	284	533,67	41	587,98
11.	Požeško-slavonska	470	580,92	154	639,80	274	543,99	42	606,03
12.	Brodsko-posavska	948	550,63	384	556,20	500	538,31	64	613,44
13.	Zadarska	752	661,37	373	727,13	320	583,43	59	668,32
14.	Osječko-baranjska	2207	586,98	929	614,98	1132	559,64	146	620,88
15.	Šibensko-kninska	326	653,60	162	716,81	142	591,63	22	588,16
16.	Vukovarsko-srijemska	911	569,24	406	568,98	440	566,77	65	587,64
17.	Splitsko-dalmatinska	1554	671,62	805	738,79	588	577,92	161	678,05
18.	Istarska	454	686,21	233	776,52	191	572,21	30	710,65
19.	Dubrovačko-neretvanska	278	606,93	125	679,45	140	541,61	13	613,06
20.	Međimurska	210	576,10	82	634,01	116	531,93	12	607,31
21.	Grad Zagreb	2376	707,15	1096	811,29	1064	595,31	216	729,71
<b>UKUPNO</b>		<b>16002</b>	<b>624,03</b>	<b>6812</b>	<b>687,59</b>	<b>7975</b>	<b>565,44</b>	<b>1215</b>	<b>652,25</b>
	Isplata u republike bivše SFRJ	30	681,46	1	736,22	11	521,71	18	776,05
	Isplata u inozemstvo (bez republika bivše SFRJ)	11	504,44	3	399,02	3	506,58	5	566,42
<b>SVEUKUPNO</b>		<b>16043</b>	<b>624,06</b>	<b>6816</b>	<b>687,47</b>	<b>7989</b>	<b>565,36</b>	<b>1238</b>	<b>653,71</b>

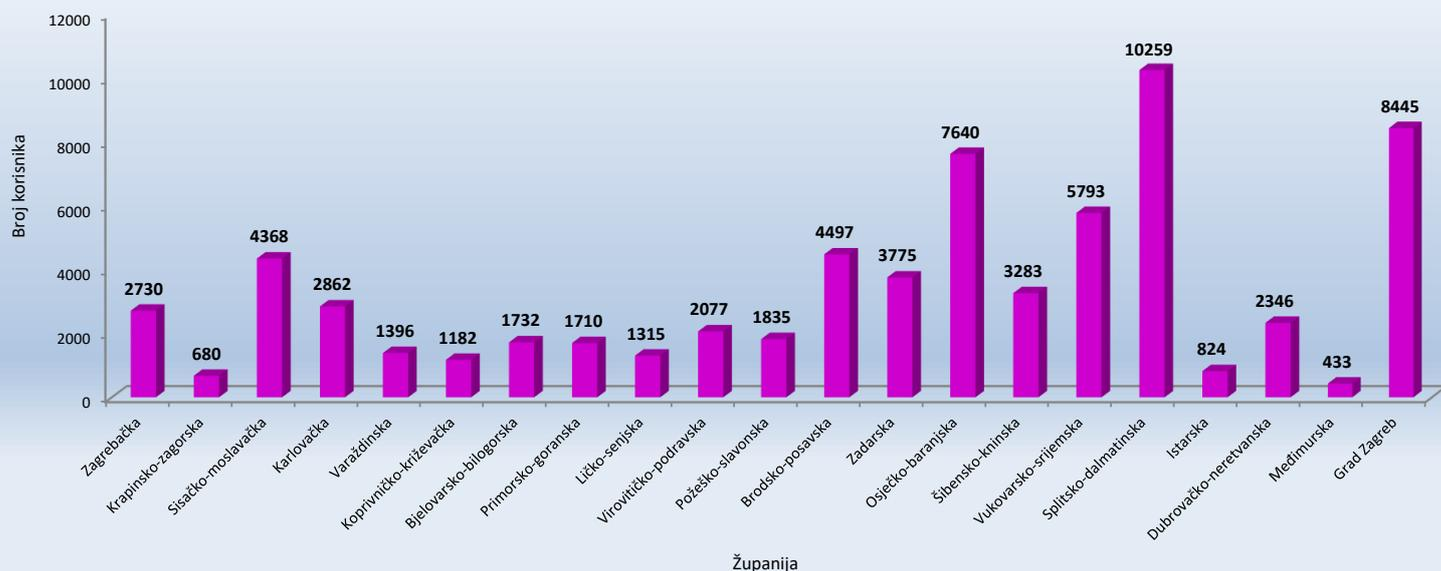


**KORISNICI MIROVINA PREMA VRSTAMA MIROVINA I ŽUPANIJAMA KOJI SU PRAVO NA MIROVINU OSTVARILI PREMA ZAKONU O HRVATSKIM BRANITELJIMA IZ DOMOVINSKOG RATA I ČLANOVIMA NJIHOVIH OBITELJI - ZOHBDR**

Tablica 22 b. za lipanj 2023. (isplata u srpnju 2023.)

Red. broj	Županija	Vrste mirovina									
		UKUPNO		Najniža mirovina (čl.49. st.3. ZOHBDR 2017.)		Starosna mirovina prevedena iz invalidske		Invalidska mirovina		Obiteljska mirovina	
		Broj korisnika	Prosječna netomirovina u eurima (EUR)	Broj korisnika	Prosječna netomirovina u eurima (EUR)	Broj korisnika	Prosječna netomirovina u eurima (EUR)	Broj korisnika	Prosječna netomirovina u eurima (EUR)	Broj korisnika	Prosječna netomirovina u eurima (EUR)
0	1	2	3	4	5	6	7	8	9	10	11
1.	Zagrebačka	2730	996,29	91	471,92	71	633,10	1941	995,35	627	1.116,46
2.	Krapinsko-zagorska	680	932,70	10	476,64	15	616,01	552	940,65	103	980,52
3.	Sisačko-moslavačka	4368	880,13	167	495,44	163	582,01	3140	892,43	898	962,77
4.	Karlovačka	2862	909,48	160	481,79	95	628,88	1973	915,40	634	1.041,06
5.	Varaždinska	1396	1.020,57	15	474,15	20	598,41	1102	1.018,49	259	1.093,66
6.	Koprivničko-križevačka	1182	890,05	48	468,28	8	530,87	925	902,31	201	948,66
7.	Bjelovarsko-bilogorska	1732	898,74	110	468,35	42	638,18	1200	901,42	380	1.043,67
8.	Primorsko-goranska	1710	922,62	118	467,77	47	574,38	1183	921,82	362	1.118,72
9.	Ličko-senjska	1315	907,80	75	481,37	23	623,50	966	908,53	251	1.058,51
10.	Virovitičko-podravska	2077	828,23	151	466,46	65	578,08	1510	837,92	351	988,47
11.	Požeško-slavonska	1835	905,03	93	473,98	31	568,21	1349	899,26	362	1.066,10
12.	Brodsko-posavska	4497	926,64	197	471,31	74	623,47	3273	923,25	953	1.055,98
13.	Zadarska	3775	879,76	154	484,46	150	597,10	2873	888,16	598	1.012,09
14.	Osječko-baranjska	7640	885,57	224	477,56	158	568,95	5746	876,59	1512	1.013,24
15.	Šibensko-kninska	3283	863,47	70	474,96	17	737,26	2753	864,64	443	922,48
16.	Vukovarsko-srijemska	5793	980,00	254	496,54	105	610,97	4095	997,96	1339	1.045,74
17.	Splitsko-dalmatinska	10259	882,50	169	474,53	321	567,26	8306	883,58	1463	992,63
18.	Istarska	824	1.013,60	20	463,22	26	678,92	599	1.012,37	179	1.127,81
19.	Dubrovačko-neretvanska	2346	872,73	99	481,96	78	612,50	1762	867,42	407	1.040,64
20.	Međimurska	433	976,51	9	465,86	8	584,23	324	981,80	92	1.041,93
21.	Grad Zagreb	8445	1.039,89	226	468,98	196	701,49	5968	1.030,18	2055	1.163,15
<b>UKUPNO</b>		<b>69182</b>	<b>923,56</b>	<b>2460</b>	<b>477,89</b>	<b>1713</b>	<b>607,30</b>	<b>51540</b>	<b>922,82</b>	<b>13469</b>	<b>1.048,03</b>
Isplata u republike bivše SFRJ		2029	1.185,15	47	460,83	1	651,19	483	1.156,57	1498	1.217,45
Isplata u inozemstvo (bez republika bivše SFRJ)		60	1.033,50	2	497,93			24	985,23	34	1.099,08
<b>SVEUKUPNO</b>		<b>71271</b>	<b>931,10</b>	<b>2509</b>	<b>477,59</b>	<b>1714</b>	<b>607,33</b>	<b>52047</b>	<b>925,02</b>	<b>15001</b>	<b>1.065,07</b>

Broj korisnika mirovina prema županijama - ZOHBDR

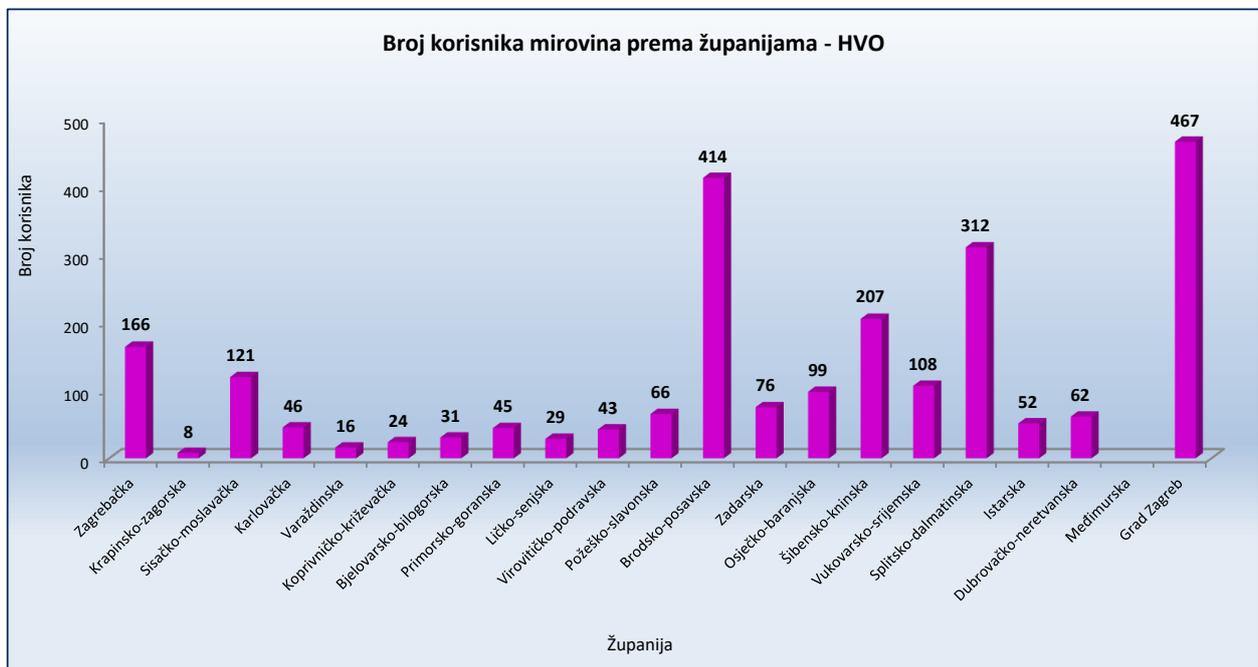


**KORISNICI MIROVINA PREMA VRSTAMA MIROVINA I ŽUPANIJAMA KOJI SU PRAVO NA MIROVINU OSTVARILI PREMA UGOVORU  
IZMEĐU REPUBLIKE HRVATSKE I BOSNE I HERCEGOVINE O SURADNJI NA PODRUČJU PRAVA STRADALNIKA RATA U BOSNI I  
HERCEGOVINI KOJI SU BILI PRIPADNICI HRVATSKOG VIJEĆA OBRANE I ČLANOVA NJIHOVIH OBITELJI I GLAVI IX. ZOHBDR-a IZ 2017. -  
HVO**

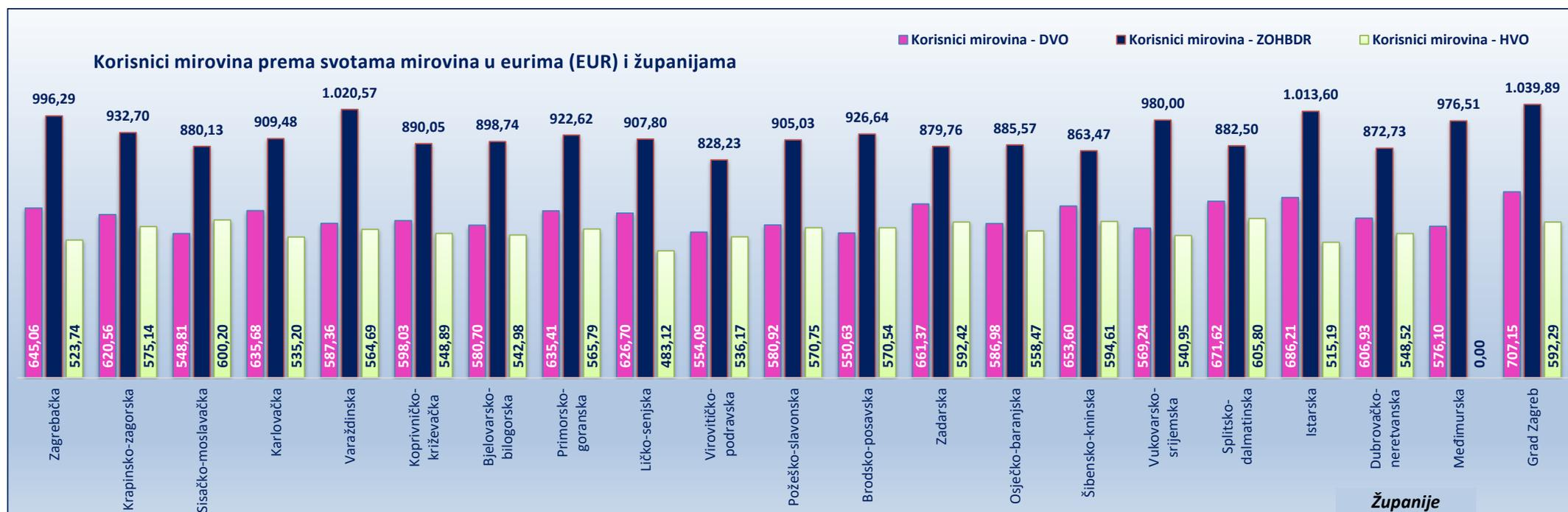
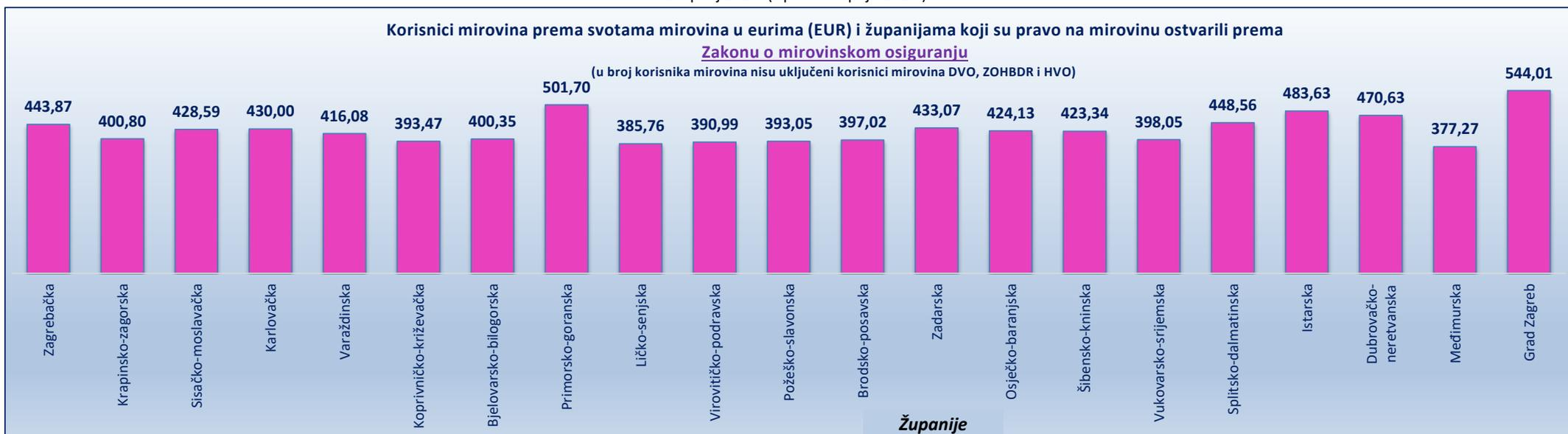
Tablica 22 c.

za lipanj 2023. (isplata u srpnju 2023.)

Red. broj	Županija	Vrste mirovina					
		UKUPNO		Invalidska mirovina		Obiteljska mirovina	
		Broj korisnika	Prosječna netomirovina u eurima (EUR)	Broj korisnika	Prosječna netomirovina u eurima (EUR)	Broj korisnika	Prosječna netomirovina u eurima (EUR)
0	1	2	3	6	7	8	9
1.	Zagrebačka	166	523,74	147	527,01	19	498,44
2.	Krapinsko-zagorska	8	575,14	8	575,14		
3.	Sisačko-moslavačka	121	600,20	102	617,33	19	508,22
4.	Karlovačka	46	535,20	37	526,62	9	570,47
5.	Varaždinska	16	564,69	13	594,06	3	437,42
6.	Koprivničko-križevačka	24	548,89	17	580,24	7	472,76
7.	Bjelovarsko-bilogorska	31	542,98	30	542,84	1	547,26
8.	Primorsko-goranska	45	565,79	39	561,84	6	591,42
9.	Ličko-senjska	29	483,12	26	476,84	3	537,52
10.	Virovitičko-podravska	43	536,17	37	542,73	6	495,75
11.	Požeško-slavonska	66	570,75	54	573,28	12	559,33
12.	Brodsko-posavska	414	570,54	316	566,33	98	584,13
13.	Zadarska	76	592,42	69	587,21	7	643,83
14.	Osječko-baranjska	99	558,47	86	552,87	13	595,52
15.	Šibensko-kninska	207	594,61	186	599,60	21	550,45
16.	Vukovarsko-srijemska	108	540,95	95	533,96	13	592,04
17.	Splitsko-dalmatinska	312	605,80	287	602,85	25	639,66
18.	Istarska	52	515,19	45	520,31	7	482,27
19.	Dubrovačko-neretvanska	62	548,52	55	569,49	7	383,82
20.	Međimurska						
21.	Grad Zagreb	467	592,29	411	599,90	56	536,40
<b>UKUPNO</b>		<b>2392</b>	<b>573,77</b>	<b>2060</b>	<b>576,38</b>	<b>332</b>	<b>557,59</b>
	Isplata u republike bivše SFRJ	4319	515,67	3573	517,28	746	507,99
	Isplata u inozemstvo (bez republike bivše SFRJ)	18	458,86	12	397,77	6	581,04
<b>SVEUKUPNO</b>		<b>6729</b>	<b>536,17</b>	<b>5645</b>	<b>538,59</b>	<b>1084</b>	<b>523,58</b>



za lipanj 2023. (isplata u srpnju 2023.)



**KORISNICI KOJIMA JE ISPLAĆENA OSOBNA (starosna, prijevremena starosna ili invalidska mirovina) I DIO OBITELJSKE MIROVINE (DOM)**

za lipanj 2023. (isplata u srpnju 2023.)

u eurima (EUR)

Tablica 22 DOM-1.

Vrste mirovina	Broj korisnika	Prosjeak brutomirovine* iz obveznog mirovinskog osiguranja u RH	Prosjeak brutoiznosa* dijela obiteljske mirovine (DOM)	Prosjeak ukupno isplaćenog netoiznosa	Prosječan staž iz obveznog mirovinskog osiguranja GG MM DD	Prosječna dob GG MM
----------------	----------------	---	--	---------------------------------------	--	---------------------

**I. Korisnici mirovina koji su pravo na mirovinu ostvarili prema Zakonu o mirovinskom osiguranju - ZOMO**

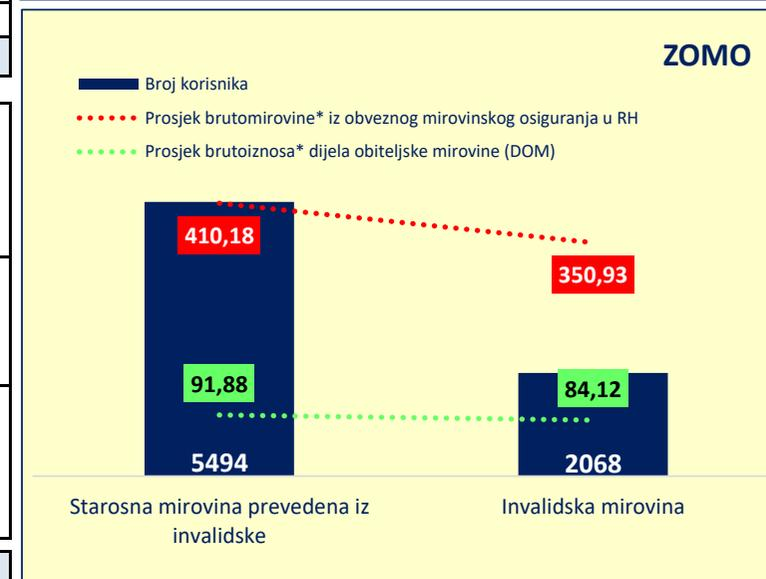
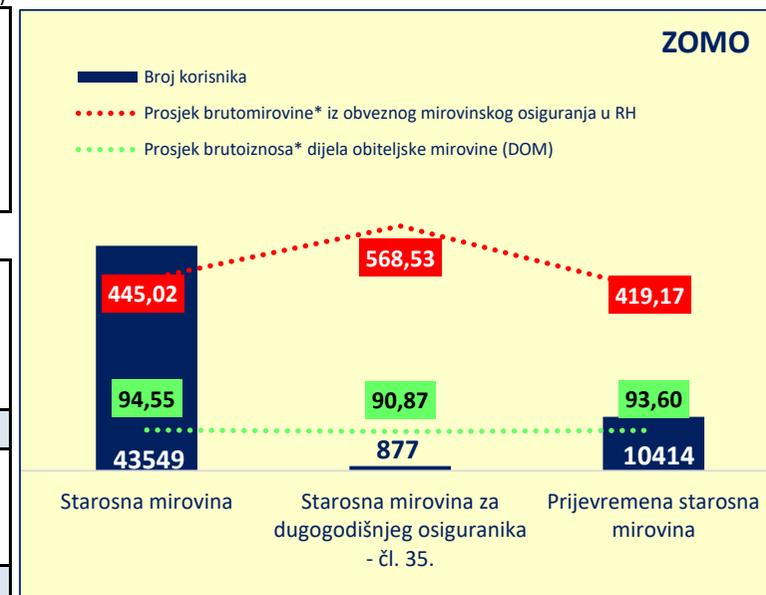
Starosna mirovina	43549	445,02	94,55	525,56	31 03 28	79 08
Starosna mirovina za dugogodišnjeg osiguranika - čl. 35.	877	568,53	90,87	635,37	42 04 28	69 02
Starosna mirovina prevedena iz invalidske	5494	410,18	91,88	500,65	24 04 00	78 08
<b>Ukupno starosna</b>	<b>49920</b>	<b>443,36</b>	<b>94,19</b>	<b>524,75</b>	<b>30 09 00</b>	<b>79 05</b>
Prijevremena starosna mirovina	10414	419,17	93,60	499,12	33 11 11	72 08
Prijevremena starosna mirovina zbog stečaja poslodavca - čl. 36.	1	413,81	95,62	500,14	37 08 28	67 01
<b>Sveukupno starosna</b>	<b>60335</b>	<b>439,18</b>	<b>94,09</b>	<b>520,32</b>	<b>31 03 19</b>	<b>78 03</b>
Invalidska mirovina	2068	350,93	84,12	430,27	25 07 09	73 04
<b>UKUPNO</b>	<b>62403</b>	<b>436,26</b>	<b>93,76</b>	<b>517,34</b>	<b>31 01 11</b>	<b>78 01</b>

II. Korisnici mirovina koji su pravo na mirovinu ostvarili prema Zakonu o pravima iz mirovinskog osiguranja djelatnih vojnih osoba, policijskih službenika i ovlaštenih službenih osoba - <b>DVO</b>	40	593,54	101,81	662,17	32 10 18	71 00
III. Korisnici mirovina koji su pravo na mirovinu ostvarili prema Zakonu o hrvatskim braniteljima iz Domovinskog rata i članovima njihovih obitelji - <b>ZOHBDR</b>	248	609,23	75,15	659,74	26 03 01	73 03
IV. Korisnici mirovina koji su pravo na mirovinu ostvarili prema Ugovoru između Republike Hrvatske i Bosne i Hercegovine o suradnji na području prava stradalnika rata u Bosni Hercegovini koji su bili pripadnici Hrvatskog vijeća obrane i članova njihovih obitelji i glavi IX. ZOHBDR-a iz 2017. - <b>HVO</b>	0	0,00	0,00	0,00		

<b>SVEUKUPNO (I+II+III+IV)</b>	<b>62691</b>	<b>437,04</b>	<b>93,69</b>	<b>518,00</b>	<b>31 01 05</b>	<b>78 01</b>
--------------------------------	--------------	---------------	--------------	---------------	-----------------	--------------

Od ožujka 2023. u primjeni je članak 3. Zakona o izmjenama i dopunama Zakona o mirovinskom osiguranju (NN 119/22), kojim je omogućeno da udovica, odnosno udovac koji je korisnik starosne, prijevremene starosne ili invalidske mirovine i ispunjava uvjete za stjecanje prava na obiteljsku mirovinu, može koristiti i dio obiteljske mirovine.

\* Iznosi su prikazani u brutu jer se tek njihovim zbrajanjem dobije jedinstveni iznos koji podliježe daljnjem oporezivanju.





**KORISNICI KOJIMA JE ISPLAĆENA OSOBNA I DIO OBITELJSKE MIROVINE (DOM) prema spolu i razredima svota dijela obiteljske mirovine**

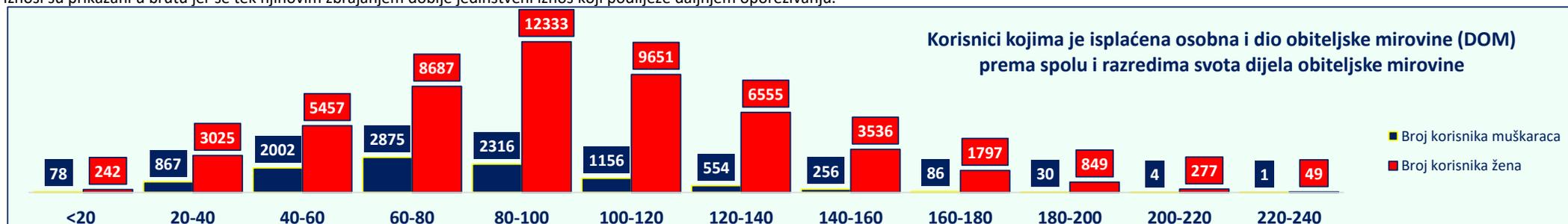
za lipanj 2023. (isplata u srpnju 2023.)

Tablica 22 DOM-2.

u eurima (EUR)

razredi <i>brutoiznosa*</i> dijela obiteljske mirovine (DOM)	Muškarci				Broj korisnika muškaraca	Žene				Broj korisnika žena	Broj korisnika UKUPNO	Udio korisnika pojednog razreda u ukupnom broju korisnika dijela obiteljske mirovine (DOM)
	Starosna mirovina		Invalidska mirovina			Starosna mirovina		Invalidska mirovina				
	Broj korisnika	Prosjek <i>brutomirovine*</i> iz obveznog mirovinskog osiguranja u RH	Broj korisnika	Prosjek <i>brutomirovine*</i> iz obveznog mirovinskog osiguranja u RH		Broj korisnika	Prosjek <i>brutomirovine*</i> iz obveznog mirovinskog osiguranja u RH	Broj korisnika	Prosjek <i>brutomirovine*</i> iz obveznog mirovinskog osiguranja u RH			
<20	77	695,00	1	857,23	78	240	512,64	2	175,37	242	320	0,51
20-40	818	390,67	49	470,37	867	2980	264,30	45	266,16	3025	3892	6,21
40-60	1857	429,56	145	452,22	2002	5321	315,10	136	273,18	5457	7459	11,90
60-80	2607	494,51	268	456,48	2875	8279	378,21	408	302,34	8687	11562	18,44
80-100	2135	532,13	181	466,36	2316	11806	414,21	527	322,28	12333	14649	23,37
100-120	1067	560,49	89	485,81	1156	9404	458,65	247	357,23	9651	10807	17,24
120-140	533	579,66	21	548,57	554	6469	505,32	86	420,77	6555	7109	11,34
140-160	247	574,39	9	498,40	256	3514	545,37	22	483,93	3536	3792	6,05
160-180	79	596,95	7	595,13	86	1783	572,56	14	531,16	1797	1883	3,00
180-200	27	598,30	3	653,64	30	842	596,72	7	612,47	849	879	1,40
200-220	4	636,60			4	275	617,53	2	634,19	277	281	0,45
220-240	1	639,11			1	49	626,23			49	50	0,08
240-260						3	503,80			3	3	0,00
260-280						2	508,01	1	421,44	3	3	0,00
320-340						1	532,42			1	1	0,00
360-380								1	313,12	1	1	0,00
<b>Ukupno</b>	<b>9452</b>	<b>498,46</b>	<b>773</b>	<b>467,78</b>	<b>10225</b>	<b>50968</b>	<b>428,39</b>	<b>1498</b>	<b>328,09</b>	<b>52466</b>	<b>62691</b>	

\* Iznosi su prikazani u brutu jer se tek njihovim zbrajanjem dobije jedinstveni iznos koji podliježe daljnjem oporezivanju.



**KORISNICI KOJIMA JE ISPLAĆENA OSOBNA (starosna, prijevremena starosna ili invalidska mirovina) I DIO OBITELJSKE MIROVINE (DOM) prema spolu i županijama**

za lipanj 2023. (isplata u srpnju 2023.)

u eurima (EUR)

Tablica 22 DOM-3.

Županije	Muškarci				Žene				Ukupno				
	Broj korisnika	Prosjeak brutomirovine* iz obveznog mirovinskog osiguranja u RH	Prosjeak brutoiznosa* dijela obiteljske mirovine (DOM)	Prosjeak ukupno isplaćenog netoiznosa	Broj korisnika	Prosjeak brutomirovine* iz obveznog mirovinskog osiguranja u RH	Prosjeak brutoiznosa* dijela obiteljske mirovine (DOM)	Prosjeak ukupno isplaćenog netoiznosa	Broj korisnika	Udio korisnika određene županije u ukupno korisnicima	Prosjeak brutomirovine* iz obveznog mirovinskog osiguranja u RH	Prosjeak brutoiznosa* dijela obiteljske mirovine (DOM)	Prosjeak ukupno isplaćenog netoiznosa
Bjelovarsko-bilogorska županija	406	441,60	71,30	499,98	1777	355,42	79,64	427,65	2183	3,48	371,45	78,09	441,10
Brodsko-posavska županija	427	464,70	69,33	519,76	1901	401,65	88,60	478,87	2328	3,71	413,21	85,07	486,37
Dubrovačko-neretvanska županija	424	517,68	80,82	580,07	2209	440,54	96,74	524,78	2633	4,20	452,96	94,18	533,68
Grad Zagreb	983	552,15	91,08	621,12	6604	491,51	113,21	590,14	7587	12,10	499,36	110,34	594,16
Istarska županija	452	553,49	84,17	616,31	2820	462,98	110,92	558,99	3272	5,22	475,48	107,23	566,91
Karlovačka županija	439	505,63	73,87	558,98	2190	413,27	93,53	494,19	2629	4,19	428,70	90,25	505,01
Koprivničko-križevačka županija	382	419,11	68,91	473,00	1981	349,19	76,31	415,10	2363	3,77	360,50	75,11	424,46
Krapinsko-zagorska županija	139	435,27	78,44	502,04	1049	387,36	86,88	471,67	1188	1,90	392,97	85,89	475,22
Ličko-senjska županija	189	455,19	69,10	513,27	790	387,35	86,71	467,96	979	1,56	400,45	83,31	476,70
Međimurska županija	248	453,33	74,80	516,24	1589	375,52	81,32	449,97	1837	2,93	386,02	80,44	458,92
Osječko-baranjska županija	903	492,61	76,71	551,95	3819	419,62	94,43	501,55	4722	7,53	433,57	91,04	511,19
Požeško-slavonska županija	320	453,53	68,11	506,80	1349	379,32	83,23	453,15	1669	2,66	393,55	80,33	463,43
Primorsko-goranska županija	800	559,41	84,27	624,22	4230	479,27	112,22	574,91	5030	8,02	492,02	107,78	582,75
Sisačko-moslavačka županija	503	502,10	74,03	556,91	2223	413,86	96,02	496,01	2726	4,35	430,14	91,96	507,25
Splitsko-dalmatinska županija	1044	523,52	84,09	588,26	5446	450,80	103,21	540,68	6490	10,35	462,50	100,14	548,33
Šibensko-kninska županija	266	526,61	82,30	592,04	1109	453,41	102,68	544,22	1375	2,19	467,57	98,73	553,47
Varaždinska županija	486	455,61	76,33	519,60	2971	402,30	88,48	479,23	3457	5,51	409,79	86,77	484,91
Virovitičko-podravska županija	230	456,10	69,45	507,51	1090	364,64	81,49	436,08	1320	2,11	380,57	79,39	448,52
Vukovarsko-srijemska županija	592	454,08	70,26	513,83	2594	380,70	84,18	457,22	3186	5,08	394,34	81,60	467,74
Zadarska županija	502	491,12	78,86	553,79	1881	425,85	95,63	509,79	2383	3,80	439,60	92,09	519,06
Zagrebačka županija	392	486,28	83,62	550,65	2335	411,60	96,32	498,50	2727	4,35	422,33	94,49	506,00
Izvan RH	98	335,23	54,26	388,34	509	271,37	65,69	336,21	607	0,97	281,68	63,84	344,62
<b>Sveukupno</b>	<b>10225</b>	<b>496,14</b>	<b>78,18</b>	<b>557,26</b>	<b>52466</b>	<b>425,52</b>	<b>96,71</b>	<b>510,34</b>	<b>62691</b>		<b>437,04</b>	<b>93,69</b>	<b>518,00</b>

\* Iznosi su prikazani u brutu jer se tek njihovim zbrajanjem dobije jedinstveni iznos koji podliježe daljnjem oporezivanju.

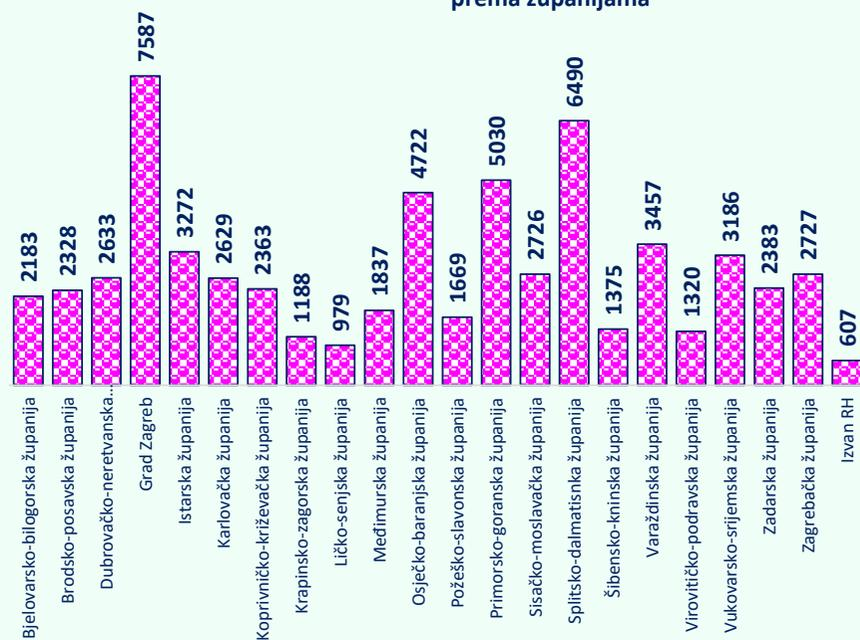
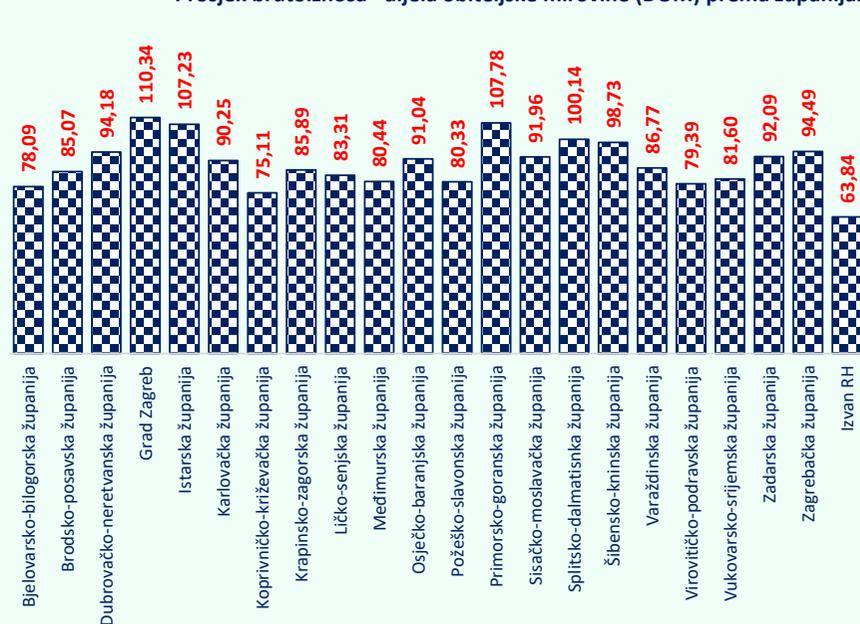
**KORISNICI KOJIMA JE ISPLAĆEN DIO OBITELJSKE MIROVINE (DOM) prema mjesecima i županijama**

Tablica 22 DOM-3-trend

u eurima (EUR)

Županije	podaci za travanj 2023., isplata u svibnju 2023.		podaci za svibanj 2023., isplata u lipnju 2023.		podaci za lipanj 2023., isplata u srpnju 2023.	
	Broj korisnika	Prosjek brutoiznosa* dijela obiteljske mirovine (DOM)	Broj korisnika	Prosjek brutoiznosa* dijela obiteljske mirovine (DOM)	Broj korisnika	Prosjek brutoiznosa* dijela obiteljske mirovine (DOM)
Bjelovarsko-bilogorska županija	1295	81,60	1901	79,21	<b>2183</b>	<b>78,09</b>
Brodsko-posavska županija	1985	86,44	2205	85,55	<b>2328</b>	<b>85,07</b>
Dubrovačko-neretvanska županija	1661	96,18	2292	94,62	<b>2633</b>	<b>94,18</b>
Grad Zagreb	3881	110,11	6217	110,76	<b>7587</b>	<b>110,34</b>
Istarska županija	2667	108,10	3033	107,60	<b>3272</b>	<b>107,23</b>
Karlovačka županija	1813	91,98	2295	90,69	<b>2629</b>	<b>90,25</b>
Koprivničko-križevačka županija	1260	79,71	1905	76,51	<b>2363</b>	<b>75,11</b>
Krapinsko-zagorska županija	629	84,46	979	86,42	<b>1188</b>	<b>85,89</b>
Ličko-senjska županija	742	84,95	926	83,35	<b>979</b>	<b>83,31</b>
Međimurska županija	1370	79,14	1650	80,14	<b>1837</b>	<b>80,44</b>
Osječko-baranjska županija	3351	93,04	4238	91,58	<b>4722</b>	<b>91,04</b>
Požeško-slavonska županija	1371	81,74	1585	80,34	<b>1669</b>	<b>80,33</b>
Primorsko-goranska županija	3731	109,42	4507	108,53	<b>5030</b>	<b>107,78</b>
Sisačko-moslavačka županija	1876	94,68	2317	93,18	<b>2726</b>	<b>91,96</b>
Splitsko-dalmatinska županija	3831	102,37	5394	101,19	<b>6490</b>	<b>100,14</b>
Šibensko-kninska županija	817	98,69	1114	97,80	<b>1375</b>	<b>98,73</b>
Varaždinska županija	2394	87,58	2991	87,27	<b>3457</b>	<b>86,77</b>
Virovitičko-podravska županija	919	80,16	1158	79,90	<b>1320</b>	<b>79,39</b>
Vukovarsko-srijemska županija	1949	82,75	2801	81,66	<b>3186</b>	<b>81,60</b>
Zadarska županija	1620	93,32	2070	92,90	<b>2383</b>	<b>92,09</b>
Zagrebačka županija	1438	95,05	2267	94,97	<b>2727</b>	<b>94,49</b>
Izvan RH	278	66,93	466	65,68	<b>607</b>	<b>63,84</b>
<b>Sveukupno</b>	<b>40878</b>	<b>94,87</b>	<b>54311</b>	<b>94,17</b>	<b>62691</b>	<b>93,69</b>

\* Iznosi su prikazani u brutu jer se tek njihovim zbrajanjem dobije jedinstveni iznos koji podliježe daljnjem oporezivanju.

**Broj korisnika kojima je isplaćen dio obiteljske mirovine (DOM) prema županijama****Prosjek brutoiznosa\* dijela obiteljske mirovine (DOM) prema županijama**

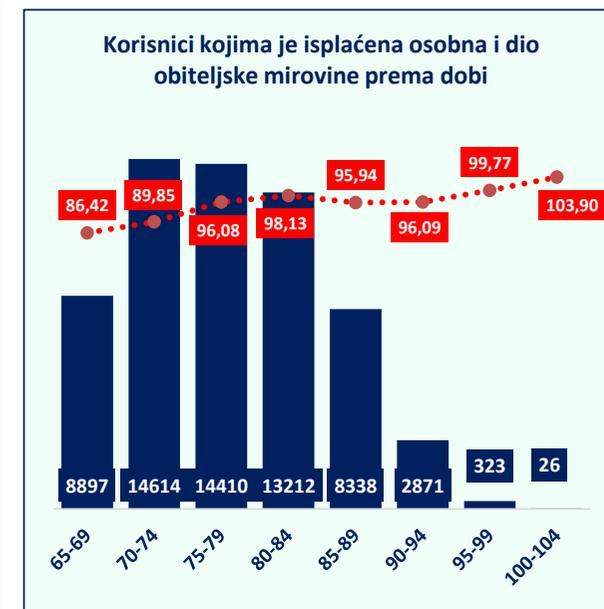
**KORISNICI KOJIMA JE ISPLAĆENA OSOBNA (starosna, prijevremena starosna ili invalidska mirovina) I DIO OBITELJSKE MIROVINE (DOM) prema dobi**

za lipanj 2023. (isplata u srpnju 2023.)

u eurima (EUR)

Tablica 22 DOM-4.

dobne skupine	Muškarci			Žene			Ukupno	
	Broj korisnika	Prosjek brutoiznosa dijela obiteljske mirovine (DOM)	Udio muškaraca određene dobne skupine u ukupnom broju korisnika određene dobne skupine	Broj korisnika	Prosjek brutoiznosa dijela obiteljske mirovine (DOM)	Udio žena određene dobne skupine u ukupnom broju korisnika određene dobne skupine	Broj korisnika	Prosjek brutoiznosa dijela obiteljske mirovine (DOM)
65-69	1264	76,99	14,21	7633	87,98	85,79	8897	86,42
70-74	2372	77,03	16,23	12242	92,33	83,77	14614	89,85
75-79	2146	80,38	14,89	12264	98,83	85,11	14410	96,08
80-84	2083	81,09	15,77	11129	101,32	84,23	13212	98,13
85-89	1600	76,34	19,19	6738	100,59	80,81	8338	95,94
90-94	651	74,44	22,68	2220	102,44	77,32	2871	96,09
95-99	104	66,32	32,20	219	115,65	67,80	323	99,77
100-104	5	96,65	19,23	21	105,62	80,77	26	103,90
<b>Sveukupno</b>	<b>10225</b>	<b>78,18</b>	<b>16,31</b>	<b>52466</b>	<b>96,71</b>	<b>83,69</b>	<b>62691</b>	<b>93,69</b>



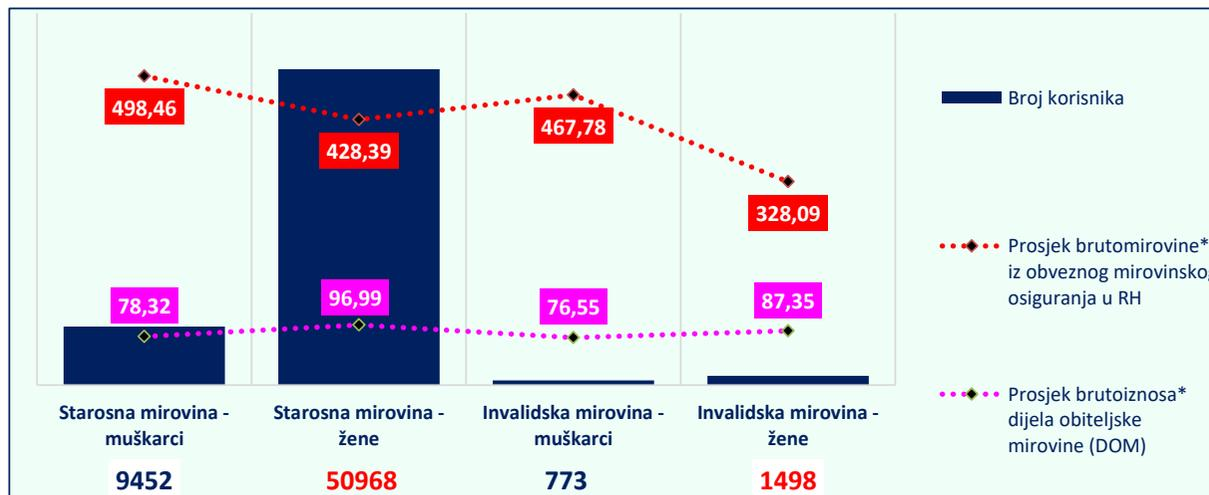
**KORISNICI KOJIMA JE ISPLAĆENA OSOBNA I DIO OBITELJSKE MIROVINE (DOM) prema spolu**

za lipanj 2023. (isplata u srpnju 2023.)

u eurima (EUR)

Tablica 22 DOM-5.

Vrsta osobne mirovine prema spolu	Broj korisnika	Prosjek brutomirovine* iz obveznog mirovinskog osiguranja u RH	Prosjek brutoiznosa* dijela obiteljske mirovine (DOM)	Prosjek ukupno isplaćenog netoiznosa
<b>Starosna mirovina</b>	<b>60420</b>	<b>439,35</b>	<b>94,07</b>	<b>520,45</b>
Muškarci	9452	498,46	78,32	559,26
Žene	50968	428,39	96,99	513,25
<b>Invalidska mirovina</b>	<b>2271</b>	<b>375,64</b>	<b>83,67</b>	<b>452,68</b>
Muškarci	773	467,78	76,55	532,85
Žene	1498	328,09	87,35	411,31
<b>Sveukupno</b>	<b>62691</b>	<b>437,04</b>	<b>93,69</b>	<b>518,00</b>

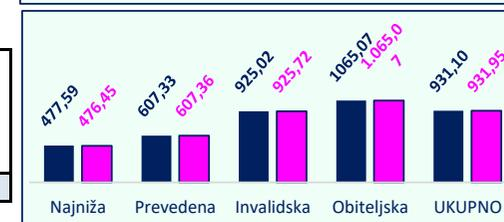
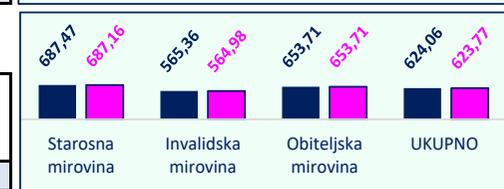
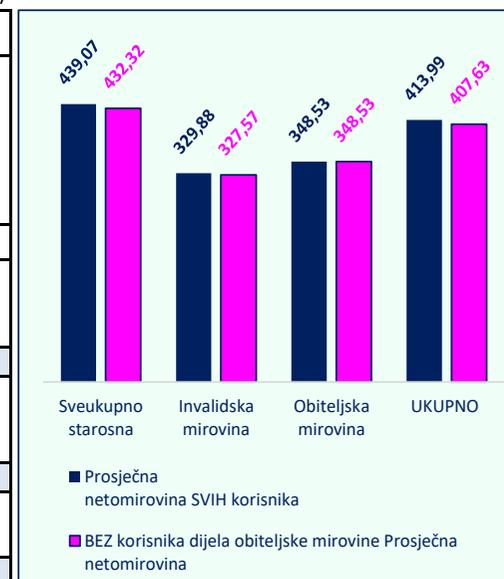


\* Iznosi su prikazani u brutu jer se tek njihovim zbrajanjem dobije jedinstveni iznos koji podliježe daljnjem oporezivanju.

za lipanj 2023. (isplata u srpnju 2023.)  
u eurima (EUR)

Tablica 22 DOM-6.

Vrste mirovina	Broj SVIH korisnika mirovina	Prosječna netomirovina SVIH korisnika	Prosječan staž SVIH korisnika (GG MM DD)	Prosječna dob SVIH korisnika (GG MM)	BEZ korisnika dijela obiteljske mirovine		
					Prosječna netomirovina	Prosječan staž (GG MM DD)	Prosječna dob (GG MM)
<b>I. Korisnici mirovina ostvarenih prema Zakonu o mirovinskom osiguranju - ZOMO</b>							
Starosna mirovina	499453	440,19	31 09 00	75 01	431,50	31 09 13	74 10
Starosna mirovina za dugogodišnjeg osiguranika - čl. 35.	50157	567,30	42 05 20	66 06	565,89	42 05 21	66 06
Starosna mirovina prevedena iz invalidske	76927	387,78	24 08 10	74 08	379,13	24 08 20	74 05
<b>Ukupno starosna</b>	<b>626537</b>	<b>443,93</b>	<b>31 08 24</b>	<b>74 05</b>	<b>436,50</b>	<b>31 09 24</b>	<b>74 00</b>
Prijevremena starosna mirovina	210622	424,58	36 00 14	69 04	420,22	36 01 24	69 03
Prijevremena starosna mirovina zbog stečaja poslodavca - čl. 36.	382	466,60	35 08 23	64 05	466,49	35 08 21	64 05
<b>Sveukupno starosna</b>	<b>837541</b>	<b>439,07</b>	<b>32 09 26</b>	<b>73 01</b>	<b>432,32</b>	<b>32 11 08</b>	<b>72 10</b>
Invalidska mirovina	95396	329,88	21 10 14	63 04	327,57	21 09 12	63 02
Obiteljska mirovina	198300	348,53	28 03 24	72 09	348,53	28 03 24	72 09
<b>UKUPNO</b>	<b>1131237</b>	<b>413,99</b>	<b>31 01 06</b>	<b>72 03</b>	<b>407,63</b>	<b>31 01 05</b>	<b>71 11</b>
<b>II. Korisnici mirovina ostvarenih prema Zakonu o pravima iz mirovinskog osiguranja djelatnih vojnih osoba, policijskih službenika i ovlaštenih službenih osoba - DVO</b>							
Starosna mirovina	6816	687,47	36 01 00	59 02	687,16	36 00 29	59 02
Invalidska mirovina	7989	565,36	27 00 05	59 09	564,98	27 00 02	59 08
Obiteljska mirovina	1238	653,71	30 06 24	57 11	653,71	30 06 24	57 11
<b>UKUPNO</b>	<b>16043</b>	<b>624,06</b>	<b>31 01 21</b>	<b>59 04</b>	<b>623,77</b>	<b>31 01 17</b>	<b>59 04</b>
<b>III. Korisnici mirovina ostvarenih prema Zakonu o hrvatskim braniteljima iz Domovinskog rata i članovima njihovih obitelji - ZOHBDR</b>							
Najniža mirovina (čl.49. st.3. ZOHBDR 2017.)	2509	477,59	07 05 02	69 07	476,45	07 05 06	69 06
Starosna mirovina prevedena iz invalidske mirovine	1714	607,33	27 05 10	66 10	607,36	27 05 03	66 10
Invalidska mirovina	52047	925,02	20 02 06	60 05	925,72	20 01 24	60 04
Obiteljska mirovina	15001	1065,07	14 04 27	64 11	1.065,07	14 04 27	64 11
<b>UKUPNO</b>	<b>71271</b>	<b>931,10</b>	<b>18 08 11</b>	<b>61 10</b>	<b>931,95</b>	<b>18 08 03</b>	<b>61 09</b>
<b>IV. Korisnici mirovina ostvarenih prema Ugovoru između Republike Hrvatske i Bosne i Hercegovine o suradnji na području prava stradalnika rata u Bosni i Hercegovini koji su bili pripadnici Hrvatskog vijeća obrane i članova njihovih obitelji i glavi IX. ZOHBDR-a iz 2017. - HVO</b>							
Invalidska mirovina	5645	538,59	07 11 17	-	538,59	07 11 17	-
Obiteljska mirovina	1084	523,58	05 02 11	-	523,58	05 02 11	-
<b>UKUPNO</b>	<b>6729</b>	<b>536,17</b>	<b>06 06 14</b>	<b>-</b>	<b>536,17</b>	<b>06 06 14</b>	<b>-</b>
<b>SVEUKUPNO (I.+II.+III.+IV.)</b>	<b>1225280</b>	<b>447,49</b>	<b>30 04 05</b>	<b>-</b>	<b>443,38</b>	<b>30 03 19</b>	<b>-</b>

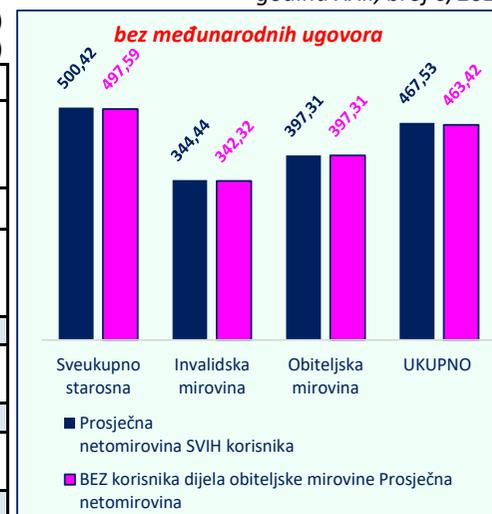


Tablica 22 DOM-7.

**bez međunarodnih ugovora**

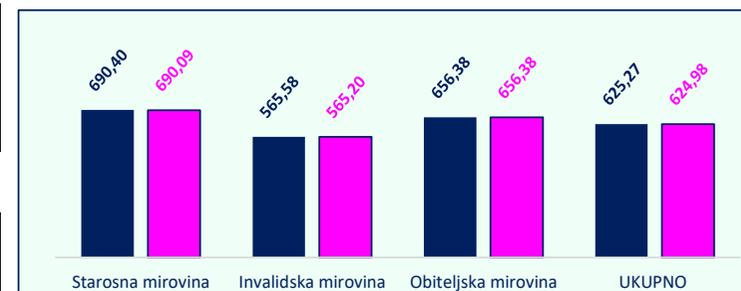
Vrste mirovina	Broj <b>SVIH</b> korisnika mirovina	Prosječna <b>netomirovina SVIH</b> korisnika	Prosječan staž <b>SVIH</b> korisnika (GG MM DD)	Prosječna dob <b>SVIH</b> korisnika (GG MM)	<b>BEZ</b> korisnika dijela obiteljske mirovine		
					Prosječna <b>netomirovina</b>	Prosječan staž (GG MM DD)	Prosječna dob (GG MM)
<b>I. Korisnici mirovina ostvarenih prema Zakonu o mirovinskom osiguranju - ZOMO</b>							
Starosna mirovina	405012	513,56	31 09 13	75 01	511,01	31 10 00	74 09
Starosna mirovina za dugogodišnjeg osiguranika - čl. 35.	44248	595,88	42 05 16	66 04	594,79	42 05 16	66 04
Starosna mirovina prevedena iz invalidske	66717	435,65	24 05 10	74 06	429,68	24 05 14	74 02
<b>Ukupno starosna</b>	<b>515977</b>	<b>510,54</b>	<b>31 08 27</b>	<b>74 03</b>	<b>508,13</b>	<b>31 10 04</b>	<b>73 10</b>
Prijevremena starosna mirovina	174602	470,57	35 10 12	68 11	467,79	35 11 22	68 09
Prijevremena starosna mirovina zbog stečaja poslodavca - čl. 36.	374	466,98	35 08 27	64 04	466,86	35 08 25	64 04
<b>Sveukupno starosna</b>	<b>690953</b>	<b>500,42</b>	<b>32 09 13</b>	<b>72 11</b>	<b>497,59</b>	<b>32 11 03</b>	<b>72 06</b>
Invalidska mirovina	90167	344,44	21 11 09	63 03	342,32	21 10 06	63 00
Obiteljska mirovina	165495	397,31	28 01 25	72 05	397,31	28 01 25	72 05
<b>UKUPNO</b>	<b>946615</b>	<b>467,53</b>	<b>30 11 11</b>	<b>71 11</b>	<b>463,42</b>	<b>30 11 06</b>	<b>71 07</b>

Napomena: u tablici je prikazan **ukupni** staž korisnika mirovina.



Vrste mirovina	Broj <b>SVIH</b> korisnika mirovina	Prosječna <b>netomirovina SVIH</b> korisnika	Prosječan staž <b>SVIH</b> korisnika (GG MM DD)	<b>BEZ</b> korisnika dijela obiteljske mirovine	
				Prosječna <b>netomirovina</b>	Prosječan staž (GG MM DD)
<b>II. Korisnici mirovina ostvarenih prema Zakonu o pravima iz mirovinskog osiguranja djelatnih vojnih osoba, policijskih službenika i ovlaštenih službenih osoba - DVO</b>					
Starosna mirovina	6730	690,40	36 01 11	690,09	36 01 10
Invalidska mirovina	7984	565,58	27 00 07	565,20	27 00 04
Obiteljska mirovina	1229	656,38	30 06 26	656,38	30 06 26
<b>UKUPNO</b>	<b>15943</b>	<b>625,27</b>	<b>31 01 18</b>	<b>624,98</b>	<b>31 01 14</b>

**II. Korisnici mirovina ostvarenih prema Zakonu o pravima iz mirovinskog osiguranja djelatnih vojnih osoba, policijskih službenika i ovlaštenih službenih osoba - DVO**



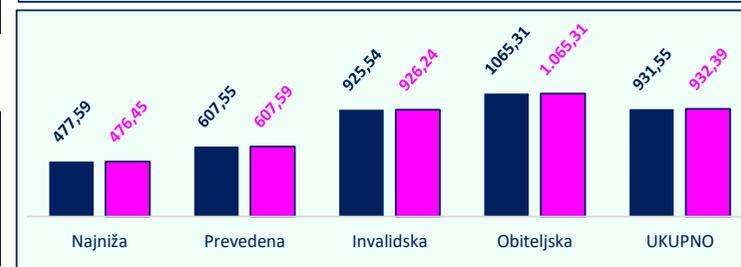
Starosna mirovina	6730	690,40	36 01 11	690,09	36 01 10
Invalidska mirovina	7984	565,58	27 00 07	565,20	27 00 04
Obiteljska mirovina	1229	656,38	30 06 26	656,38	30 06 26
<b>UKUPNO</b>	<b>15943</b>	<b>625,27</b>	<b>31 01 18</b>	<b>624,98</b>	<b>31 01 14</b>

Napomena: u tablici je prikazan **ukupni** staž korisnika mirovina.

**III. Korisnici mirovina ostvarenih prema Zakonu o hrvatskim braniteljima iz Domovinskog rata i članovima njihovih obitelji - ZOHBDR**


Najniža mirovina (čl.49. st.3. ZOHBDR 2017.)	2509	477,59	07 05 02	476,45	07 05 06
Starosna mirovina prevedena iz invalidske mirovine	1711	607,55	27 05 14	607,59	27 05 07
Invalidska mirovina	51982	925,54	20 02 08	926,24	20 01 27
Obiteljska mirovina	14994	1065,31	14 04 28	1.065,31	14 04 28
<b>UKUPNO</b>	<b>71196</b>	<b>931,55</b>	<b>18 08 13</b>	<b>932,39</b>	<b>18 08 05</b>

Napomena: u tablici je prikazan **ukupni** staž korisnika mirovina.



**IV. Korisnici mirovina ostvarenih prema Ugovoru između Republike Hrvatske i Bosne i Hercegovine o suradnji na području prava stradalnika rata u Bosni i Hercegovini koji su bili pripadnici Hrvatskog vijeća obrane i članova njihovih obitelji i glavi IX. ZOHBDR-a iz 2017. - HVO**

Invalidska mirovina	5645	538,59	07 11 17	538,59	07 11 17
Obiteljska mirovina	1084	523,58	05 02 11	523,58	05 02 11
<b>UKUPNO</b>	<b>6729</b>	<b>536,17</b>	<b>06 06 14</b>	<b>536,17</b>	<b>06 06 14</b>



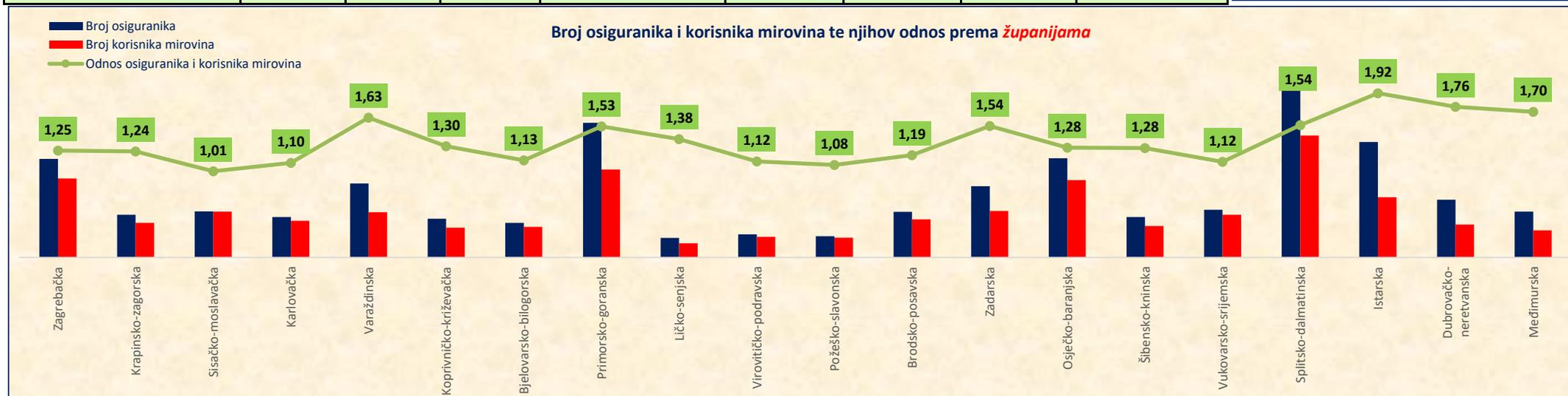
<b>SVEUKUPNO (I.+II.+III.+IV.)</b>	<b>1040483</b>	<b>502,15</b>	<b>30 00 20</b>	<b>500,51</b>	<b>30 00 01</b>
------------------------------------	----------------	---------------	-----------------	---------------	-----------------

Napomena: u tablici je prikazan **ukupni** staž korisnika mirovina.

za lipanj 2023. (isplata u srpnju 2023.)  
u eurima (EUR)

Tablica 22 ukupno **BROJ OSIGURANIKA I BROJ KORISNIKA MIROVINA TE NJIHOV ODNOS**

Red. broj	Županija	Broj osiguranika	Broj korisnika mirovina	Odnos osiguranika i korisnika mirovina	Gradovi	Broj osiguranika	Broj korisnika mirovina	Odnos osiguranika i korisnika mirovina	Prosječna ZOMO netomirovina (uključeni korisnici prema međunarodnim ugovorima)
1.	Zagrebačka	91971	73727	1,25	Velika Gorica	17646	15026	1,17	484,04
2.	Krapinsko-zagorska	39973	32251	1,24	Krapina	6002	3567	1,68	426,48
3.	Sisačko-moslavačka	43000	42724	1,01	Sisak	17293	13789	1,25	480,24
4.	Karlovačka	37776	34214	1,10	Karlovac	22131	15580	1,42	465,84
5.	Varaždinska	69007	42263	1,63	Varaždin	34666	12581	2,76	504,40
6.	Koprivničko-križevačka	36159	27859	1,30	Koprivnica	16399	8360	1,96	468,00
7.	Bjelovarsko-bilogorska	32361	28573	1,13	Bjelovar	16055	10166	1,58	448,55
8.	Primorsko-goranska	125654	82150	1,53	Rijeka	63193	36437	1,73	527,66
9.	Ličko-senjska	18206	13174	1,38	Gospić	5288	3154	1,68	426,94
10.	Virovitičko-podravska	21697	19343	1,12	Virovitica	8991	5653	1,59	440,00
11.	Požeško-slavonska	19913	18448	1,08	Požega	11032	6688	1,65	435,48
12.	Brodsko-posavska	42610	35698	1,19	Slavonski Brod	26974	14203	1,90	435,33
13.	Zadarska	66547	43350	1,54	Zadar	39169	20316	1,93	478,59
14.	Osječko-baranjska	92695	72256	1,28	Osijek	51424	28479	1,81	475,42
15.	Šibensko-kninska	37663	29466	1,28	Šibenik	20749	14236	1,46	475,00
16.	Vukovarsko-srijemska	44578	39890	1,12	Vinkovci	16406	8233	1,99	457,27
					Vukovar	10633	8010	1,33	407,94
17.	Splitsko-dalmatinska	175892	113901	1,54	Split	86594	48407	1,79	501,24
18.	Istarska	107752	56178	1,92	Pula	31921	16703	1,91	508,62
19.	Dubrovačko-neretvanska	53938	30672	1,76	Dubrovnik	28188	11640	2,42	521,01
20.	Međimurska	42884	25209	1,70	Čakovec	20074	8223	2,44	451,13
21.	Grad Zagreb (kod korisnika mirovina uključene su isplate izvan RH)	480538	363934	1,32	Grad Zagreb (kod korisnika mirovina nisu uključene isplate izvan RH)	480538	198714	2,42	544,01
	<b>UKUPNO</b>	<b>1680814</b>	<b>1225280</b>	<b>1,37</b>					



**III. AKTUALNA VRIJEDNOST MIROVINE, NAJNIŽA MIROVINA I  
POSTOTAK USKLAĐIVANJA**

Tablica 23.

Datum usklađivanja	Aktualna vrijednost mirovine (AVM u eurima)	Aktualna vrijednost mirovine (AVM u kunama)	Vrijednost najniže mirovine za 1 godinu mir. staža (VNM u eurima)	Vrijednost najniže mirovine za 1 godinu mir. staža (VNM u kunama)	Postotak usklađivanja (%)	Postotak promjene (%)	
						Mjesečne bruto plaće	Troškova života / Indeksa potrošačkih cijena
0	1E	1K	2E	2K	3	4	5
1.1.1999.	4,67	35,16	4,52	34,08	-	-	-
1.7.1999.	4,85	36,51	4,70	35,39	3,85	4,50	3,20
1.1.2000.	4,97	37,44	4,82	36,29	2,55	4,40	0,70
1.7.2000.	5,14	38,75	4,99	37,56	3,50	3,50	3,50
1.1.2001.	5,28	39,76	5,12	38,54	2,60	2,90	2,30
1.7.2001.	5,41	40,79	5,25	39,54	2,60	2,10	3,10
1.1.2002.	5,46	41,12	5,29	39,86	0,80	1,30	0,30
1.7.2002.	5,61	42,27	5,44	40,98	2,80	3,60	2,00
1.1.2003.	5,70	42,97	5,53	41,66	1,65	3,50	-0,20
1.7.2003.	5,81	43,79	5,63	42,45	1,90	1,70	2,10
1.1.2004.	5,91	44,51	5,73	43,15	1,65	2,50	0,80
1.7.2004.	6,14	46,29	5,96	44,88	4,00	4,00	-
1.1.2005.	6,28	47,35	6,09	45,91	2,30	2,30	-
1.7.2005.	6,42	48,39	6,23	46,92	2,20	2,20	-
1.1.2006.	6,52	49,16	6,33	47,67	1,60	2,30	0,90
1.7.2006.	6,74	50,76	6,53	49,22	3,25	3,70	2,80
1.1.2007.	6,82	51,42	6,62	49,86	1,30	2,60	0,00
1.7.2007.	7,00	52,76	6,79	51,16	2,60	3,30	1,90
1.1.2008.	7,18	54,11	6,96	52,46	2,55	3,10	2,00
1.7.2008.	7,47	56,30	7,24	54,58	4,05	3,90	4,20
1.1.2009.	7,64	57,59	7,41	55,84	2,30	2,90	1,70
1.7.2009.	7,75	58,37	7,51	56,59	1,35	1,00	1,70
1.1.2010.	7,75	58,37	7,51	56,59	-	-0,50	-0,20
1.7.2010.	7,75	58,37	7,51	56,59	-	-0,40	1,00
1.1.2011.	7,75	58,37	7,51	56,59	-	0,60	0,30
1.7.2011.	7,75	58,37	7,51	56,59	-	0,50	2,00
1.1.2012.	7,81	58,87	7,57	57,07	0,85	1,40	0,30
1.7.2012.	7,91	59,58	7,66	57,75	1,20	0,20	2,20
1.1.2013.	8,01	60,32	7,76	58,47	1,25	0,40	2,10
1.7.2013.	8,09	60,92	7,84	59,05	1,00	0,70	1,30
1.1.2014.	8,09	60,92	7,84	59,05	-	-0,20	-0,20
1.7.2014.	8,09	60,92	7,84	59,05	-	0,10	-0,10
1.1.2015.	8,09	60,92	7,84	59,05	-	0,20	-0,20
1.7.2015.	8,11	61,10	7,86	59,23	0,30	0,80	-0,20
1.1.2016.	8,15	61,38	7,90	59,50	0,46	1,30	-0,50
1.7.2016.	8,17	61,59	7,92	59,71	0,35	1,70	-1,00
1.1.2017.	8,23	61,99	7,98	60,10	0,65	1,90	-1,10
1.7.2017.	8,40	63,29	8,14	61,36	2,10	3,40	0,80
1.1.2018.	8,48	63,88	8,22	61,94	0,94	3,90	1,10
1.7.2018.	8,71	65,60	8,44	63,61	2,70	4,30	1,10
1.1.2019.	8,81	66,35	8,54	64,34	1,15	4,90	1,50
1.7.2019.	9,02	67,97	9,02	67,97	2,44	3,40	0,20
1.1.2020.	9,08	68,45	9,08	68,45	0,70	0,70	0,70
1.7.2020.	9,21	69,42	9,21	69,42	1,41	2,10	-0,20
1.1.2021.	9,27	69,81	9,27	69,81	0,56	0,80	0,00
1.7.2021.	9,49	71,53	9,49	71,53	2,46	3,00	1,20
1.1.2022.	9,71	73,13	9,71	73,13	2,24	1,40	2,60
1.7.2022.	10,31	77,65	10,31	77,65	6,18	6,30	5,90
1.1.2023.	10,86	81,82	11,19	84,31	5,37	2,50	6,60
1.7.2023.							

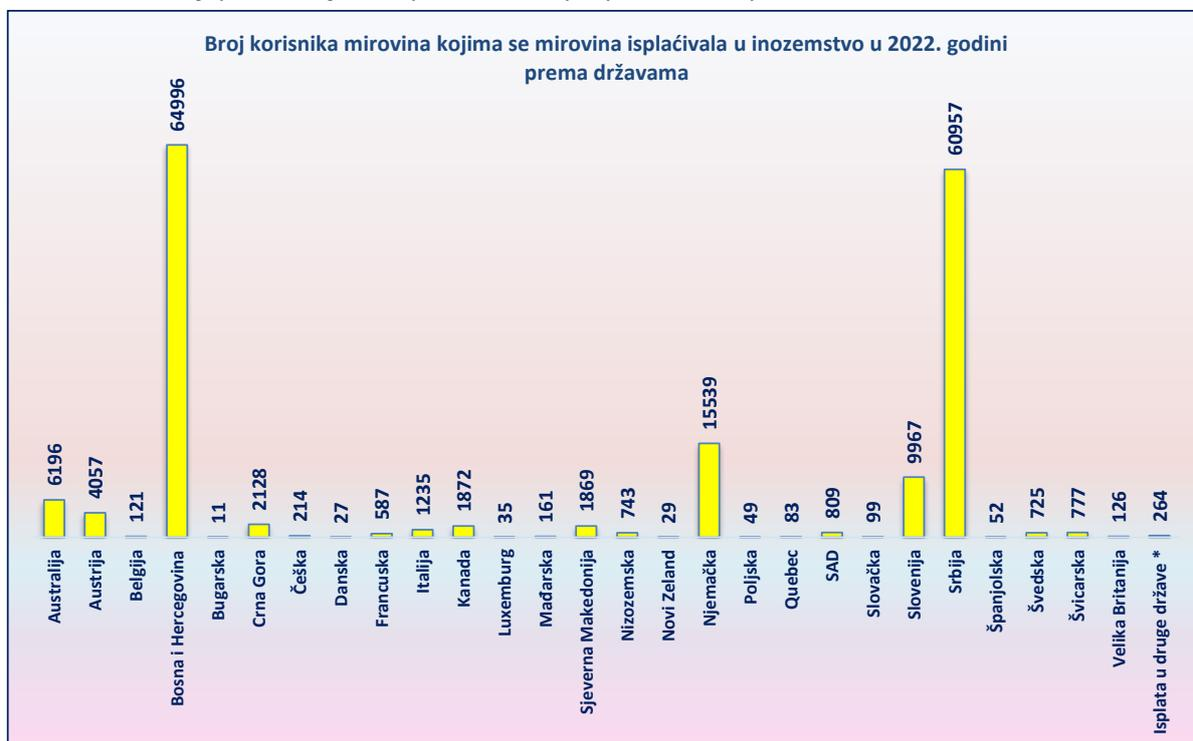


**BROJ KORISNIKA KOJIMA SE MIROVINA ISPLAĆIVALA U INOZEMSTVO  
U 2022. GODINI PREMA DRŽAVAMA I VRSTAMA MIROVINA**

Tablica 24.

Redni broj	Države	Vrste mirovina			
		Starosna mirovina	Invalidska mirovina	Obiteljska mirovina	UKUPNO
		Broj korisnika	Broj korisnika	Broj korisnika	Broj korisnika
0	1	2	3	4	5
1.	Australija	5292	139	765	6196
2.	Austrija	2987	396	674	4057
3.	Belgija	100	2	19	121
4.	Bosna i Hercegovina	33101	7561	24334	64996
5.	Bugarska	6	1	4	11
6.	Crna Gora	1605	58	465	2128
7.	Češka	148	7	59	214
8.	Danska	20	3	4	27
9.	Francuska	485	1	101	587
10.	Italija	1033	22	180	1235
11.	Kanada	1685	13	174	1872
12.	Luxemburg	28	4	3	35
13.	Mađarska	111	8	42	161
14.	Sjeverna Makedonija	1225	30	614	1869
15.	Nizozemska	643	7	93	743
16.	Novi Zeland	26	1	2	29
17.	Njemačka	11943	521	3075	15539
18.	Poljska	34	2	13	49
19.	Quebec	72	3	8	83
20.	SAD	653	10	146	809
21.	Slovačka	66	4	29	99
22.	Slovenija	8299	281	1387	9967
23.	Srbija	45547	1893	13517	60957
24.	Španjolska	47	1	4	52
25.	Švedska	644	19	62	725
26.	Švicarska	679	44	54	777
27.	Velika Britanija	112	4	10	126
28.	Isplata u druge države *	193	21	50	264
<b>UKUPNO</b>		<b>116784</b>	<b>11056</b>	<b>45888</b>	<b>173728</b>

\* **Uključeni podaci iz država:** Argentina, Armenija, Brazil, Cipar, Čile, Filipini, Finska, Grčka, Irska, Izrael, Južnoafrička Republika, Litva, Malta, Meksiko, Norveška, Paragvaj, Peru, Portugal, Rumunjska, Ruska Federacija, Tajland, Turska, Ukrajina

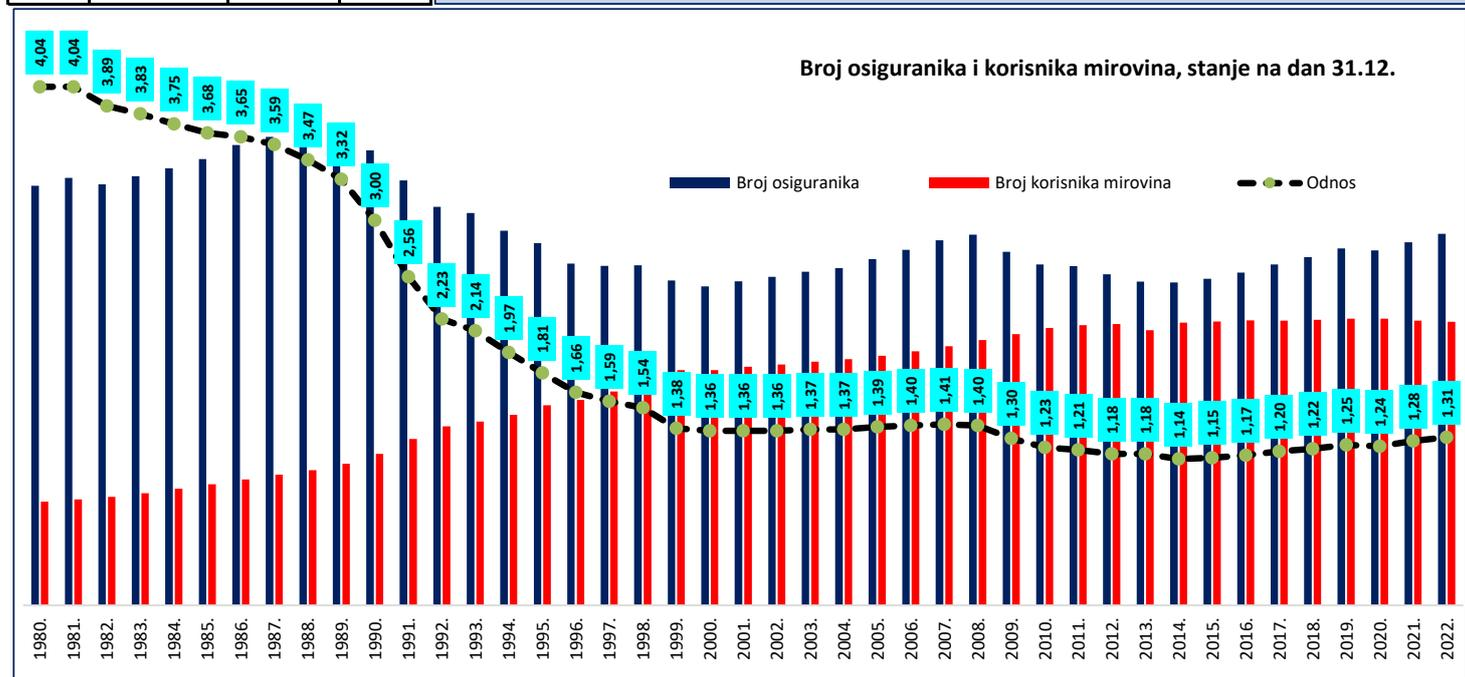
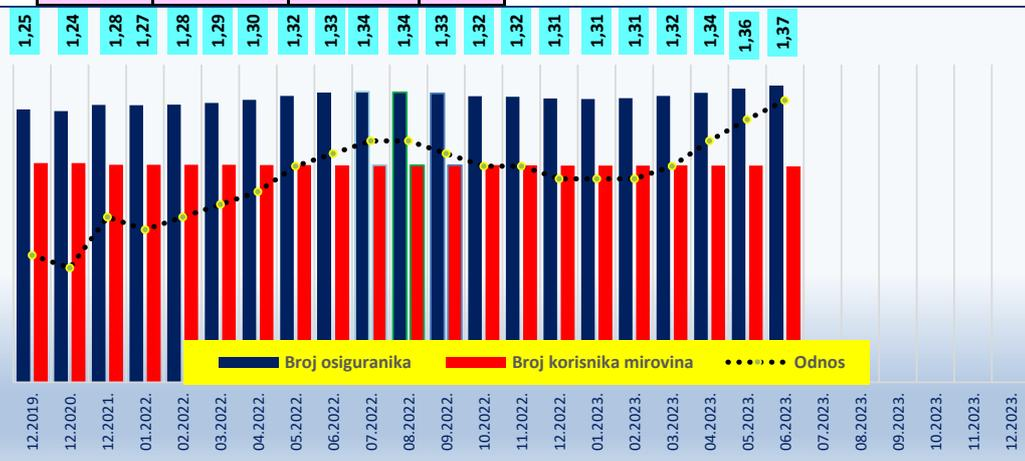


Stanje na dan 31.12.	Broj osiguranika	Broj korisnika mirovina	Odnos
1980.	1816191	449080	4,04
1981.	1849489	458134	4,04
1982.	1822573	468966	3,89
1983.	1857033	485044	3,83
1984.	1891226	504084	3,75
1985.	1931254	524154	3,68
1986.	1992768	545241	3,65
1987.	2027180	565123	3,59
1988.	2032016	585170	3,47
1989.	2031512	612572	3,32
1990.	1968737	655788	3,00
1991.	1839265	719868	2,56
1992.	1724792	774945	2,23
1993.	1698138	794811	2,14
1994.	1621901	825121	1,97
1995.	1567981	865769	1,81
1996.	1478975	888738	1,66
1997.	1468938	925520	1,59
1998.	1471509	955352	1,54
1999.	1406091	1017801	1,38
2000.	1380510	1018504	1,36
2001.	1402102	1032120	1,36
2002.	1421981	1042192	1,36
2003.	1443995	1054549	1,37
2004.	1460105	1065655	1,37
2005.	1498877	1080571	1,39
2006.	1538170	1100086	1,40
2007.	1579463	1121540	1,41
2008.	1604848	1148290	1,40
2009.	1530233	1173814	1,30
2010.	1475363	1200386	1,23
2011.	1468133	1213121	1,21
2012.	1432740	1217692	1,18
2013.	1400631	1190815	1,18
2014.	1397400	1223738	1,14
2015.	1413637	1228020	1,15
2016.	1440188	1233375	1,17
2017.	1475044	1232651	1,20
2018.	1506912	1236258	1,22
2019.	1545192	1241111	1,25
2020.	1536300	1241085	1,24
2021.	1571672	1232601	1,28
2022.	1607734	1227671	1,31

Stanje na posljednji dan u mjesecu	Broj osiguranika	Broj korisnika mirovina	Odnos
12.2019.	1545192	1241111	1,25
12.2020.	1536300	1241085	1,24
12.2021.	1571672	1232601	1,28
01.2022.	1568927	1232708	1,27
02.2022.	1572876	1232780	1,28
03.2022.	1582858	1231795	1,29
04.2022.	1599510	1231064	1,30
05.2022.	1622421	1230795	1,32
06.2022.	1640770	1229760	1,33
07.2022.	1645750	1230173	1,34
08.2022.	1642551	1229242	1,34
09.2022.	1636971	1229564	1,33
10.2022.	1620791	1229791	1,32
11.2022.	1617006	1228771	1,32
12.2022.	1607734	1227671	1,31
01.2023.	1604163	1226775	1,31
02.2023.	1610157	1227499	1,31
03.2023.	1621379	1228274	1,32
04.2023.	1639698	1227071	1,34
05.2023.	1664188	1226667	1,36
06.2023.	1680814	1225280	1,37
07.2023.			
08.2023.			
09.2023.			
10.2023.			
11.2023.			
12.2023.			

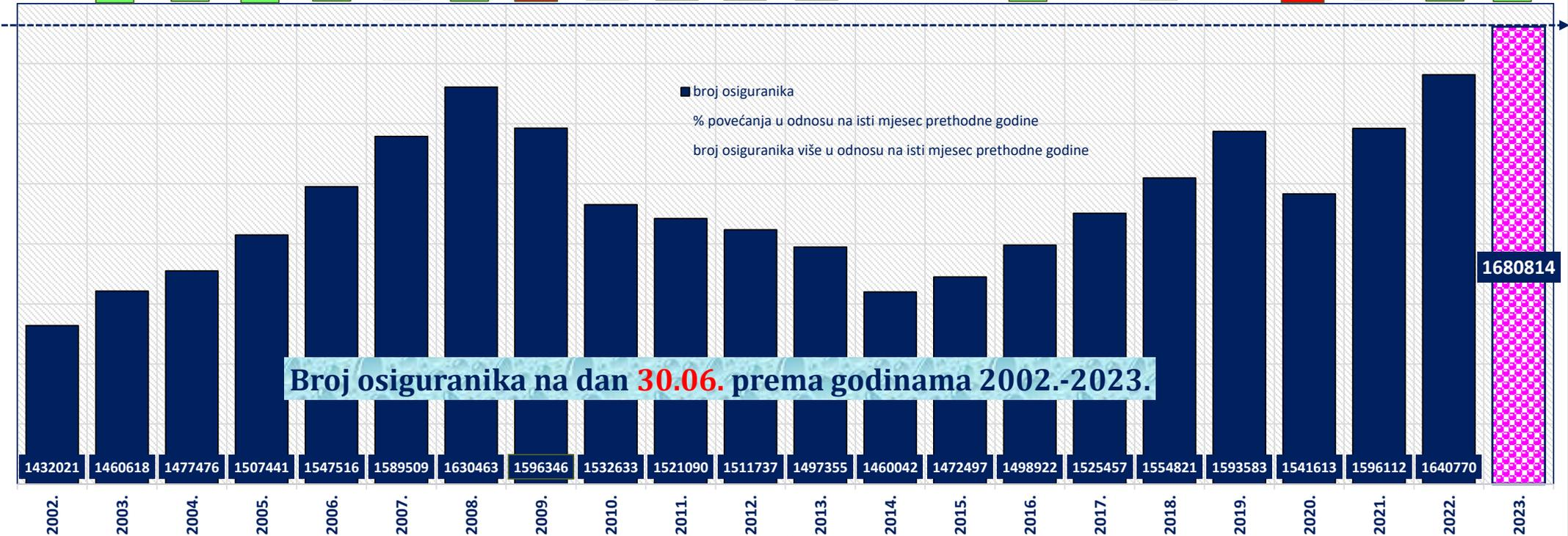
Hrvatski zavod za mirovinsko osiguranje (u daljnjem tekstu Zavod) vodi **evidenciju osiguranika**, a ne zaposlenih koji su definirani svojim brojem u službenim statistikama Državnog zavoda za statistiku, središnjeg tijela za statistiku RH. Zavod nije zadužen pratiti broj zaposlenih niti je to njegova svrha. Zavod u svojim statističkim evidencijama, uz osiguranike kod pravnih i fizičkih osoba te osiguranike obrtnike, poljoprivrednike, osiguranike samostalnih profesionalnih djelatnosti vodi i osiguranike s otvorenom prijavom na osiguranje, poput osoba na stručnom osposobljavanju, osoba s produženim osiguranjem i drugo. Te se osobe ne mogu smatrati zaposlenima i Državni zavod za statistiku ne uključuje ih u svoja izvješća o broju zaposlenih. Jedina dva službena izvora na temelju kojih se može govoriti o padu ili rastu zaposlenosti su podaci Državnog zavoda za statistiku (DZS) o broju zaposlenih, koje DZS prikuplja iz poreznih obrazaca JOPPD-a i Anketa o radnoj snazi, koja je prihvaćena i koristi se u cijelom svijetu.

U evidencijama Hrvatskog zavoda za mirovinsko osiguranje **osiguranici** se vode prema **općini mjesta rada zadnje registrirane prijave o stjecanju svojstva osiguranika u bazi osiguranika**.



stanje na zadnji dan u mjesecu	Ukupan broj osiguranika																				
	Godine																				
	2003.	2004.	2005.	2006.	2007.	2008.	2009.	2010.	2011.	2012.	2013.	2014.	2015.	2016.	2017.	2018.	2019.	2020.	2021.	2022.	2023.
1	2	3	4	5	6	7	8	9	10	11	12	13	14	15	16	17	18	19	20	21	22
siječnju	1413511	1435666	1450059	1490860	1530528	1571522	1587365	1507067	1463418	1454695	1423210	1391288	1387337	1408790	1433402	1468631	1499928	1538621	1531689	1568927	1604163
veljači	1413706	1438413	1453101	1495150	1535842	1577682	1581882	1499465	1463133	1450081	1424402	1390898	1388803	1414115	1437782	1474303	1507243	1542328	1536247	1572876	1610157
ožujku	1420495	1444576	1456494	1504013	1545187	1587050	1578709	1498222	1469809	1455433	1431939	1394788	1399509	1425201	1452052	1489091	1521259	1529905	1546937	1582858	1621379
travnju	1434700	1454003	1468155	1515550	1558168	1599437	1579484	1506467	1484949	1474249	1449757	1414750	1423513	1449815	1475786	1514171	1545525	1520590	1557687	1599510	1639698
svibnju	1446112	1465791	1482175	1531247	1574550	1612892	1587006	1519529	1502167	1493079	1475578	1433827	1448021	1476865	1503700	1539946	1577987	1523653	1573949	1622421	1664188
lipnju	1460618	1477476	1507441	1547516	1589509	1630463	1596346	1532633	1521090	1511737	1497355	1460042	1472497	1498922	1525457	1554821	1593583	1541613	1596112	1640770	1680814
srpnju	1470028	1489763	1519385	1560636	1602188	1639795	1598093	1542110	1528371	1516253	1506369	1467952	1481193	1504328	1532009	1563560	1600405	1554330	1606533	1645750	
kolovožu	1470941	1489290	1520847	1560470	1602407	1636312	1592045	1536944	1524738	1508144	1500744	1462281	1475914	1501955	1525489	1559197	1595446	1553879	1604453	1642551	
rujnu	1465472	1481243	1514878	1553890	1596073	1629857	1575219	1517737	1512337	1486424	1455600	1443744	1459211	1488807	1514241	1546848	1585676	1549077	1600410	1636971	
listopadu	1457335	1472914	1507623	1547298	1590412	1620729	1556919	1499265	1494822	1464082	1432129	1421053	1436197	1466090	1496040	1528590	1566446	1544378	1585829	1620791	
studenome	1453255	1468486	1507389	1546334	1589656	1616184	1548008	1491330	1485524	1451873	1413737	1411197	1425709	1456824	1485757	1521950	1556826	1545566	1583131	1617006	
prosinu	1443995	1460105	1498877	1538170	1579463	1604848	1530233	1475363	1468133	1432740	1400631	1397400	1413637	1440188	1475044	1506912	1545192	1536300	1571672	1607734	
<b>GODIŠNJI</b> prosječan broj osiguranika	<b>1445847</b>	<b>1464811</b>	<b>1490535</b>	<b>1532595</b>	<b>1574499</b>	<b>1610564</b>	<b>1575942</b>	<b>1510511</b>	<b>1493208</b>	<b>1474899</b>	<b>1450954</b>	<b>1424102</b>	<b>1434295</b>	<b>1460992</b>	<b>1488063</b>	<b>1522335</b>	<b>1557960</b>	<b>1540020</b>	<b>1574554</b>	<b>1613180</b>	
prosječan broj osiguranika za razdoblje I.-VI.	1431524	1452654	1469571	1514056	1555631	1596508	1585132	1510564	1484094	1473212	1450374	1414266	1419947	1445618	1471363	1506827	1540921	1532785	1557104	1597894	1636733

28597	16858	29965	40075	41993	40954	-34117	-63713	-11543	-9353	-14382	-37313	12455	26425	26535	29364	38762	-51970	54499	44658	40044
2,00	1,15	2,03	2,66	2,71	2,58	-2,09	-3,99	-0,75	-0,61	-0,95	-2,49	0,85	1,79	1,77	1,92	2,49	-3,26	3,54	2,80	2,44

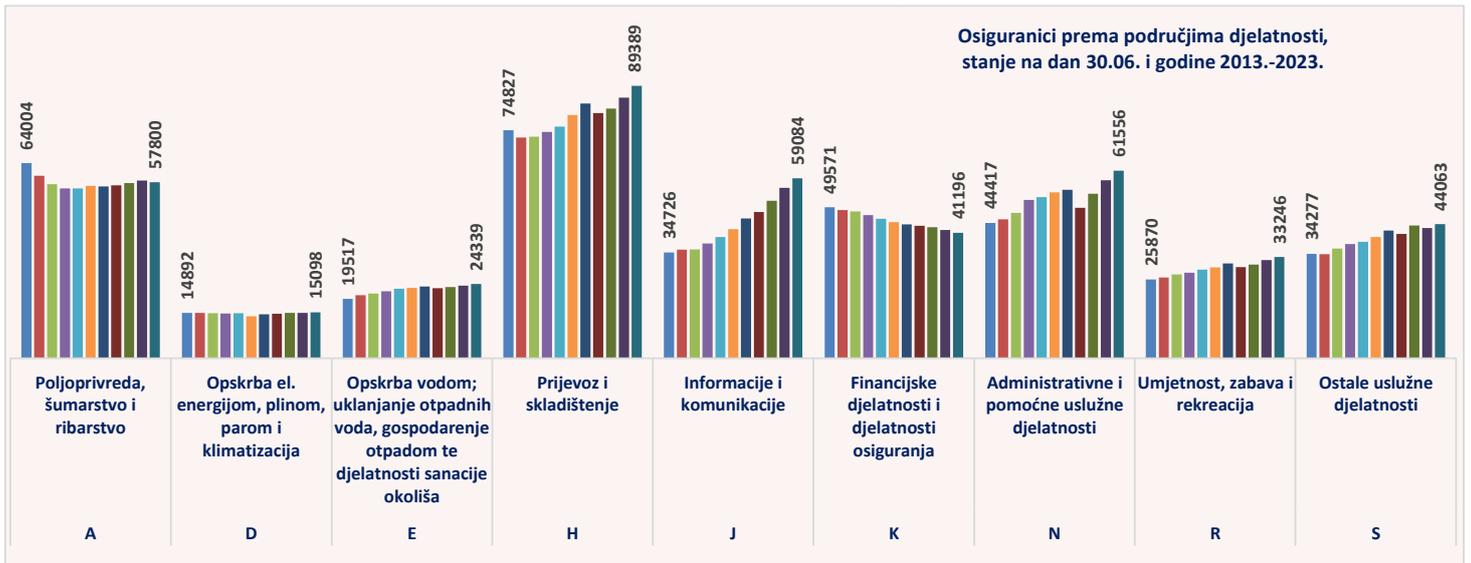
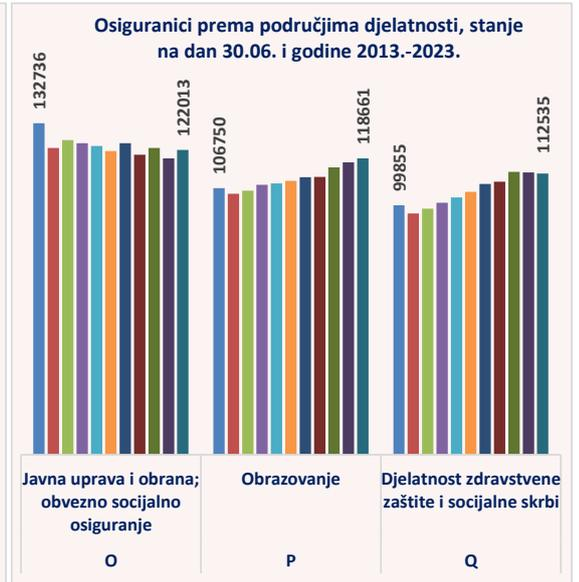
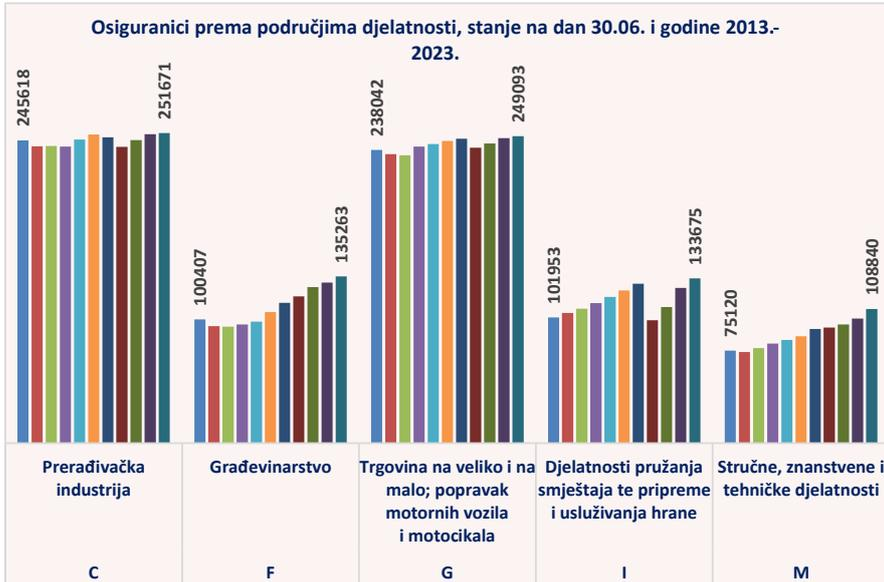




Područja djelatnosti prema NKD07	Osiguranci, stanje na dan 30.06.2019.	Osiguranci, stanje na dan 30.06.2020.	Osiguranci, stanje na dan 30.06.2021.	Osiguranci, stanje na dan 30.06.2022.	Osiguranci, stanje na dan 30.06.2023.	2023. vs. 2022.		2023. vs. 2021.		2023. vs. 2020.		2023. vs. 2019.	
						razlika 30.06.2023. i 30.06.2022.	razlika 30.06.2023. u %	razlika 30.06.2023. i 30.06.2021.	razlika 30.06.2023. u %	razlika 30.06.2023. i 30.06.2020.	razlika 30.06.2023. u %	razlika 30.06.2023. i 30.06.2019.	razlika 30.06.2023. u %
A.POLJOPRIVREDA, ŠUMARSTVO I RIBARSTVO	56354	56742	57485	58310	57800	-510	-0,87	315	0,55	1058	1,86	1446	2,57
B.RUDARSTVO I VAĐENJE	4137	4083	3909	3941	4007	66	1,67	98	2,51	-76	-1,86	-130	-3,14
C.PRERAĐIVAČKA INDUSTRIJA	248227	240516	246038	250650	251671	1021	0,41	5633	2,29	11155	4,64	3444	1,39
D.OPSKRBA ELEKTRIČNOM ENERGIJOM, PLINOM, PAROM I KLIMATIZACIJA	14419	14584	14909	14881	15098	217	1,46	189	1,27	514	3,52	679	4,71
E.OPSKRBA VODOM; UKLANJANJE I OTPADNIH VODA, GOSPODARENJE I OTPADOM	23578	23041	23333	23799	24339	540	2,27	1006	4,31	1298	5,63	761	3,23
F.GRAĐEVINARSTVO	113937	119196	126720	130349	135263	4914	3,77	8543	6,74	16067	13,48	21326	18,72
G.TRGOVINA NA VELIKO I NA MALO; POPRAVAK MOTORNIH VOZILA I MOTOCIKALA	247013	239695	243136	247503	249093	1590	0,64	5957	2,45	9398	3,92	2080	0,84
H.PRUIJEVOZI I SKLADIŠTENJE	83622	80439	81945	85512	89389	3877	4,53	7444	9,08	8950	11,13	5767	6,90
I.DJELATNOSTI PRUŽANJA SMJEŠTAJA TE PRIPREME I USLUŽIVANJA HRANE	129363	99797	110391	125997	133675	7678	6,09	23284	21,09	33878	33,95	4312	3,33
J.INFORMACIJE I KOMUNIKACIJE	45853	47993	51679	55889	59084	3195	5,72	7405	14,33	11091	23,11	13231	28,86
K.FINANCIJSKE DJELATNOSTI I DJELATNOSTI OSIGURANJA	43965	43431	43021	42098	41196	-902	-2,14	-1825	-4,24	-2235	-5,15	-2769	-6,30
L.POSLOVANJE NEKRETNIMA	13980	13984	14248	15010	15483	473	3,15	1235	8,67	1499	10,72	1503	10,75
M.STRUČNE, ZNANSTVENE I TEHNIČKE DJELATNOSTI	92576	93831	96417	101072	108840	7768	7,69	12423	12,88	15009	16,00	16264	17,57
N.ADMINISTRATIVNE I POMOĆNE USLUŽNE DJELATNOSTI	55292	49404	53996	58436	61556	3120	5,34	7560	14,00	12152	24,60	6264	11,33
O.JAVNA UPRAVA I OBRANA; OBVEZNO SOCIJALNO OSIGURANJE	124754	120103	122790	118655	122013	3358	2,83	-777	-0,63	1910	1,59	-2741	-2,20
P.OBRAZOVANJE	111118	111249	114997	117123	118661	1538	1,31	3664	3,19	7412	6,66	7543	6,79
Q.DJELATNOSTI ZDRAVSTVENE ZAŠTITE I SOCIJALNE SKRBI	108436	109307	113236	113054	112535	-519	-0,46	-701	-0,62	3228	2,95	4099	3,78
R.UMJETNOSTI, ZABAVA I REKREACIJA	31114	29906	30747	32188	33246	1058	3,29	2499	8,13	3340	11,17	2132	6,85
S.OSTALE USLUŽNE DJELATNOSTI	41924	40767	43548	42727	44063	1336	3,13	515	1,18	3296	8,08	2139	5,10
T.DJELATNOSTI KUĆANSTAVA KAO POSLOVAVACA; DJELATNOSTI KUĆANSTAVA...	2228	1918	1879	1770	1696	-74	-4,18	-183	-9,74	-222	-11,57	-532	-23,88
U.Djelatnosti izvanteritorijalnih organizacija i tijela	353	349	359	371	410	39	10,51	51	14,21	61	17,48	57	16,15
XY.NEPOZNATO - NEPREVEDENE ŠIFRE DJELATNOSTI	1340	1278	1329	1435	1696	261	18,19	367	27,61	418	32,71	356	26,57
<b>Ukupno osiguranika Hrvatskog zavoda za mirovinsko osiguranje</b>	<b>1593583</b>	<b>1541613</b>	<b>1596112</b>	<b>1640770</b>	<b>1680814</b>	<b>40044</b>	<b>2,44</b>	<b>84702</b>	<b>5,31</b>	<b>139201</b>	<b>9,03</b>	<b>87231</b>	<b>5,47</b>

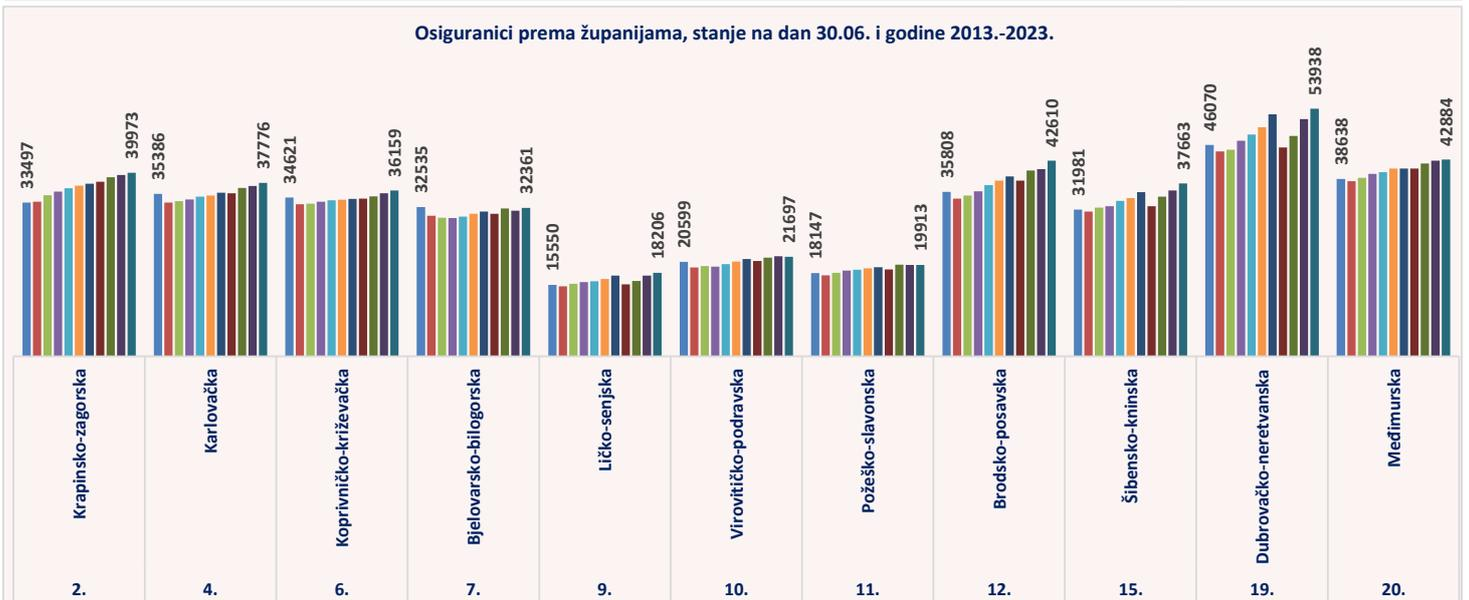
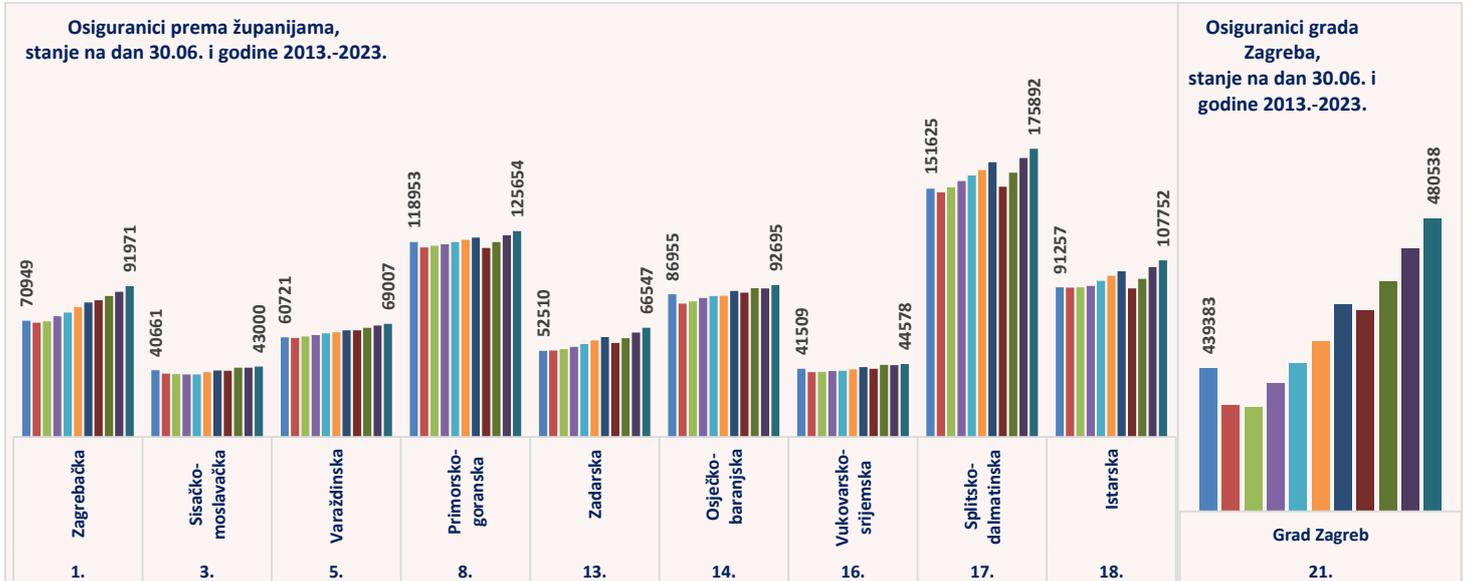
**KRETANJE BROJA OSIGURANIKA PREMA PODRUČJIMA DJELATNOSTI**, stanje na dan **30.06.**

Područja NKD07	Broj osiguranika										
	Godine										
	2013.	2014.	2015.	2016.	2017.	2018.	2019.	2020.	2021.	2022.	2023.
A Poljoprivreda, šumarstvo i ribarstvo	64004	59908	57149	55744	55761	56590	56354	56742	57485	58310	57800
B Rudarstvo i vađenje	5264	4918	4397	4138	4048	4009	4137	4083	3909	3941	4007
C Prerađivačka industrija	245618	241002	241096	240706	246303	250479	248227	240516	246038	250650	251671
D Opskrba el. energijom, plinom, parom i klimatizacija	14892	14855	14755	14718	14774	13762	14419	14584	14909	14881	15098
E Opskrba vodom; uklanjanje otpadnih voda, gospodarenje otpadom te djelatnosti sanacije okoliša	19517	20665	21267	21978	22823	23053	23578	23041	23333	23799	24339
F Građevinarstvo	100407	94939	94587	96416	98611	106311	113937	119196	126720	130349	135263
G Trgovina na veliko i na malo; popravak motornih vozila i motocikala	238042	234557	233565	240652	242797	245314	247013	239695	243136	247503	249093
H Prijevoz i skladištenje	74827	72399	72709	74234	76024	79806	83622	80439	81945	85512	89389
I Djelatnosti pružanja smještaja te pripreme i usluživanja hrane	101953	105792	109146	113597	118772	123975	129363	99797	110391	125997	133675
J Informacije i komunikacije	34726	35610	35697	37633	39803	42337	45853	47993	51679	55889	59084
K Financijske djelatnosti i djelatnosti osiguranja	49571	48648	48129	46954	45803	44662	43965	43431	43021	42098	41196
L Poslovanje nekretninama	17962	15277	14891	15566	16440	13084	13980	13984	14248	15010	15483
M Stručne, znanstvene i tehničke djelatnosti	75120	73907	77118	80858	83755	86753	92576	93831	96417	101072	108840
N Administrativne i pomoćne uslužne djelatnosti	44417	45586	47750	51908	52887	54414	55292	49404	53996	58436	61556
O Javna uprava i obrana; obvezno socijalno osiguranje	132736	122763	125937	124705	123645	121556	124754	120103	122790	118655	122013
P Obrazovanje	106750	104487	105655	108061	108658	109652	111118	111249	114997	117123	118661
Q Djelatnost zdravstvene zaštite i socijalne skrbi	99855	96626	98493	100886	103027	105256	108436	109307	113236	113054	112535
R Umjetnost, zabava i rekreacija	25870	26497	27521	28093	29102	29859	31114	29906	30747	32188	33246
S Ostale uslužne djelatnosti	34277	34132	35963	37459	38198	39808	41924	40767	43548	42727	44063
T Djelatnost kućanstva kao poslodavca; djelatnost kućanstva koja proizvode različitu robu i obavljaju različite usluge za vlastite potrebe	3987	3605	3070	2837	2547	2452	2228	1918	1879	1770	1696
U Djelatnost izvanteritorijalnih organizacija i tijela	395	301	292	324	282	307	353	349	359	371	410
Nepoznate - neprevedene šifre djelatnosti	7165	3568	3310	1455	1397	1382	1340	1278	1329	1435	1696
<b>ukupan broj osiguranika prema područjima djelatnosti NKD07</b>	<b>1497355</b>	<b>1460042</b>	<b>1472497</b>	<b>1498922</b>	<b>1525457</b>	<b>1554821</b>	<b>1593583</b>	<b>1541613</b>	<b>1596112</b>	<b>1640770</b>	<b>1680814</b>



**KRETANJE BROJA OSIGURANIKA PREMA ŽUPANIJAMA**, stanje na dan **30.06.**

Županije	Broj osiguranika										
	Godine										
	2013.	2014.	2015.	2016.	2017.	2018.	2019.	2020.	2021.	2022.	2023.
1. Zagrebačka	70949	69773	70508	73591	75805	79388	82111	83391	85942	88573	91971
2. Krapinsko-zagorska	33497	33697	35064	35887	36596	37205	37621	38027	39014	39480	39973
3. Sisačko-moslavačka	40661	38717	38261	38136	38225	39483	40550	40315	42275	42301	43000
4. Karlovačka	35386	33495	33786	34185	34817	35014	35675	35496	36671	37137	37776
5. Varaždinska	60721	60459	61258	62237	63210	63840	65100	65143	66624	68062	69007
6. Koprivničko-križevačka	34621	33118	33230	33662	33981	34112	34324	34334	34827	35492	36159
7. Bjelovarsko-bilogorska	32535	30606	30205	30106	30430	31045	31562	31069	32185	31749	32361
8. Primorsko-goranska	118953	115656	116705	117635	118950	120309	121775	115382	119018	123028	125654
9. Ličko-senjska	15550	15266	15824	16160	16342	16868	17551	15682	16404	17608	18206
10. Virovitičko-podravska	20599	19364	19691	19543	20086	20667	21166	20768	21525	21783	21697
11. Požeško-slavonska	18147	17671	18186	18689	18842	19151	19388	18949	19948	19896	19913
12. Brodsko-posavska	35808	34344	35022	35972	37309	38282	39190	38296	40467	40780	42610
13. Zadarska	52510	52780	53556	55013	56655	58893	61038	57375	60356	63689	66547
14. Osječko-baranjska	86955	81456	82735	84867	86096	86112	89062	88091	90828	90700	92695
15. Šibensko-kninska	31981	31537	32429	32722	33861	34508	35750	32684	34793	36132	37663
16. Vukovarsko-srijemska	41509	39497	39726	40200	40308	41192	42569	41634	44019	43763	44578
17. Splitsko-dalmatinska	151625	149322	152369	156134	159581	162937	167632	152729	161343	170262	175892
18. Istarska	91257	91192	91336	92247	95207	98322	101028	90588	96515	103665	107752
19. Dubrovačko-neretvanska	46070	44654	45020	46997	48320	49894	52746	45486	48007	51708	53938
20. Međimurska	38638	38183	38889	39759	40107	40936	40933	40927	42040	42656	42884
21. Grad Zagreb	439383	429255	428697	435180	440729	446663	456812	455247	463311	472306	480538
<b>ukupan broj osiguranika prema županijama (općina rada)</b>	<b>1497355</b>	<b>1460042</b>	<b>1472497</b>	<b>1498922</b>	<b>1525457</b>	<b>1554821</b>	<b>1593583</b>	<b>1541613</b>	<b>1596112</b>	<b>1640770</b>	<b>1680814</b>



## BROJ OSIGURANIKA

Županije/gradovi (općina rada)	Broj osiguranika na dan 30.06.2022.	Broj osiguranika na dan 31.05.2023.	Broj osiguranika na dan 30.06.2023.	30.06.2023. u odnosu na 31.05.2023.	30.06.2023. u odnosu na 30.06.2022.
<b>Bjelovarsko-bilogorska županija</b>	<b>31749</b>	<b>32594</b>	<b>32361</b>	<b>-233</b>	<b>612</b>
Berek	149	156	149	-7	0
Bjelovar	15829	16082	16055	-27	226
Čazma	2277	2307	2309	2	32
Daruvar	3694	3901	3851	-50	157
Dežanovac	374	373	365	-8	-9
Đulovac	552	556	551	-5	-1
Garešnica	2611	2708	2663	-45	52
Grubišno Polje	1472	1514	1511	-3	39
Hercegovac	470	476	469	-7	-1
Ivanska	411	428	423	-5	12
Kapela	287	325	319	-6	32
Končanica	284	281	279	-2	-5
Nova Rača	377	390	377	-13	0
Rovišće	612	614	617	3	5
Severin	164	161	165	4	1
Sirač	515	590	570	-20	55
Šandrovac	126	124	127	3	1
Štefanje	219	225	223	-2	4
Velika Pisanica	223	235	223	-12	0
Velika Trnovitica	219	237	234	-3	15
Veliki Grđevac	517	509	500	-9	-17
Veliko Trojstvo	280	305	286	-19	6
Zrinski Topolovac	87	97	95	-2	8
<b>Brodsko-posavska županija</b>	<b>40780</b>	<b>42716</b>	<b>42610</b>	<b>-106</b>	<b>1830</b>
Bebrina	154	189	174	-15	20
Brodski Stupnik	278	278	283	5	5
Bukovlje	216	297	317	20	101
Cernik	477	524	524	0	47
Davor	272	318	317	-1	45
Donji Andrijevci	416	399	387	-12	-29
Dragalić	101	112	112	0	11
Garčin	461	465	469	4	8
Gornja Vrba	543	661	648	-13	105
Gornji Bogičevci	160	170	172	2	12
Gundinci	249	265	263	-2	14
Klakar	207	242	246	4	39
Nova Gradiška	5218	5489	5467	-22	249
Nova Kapela	526	542	508	-34	-18
Okučani	485	504	509	5	24
Oprisavci	546	611	615	4	69
Oriovac	797	821	807	-14	10
Podcrkavlje	127	122	123	1	-4
Rešetari	649	688	668	-20	19
Sibinj	553	612	605	-7	52
Sikirevci	181	201	208	7	27
Slavonski Brod	26115	26966	26974	8	859
Slavonski Šamac	176	219	215	-4	39
Stara Gradiška	296	315	311	-4	15
Staro Petrovo Selo	567	604	609	5	42
Velika Kopanica	430	472	471	-1	41
Vrbje	140	168	147	-21	7
Vrpolje	440	462	461	-1	21
<b>Dubrovačko-neretvanska županija</b>	<b>51708</b>	<b>52017</b>	<b>53938</b>	<b>1921</b>	<b>2230</b>
Blato	1367	1312	1365	53	-2
Dubrovačko Primorje	478	445	470	25	-8

Županije/gradovi (općina rada)	Broj osiguranika na dan 30.06.2022.	Broj osiguranika na dan 31.05.2023.	Broj osiguranika na dan 30.06.2023.	30.06.2023. u odnosu na 31.05.2023.	30.06.2023. u odnosu na 30.06.2022.
<b>Dubrovačko-neretvanska županija nastavak....</b>					
Dubrovnik	27155	27351	28188	837	1033
Janjina	184	183	186	3	2
Konavle	3439	3693	3797	104	358
Korčula	2626	2595	2838	243	212
Kula Norinska	102	107	107	0	5
Lastovo	300	264	308	44	8
Lumbarda	310	292	347	55	37
Metković	4891	5063	5099	36	208
Mljet	436	440	480	40	44
Opuzen	1029	1158	1093	-65	64
Orebić	1499	1348	1558	210	59
Ploče	2731	2800	2820	20	89
Pojezerje	81	93	96	3	15
Slivno	319	164	213	49	-106
Smokvica	232	214	229	15	-3
Ston	962	867	928	61	-34
Trpanj	223	164	203	39	-20
Vela Luka	1232	1181	1261	80	29
Zažablje	43	47	44	-3	1
Župa Dubrovačka	2069	2236	2308	72	239
<b>Grad Zagreb</b>	<b>472306</b>	<b>481699</b>	<b>480538</b>	<b>-1161</b>	<b>8232</b>
Zagreb	472306	481699	480538	-1161	8232
<b>Istarska županija</b>	<b>103665</b>	<b>103874</b>	<b>107752</b>	<b>3878</b>	<b>4087</b>
Bale	497	497	553	56	56
Barban	490	490	499	9	9
Brtonigla	527	497	531	34	4
Buje	1936	2032	2021	-11	85
Buzet	3182	3233	3225	-8	43
Cerovlje	264	278	276	-2	12
Fažana	933	882	1009	127	76
Funtana	742	641	763	122	21
Gračišće	164	175	173	-2	9
Grožnjan	126	129	138	9	12
Kanfana	859	923	917	-6	58
Karolja	399	406	410	4	11
Kaštelir - Labinci	377	382	382	0	5
Kršan	860	907	896	-11	36
Labin	6803	6882	7077	195	274
Lanišće	49	54	51	-3	2
Ližnjan	442	427	466	39	24
Lupoglav	362	376	383	7	21
Marčana	494	508	517	9	23
Medulin	2558	2356	2805	449	247
Motovun	408	407	412	5	4
Novigrad	2770	2832	2950	118	180
Oprtalj	209	213	212	-1	3
Pazin	5023	5026	5010	-16	-13
Piće	636	608	619	11	-17
Poreč	14867	14630	15557	927	690
Pula	31220	31466	31921	455	701
Raša	560	597	613	16	53
Rovinj	9876	9908	10474	566	598
Sveta Nedelja	441	469	471	2	30
Sveti Lovreč	193	212	213	1	20
Sveti Petar U Šumi	334	355	356	1	22
Svetvinčenat	330	355	357	2	27
Tar-Vabriga	797	801	883	82	86



Županije/gradovi (općina rada)	Broj osiguranika na dan 30.06.2022.	Broj osiguranika na dan 31.05.2023.	Broj osiguranika na dan 30.06.2023.	30.06.2023. u odnosu na 31.05.2023.	30.06.2023. u odnosu na 30.06.2022.
<b>Istarska županija nastavak....</b>					
Tinjan	444	449	464	15	20
Umag	7780	7582	8099	517	319
Višnjan	763	782	777	-5	14
Vižinada	255	245	249	4	-6
Vodnjan	1761	1797	1827	30	66
Vrsar	1674	1743	1879	136	205
Žminj	1260	1322	1317	-5	57
<b>Karlovačka županija</b>	<b>37137</b>	<b>37895</b>	<b>37776</b>	<b>-119</b>	<b>639</b>
Barilovići	608	625	625	0	17
Bosiljevo	238	256	248	-8	10
Cetingrad	150	155	151	-4	1
Draganić	369	461	443	-18	74
Duga Resa	3022	2990	2991	1	-31
Generalski Stol	164	182	184	2	20
Josipdol	512	530	522	-8	10
Kamanje	278	269	270	1	-8
Karlovac	21855	22199	22131	-68	276
Krnjak	254	273	272	-1	18
Lasinja	130	101	105	4	-25
Netretić	293	318	327	9	34
Ogulin	4244	4311	4307	-4	63
Ozalj	1799	1819	1821	2	22
Plaški	244	295	299	4	55
Rakovica	567	575	576	1	9
Ribnik	44	48	50	2	6
Saborsko	34	29	31	2	-3
Slunj	1132	1167	1160	-7	28
Tounj	103	115	106	-9	3
Vojnić	742	807	792	-15	50
Žakanje	355	370	365	-5	10
<b>Koprivničko-križevačka županija</b>	<b>35492</b>	<b>36033</b>	<b>36159</b>	<b>126</b>	<b>667</b>
Drnje	283	297	299	2	16
Đelekovec	187	208	212	4	25
Đurđevac	3047	3059	3064	5	17
Ferdinandovac	247	255	254	-1	7
Gola	540	529	538	9	-2
Gornja Reka	222	213	210	-3	-12
Hlebine	69	90	88	-2	19
Kalinovac	553	589	590	1	37
Kalnik	150	146	145	-1	-5
Kloštar Podravski	555	514	517	3	-38
Koprivnica	16308	16355	16399	44	91
Koprivnički Bregi	227	247	254	7	27
Koprivnički Ivanec	212	208	208	0	-4
Križevci	8360	8754	8825	71	465
Legrad	242	238	248	10	6
Molve	496	505	499	-6	3
Novigrad Podravski	335	331	319	-12	-16
Novo Virje	171	177	176	-1	5
Peteranec	209	227	229	2	20
Podravske Sesvete	283	303	301	-2	18
Rasinja	270	263	261	-2	-9
Sokolovac	443	380	361	-19	-82
Sveti Ivan Žabno	794	821	830	9	36
Sveti Petar Orehovec	611	625	626	1	15
Virje	678	699	706	7	28

Županije/gradovi (općina rada)	Broj osiguranika na dan 30.06.2022.	Broj osiguranika na dan 31.05.2023.	Broj osiguranika na dan 30.06.2023.	30.06.2023. u odnosu na 31.05.2023.	30.06.2023. u odnosu na 30.06.2022.
<b>Krapinsko-zagorska županija</b>	<b>39480</b>	<b>40122</b>	<b>39973</b>	<b>-149</b>	<b>493</b>
Bedekovčina	1661	1714	1678	-36	17
Budinščina	415	442	450	8	35
Desinić	547	543	539	-4	-8
Donja Stubica	2011	1836	1850	14	-161
Đurmanec	550	571	564	-7	14
Gornja Stubica	703	772	759	-13	56
Hrašćina	119	133	133	0	14
Hum Na Sutli	2619	2631	2625	-6	6
Jesenje	188	235	220	-15	32
Klanjec	782	781	781	0	-1
Konjščina	984	977	971	-6	-13
Kraljevec Na Sutli	158	173	173	0	15
Krapina	5868	6035	6002	-33	134
Krapinske Toplice	2038	2209	2198	-11	160
Kumrovec	234	232	229	-3	-5
Lobor	483	511	488	-23	5
Mače	306	335	331	-4	25
Marija Bistrica	977	990	982	-8	5
Mihovljan	339	358	366	8	27
Novi Golubovec	202	202	201	-1	-1
Oroslavje	1988	2099	2093	-6	105
Petrovsko	226	261	266	5	40
Pregrada	2129	2157	2162	5	33
Radoboj	359	396	388	-8	29
Stubičke Toplice	825	837	841	4	16
Sveti Križ Začretje	1901	1817	1830	13	-71
Tuhelj	473	498	501	3	28
Veliko Trgovišće	1225	1260	1268	8	43
Zabok	6433	6445	6442	-3	9
Zagorska Sela	100	97	101	4	1
Zlatar	1602	1615	1624	9	22
Zlatar Bistrica	1035	960	917	-43	-118
<b>Ličko-senjska županija</b>	<b>17608</b>	<b>17270</b>	<b>18206</b>	<b>936</b>	<b>598</b>
Brinje	666	729	725	-4	59
Donji Lapac	249	271	272	1	23
Gospić	5223	5285	5288	3	65
Karlobag	284	256	294	38	10
Lovnac	310	292	284	-8	-26
Novalja	3243	2734	3504	770	261
Otočac	2191	2235	2216	-19	25
Perušić	742	758	753	-5	11
Plitvička Jezera	2209	2335	2381	46	172
Senj	1994	1883	2006	123	12
Udbina	322	318	305	-13	-17
Vrhovine	175	174	178	4	3
<b>Međimurska županija</b>	<b>42656</b>	<b>43122</b>	<b>42884</b>	<b>-238</b>	<b>228</b>
Belica	624	621	612	-9	-12
Čakovec	20123	20280	20074	-206	-49
Dekanovec	201	193	188	-5	-13
Domašinec	448	443	448	5	0
Donja Dubrava	486	493	503	10	17
Donji Kraljevec	2324	2429	2417	-12	93
Donji Vidovec	157	171	168	-3	11
Goričan	528	516	522	6	-6
Gornji Mihaljevec	279	262	274	12	-5

Županije/gradovi (općina rada)	Broj osiguranika na dan 30.06.2022.	Broj osiguranika na dan 31.05.2023.	Broj osiguranika na dan 30.06.2023.	30.06.2023. u odnosu na 31.05.2023.	30.06.2023. u odnosu na 30.06.2022.
<b>Međimurska županija nastavak....</b>					
Kotoriba	834	831	825	-6	-9
Mala Subotica	1736	1785	1793	8	57
Mursko Središće	1735	1811	1808	-3	73
Nedelišće	2636	2749	2769	20	133
Orehovica	417	489	482	-7	65
Podturen	482	485	485	0	3
Prelog	4404	4369	4348	-21	-56
Pribislavec	677	586	574	-12	-103
Selnica	355	372	368	-4	13
Strahoninec	468	470	474	4	6
Sveta Marija	201	197	193	-4	-8
Sveti Juraj Na Bregu	593	643	645	2	52
Sveti Martin Na Muri	1034	1070	1073	3	39
Šenkovec	884	865	857	-8	-27
Štrigova	748	720	714	-6	-34
Vratišinec	282	272	270	-2	-12
<b>Osječko-baranjska županija</b>	<b>90700</b>	<b>92792</b>	<b>92695</b>	<b>-97</b>	<b>1995</b>
Antunovac	429	472	468	-4	39
Beli Manastir	2723	2795	2764	-31	41
Belišće	2651	2718	2726	8	75
Bilje	760	805	815	10	55
Bizovac	648	610	621	11	-27
Čeminac	194	231	232	1	38
Čepin	1628	1757	1766	9	138
Darda	2876	2917	2946	29	70
Donja Motičina	75	74	75	1	0
Donji Miholjac	2842	2891	2863	-28	21
Draž	259	290	289	-1	30
Drenje	315	362	346	-16	31
Đakovo	7988	8230	8242	12	254
Đurđenovac	1276	1268	1253	-15	-23
Erdut	762	850	800	-50	38
Ernestinovo	327	335	332	-3	5
Feričanci	329	362	367	5	38
Gorjani	346	366	376	10	30
Jagodnjak	247	235	237	2	-10
Kneževi Vinogradi	719	733	743	10	24
Koška	460	482	483	1	23
Levanjska Varoš	98	96	99	3	1
Magadenovac	285	262	254	-8	-31
Marijanci	246	229	226	-3	-20
Moslavina Podravska	97	102	105	3	8
Našice	4862	4982	4954	-28	92
Osijek	50529	51429	51424	-5	895
Petlovac	124	127	140	13	16
Petrijevci	531	537	527	-10	-4
Podgorač	308	328	325	-3	17
Popovac	133	134	138	4	5
Punitovci	197	238	229	-9	32
Satnica Đakovačka	324	346	345	-1	21
Semeljci	686	667	662	-5	-24
Strizivojna	707	714	700	-14	-7
Šodolovci	52	50	53	3	1
Trnava	152	186	185	-1	33
Valpovo	2397	2450	2491	41	94
Viljevo	164	196	197	1	33

Županije/gradovi (općina rada)	Broj osiguranika na dan 30.06.2022.	Broj osiguranika na dan 31.05.2023.	Broj osiguranika na dan 30.06.2023.	30.06.2023. u odnosu na 31.05.2023.	30.06.2023. u odnosu na 30.06.2022.
<b>Osječko-baranjska županija nastavak....</b>					
Viškovci	526	527	519	-8	-7
Vladislavci	281	258	228	-30	-53
Vuka	147	151	150	-1	3
<b>Požeško-slavonska županija</b>	<b>19896</b>	<b>20061</b>	<b>19913</b>	<b>-148</b>	<b>17</b>
Brestovac	299	292	291	-1	-8
Čaglin	330	334	331	-3	1
Jakšić	381	403	394	-9	13
Kaptol	268	301	302	1	34
Kutjevo	1297	1311	1306	-5	9
Lipik	1592	1630	1624	-6	32
Pakrac	2250	2244	2217	-27	-33
Pleternica	1531	1538	1508	-30	-23
Požega	11171	11094	11032	-62	-139
Velika	777	914	908	-6	131
<b>Primorsko-goranska županija</b>	<b>123028</b>	<b>122673</b>	<b>125654</b>	<b>2981</b>	<b>2626</b>
Bakar	3436	3712	3710	-2	274
Baška	1197	1020	1277	257	80
Brod Moravice	101	116	117	1	16
Cres	1577	1480	1647	167	70
Crikvenica	4744	4344	4814	470	70
Čabar	897	900	893	-7	-4
Čavle	1610	1639	1632	-7	22
Delnice	2233	2192	2184	-8	-49
Dobrinj	576	563	606	43	30
Fužine	537	554	558	4	21
Jelenje	845	815	809	-6	-36
Kastav	2466	2464	2469	5	3
Klana	647	629	624	-5	-23
Kostrena	1007	1089	1092	3	85
Kraljevica	854	872	871	-1	17
Krk	4816	4658	4966	308	150
Lokve	246	254	250	-4	4
Lopar	430	318	472	154	42
Lovran	1378	1406	1441	35	63
Mali Lošinj	4562	4192	4614	422	52
Malinska-Dubašnica	2319	2255	2432	177	113
Matulji	3421	3479	3480	1	59
Mošćenička Draga	434	408	453	45	19
Mrkopalj	145	155	154	-1	9
Novi Vinodolski	1654	1504	1674	170	20
Omišalj	1563	1536	1655	119	92
Opatija	6116	6101	6222	121	106
Punat	917	886	1011	125	94
Rab	3816	3523	3977	454	161
Ravna Gora	682	692	687	-5	5
Rijeka	62340	63281	63193	-88	853
Skrad	106	124	125	1	19
Vinodolska Općina	493	530	540	10	47
Viškovo	3546	3668	3664	-4	118
Vrbnik	456	437	469	32	13
Vrbovsko	861	877	872	-5	11
<b>Sisačko-moslavačka županija</b>	<b>42301</b>	<b>43189</b>	<b>43000</b>	<b>-189</b>	<b>699</b>
Donji Kukuruzari	125	130	134	4	9
Dvor	562	615	623	8	61
Glina	2139	2180	2195	15	56
Gvozd	273	301	301	0	28

Županije/gradovi (općina rada)	Broj osiguranika na dan 30.06.2022.	Broj osiguranika na dan 31.05.2023.	Broj osiguranika na dan 30.06.2023.	30.06.2023. u odnosu na 31.05.2023.	30.06.2023. u odnosu na 30.06.2022.
<b>Sisačko-moslavačka županija nastavak....</b>					
Hrvatska Dubica	177	220	224	4	47
Hrvatska Kostajnica	794	698	690	-8	-104
Jasenovac	304	368	360	-8	56
Kutina	7382	7201	7180	-21	-202
Lekenik	790	831	833	2	43
Lipovljani	659	674	677	3	18
Majur	206	233	234	1	28
Martinska Ves	307	317	318	1	11
Novska	3208	3268	3272	4	64
Petrinja	4420	4745	4680	-65	260
Popovača	2328	2462	2445	-17	117
Sisak	17102	17380	17293	-87	191
Sunja	523	554	543	-11	20
Topusko	638	638	638	0	0
Velika Ludina	364	374	360	-14	-4
<b>Splitsko-dalmatinska županija</b>	<b>170262</b>	<b>169826</b>	<b>175892</b>	<b>6066</b>	<b>5630</b>
Baška Voda	1288	935	1346	411	58
Bol	1447	1242	1548	306	101
Brela	948	737	972	235	24
Cista Provo	347	356	359	3	12
Dicmo	754	786	801	15	47
Dugi Rat	2301	2313	2451	138	150
Dugopolje	2656	2807	2825	18	169
Gradac	990	635	940	305	-50
Hrvace	676	714	684	-30	8
Hvar	3449	3161	3858	697	409
Imotski	3342	3487	3458	-29	116
Jelsa	1382	1248	1488	240	106
Kaštela	9913	10143	10316	173	403
Klis	596	624	613	-11	17
Komiža	607	535	634	99	27
Lečevica	49	64	52	-12	3
Lokvičići	71	69	68	-1	-3
Lovreć	312	310	316	6	4
Makarska	7692	7239	7994	755	302
Marina	783	756	826	70	43
Milna	382	344	396	52	14
Muč	452	439	427	-12	-25
Nerežišća	291	278	287	9	-4
Okrug	849	738	899	161	50
Omiš	4694	4478	4755	277	61
Otok	625	670	673	3	48
Podbablje	553	615	611	-4	58
Podgora	1147	955	1260	305	113
Podstrana	2055	2054	2134	80	79
Postira	701	716	748	32	47
Prgomet	94	67	65	-2	-29
Primorski Dolac	88	99	68	-31	-20
Proložac	464	479	473	-6	9
Pučišća	539	510	539	29	0
Runovići	215	223	222	-1	7
Seget	1504	1500	1630	130	126
Selca	477	458	481	23	4
Sinj	5271	5490	5443	-47	172
Solin	7863	8174	8176	2	313
Split	84925	86141	86594	453	1669

Županije/gradovi (općina rada)	Broj osiguranika na dan 30.06.2022.	Broj osiguranika na dan 31.05.2023.	Broj osiguranika na dan 30.06.2023.	30.06.2023. u odnosu na 31.05.2023.	30.06.2023. u odnosu na 30.06.2022.
<b>Splitsko-dalmatinska županija nastavak....</b>					
Stari Grad	1243	1221	1370	149	127
Sučuraj	120	117	146	29	26
Supetar	2301	2287	2535	248	234
Sutivan	339	335	373	38	34
Šestanovac	396	416	399	-17	3
Šolta	541	483	563	80	22
Trilj	1546	1633	1666	33	120
Trogir	5936	5902	6148	246	212
Tučepi	1125	870	1197	327	72
Vis	950	899	1036	137	86
Vrgorac	1972	2007	1993	-14	21
Vrlika	385	408	382	-26	-3
Zadvarje	100	100	105	5	5
Zagvozd	255	264	263	-1	8
Zmijavci	261	295	286	-9	25
<b>Šibensko-kninska županija</b>	<b>36132</b>	<b>36044</b>	<b>37663</b>	<b>1619</b>	<b>1531</b>
Bilice	214	231	246	15	32
Biskupija	117	178	188	10	71
Civljane	69	72	74	2	5
Dрниš	1926	2003	1974	-29	48
Ervenik	102	94	107	13	5
Kijevo	66	73	77	4	11
Kistanje	226	220	251	31	25
Knin	3419	3507	3461	-46	42
Murter	1219	1046	1248	202	29
Pirovac	555	541	617	76	62
Primošten	1201	1010	1187	177	-14
Promina	213	215	208	-7	-5
Rogoznica	871	834	950	116	79
Ružić	82	106	110	4	28
Skradin	532	579	614	35	82
Šibenik	20239	20307	20749	442	510
Tisno	1161	1087	1214	127	53
Tribunj	379	367	405	38	26
Unešić	147	145	140	-5	-7
Vodice	3394	3429	3843	414	449
<b>Varaždinska županija</b>	<b>68062</b>	<b>69206</b>	<b>69007</b>	<b>-199</b>	<b>945</b>
Bednja	459	465	462	-3	3
Beretinec	187	192	188	-4	1
Breznica	301	318	324	6	23
Breznički Hum	419	410	400	-10	-19
Cestica	1090	1059	1052	-7	-38
Donja Voća	220	208	203	-5	-17
Donji Martijanec	663	644	642	-2	-21
Gornji Knežinec	1829	1870	1845	-25	16
Ivanec	4830	5026	5031	5	201
Jalžabet	1943	1856	1850	-6	-93
Klenovnik	263	324	335	11	72
Lepoglava	2232	2281	2279	-2	47
Ludbreg	4106	4363	4341	-22	235
Ljubešćica	667	680	684	4	17
Mali Bukovec	317	313	314	1	-3
Maruševac	968	943	935	-8	-33
Novi Marof	3166	3271	3279	8	113
Petrijanec	1396	1484	1478	-6	82
Sračinec	743	772	762	-10	19

Županije/gradovi (općina rada)	Broj osiguranika na dan 30.06.2022.	Broj osiguranika na dan 31.05.2023.	Broj osiguranika na dan 30.06.2023.	30.06.2023. u odnosu na 31.05.2023.	30.06.2023. u odnosu na 30.06.2022.
<b>Varaždinska županija nastavak....</b>					
Sveti Đurđ	318	309	304	-5	-14
Sveti Ilija	492	482	487	5	-5
Trnovec Bartolovečki	3158	3161	3117	-44	-41
Varaždin	34374	34715	34666	-49	292
Varaždinske Toplice	1429	1507	1508	1	79
Veliki Bukovec	732	737	733	-4	1
Vidovec	877	927	906	-21	29
Vinica	646	650	649	-1	3
Visoko	237	239	233	-6	-4
<b>Virovitičko-podravska županija</b>	<b>21783</b>	<b>21807</b>	<b>21697</b>	<b>-110</b>	<b>-86</b>
Crnac	129	138	140	2	11
Čačinci	395	410	403	-7	8
Čađavica	391	387	374	-13	-17
Gradina	440	450	443	-7	3
Lukač	497	484	493	9	-4
Mikleuš	172	175	174	-1	2
Nova Bukovica	183	184	189	5	6
Orahovica	1980	1872	1862	-10	-118
Pitomača	2191	2219	2221	2	30
Slatina	3862	3855	3808	-47	-54
Sopje	354	365	365	0	11
Suhopolje	834	856	842	-14	8
Špišić Bukovica	656	659	649	-10	-7
Virovitica	9068	9014	8991	-23	-77
Voćin	346	362	355	-7	9
Zdenci	285	377	388	11	103
<b>Vukovarsko-srijemska županija</b>	<b>43763</b>	<b>45123</b>	<b>44578</b>	<b>-545</b>	<b>815</b>
Andrijaševci	319	347	322	-25	3
Babina Greda	578	642	628	-14	50
Bogdanovci	90	108	104	-4	14
Borovo	396	441	435	-6	39
Bošnjaci	374	388	349	-39	-25
Cerna	922	969	958	-11	36
Drenovci	567	592	556	-36	-11
Gradište	274	270	258	-12	-16
Gunja	440	483	473	-10	33
Ilok	1383	1462	1436	-26	53
Ivankovo	1143	1170	1142	-28	-1
Jarmina	215	232	235	3	20
Lovas	150	178	155	-23	5
Markušica	200	224	205	-19	5
Negoslavci	94	109	84	-25	-10
Nijemci	619	673	641	-32	22
Nuštar	708	761	756	-5	48
Otok (Vinkovci)	958	1055	1054	-1	96
Privlaka	259	292	289	-3	30
Stari Jankovci	398	412	387	-25	-11
Stari Mikanovci	361	374	373	-1	12
Štitar	175	199	195	-4	20
Tompojevci	156	175	169	-6	13
Tordinci	233	250	248	-2	15
Tovarnik	405	452	429	-23	24
Trpinja	490	543	543	0	53
Vinkovci	16245	16408	16406	-2	161
Vođinci	258	283	281	-2	23
Vrbanja	611	682	677	-5	66

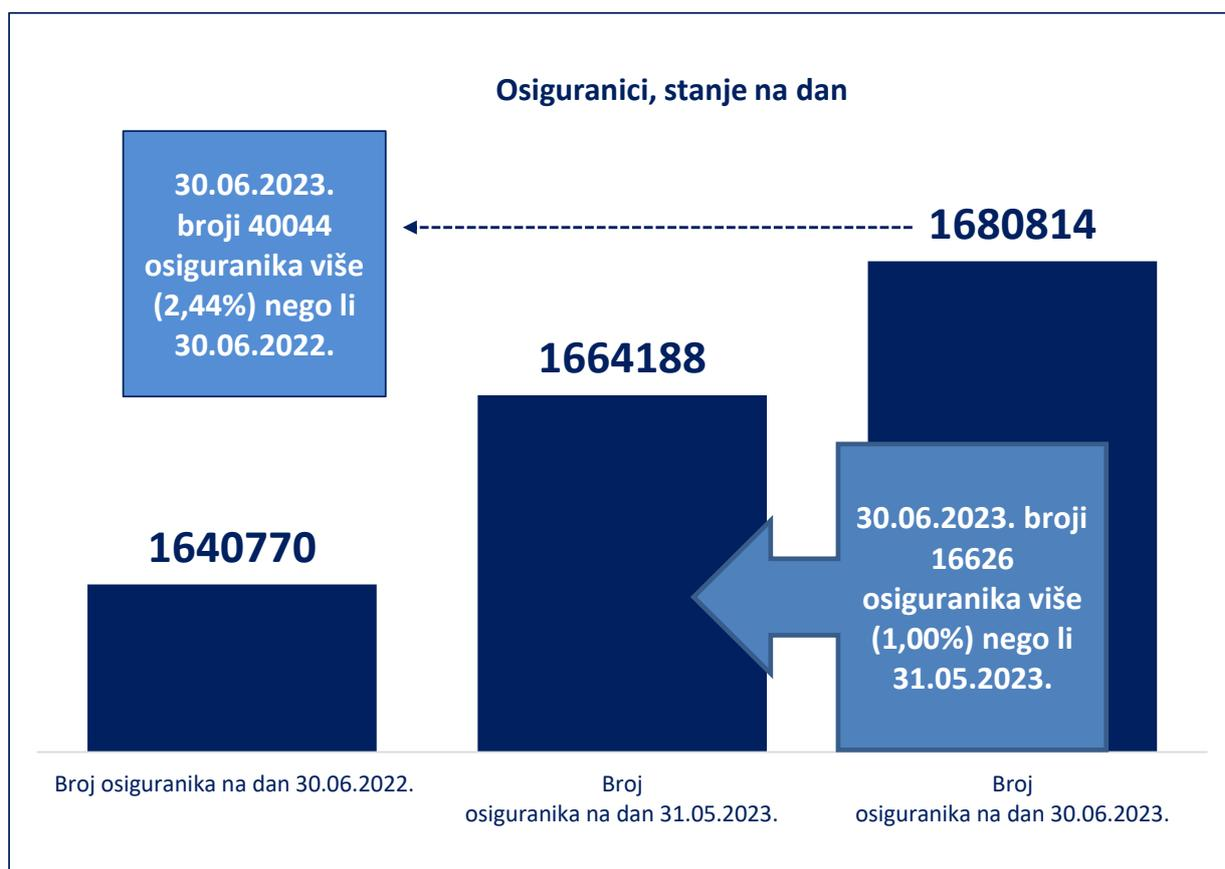
Županije/gradovi (općina rada)	Broj osiguranika na dan 30.06.2022.	Broj osiguranika na dan 31.05.2023.	Broj osiguranika na dan 30.06.2023.	30.06.2023. u odnosu na 31.05.2023.	30.06.2023. u odnosu na 30.06.2022.
<b>Vukovarsko-srijemska županija nastavak....</b>					
Vukovar	10477	10733	10633	-100	156
Županja	4265	4216	4157	-59	-108
<b>Zadarska županija</b>	<b>63689</b>	<b>63944</b>	<b>66547</b>	<b>2603</b>	<b>2858</b>
Benkovac	2871	2982	2955	-27	84
Bibinje	682	703	725	22	43
Biograd Na Moru	3747	3622	3900	278	153
Galovac	136	151	153	2	17
Gračac	801	773	787	14	-14
Jasenice	316	325	327	2	11
Kali	552	568	578	10	26
Kolan	583	507	619	112	36
Kukljica	210	166	201	35	-9
Lišane Ostrovičke	85	92	90	-2	5
Nin	1549	1506	1642	136	93
Novigrad	271	272	294	22	23
Obrovac	809	803	864	61	55
Pag	1681	1462	1787	325	106
Pakoštane	1303	1194	1365	171	62
Pašman	432	429	481	52	49
Polača	226	242	238	-4	12
Poličnik	979	1102	1122	20	143
Posedarje	516	529	556	27	40
Povljana	185	151	189	38	4
Preko	1008	1041	1097	56	89
Privlaka	417	381	447	66	30
Ražanac	337	352	395	43	58
Sali	636	550	663	113	27
Stankovci	471	495	496	1	25
Starigrad	677	570	741	171	64
Sukošan	1011	1100	1145	45	134
Sveti Filip I Jakov	854	809	908	99	54
Škabrnje	206	229	224	-5	18
Tkon	328	335	363	28	35
Vir	994	870	1088	218	94
Vrsi	317	291	342	51	25
Zadar	37981	38754	39169	415	1188
Zemunik Donji	518	588	596	8	78
<b>Zagrebačka županija</b>	<b>88573</b>	<b>92181</b>	<b>91971</b>	<b>-210</b>	<b>3398</b>
Bedenica	413	426	430	4	17
Bistra	1047	1106	1102	-4	55
Brckovljani	710	829	810	-19	100
Brdovec	1914	1997	1973	-24	59
Dubrava	974	975	971	-4	-3
Dubravica	171	166	166	0	-5
Dugo Selo	5917	6095	6062	-33	145
Farkaševac	478	456	452	-4	-26
Gradec	369	384	392	8	23
Ivanić-Grad	5339	5608	5586	-22	247
Jakovlje	734	825	813	-12	79
Jastrebarsko	4976	5053	5047	-6	71
Klinča Selo	559	590	577	-13	18
Kloštar Ivanić	850	881	869	-12	19
Krašić	563	564	567	3	4
Kravarско	368	350	353	3	-15
Križ	1213	1309	1327	18	114
Luka	422	468	450	-18	28



Županije/gradovi (općina rada)	Broj osiguranika na dan 30.06.2022.	Broj osiguranika na dan 31.05.2023.	Broj osiguranika na dan 30.06.2023.	30.06.2023. u odnosu na 31.05.2023.	30.06.2023. u odnosu na 30.06.2022.
<b>Zagrebačka županija nastavak....</b>					
Marija Gorica	233	243	232	-11	-1
Orle	112	112	112	0	0
Pisarovina	855	866	845	-21	-10
Pokupsko	152	157	160	3	8
Preseka	78	77	78	1	0
Pušča	477	454	451	-3	-26
Rakovec	111	120	120	0	9
Rugvica	1877	2043	2058	15	181
Samobor	11365	11688	11659	-29	294
Stupnik	2088	2226	2233	7	145
Sveta Nedjelja	9910	10423	10447	24	537
Sveti Ivan Zelina	5298	5502	5506	4	208
Velika Gorica	16629	17659	17646	-13	1017
Vrbovec	5002	5087	5049	-38	47
Zaprešić	7303	7385	7371	-14	68
Žumberak	66	57	57	0	-9
<b>Ukupni zbroj</b>	<b>1640770</b>	<b>1664188</b>	<b>1680814</b>	<b>16626</b>	<b>40044</b>

Hrvatski zavod za mirovinsko osiguranje (u daljnjem tekstu Zavod) vodi **evidenciju osiguranika**, a ne zaposlenih koji su definirani svojim brojem u službenim statistikama Državnog zavoda za statistiku, središnjeg tijela za statistiku RH. Zavod nije zadužen pratiti broj zaposlenih niti je to njegova svrha. Zavod u svojim statističkim evidencijama, uz osiguranike kod pravnih i fizičkih osoba te osiguranike obrtnike, poljoprivrednike, osiguranike samostalnih profesionalnih djelatnosti vodi i osiguranike s otvorenom prijavom na osiguranje, poput osoba na stručnom osposobljavanju, osoba s produženim osiguranjem i drugo. Te se osobe ne mogu smatrati zaposlenima i Državni zavod za statistiku ne uključuje ih u svoja izvješća o broju zaposlenih. Jedina dva službena izvora na temelju kojih se može govoriti o padu ili rastu zaposlenosti su podaci Državnog zavoda za statistiku (DZS) o broju zaposlenih, koje DZS prikuplja iz poreznih obrazaca JOPPD-a i Anketa o radnoj snazi, koja je prihvaćena i koristi se u cijelom svijetu.

U evidencijama Hrvatskog zavoda za mirovinsko osiguranje **osiguranici** se vode prema **općini mjesta rada zadnje registrirane prijave o stjecanju svojstva osiguranika u bazi osiguranika**.



**Godišnji prosjeci\* osiguranika prema gradovima**

Županije/gradovi (općina rada)	Godišnji prosjek osiguranika za 2017.	Godišnji prosjek osiguranika za 2018.	Godišnji prosjek osiguranika za 2019.	Godišnji prosjek osiguranika za 2020.	Godišnji prosjek osiguranika za 2021.	Godišnji prosjek osiguranika za 2022.
<b>Bjelovarsko-bilogorska županija</b>	<b>30241</b>	<b>31077</b>	<b>31542</b>	<b>31243</b>	<b>31982</b>	<b>31869</b>
Berek	192	200	193	181	171	150
Bjelovar	15356	15749	15901	15617	15886	15905
Čazma	2331	2409	2416	2380	2350	2282
Daruvar	3488	3517	3601	3587	3739	3712
Dežanovac	348	362	371	362	379	374
Đulovac	400	436	490	488	558	547
Garešnica	2336	2373	2481	2542	2629	2643
Grubišno Polje	1327	1400	1424	1419	1476	1489
Hercegovac	462	470	463	462	452	464
Ivanska	363	380	405	389	412	410
Kapela	271	259	270	288	287	290
Končanica	289	305	292	284	303	290
Nova Rača	395	391	391	391	394	371
Rovišće	507	514	518	573	601	611
Severin	195	295	261	210	166	164
Sirač	472	488	463	468	485	511
Šandrovac	98	103	116	120	121	120
Štefanje	178	195	207	214	222	226
Velika Pisanica	224	224	228	214	231	223
Velika Trnovitica	204	211	218	218	219	219
Veliki Grđevac	472	470	490	487	509	503
Veliko Trojstvo	233	230	235	250	291	278
Zrinski Topolovac	101	97	109	102	100	86
<b>Brodsko-posavska županija</b>	<b>36988</b>	<b>38245</b>	<b>39203</b>	<b>39021</b>	<b>40335</b>	<b>40902</b>
Bebrina	113	134	131	129	149	160
Brodski Stupnik	194	253	310	293	297	283
Bukovlje	121	148	159	176	229	211
Cernik	441	446	470	479	508	479
Davor	234	252	259	247	278	273
Donji Andrijevc	351	344	326	330	354	386
Dragalić	95	115	120	108	117	99
Garčin	317	316	331	379	438	449
Gornja Vrba	667	771	651	718	787	552
Gornji Bogičevci	112	118	134	134	146	158
Gundinci	158	185	201	214	244	246
Klakar	167	183	204	201	211	213
Nova Gradiška	4101	4538	4784	4831	5055	5226
Nova Kapela	491	498	496	502	535	531
Okučani	447	486	447	453	482	493
Oprisavci	323	389	439	421	490	549
Oriovac	684	702	712	753	779	804
Podcrkavlje	81	101	120	128	143	124
Rešetari	601	607	631	612	627	637
Sibinj	349	379	411	424	512	566
Sikirevci	136	168	179	180	192	186
Slavonski Brod	25261	25406	25779	25377	25743	26205
Slavonski Šamac	143	161	167	157	166	178
Stara Gradiška	225	242	246	251	267	294
Staro Petrovo Selo	478	529	548	543	583	579
Velika Kopanica	268	321	443	453	433	436
Vrbje	117	122	135	135	150	138
Vrpolje	315	333	372	397	419	448
<b>Dubrovačko-neretvanska županija</b>	<b>44548</b>	<b>46353</b>	<b>48516</b>	<b>45075</b>	<b>46173</b>	<b>48206</b>
Blato	1234	1257	1325	1333	1338	1327
Dubrovačko Primorje	353	371	398	370	382	410

Županije/gradovi (općina rada)	Godišnji prosjek osiguranika za 2017.	Godišnji prosjek osiguranika za 2018.	Godišnji prosjek osiguranika za 2019.	Godišnji prosjek osiguranika za 2020.	Godišnji prosjek osiguranika za 2021.	Godišnji prosjek osiguranika za 2022.
<b>Dubrovačko-neretvanska županija nastavak....</b>						
Dubrovnik	24698	25520	26498	23620	23868	25266
Janjina	121	147	210	428	303	180
Konavle	2563	2769	2981	2574	2633	3103
Korčula	2199	2243	2295	2056	2189	2286
Kula Norinska	94	133	127	127	133	104
Lastovo	231	234	240	227	236	247
Lumbarda	203	217	257	230	237	261
Metković	4092	4300	4436	4514	4704	4883
Mljet	348	365	393	345	356	367
Opuzen	783	835	895	958	1012	1066
Orebić	1139	1231	1269	1153	1225	1284
Ploče	2567	2619	2697	2654	2687	2686
Pojezerje	76	84	70	69	85	77
Slivno	119	146	350	498	555	262
Smokvica	173	186	194	182	189	210
Ston	579	606	623	802	956	922
Trpanj	163	162	177	150	170	182
Vela Luka	1065	1104	1142	1088	1113	1118
Zažablje	40	55	42	40	57	44
Župa Dubrovačka	1708	1772	1899	1658	1747	1921
<b>Grad Zagreb</b>	<b>440658</b>	<b>446567</b>	<b>456752</b>	<b>457329</b>	<b>463904</b>	<b>473345</b>
Zagreb	440658	446567	456752	457329	463904	96563
<b>Istarska županija</b>	<b>88232</b>	<b>90953</b>	<b>93097</b>	<b>88281</b>	<b>91316</b>	<b>96563</b>
Bale	255	288	314	316	349	410
Barban	342	380	407	435	459	481
Brtonigla	327	412	455	428	433	464
Buje	1648	1701	1770	1786	1843	1910
Buzet	3066	3058	3024	3048	3112	3155
Cerovlje	241	228	221	238	238	261
Fažana	571	601	690	631	685	755
Funtana	296	421	446	335	405	500
Gračišće	141	149	156	169	163	166
Grožnjan	110	109	109	107	109	112
Kanfana	436	605	707	701	759	850
Karjba	283	307	319	281	286	346
Kaštelir - Labinci	307	310	328	336	368	369
Kršan	735	719	746	797	866	860
Labin	5575	5876	6082	5845	6025	6435
Lanišće	34	36	47	45	44	48
Ližnjan	262	327	370	346	357	391
Lupoglav	338	353	353	330	330	355
Marčana	329	363	393	418	464	486
Međulin	1413	1628	1751	1570	1717	1981
Motovun	266	287	322	320	363	386
Novigrad	2204	2319	2406	2166	2310	2508
Oprtalj	202	212	220	205	199	206
Pazin	4552	4693	5050	4993	4975	5017
Piće	680	688	677	651	632	630
Poreč	11428	12026	12701	11419	11992	13037
Pula	31803	31705	30693	29680	29944	30591
Raša	540	514	513	520	539	545
Rovinj	7867	8211	8673	7600	8002	8728
Sveta Nedelja	346	359	382	384	387	431
Sveti Lovreč	166	168	169	183	192	199
Sveti Petar U Šumi	294	292	349	348	310	341
Svetvinčenat	208	248	271	293	298	318
Tar-Vabriga	404	460	540	504	561	652

Županije/gradovi (općina rada)	Godišnji prosjek osiguranika za 2017.	Godišnji prosjek osiguranika za 2018.	Godišnji prosjek osiguranika za 2019.	Godišnji prosjek osiguranika za 2020.	Godišnji prosjek osiguranika za 2021.	Godišnji prosjek osiguranika za 2022.
<b>Istarska županija nastavak....</b>						
Tinjan	346	386	417	436	442	442
Umag	6304	6277	6492	5964	6375	6953
Višnjan	583	636	656	672	690	769
Vižinada	160	168	182	197	216	250
Vodnjan	1147	1332	1430	1495	1560	1703
Vrsar	1089	1090	1141	902	1116	1264
Žminj	937	1014	1128	1189	1209	1259
<b>Karlovačka županija</b>	<b>34622</b>	<b>35156</b>	<b>35640</b>	<b>35662</b>	<b>36656</b>	<b>37215</b>
Barilovići	433	514	587	607	608	620
Bosiljevo	188	252	264	253	267	245
Cetingrad	134	136	136	142	153	150
Draganić	242	278	299	305	333	396
Duga Resa	2548	2596	2629	2681	2851	2984
Generalski Stol	123	140	158	162	171	167
Josipdol	534	553	566	551	520	508
Kamanje	271	282	280	279	284	280
Karlovac	21419	21354	21389	21299	21747	21955
Krnjak	120	135	135	169	235	256
Lasinja	80	76	86	108	144	122
Netretić	223	239	245	251	269	291
Ogulin	3866	3997	4096	4080	4165	4272
Ozalj	1734	1794	1804	1778	1792	1797
Plaški	203	210	239	251	246	246
Rakovica	359	396	411	382	437	515
Ribnik	61	54	50	44	47	44
Saborsko	40	43	43	38	47	36
Slunj	966	1012	1085	1080	1096	1113
Tounj	121	112	120	125	111	106
Vojnić	632	658	692	745	794	753
Žakanje	324	325	328	334	340	358
<b>Koprivničko-križevačka županija</b>	<b>33663</b>	<b>34021</b>	<b>34244</b>	<b>34328</b>	<b>34747</b>	<b>35402</b>
Drnje	248	252	265	271	286	283
Đelekovec	181	179	175	176	180	188
Đurđevac	2868	2945	2982	2873	2889	3051
Ferdinandovac	257	247	235	235	233	241
Gola	418	437	457	480	503	529
Gornja Reka	172	175	187	187	197	211
Hlebine	55	57	58	65	63	69
Kalinovac	415	465	509	530	530	558
Kalnik	155	147	151	155	156	151
Kloštar Podravski	503	522	535	520	519	532
Koprivnica	16061	16126	16159	16108	16229	16280
Koprivnički Bregi	208	193	201	220	226	231
Koprivnički Ivanec	249	241	200	204	210	213
Križevci	7510	7685	7823	7915	8059	8389
Legrad	224	222	225	217	222	236
Molve	567	554	547	539	508	490
Novigrad Podravski	247	242	263	284	306	326
Novo Virje	143	151	159	173	172	169
Peteranec	178	178	198	203	208	211
Podravske Sesvete	252	250	240	252	276	278
Rasinja	305	312	280	283	281	266
Sokolovac	329	347	344	388	421	425
Sveti Ivan Žabno	793	784	759	768	792	793
Sveti Petar Orehovec	665	648	623	613	609	611
Virje	661	662	667	669	676	672

Županije/gradovi (općina rada)	Godišnji prosjek osiguranika za 2017.	Godišnji prosjek osiguranika za 2018.	Godišnji prosjek osiguranika za 2019.	Godišnji prosjek osiguranika za 2020.	Godišnji prosjek osiguranika za 2021.	Godišnji prosjek osiguranika za 2022.
<b>Krapinsko-zagorska županija</b>	<b>36602</b>	<b>37194</b>	<b>37769</b>	<b>38188</b>	<b>39033</b>	<b>39594</b>
Bedekovčina	1585	1587	1610	1653	1688	1664
Budinščina	357	364	378	395	414	428
Desinić	578	565	541	523	547	546
Donja Stubica	1765	1770	1800	1830	1959	1971
Đurmanec	481	480	487	503	531	555
Gornja Stubica	654	668	671	656	680	711
Hrašćina	116	121	121	112	121	123
Hum Na Sutli	2403	2446	2480	2508	2612	2626
Jesenje	155	157	163	177	182	200
Klanjec	772	777	781	781	793	790
Konjščina	794	803	831	855	935	973
Kraljevec Na Sutli	172	169	167	163	159	164
Krapina	5893	5845	5953	6067	5918	5866
Krapinske Toplice	1886	1990	2042	2039	2059	2077
Kumrovec	253	261	261	253	241	234
Lobor	464	496	508	481	472	484
Mače	267	282	284	288	298	312
Marija Bistrica	848	879	902	939	955	975
Mihovljan	290	294	311	319	342	342
Novi Golubovec	176	180	202	205	202	205
Oroslavje	2010	2026	2008	1969	2004	2030
Petrovsko	192	196	200	210	215	232
Pregrada	1960	2043	2081	2111	2160	2144
Radoboj	298	318	337	327	345	357
Stubičke Toplice	763	771	756	767	802	832
Sveti Križ Začretje	1526	1635	1701	1672	1788	1880
Tuhelj	434	438	435	442	435	475
Veliko Trgovišće	887	956	969	1014	1103	1197
Zabok	5685	5825	6029	6197	6327	6445
Zagorska Sela	112	116	112	105	103	101
Zlatar	1392	1408	1475	1506	1570	1619
Zlatar Bistrica	1438	1330	1174	1126	1073	1039
<b>Ličko-senjska županija</b>	<b>14819</b>	<b>15475</b>	<b>16036</b>	<b>15163</b>	<b>15564</b>	<b>16243</b>
Brinje	475	572	607	600	654	674
Donji Lapac	190	228	250	240	236	245
Gospić	4952	5014	5125	5076	5122	5197
Karlobag	209	216	219	196	218	242
Lovinac	129	248	248	247	265	300
Novalja	1764	1831	2037	1777	1965	2263
Otočac	2205	2231	2218	2172	2194	2193
Perušić	687	761	768	734	713	726
Plitvička Jezera	1997	2143	2260	1876	1890	2088
Senj	1747	1770	1815	1764	1800	1827
Udbina	309	310	335	323	351	322
Vrhovine	154	152	154	159	156	167
<b>Međimurska županija</b>	<b>40185</b>	<b>40893</b>	<b>41065</b>	<b>41309</b>	<b>42159</b>	<b>42930</b>
Belica	590	563	567	583	604	629
Čakovec	20382	20660	20291	20217	20347	20197
Dekanovec	163	152	166	175	192	197
Domašinec	519	526	509	516	469	446
Donja Dubrava	450	462	449	457	450	477
Donji Kraljevec	1962	2039	2143	2207	2285	2379
Donji Vidovec	177	178	171	157	149	158
Goričan	989	944	822	515	510	528
Gornji Mihaljevec	186	205	247	257	259	279
Kotoriba	706	723	745	756	798	829

Županije/gradovi (općina rada)	Godišnji prosjek osiguranika za 2017.	Godišnji prosjek osiguranika za 2018.	Godišnji prosjek osiguranika za 2019.	Godišnji prosjek osiguranika za 2020.	Godišnji prosjek osiguranika za 2021.	Godišnji prosjek osiguranika za 2022.
<b>Međimurska županija nastavak....</b>						
Mala Subotica	1262	1285	1393	1621	1641	1739
Mursko Središće	1512	1551	1692	1722	1722	1751
Nedelišće	2274	2278	2362	2475	2530	2655
Orehovica	328	339	331	329	342	430
Podturen	387	379	399	418	445	480
Prelog	3774	4029	4151	4175	4325	4419
Pribislavec	377	343	319	392	618	695
Selnica	314	327	321	315	340	364
Strahoninec	409	412	422	434	457	492
Sveta Marija	188	181	185	203	208	203
Sveti Juraj Na Bregu	519	542	569	576	603	617
Sveti Martin Na Muri	1069	1070	1016	983	980	1047
Šenkovec	757	802	860	863	874	885
Štrigova	611	635	674	686	722	756
Vratišinec	280	266	264	278	287	279
<b>Osječko-baranjska županija</b>	<b>84821</b>	<b>86534</b>	<b>88655</b>	<b>88622</b>	<b>90387</b>	<b>90902</b>
Antunovac	299	336	408	442	447	449
Beli Manastir	2656	2750	2639	2563	2656	2722
Belišće	2722	2809	2785	2484	2595	2647
Bilje	687	731	786	791	809	784
Bizovac	573	590	649	662	612	622
Čeminac	212	257	254	234	240	194
Čepin	1209	1314	1403	1436	1590	1651
Darda	2539	2521	2805	2855	2975	2839
Donja Motičina	64	79	97	96	120	82
Donji Miholjac	2831	2814	2895	2792	2782	2816
Draž	264	272	282	269	262	250
Drenje	306	309	348	352	379	326
Đakovo	7360	7606	7843	7896	7998	8009
Đurđenovac	1125	1174	1241	1248	1281	1289
Erdut	625	657	702	720	763	764
Ernestinovo	316	329	336	323	316	337
Feričanci	376	346	351	346	348	327
Gorjani	341	364	382	348	359	339
Jagodnjak	203	222	259	265	270	241
Kneževi Vinogradi	631	677	686	683	708	719
Koška	388	428	455	467	483	468
Levanjska Varoš	86	106	112	98	121	104
Magadenovac	281	297	300	308	305	284
Marijanci	202	211	211	216	233	245
Moslavina Podravska	103	109	108	104	110	101
Našice	4579	4638	4762	4846	4900	4906
Osijek	47769	48209	48974	49083	49736	50656
Petlovac	154	162	147	140	146	129
Petrijevci	447	483	551	567	596	539
Podgorač	291	306	314	320	348	319
Popovac	140	154	157	140	143	134
Punitovci	171	182	179	181	201	197
Satnica Đakovačka	304	331	332	329	329	325
Semeljci	704	750	726	704	737	694
Strizivojna	609	614	634	664	687	708
Šodolovci	31	42	37	55	72	56
Trnava	139	142	156	174	182	154
Valpovo	2309	2370	2397	2350	2410	2376
Viljevo	153	172	172	172	181	175
Viškovci	262	290	378	471	502	504

Županije/gradovi (općina rada)	Godišnji prosjek osiguranika za 2017.	Godišnji prosjek osiguranika za 2018.	Godišnji prosjek osiguranika za 2019.	Godišnji prosjek osiguranika za 2020.	Godišnji prosjek osiguranika za 2021.	Godišnji prosjek osiguranika za 2022.
<b>Osječko-baranjska županija nastavak....</b>						
Vladislavci	230	237	250	261	276	266
Vuka	130	146	156	168	180	159
<b>Požeško-slavonska županija</b>	<b>18843</b>	<b>19164</b>	<b>19441</b>	<b>19243</b>	<b>19795</b>	<b>19923</b>
Brestovac	324	301	292	308	312	293
Čaglin	270	272	278	277	315	322
Jakšić	285	339	361	362	397	385
Kaptol	219	220	235	252	284	276
Kutjevo	1288	1299	1336	1315	1315	1282
Lipik	1503	1529	1567	1520	1570	1600
Pakrac	1853	2118	2143	2107	2193	2246
Pleternica	1216	1281	1349	1418	1490	1531
Požega	11282	11143	11168	10999	11182	11201
Velika	604	661	712	683	739	788
<b>Primorsko-goranska županija</b>	<b>113174</b>	<b>114851</b>	<b>116406</b>	<b>113334</b>	<b>115291</b>	<b>118658</b>
Bakar	2559	2727	2985	3139	3230	3454
Baška	749	791	797	626	703	795
Brod Moravice	117	122	124	123	122	102
Cres	1219	1266	1319	1232	1280	1341
Crikvenica	3632	3722	3893	3656	3812	4065
Čabar	931	924	958	939	914	890
Čavle	1292	1412	1487	1501	1541	1606
Delnice	2106	2160	2189	2215	2223	2225
Dobrinj	342	376	424	415	439	496
Fužine	477	493	507	521	524	532
Jelenje	775	808	808	822	825	844
Kastav	1981	2052	2239	2322	2374	2475
Klana	673	653	660	674	682	659
Kostrena	761	822	835	836	889	1004
Kraljevica	774	805	819	798	807	824
Krk	3773	3855	3934	3855	4086	4329
Lokve	294	258	263	251	245	245
Lopar	255	275	272	221	242	256
Lovran	1254	1286	1303	1257	1286	1324
Mali Lošinj	3892	3993	4049	3605	3751	3944
Malinska-Dubašnica	1652	1790	1889	1825	1922	2035
Matulji	2954	3074	3170	3195	3299	3398
Mošćenička Draga	307	303	318	303	332	363
Mrkopalj	154	117	133	141	154	147
Novi Vinodolski	1270	1333	1425	1302	1363	1440
Omišalj	1321	1399	1446	1283	1316	1370
Opatija	5867	5930	5979	5432	5592	5892
Punat	780	791	813	711	709	759
Rab	3073	3173	3239	2955	3061	3204
Ravna Gora	699	686	682	669	691	689
Rijeka	62307	62301	62129	61272	61596	62558
Skrad	150	115	110	108	113	107
Vinodolska Općina	409	446	482	480	489	494
Viškovo	2897	3088	3269	3356	3474	3558
Vrbnik	291	316	342	327	354	390
Vrbovsko	1192	1191	1118	969	850	845
<b>Sisačko-moslavačka županija</b>	<b>38243</b>	<b>39646</b>	<b>40482</b>	<b>40838</b>	<b>42225</b>	<b>42334</b>
Donji Kukuruzari	81	108	184	132	131	117
Dvor	434	492	504	517	568	554
Glina	1876	1995	2057	2076	2179	2125
Gvozd	223	227	248	261	291	269
Hrvatska Dubica	136	146	168	186	185	177

Županije/gradovi (općina rada)	Godišnji prosjek osiguranika za 2017.	Godišnji prosjek osiguranika za 2018.	Godišnji prosjek osiguranika za 2019.	Godišnji prosjek osiguranika za 2020.	Godišnji prosjek osiguranika za 2021.	Godišnji prosjek osiguranika za 2022.
<b>Sisačko-moslavačka županija nastavak....</b>						
Hrvatska Kostajnica	504	581	624	646	689	717
Jasenovac	280	316	319	293	347	322
Kutina	7083	7285	7238	7135	7490	7388
Lekenik	524	592	635	653	693	793
Lipovljani	734	731	726	701	667	658
Majur	141	154	163	173	210	197
Martinska Ves	266	276	281	317	315	304
Novska	2827	2913	3046	3051	3222	3203
Petrinja	3502	3697	3866	4023	4322	4450
Popovača	2117	2221	2313	2317	2296	2350
Sisak	16247	16540	16660	16892	17113	17195
Sunja	445	496	500	479	511	531
Topusko	559	574	627	665	654	636
Velika Ludina	265	302	322	323	345	350
<b>Splitsko-dalmatinska županija</b>	<b>149773</b>	<b>153843</b>	<b>157576</b>	<b>151511</b>	<b>155844</b>	<b>161691</b>
Baška Voda	880	942	968	771	847	902
Bol	1029	1073	1096	857	956	1079
Brela	667	742	745	533	623	691
Cista Provo	269	286	289	307	324	335
Dicmo	645	653	734	724	752	754
Dugi Rat	1401	1591	1770	1581	1727	1903
Dugopolje	1810	2007	2167	2222	2319	2601
Gradac	623	720	762	589	613	644
Hrvace	477	509	564	589	601	676
Hvar	2268	2357	2483	1883	2079	2417
Imotski	2764	2809	2961	3102	3294	3384
Jelsa	1012	1046	1108	967	1061	1144
Kaštela	8124	8546	8923	8794	9071	9591
Klis	461	500	534	529	575	582
Komiža	481	504	511	455	464	486
Lećevica	30	34	40	44	54	56
Lokvičići	59	66	66	67	67	66
Lovreć	253	253	268	274	294	307
Makarska	5969	6149	6435	6009	6327	6793
Marina	550	577	624	604	666	701
Milna	266	267	322	277	275	303
Muč	295	327	389	397	430	442
Nerežišća	252	246	259	266	281	284
Okrug	454	494	514	523	588	673
Omiš	4439	4521	4198	4131	4229	4336
Otok	462	531	685	633	615	620
Podbablje	386	446	534	547	551	563
Podgora	737	846	900	637	728	800
Podstrana	1400	1555	1756	1665	1784	1953
Postira	577	584	633	595	602	638
Prgomet	45	76	76	77	83	81
Primorski Dolac	59	65	76	72	72	78
Proložac	393	429	448	441	459	463
Pučišća	471	488	497	486	491	505
Runovići	187	222	222	229	219	222
Seget	1103	1205	1309	1150	1218	1324
Selca	417	438	449	424	430	440
Sinj	4715	4812	4999	5018	5173	5301
Solin	6864	7271	7627	7642	7828	7882
Split	82078	82669	83252	81059	82115	83910
Stari Grad	791	841	886	825	922	1050



Županije/gradovi (općina rada)	Godišnji prosjek osiguranika za 2017.	Godišnji prosjek osiguranika za 2018.	Godišnji prosjek osiguranika za 2019.	Godišnji prosjek osiguranika za 2020.	Godišnji prosjek osiguranika za 2021.	Godišnji prosjek osiguranika za 2022.
<b>Splitsko-dalmatinska županija nastavak....</b>						
Sučuraj	112	111	115	101	103	106
Supetar	1783	1861	1969	1811	1948	2035
Sutivan	216	246	263	249	258	275
Šestanovac	278	295	325	359	380	391
Šolta	336	378	415	385	419	442
Trilj	1145	1210	1328	1359	1446	1541
Trogir	5618	5643	5655	5179	5186	5419
Tučepi	776	835	829	612	700	788
Vis	680	710	740	670	728	778
Vrgorac	1810	1866	1850	1829	1902	1942
Vrlika	367	377	406	395	378	380
Zadvarje	73	79	78	80	82	92
Zagvozd	193	274	269	250	256	256
Zmijavci	222	266	259	243	254	271
<b>Šibensko-kninska županija</b>	<b>30974</b>	<b>32093</b>	<b>33126</b>	<b>31894</b>	<b>32914</b>	<b>33932</b>
Bilice	102	135	164	172	189	202
Biskupija	100	126	121	117	137	128
Civljane	53	65	68	61	65	69
Drniš	1684	1729	1797	1818	1898	1950
Ervenik	154	146	121	117	110	109
Kijevo	103	92	83	78	75	64
Kistanje	180	203	211	192	204	197
Knin	2923	3089	3334	3468	3563	3455
Murter	749	794	837	760	844	944
Pirovac	300	342	388	396	443	494
Primošten	878	910	911	792	886	938
Promina	169	172	182	189	197	211
Rogoznica	613	639	670	625	675	731
Ružić	86	100	114	107	108	86
Skradin	420	461	473	436	462	473
Šibenik	18716	19079	19475	18654	18884	19461
Tisno	888	886	894	829	910	977
Tribunj	253	280	288	287	323	330
Unešić	110	130	140	127	134	145
Vodice	2494	2716	2857	2669	2810	2971
<b>Varaždinska županija</b>	<b>63133</b>	<b>63943</b>	<b>65342</b>	<b>65720</b>	<b>66807</b>	<b>68311</b>
Bednja	370	427	465	431	455	464
Beretinec	153	160	171	171	168	186
Breznica	265	255	284	279	295	299
Breznički Hum	416	448	445	424	404	421
Cestica	980	1000	1012	1038	1054	1088
Donja Voća	244	272	273	227	218	218
Donji Martijanec	671	667	671	671	677	657
Gornji Kneginec	1767	1893	2000	1993	1866	1833
Ivanec	4187	4349	4458	4465	4647	4850
Jalžabet	1465	1595	1697	1761	1929	1935
Klenovnik	181	198	201	212	221	267
Lepoglava	1970	2002	2037	2033	2093	2232
Ludbreg	3728	3836	3921	3929	3976	4119
Ljubešćica	493	545	581	623	640	665
Mali Bukovec	325	330	329	329	320	318
Maruševac	982	821	876	900	934	950
Novi Marof	3269	3277	3398	3181	3183	3198
Petrijanec	1204	1230	1252	1249	1314	1420
Sračinec	560	633	669	672	705	752
Sveti Đurđ	313	321	315	313	310	315

Županije/gradovi (općina rada)	Godišnji prosjek osiguranika za 2017.	Godišnji prosjek osiguranika za 2018.	Godišnji prosjek osiguranika za 2019.	Godišnji prosjek osiguranika za 2020.	Godišnji prosjek osiguranika za 2021.	Godišnji prosjek osiguranika za 2022.
<b>Varaždinska županija nastavak...</b>						
Sveti Ilija	350	361	386	398	436	494
Trnovec Bartolovečki	3707	3516	3343	3269	3268	3163
Varaždin	32220	32302	32851	33380	33895	34519
Varaždinske Toplice	1249	1320	1408	1385	1380	1448
Veliki Bukovec	730	745	767	802	778	743
Vidovec	672	713	765	812	837	883
Vinica	491	531	545	562	590	640
Visoko	175	196	222	214	214	235
<b>Virovitičko-podravska županija</b>	<b>19952</b>	<b>20584</b>	<b>21096</b>	<b>20999</b>	<b>21487</b>	<b>21776</b>
Crnac	117	120	133	132	136	126
Čačinci	340	376	395	377	373	386
Čađavica	285	297	324	347	387	392
Gradina	409	413	408	416	430	448
Lukač	423	450	485	466	487	494
Mikleuš	169	175	176	170	177	176
Nova Bukovica	159	165	173	173	183	185
Orahovica	1962	1982	2020	1985	1982	1954
Pitomača	1766	1849	1902	1964	2065	2166
Slatina	3378	3561	3699	3716	3742	3829
Sopje	315	337	341	333	350	351
Suhopolje	761	752	796	750	806	833
Špišić Bukovica	619	621	600	607	632	649
Virovitica	8717	8934	9074	8993	9129	9142
Voćin	337	338	339	315	338	342
Zdenci	195	217	232	257	272	302
<b>Vukovarsko-srijemska županija</b>	<b>39930</b>	<b>41296</b>	<b>42481</b>	<b>42404</b>	<b>43715</b>	<b>43791</b>
Andrijaševci	347	342	329	307	320	318
Babina Greda	392	447	472	459	492	566
Bogdanovci	83	111	113	96	103	87
Borovo	370	390	407	398	423	404
Bošnjaci	313	351	365	346	391	373
Cerna	633	748	780	827	890	928
Drenovci	434	493	536	531	566	553
Gradište	244	256	277	282	293	275
Gunja	391	462	492	468	482	468
Ilok	1267	1349	1373	1348	1378	1380
Ivankovo	811	872	979	1055	1125	1128
Jarmina	189	208	208	195	207	215
Lovas	155	181	189	167	171	148
Markušica	164	187	196	194	201	200
Negoslavci	70	82	85	79	101	93
Nijemci	522	563	564	565	625	618
Nuštar	669	721	714	686	712	699
Otok (Vinkovci)	778	834	919	913	951	952
Privlaka	253	252	272	279	313	269
Stari Jankovci	372	416	413	399	410	395
Stari Mikanovci	312	333	339	340	358	367
Štitar	121	150	177	191	200	183
Tompojevci	140	151	162	154	171	153
Tordinci	212	221	218	213	225	226
Tovarnik	310	354	392	399	423	404
Trpinja	422	455	481	480	506	490
Vinkovci	15519	15638	15941	15938	16158	16267
Vođinci	237	253	253	244	262	260
Vrbanja	432	481	513	529	586	609
Vukovar	9291	9574	9935	10078	10437	10513

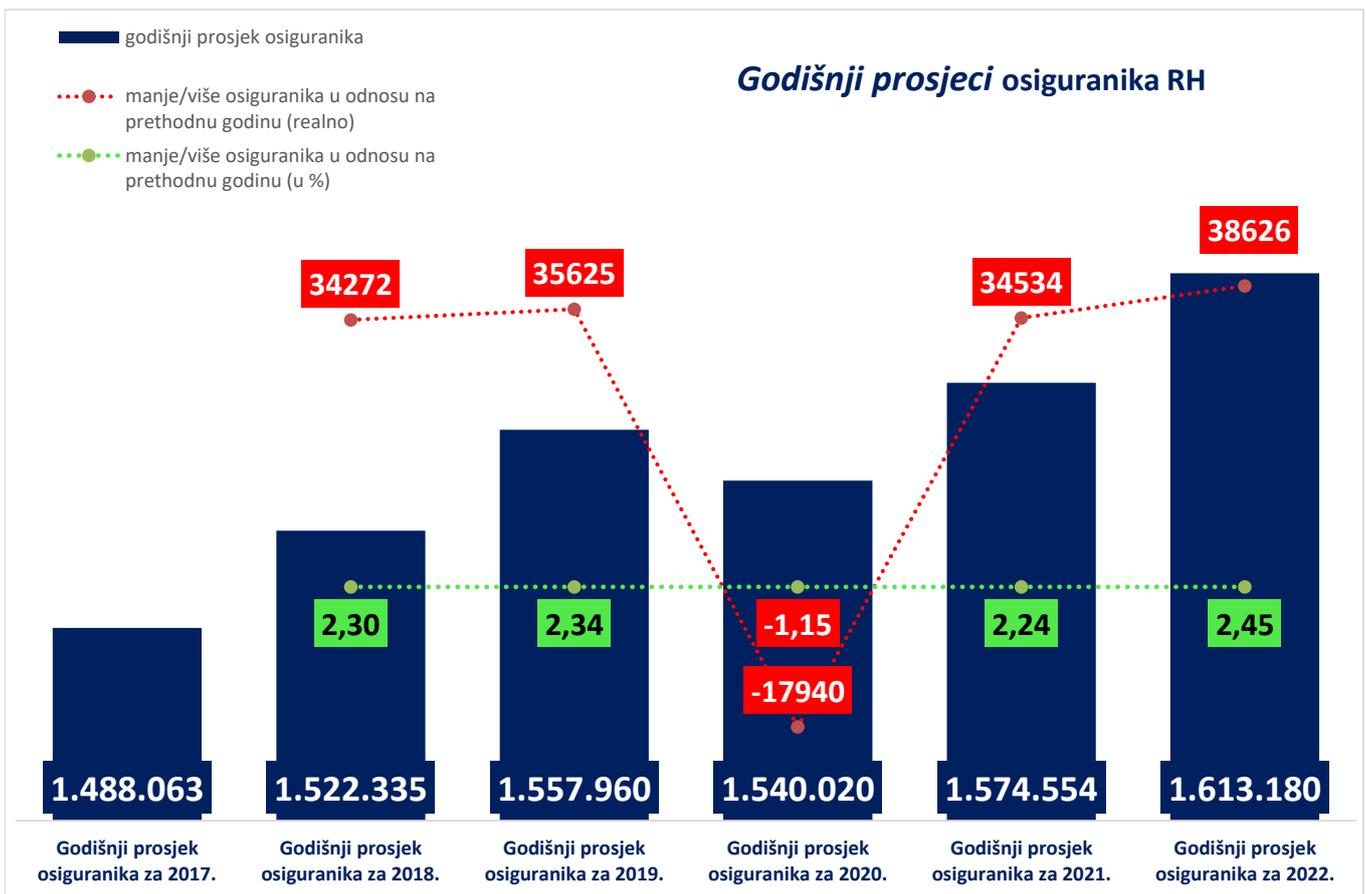
Županije/gradovi (općina rada)	Godišnji prosjek osiguranika za 2017.	Godišnji prosjek osiguranika za 2018.	Godišnji prosjek osiguranika za 2019.	Godišnji prosjek osiguranika za 2020.	Godišnji prosjek osiguranika za 2021.	Godišnji prosjek osiguranika za 2022.
Vukovarsko-srijemska županija nastavak....						
Županija	4478	4420	4388	4246	4238	4250
<b>Zadarska županija</b>	<b>52863</b>	<b>55135</b>	<b>57134</b>	<b>55989</b>	<b>57911</b>	<b>60513</b>
Benkovac	2210	2370	2515	2611	2787	2887
Bibinje	448	480	535	559	628	660
Biograd Na Moru	3024	3195	3285	3083	3222	3395
Galovac	137	148	147	138	136	139
Gračac	631	637	697	716	701	771
Jasenice	123	221	239	235	264	300
Kali	521	503	527	549	575	548
Kolan	293	315	357	287	327	404
Kukljica	164	167	177	162	160	173
Lišane Ostrovičke	63	73	80	79	80	84
Nin	859	949	997	968	1128	1281
Novigrad	206	216	228	221	258	256
Obrovac	576	597	631	660	699	764
Pag	1203	1235	1312	1181	1280	1373
Pakoštane	799	847	905	891	1018	1098
Pašman	305	316	334	333	371	386
Polača	166	194	208	204	220	236
Poličnik	625	699	733	786	858	992
Posedarje	394	431	453	417	464	490
Povljana	126	130	134	132	131	145
Preko	803	797	832	824	885	930
Privlaka	262	259	289	303	334	362
Ražanac	225	240	261	266	298	301
Sali	426	462	487	443	483	506
Stankovci	490	440	436	458	482	468
Starigrad	486	513	546	444	495	547
Sukošan	676	702	766	792	858	972
Sveti Filip I Jakov	660	691	744	723	739	782
Škabrnje	149	156	170	180	193	207
Tkon	242	252	267	258	271	290
Vir	583	632	708	732	761	802
Vrsi	170	202	214	232	255	286
Zadar	34587	35827	36644	35829	36182	37179
Zemunik Donji	232	240	273	295	369	499
<b>Zagrebačka županija</b>	<b>75800</b>	<b>79314</b>	<b>82359</b>	<b>83867</b>	<b>86309</b>	<b>89082</b>
Bedenica	369	384	386	401	416	421
Bistra	1115	1084	1081	1070	1090	1057
Brckovljani	418	492	568	623	703	736
Brdovec	1565	1595	1656	1793	1873	1927
Dubrava	887	922	910	940	959	968
Dubravica	177	183	178	177	178	174
Dugo Selo	6043	5955	5951	5765	5855	5989
Farkaševac	650	609	574	533	507	482
Gradec	337	341	365	373	379	372
Ivanić-Grad	4934	5166	5431	5316	5268	5365
Jakovlje	457	498	525	544	608	746
Jastrebarsko	4553	4641	4681	4686	4769	4959
Klinča Selo	434	461	494	516	549	563
Kloštar Ivanić	757	821	850	840	853	858
Krašić	615	601	587	568	566	562
Krvarsko	248	267	305	337	345	357
Križ	964	980	1077	1137	1174	1232
Luka	279	297	341	397	393	423
Marija Gorica	219	237	234	239	235	234
Orle	87	92	95	112	123	114

Županije/gradovi (općina rada)	Godišnji prosjek osiguranika za 2017.	Godišnji prosjek osiguranika za 2018.	Godišnji prosjek osiguranika za 2019.	Godišnji prosjek osiguranika za 2020.	Godišnji prosjek osiguranika za 2021.	Godišnji prosjek osiguranika za 2022.
<b>Zagrebačka županija nastavak....</b>						
Pisarovina	733	781	807	802	834	845
Pokupsko	132	149	155	156	169	150
Preseka	103	99	98	91	85	79
Pušća	519	476	502	502	487	476
Rakovec	110	115	110	108	106	110
Rugvica	774	1112	1289	1471	1678	1888
Samobor	10093	10398	10629	10793	11161	11386
Stupnik	1413	1574	1741	1790	1927	2102
Sveta Nedjelja	7244	7994	8598	8970	9580	10014
Sveti Ivan Zelina	4244	4451	4678	4851	5001	5283
Velika Gorica	14094	14792	15407	15839	16170	16773
Vrbovec	4534	4790	4929	4937	4968	5040
Zaprešić	6619	6880	7053	7119	7237	7334
Žumberak	80	74	71	74	63	64
<b>Ukupni zbroj</b>	<b>1488063</b>	<b>1522335</b>	<b>1557960</b>	<b>1540020</b>	<b>1574554</b>	<b>1613180</b>

\* Prosječan broj osiguranika za pojedinu godinu izvodi se iz 12 mjesečnih obrada koje obuhvaćaju stanje na zadnji dan u mjesecu zadnje registrirane prijave o stjecanju svojstva osiguranika u bazi osiguranika.

Hrvatski zavod za mirovinsko osiguranje (u daljnjem tekstu Zavod) vodi **evidenciju osiguranika**, a ne zaposlenih koji su definirani svojim brojem u službenim statistikama Državnog zavoda za statistiku, središnjeg tijela za statistiku RH. Zavod nije zadužen pratiti broj zaposlenih niti je to njegova svrha. Osiguranici koje Zavod vodi u svojim statističkim evidencijama, uz osiguranike kod pravnih osoba i Hrvatske vojske, uključuje i osiguranike s otvorenom prijavom na osiguranje poput volontera, osobe na stručnom osposobljavanju, osobe s produženim osiguranjem i drugo. Te se osobe ne mogu smatrati zaposlenima i Državni zavod za statistiku ne uključuje ih u svoja izvješća o zaposlenosti. Jedina dva službena izvora na temelju kojih se može govoriti o padu ili rastu zaposlenosti su podaci Državnog zavoda za statistiku (DZS) o broju zaposlenih, koje DZS prikuplja iz poreznih obrazaca JOPPD-a i Anketa o radnoj snazi, koja je prihvaćena i koristi se u cijelom svijetu.

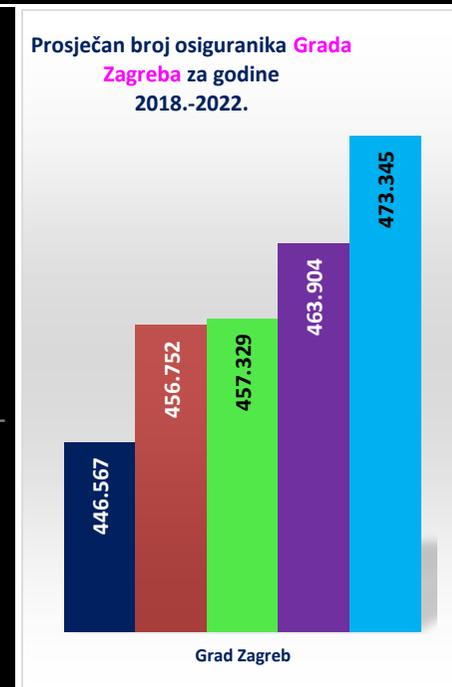
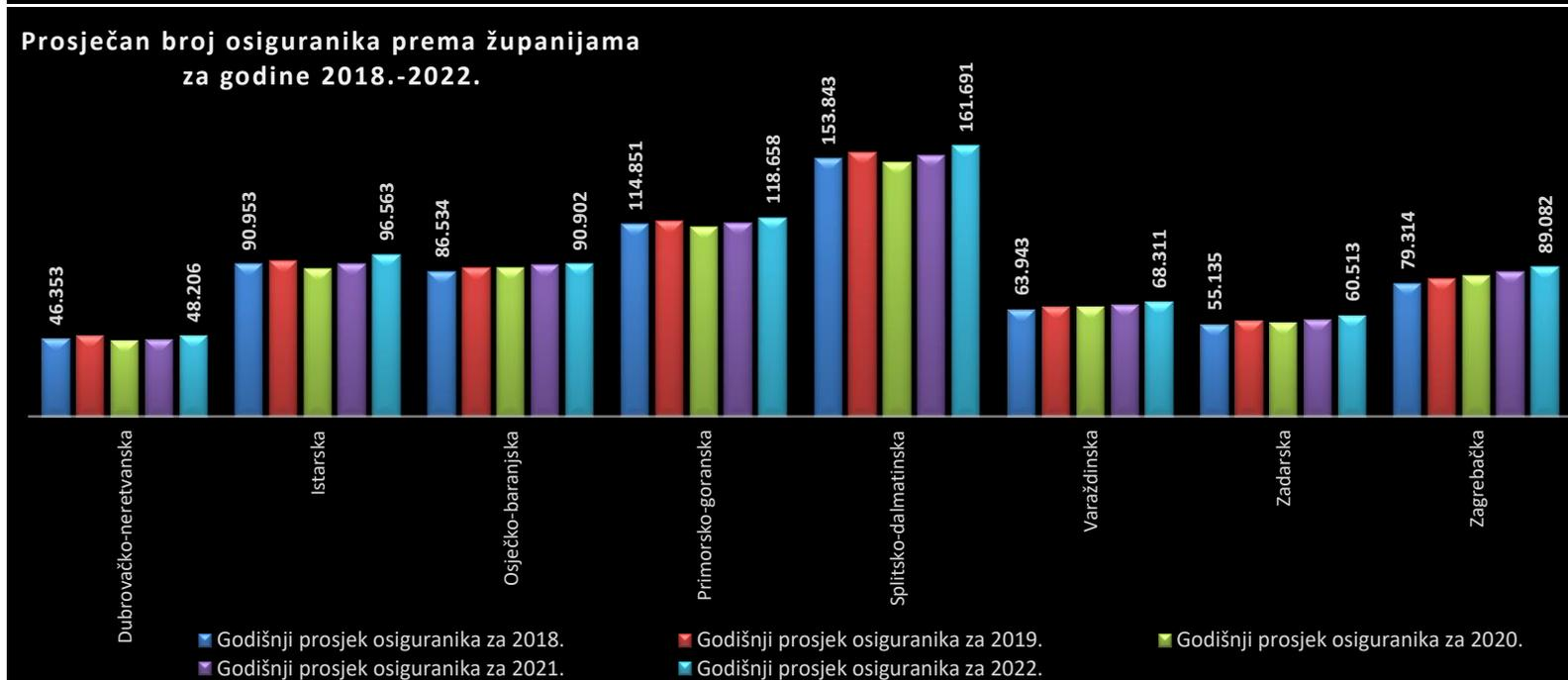
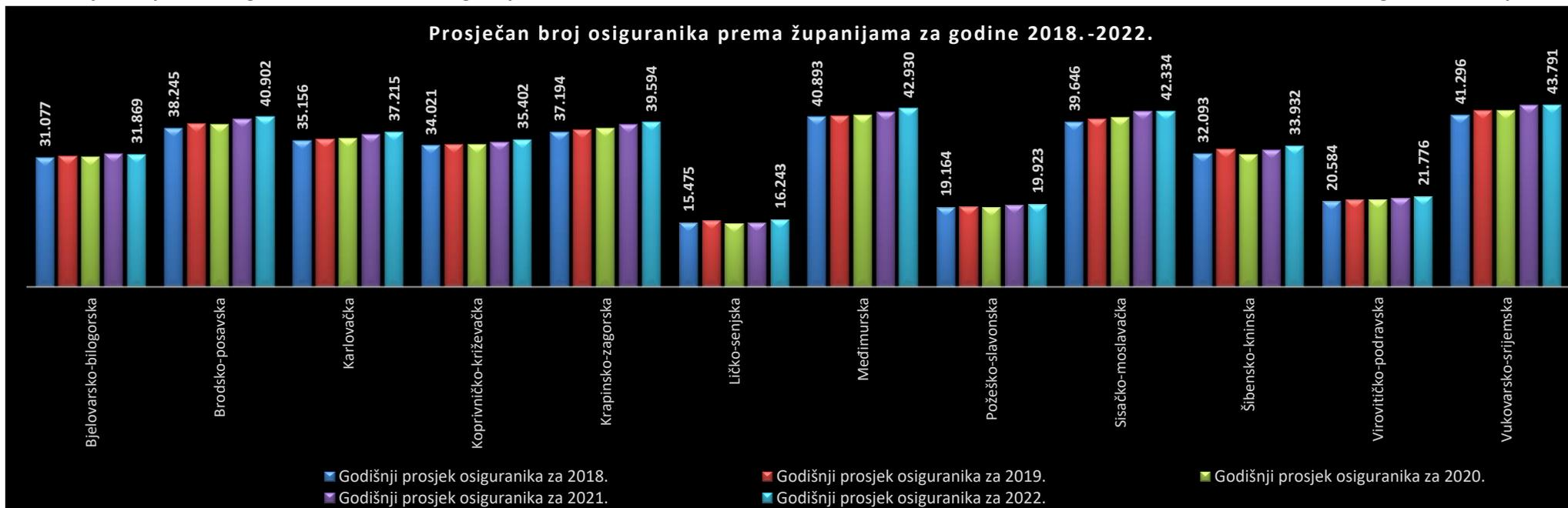
U evidencijama Hrvatskog zavoda za mirovinsko osiguranje **osiguranici** se vode prema **općini mjesta rada zadnje registrirane prijave o stjecanju svojstva osiguranika u bazi osiguranika**.



## Prosječan\* broj osiguranika prema županijama za godine 2018.-2022.

Redni broj	Županija	Godišnji prosjek osiguranika za 2018.	Godišnji prosjek osiguranika za 2019.	Prosječno više/manje osiguranika u 2019. nego li u 2018. (u %)	Prosječno više/manje osiguranika u 2019. nego li u 2018. (realno)	Godišnji prosjek osiguranika za 2020.	Prosječno više/manje osiguranika u 2020. nego li u 2019. (u %)	Prosječno više/manje osiguranika u 2020. nego li u 2019. (realno)	Godišnji prosjek osiguranika za 2021.	Prosječno više/manje osiguranika u 2021. nego li u 2020. (u %)	Prosječno više/manje osiguranika u 2021. nego li u 2020. (realno)	Godišnji prosjek osiguranika za 2022.	Prosječno više/manje osiguranika u 2022. nego li u 2021. (u %)	Prosječno više/manje osiguranika u 2022. nego li u 2021. (realno)
1.	Bjelovarsko-bilogorska	31.077	31.542	1,50	466	31.243	-0,95	-299	31.982	2,37	739	31.869	-0,36	-114
2.	Brodsko-posavska	38.245	39.203	2,51	958	39.021	-0,46	-182	40.335	3,37	1.314	40.902	1,41	567
3.	Dubrovačko-neretvanska	46.353	48.516	4,66	2.162	45.075	-7,09	-3.440	46.173	2,44	1.098	48.206	4,40	2.032
4.	Grad Zagreb	446.567	456.752	2,28	10.184	457.329	0,13	577	463.904	1,44	6.575	473.345	2,04	9.441
5.	Istarska	90.953	93.097	2,36	2.144	88.281	-5,17	-4.816	91.316	3,44	3.036	96.563	5,75	5.247
6.	Karlovačka	35.156	35.640	1,38	484	35.662	0,06	23	36.656	2,79	993	37.215	1,53	559
7.	Koprivničko-križevačka	34.021	34.244	0,65	223	34.328	0,25	84	34.747	1,22	419	35.402	1,89	656
8.	Krapinsko-zagorska	37.194	37.769	1,55	575	38.188	1,11	420	39.033	2,21	845	39.594	1,44	561
9.	Ličko-senjska	15.475	16.036	3,63	562	15.163	-5,44	-873	15.564	2,64	401	16.243	4,36	679
10.	Međimurska	40.893	41.065	0,42	172	41.309	0,59	243	42.159	2,06	850	42.930	1,83	771
11.	Osječko-baranjska	86.534	88.655	2,45	2.121	88.622	-0,04	-33	90.387	1,99	1.765	90.902	0,57	516
12.	Požeško-slavonska	19.164	19.441	1,45	277	19.243	-1,02	-198	19.795	2,87	552	19.923	0,65	128
13.	Primorsko-goranska	114.851	116.406	1,35	1.554	113.334	-2,64	-3.072	115.291	1,73	1.958	118.658	2,92	3.366
14.	Sisačko-moslavačka	39.646	40.482	2,11	837	40.838	0,88	356	42.225	3,40	1.387	42.334	0,26	109
15.	Splitsko-dalmatinska	153.843	157.576	2,43	3.733	151.511	-3,85	-6.065	155.844	2,86	4.333	161.691	3,75	5.847
16.	Šibensko-kninska	32.093	33.126	3,22	1.033	31.894	-3,72	-1.232	32.914	3,20	1.020	33.932	3,09	1.018
17.	Varaždinska	63.943	65.342	2,19	1.399	65.720	0,58	378	66.807	1,65	1.087	68.311	2,25	1.503
18.	Virovitičko-podravska	20.584	21.096	2,49	512	20.999	-0,46	-96	21.487	2,32	488	21.776	1,34	289
19.	Vukovarsko-srijemska	41.296	42.481	2,87	1.185	42.404	-0,18	-77	43.715	3,09	1.311	43.791	0,17	77
20.	Zadarska	55.135	57.134	3,62	1.999	55.989	-2,00	-1.145	57.911	3,43	1.922	60.513	4,49	2.602
21.	Zagrebačka	79.314	82.359	3,84	3.045	83.867	1,83	1.509	86.309	2,91	2.442	89.082	3,21	2.773
<b>UKUPNO</b>		<b>1.522.335</b>	<b>1.557.960</b>	<b>2,34</b>	<b>35.625</b>	<b>1.540.020</b>	<b>-1,15</b>	<b>-17.940</b>	<b>1.574.554</b>	<b>2,24</b>	<b>34.534</b>	<b>1.613.180</b>	<b>2,45</b>	<b>38.626</b>

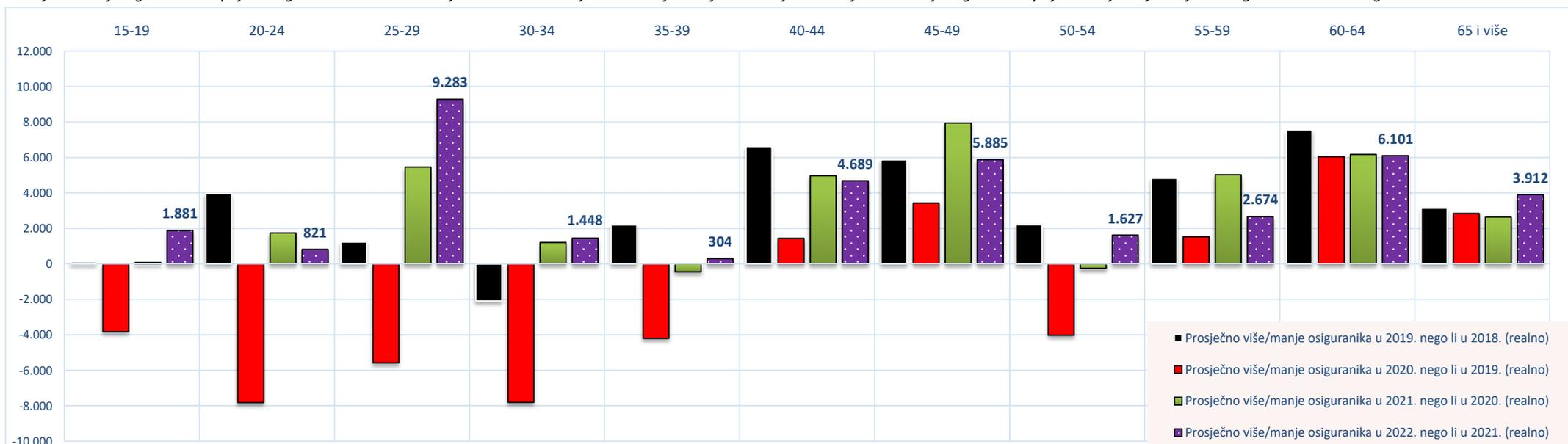
\* Prosječan broj osiguranika za pojedinu godinu izvodi se iz 12 mjesečnih obrada koje obuhvaćaju stanje na zadnji dan u mjesecu zadnje registrirane prijave o stjecanju svojstva osiguranika u bazi osiguranika.



Prosječan\* broj osiguranika prema dobnim skupinama za godine 2018.-2022.

Redni broj	Dobne skupine	Godišnji prosjek osiguranika za 2018.	Godišnji prosjek osiguranika za 2019.	Prosječno više/manje osiguranika u 2019. nego li u 2018. (u %)	Prosječno više/manje osiguranika u 2019. nego li u 2018. (realno)	Godišnji prosjek osiguranika za 2020.	Prosječno više/manje osiguranika u 2020. nego li u 2019. (u %)	Prosječno više/manje osiguranika u 2020. nego li u 2019. (realno)	Godišnji prosjek osiguranika za 2021.	Prosječno više/manje osiguranika u 2021. nego li u 2020. (u %)	Prosječno više/manje osiguranika u 2021. nego li u 2020. (realno)	Godišnji prosjek osiguranika za 2022.	Prosječno više/manje osiguranika u 2022. nego li u 2021. (u %)	Prosječno više/manje osiguranika u 2022. nego li u 2021. (realno)
1.	15-19	16.862	16.969	0,64	107	13.151	-22,50	-3.818	13.224	0,56	73	15.105	14,22	1.881
2.	20-24	97.105	101.075	4,09	3.970	93.260	-7,73	-7.815	95.005	1,87	1.744	95.825	0,86	821
3.	25-29	162.848	164.075	0,75		158.498	-3,40	-5.577	163.958	3,45	5.461	173.241	5,66	9.283
4.	30-34	202.146	200.056	-1,03	-2.090	192.246	-3,90	-7.810	193.455	0,63	1.209	194.903	0,75	1.448
5.	35-39	220.773	222.978	1,00	2.205	218.781	-1,88	-4.197	218.336	-0,20	-445	218.640	0,14	304
6.	40-44	211.380	217.996	3,13	6.617	219.440	0,66	1.443	224.407	2,26	4.968	229.096	2,09	4.689
7.	45-49	187.838	193.700	3,12	5.863	197.129	1,77	3.429	205.072	4,03	7.943	210.957	2,87	5.885
8.	50-54	185.158	187.374	1,20	2.216	183.357	-2,14	-4.017	183.101	-0,14	-256	184.728	0,89	1.627
9.	55-59	156.383	161.206	3,08	4.823	162.743	0,95	1.537	167.768	3,09	5.025	170.442	1,59	2.674
10.	60-64	70.604	78.157	10,70	7.553	84.204	7,74	6.048	90.376	7,33	6.172	96.477	6,75	6.101
11.	65 i više	11.238	14.371	27,88	3.133	17.211	19,76	2.840	19.852	15,34	2.641	23.764	19,70	3.912
<b>UKUPNO</b>		<b>1.522.335</b>	<b>1.557.960</b>	<b>2,34</b>	<b>35.625</b>	<b>1.540.020</b>	<b>-1,15</b>	<b>-17.940</b>	<b>1.574.554</b>	<b>2,24</b>	<b>34.534</b>	<b>1.613.180</b>	<b>2,45</b>	<b>38.626</b>

\* Prosječan broj osiguranika za pojedinu godinu izvodi se iz 12 mjesečnih obrada koje obuhvaćaju stanje na zadnji dan u mjesecu zadnje registrirane prijave o stjecanju svojstva osiguranika u bazi osiguranika.



IV. DOPLATAK ZA DJECU

KORISNICI DOPLATKA ZA DJECU I BROJ DJECE PREMA GODINAMA

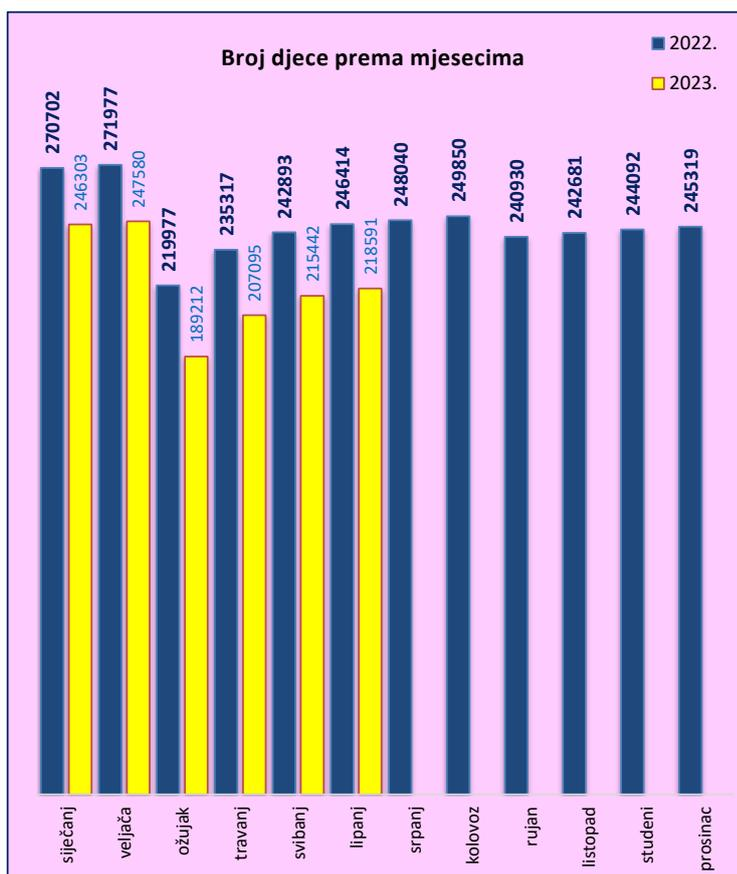
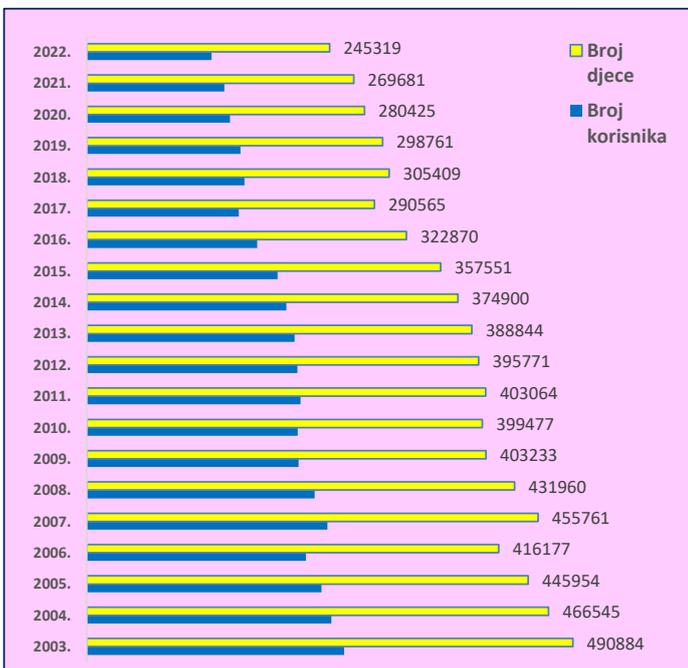
Tablica 25.

Stanje: 31. prosinca

Godina	Broj korisnika	Lančani indeks	Broj djece	Lančani indeks
0	1	2	3	4
2003.	259911	95,6	490884	95,6
2004.	247219	95,1	466545	95,0
2005.	236986	95,9	445954	95,6
2006.	221288	93,4	416177	93,3
2007.	242980	109,8	455761	109,5
2008.	230188	94,7	431960	94,8
2009.	213994	93,0	403233	93,3
2010.	213136	99,6	399477	99,1
2011.	216013	101,3	403064	100,9
2012.	212796	98,5	395771	98,2
2013.	209862	98,6	388844	98,2
2014.	201655	96,1	374900	96,4
2015.	192671	95,5	357551	95,4
2016.	172238	89,4	322870	90,3
2017.	153522	89,1	290565	90,0
2018.	159297	103,8	305409	105,1
2019.	155330	97,5	298761	97,8
2020.	144653	93,1	280425	93,9
2021.	138981	96,1	269681	96,2
2022.	126186	90,8	245319	91,0

Tablica 25 a.

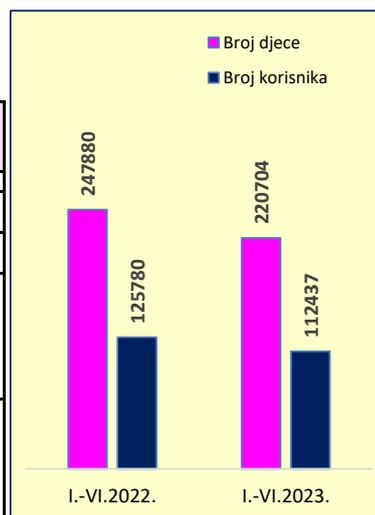
2022.	Broj korisnika	Broj djece	2023.	Broj korisnika	Broj djece
0	1	2	0	1	2
siječanj	139445	270702	siječanj	126695	246303
veljača	140005	271977	veljača	127329	247580
ožujak	110558	219977	ožujak	95884	189212
travanj	118326	235317	travanj	104827	207095
svibanj	122259	242893	svibanj	109127	215442
lipanj	124084	246414	lipanj	110761	218591
srpanj	124875	248040	srpanj		
kolovoz	125798	249850	kolovoz		
rujan	124107	240930	rujan		
listopad	124957	242681	listopad		
studeni	125613	244092	studeni		
prosinac	126186	245319	prosinac		



BROJ KORISNIKA I DJECE TE PROSJEČNE SVOTE DOPLATKA ZA DJECU

Tablica 25 b.

	Godišnji prosjek (siječanj-prosinac)						I.-VI.2023.
	2017.	2018.	2019.	2020.	2021.	2022.	
0	1	2	3	4	5	6	7
Broj korisnika	153258	140765	151916	142231,333	134807	125518	112437
Broj djece	291906	270463	294703	277794,083	263906	246516	220704
Prosječna obračunata svota doplatka za djecu (nisu uključena sredstva za isplatu za prethodne mjesece) - u eurima (EUR)	49,44	49,79	48,50	49,33	50,08	51,27	52,70
Prosječna obračunata svota doplatka za djecu (uključena su sredstva za isplatu za prethodne mjesece) - u eurima (EUR)	51,25	53,59	50,35	51,09	52,41	52,74	55,06





**BROJ KORISNIKA I DJECE TE UKUPNA OBRAČUNATA SVOTA DOPLATKA ZA DJECU**

Tablica 25 c.

za mjesec	Broj korisnika	Broj djece	Ukupna obračunata svota u eurima (EUR)
01.2019.	161157	309026	15.541.253,87
02.2019.	162968	312653	15.458.232,55
03.2019.	130279	256318	12.804.063,08
04.2019.	142074	279221	14.665.036,54
05.2019.	148821	291723	15.117.797,13
06.2019.	151802	297261	15.127.976,20
07.2019.	153937	301415	15.255.289,26
08.2019.	155294	303973	15.193.514,86
09.2019.	152562	292774	14.539.573,68
10.2019.	153906	295624	14.799.623,08
11.2019.	154856	297691	14.819.137,45
12.2019.	155330	298761	14.749.259,65
<b>Ø 2019.</b>	<b>151916</b>	<b>294703</b>	<b>14.839.229,78</b>
01.2020.	156379	300924	14.838.269,65
02.2020.	157522	303284	14.972.309,85
03.2020.	119804	237081	11.981.767,23
04.2020.	131253	259721	13.948.214,83
05.2020.	138304	273181	14.652.316,34
06.2020.	141662	279515	14.584.866,50
07.2020.	143246	282664	14.534.606,41
08.2020.	144317	284941	14.504.622,43
09.2020.	142297	275264	13.985.551,44
10.2020.	143276	277365	14.024.114,15
11.2020.	144063	279164	14.055.658,23
12.2020.	144653	280425	14.097.406,93
<b>Ø 2020.</b>	<b>142231</b>	<b>277794</b>	<b>14.181.642,00</b>
01.2021.	144918	281041	13.997.018,40
02.2021.	145584	282442	14.145.665,16
03.2021.	108053	214323	10.957.602,93
04.2021.	124532	246590	14.095.371,04
05.2021.	131344	259739	14.413.821,60
06.2021.	135396	267628	14.502.415,30
07.2021.	136936	270658	14.220.951,84
08.2021.	138647	274100	14.449.065,39
09.2021.	137019	265174	13.866.604,65
10.2021.	137840	267055	13.740.352,58
11.2021.	138436	268436	13.684.128,43
12.2021.	138981	269681	13.781.129,15
<b>Ø 2021.</b>	<b>134807</b>	<b>263906</b>	<b>13.821.177,21</b>
01.2022.	139445	270702	13.737.482,07
02.2022.	140005	271977	13.814.549,96
03.2022.	110558	219977	11.560.669,21
04.2022.	118326	235317	12.877.747,22
05.2022.	122259	242893	13.182.986,40
06.2022.	124084	246414	13.154.406,89
07.2022.	124875	248040	13.116.298,15
08.2022.	125798	249850	13.179.467,05
09.2022.	124107	240930	12.777.032,82
10.2022.	124957	242681	12.754.619,79
11.2022.	125613	244092	12.834.879,93
12.2022.	126186	245319	12.918.673,86
<b>Ø 2022.</b>	<b>125518</b>	<b>246516</b>	<b>12.992.401,11</b>
01.2023.	126695	246303	12.862.215,37
02.2023.	127329	247580	12.949.815,63
03.2023.	95884	189212	10.291.348,00
04.2023.	104827	207095	12.036.746,98
05.2023.	109127	215442	12.388.592,13
06.2023.	110761	218591	12.204.965,39
<b>Ø 2023.</b>			



**KRETANJE BROJA KORISNIKA DOPLATKA ZA DJECU  
I BROJA DJECE PREMA GODINAMA I MJESECIMA**

Tablica 26.

Red. broj	Isplata u mjesecu	2016.		2017.		2018.		2019.		2020.		2021.		2022.		2023.		Indeks broja djece <u>2023.</u> / <u>2022.</u>
		Broj korisnika	Broj djece	Broj korisnika	Broj djece	Broj korisnika	Broj djece	Broj korisnika	Broj djece	Broj korisnika	Broj djece	Broj korisnika	Broj djece	Broj korisnika	Broj djece	Broj korisnika	Broj djece	
0	1	2	3	4	5	6	7	8	9	10	11	12	13	14	15	16	17	18
1.	siječnju	192671	357551	172238	322870	153522	290565	159297	305409	155330	298761	144653	280425	138981	269681	126186	245319	90,97
2.	veljači	193268	358804	173046	324387	154456	292331	161157	309026	156379	300924	144918	281041	139445	270702	126695	246303	90,99
3.	ožujku	194691	361742	173818	326005	155240	294002	162968	312653	157522	303284	145584	282442	140005	271977	127329	247580	91,03
4.	travnju	146296	279808	122912	238305	94521	183206	130279	256318	119804	237081	108053	214323	110558	219977	95884	189212	86,01
5.	svibnju	163743	312397	144872	279609	117741	227379	142074	279221	131253	259721	124532	246590	118326	235317	104827	207095	88,01
6.	lipnju	170133	323879	151028	290477	125020	241225	148821	291723	138304	273181	131344	259739	122259	242893	109127	215442	88,70
7.	srpnju	172814	328887	153324	294630	132531	256715	151802	297261	141662	279515	135396	267628	124084	246414	110761	218591	88,71
8.	kolovožu	173946	331146	154364	296687	138751	269689	153937	301415	143246	282664	136936	270658	124875	248040			
9.	rujnu	175043	333451	155455	298871	147393	287004	155294	303973	144317	284941	138647	274100	125798	249850			
10.	listopadu	169847	317631	151416	285987	151035	288834	152562	292774	142297	275264	137019	265174	124107	240930			
11.	studenom	170714	319675	152189	287683	155183	297081	153906	295624	143276	277365	137840	267055	124957	242681			
12.	prosincu	171740	321785	153150	289671	158014	302682	154856	297691	144063	279164	138436	268436	125613	244092			

**Kretanje broja djece prema godinama i mjesecima**



**Broj korisnika doplatka za djecu za lipanj (isplata u srpnju) 2016.-2023.**



**Broj djece za lipanj (isplata u srpnju) 2016.-2023.**

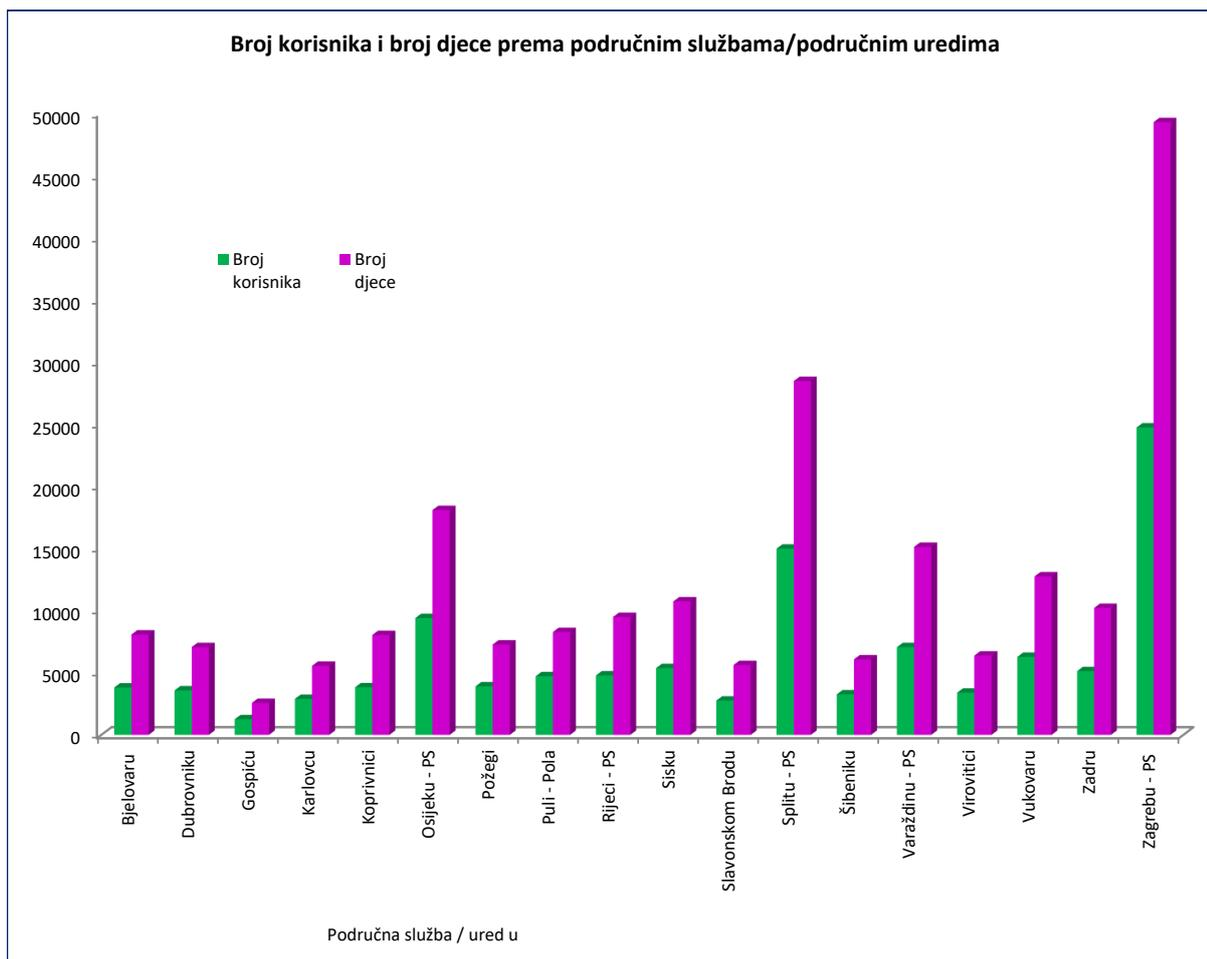


**KORISNICI DOPLATKA ZA DJECU, BROJ DJECE I PROSJEČNE MJESEČNE OBRACUNATE SVOTE DOPLATKA ZA DJECU  
PREMA PODRUČNIM SLUŽBAMA I PODRUČNIM UREDIMA**

Tablica 27.

za lipanj 2023. (isplata u srpnju 2023.)

Red. broj	Područna služba / područni ured u	Broj korisnika	Broj djece	Prosječna mjesečna obračunata svota doplatka u eurima (EUR)
0	1	2	3	4
1.	Bjelovaru	3798	8050	50,77
2.	Dubrovniku	3564	7035	53,49
3.	Gospiću	1250	2561	50,60
4.	Karlovcu	2879	5537	54,84
5.	Koprivnici	3811	8007	53,26
6.	Osijeku - PS	9363	18053	50,72
7.	Požegi	3889	7241	52,37
8.	Puli - Pola	4697	8242	54,41
9.	Rijeci - PS	4765	9453	57,53
10.	Sisku	5352	10698	50,66
11.	Slavonskom Brodu	2746	5597	50,49
12.	Splitu - PS	14939	28448	52,28
13.	Šibeniku	3242	6049	53,38
14.	Varaždinu - PS	7030	15086	57,36
15.	Virovitici	3378	6357	49,72
16.	Vukovaru	6252	12705	50,58
17.	Zadru	5105	10172	50,46
18.	Zagrebu - PS	24701	49300	55,59
<b>UKUPNO</b>		<b>110761</b>	<b>218591</b>	<b>53,27</b>

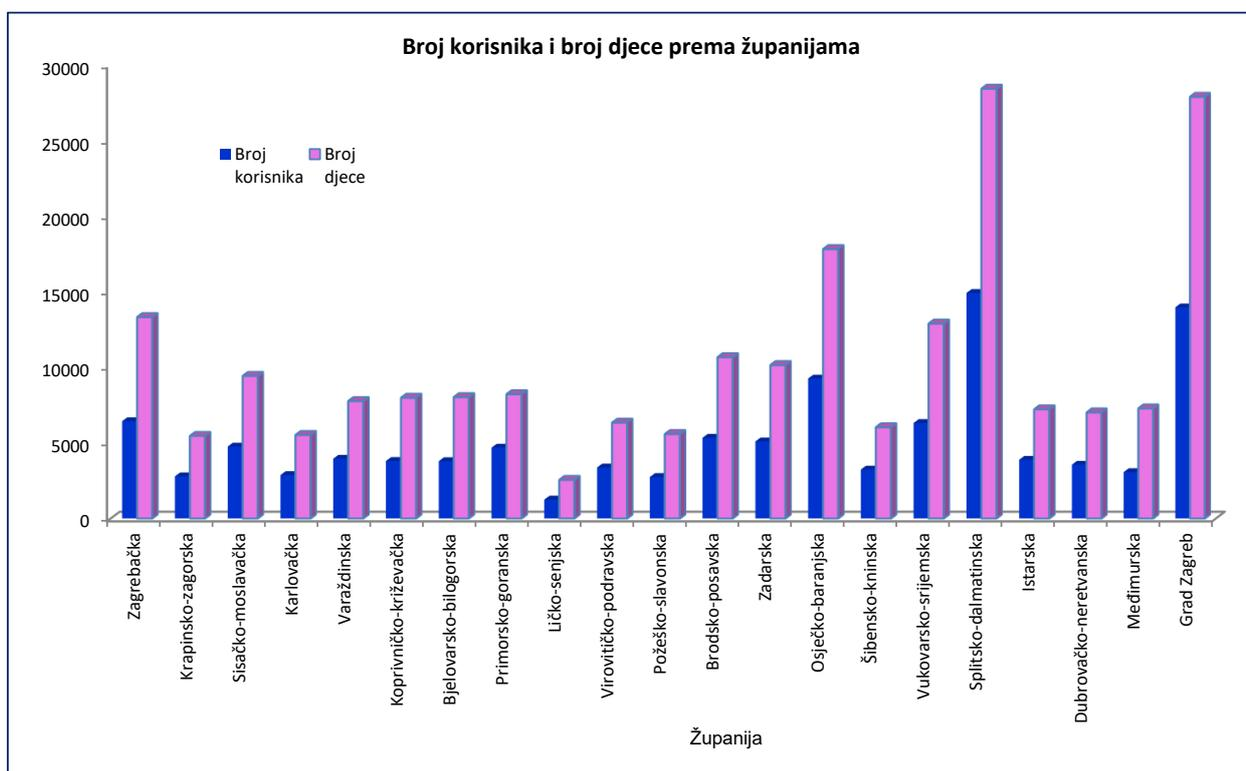


**KORISNICI DOPLATKA ZA DJECU, BROJ DJECE I PROSJEČNE MJESEČNE OBRAČUNATE SVOTE  
DOPLATKA ZA DJECU PREMA ŽUPANIJAMA**

Tablica 28.

za lipanj 2023. (isplata u srpnju 2023.)

Red. broj	Županija	Broj korisnika	Broj djece	Prosječna mjesečna obračunata svota doplatka u eurima (EUR)
0	1	2	3	4
1.	Zagrebačka	6449	13349	53,67
2.	Krapinsko-zagorska	2791	5478	52,61
3.	Sisačko-moslavačka	4766	9455	57,53
4.	Karlovačka	2879	5537	54,84
5.	Varaždinska	3960	7786	56,06
6.	Koprivničko-križevačka	3811	8007	53,26
7.	Bjelovarsko-bilogorska	3798	8050	50,77
8.	Primorsko-goranska	4697	8242	54,41
9.	Ličko-senjska	1250	2561	50,60
10.	Virovitičko-podravsk	3378	6357	49,72
11.	Požeško-slavonska	2747	5599	50,48
12.	Brodsko-posavska	5352	10698	50,66
13.	Zadarska	5105	10172	50,46
14.	Osječko-baranjska	9281	17844	50,71
15.	Šibensko-kninska	3242	6049	53,38
16.	Vukovarsko-srijemska	6335	12915	50,59
17.	Splitsko-dalmatinska	14939	28448	52,28
18.	Istarska	3889	7241	52,37
19.	Dubrovačko-neretvanska	3565	7036	53,49
20.	Međimurska	3070	7300	58,75
21.	Grad Zagreb	13988	27910	56,56
<b>UKUPNO</b>		<b>109292</b>	<b>216034</b>	<b>53,17</b>
22.	Doplatka za djecu primjenom uredbi EU	1469	2557	61,43
<b>SVEUKUPNO</b>		<b>110761</b>	<b>218591</b>	<b>53,27</b>



**BROJ DJECE, BROJ KORISNIKA DOPLATKA ZA DJECU I OBRAČUNATE SVOTE DOPLATKA ZA DJECU PREMA CENZUSIMA**

Tablica 29.

za lipanj 2023. (isplata u srpnju 2023.)

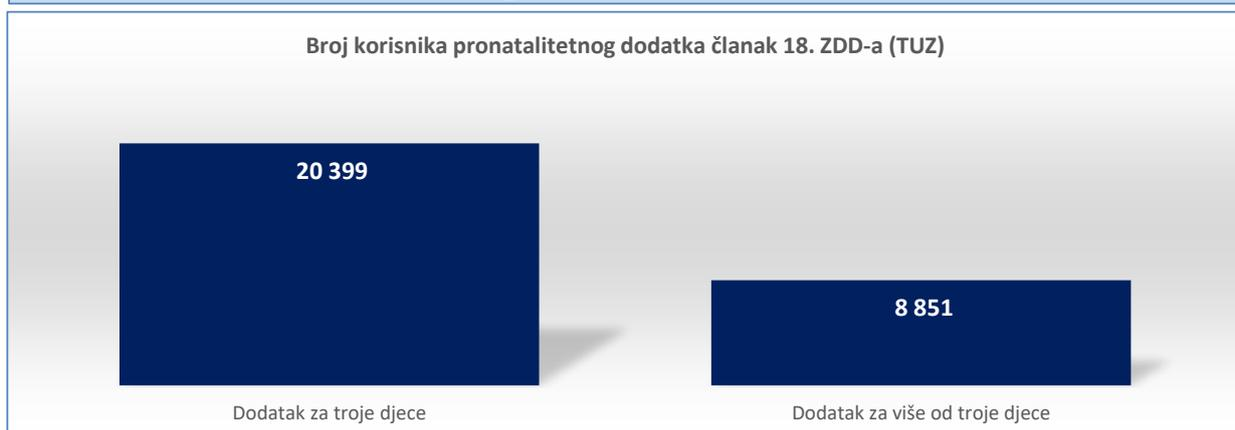
Red. br.	KORISNICI DOPLATKA ZA DJECU KOJIMA JE OBRAČUNAT DOPLATAK ZA DJECU <b>PREMA CENZUSIMA</b>	Prosječan broj djece	Prosječan broj korisnika	Prosječna obračunata svota (sveukupno) u eurima (EUR)
0	1	2	3	4
1.	I. CENZUS 16,33% PRORAČUNSKE OSNOVICE	36 384	16 114	2.146.735,18
2.	II. CENZUS 16,34%-33,66% PRORAČUNSKE OSNOVICE	37 590	15 519	2.014.812,52
3.	III. CENZUS 33,67-70% PRORAČUNSKE OSNOVICE	119 161	56 110	5.145.821,18
4.	ČL. 22. ZDD - BEZ CENZUSA	22 838	21 488	2.671.393,05
5.	ČL. 122. ZOHBDR - BEZ CENZUSA	61	61	4.640,66
<b>UKUPNO (1.-5.)</b>		<b>216 034</b>	<b>109 292</b>	<b>11.983.402,59</b>
6.	DOPLATAK ZA DJECU PRIMJENOM PROPISA EU	2 557	1 469	221.562,80
<b>SVEUKUPNO (1.-6.)</b>		<b>218 591</b>	<b>110 761</b>	<b>12.204.965,39</b>

Kad korisnik prima doplatka za djecu za dijete koje nema oštećenje zdravlja (određen prema cenzusu) i za dijete koje ima oštećenje zdravlja (određen bez cenzusa), kako bi se izbjeglo njegovo ponavljanje u više kategorija korisnika, odnosno dupliciranje, u tablici se uvrštava samo među korisnike doplatka za djecu određenog prema cenzusu I. – III.

Ista metodologija primijenjena je i na djecu.

**PRONATALITETNI DODATAK čl. 18. ZDD-a **TUZ** (već je obuhvaćen u gornjoj tablici 1.-5.)**

Red. br.	KORISNICI DOPLATKA ZA DJECU KOJIMA PRIPADA DODATAK	Prosječan broj djece	Prosječan broj korisnika	Prosječna obračunata svota (sveukupno) u eurima (EUR)
1.	Dodatak za troje djece	-	20 399	1.399.797,84
2.	Dodatak za više od troje djece	-	8 851	1.203.770,40
<b>UKUPNO</b>		<b>-</b>	<b>29 250</b>	<b>2.603.568,24</b>



V. FINANCIJSKI PODACI  
RASHODI HRVATSKOG ZAVODA ZA MIROVINSKO OSIGURANJE

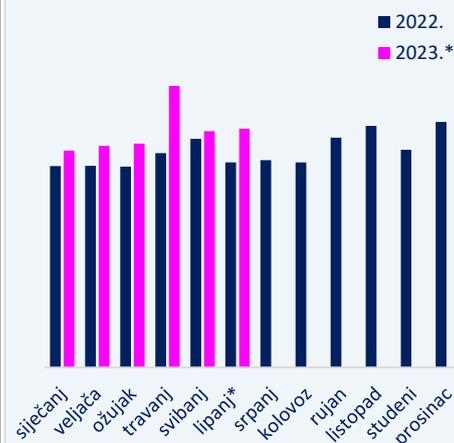
## RASHODI ZA MIROVINE I MIROVINSKA PRIMANJA

Tablica 30.

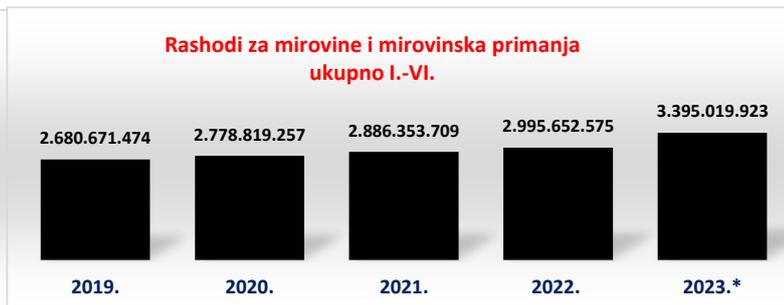
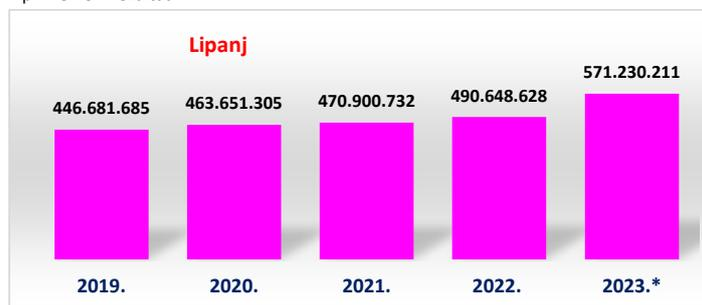
u eurima (EUR)

Mjeseci	2019.	2020.	2021.	2022.	2023.*	Indeks
0	1	2	3	4	5	6 (5/4)
siječanj	441.580.574	460.718.647	469.770.761	482.175.689	519.121.861	107,7
veljača	443.001.120	461.220.308	470.942.269	482.811.313	530.398.267	109,9
ožujak	442.882.130	460.775.503	469.276.643	480.409.925	535.453.717	111,5
travanj	458.795.256	469.334.182	533.777.528	512.651.169	673.284.959	131,3
svibanj	447.730.709	463.119.311	471.685.776	546.955.851	565.530.908	103,4
lipanj*	446.681.685	463.651.305	470.900.732	490.648.628	571.230.211	116,4
srpanj	448.260.677	463.266.131	475.534.318	496.211.007		
kolovoz	447.451.787	463.756.059	470.061.086	490.514.937		
rujan	470.105.265	475.451.478	493.296.258	549.746.070		
listopad	461.044.766	471.854.728	483.649.429	578.249.000		
studen	460.259.430	471.431.558	482.995.673	520.980.251		
prosinac	460.326.920	469.730.036	481.547.853	587.611.311		
<b>Ukupno I.-VI.</b>	<b>2.680.671.474</b>	<b>2.778.819.257</b>	<b>2.886.353.709</b>	<b>2.995.652.575</b>	<b>3.395.019.923</b>	<b>113,3</b>
<b>ukupno za I.-XII.</b>	<b>5.428.120.319</b>	<b>5.594.309.248</b>	<b>5.773.438.325</b>	<b>6.218.965.152</b>		

Rashodi za mirovine i mirovinska primanja za 2022. i 2023.\*



\* privremeni rezultati



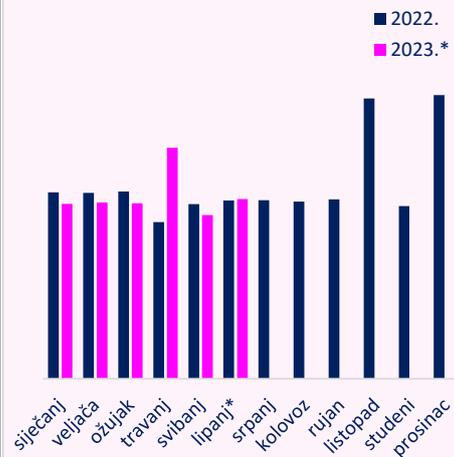
## RASHODI ZA DOPLATAK ZA DJECU

Tablica 30 a.

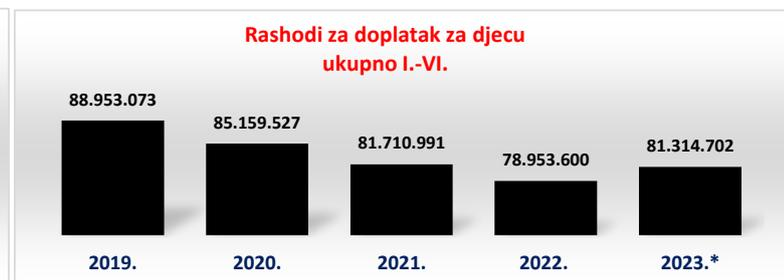
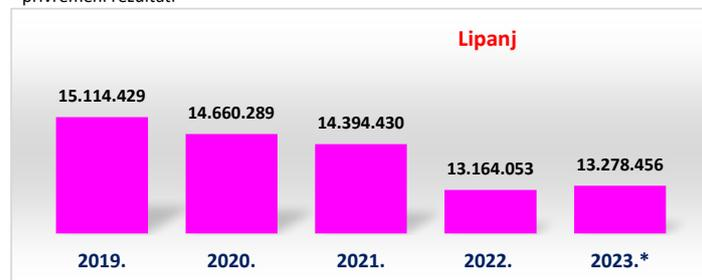
u eurima (EUR)

Mjeseci	2019.	2020.	2021.	2022.	2023.*	Indeks
0	1	2	3	4	5	6 (5/4)
siječanj	15.362.007	14.718.260	14.087.891	13.766.034	12.911.775	93,8
veljača	15.520.471	14.898.022	14.010.246	13.734.316	13.016.862	94,8
ožujak	15.468.189	14.924.538	14.135.898	13.830.389	12.948.757	93,6
travanj	12.771.195	11.957.580	10.948.213	11.568.561	17.078.004	147,6
svibanj	14.716.783	14.000.838	14.134.313	12.890.247	12.080.848	93,7
lipanj*	15.114.429	14.660.289	14.394.430	13.164.053	13.278.456	100,9
srpanj	15.160.089	14.606.805	14.541.739	13.193.899		
kolovoz	15.229.506	14.501.438	14.176.623	13.081.139		
rujan	15.206.864	14.544.243	14.465.339	13.254.814		
listopad	14.567.961	13.984.977	13.886.864	20.698.350		
studen	14.830.087	14.020.360	13.701.259	12.747.630		
prosinac	14.814.155	14.044.970	13.709.212	20.944.402		
<b>Ukupno I.-VI.</b>	<b>88.953.073</b>	<b>85.159.527</b>	<b>81.710.991</b>	<b>78.953.600</b>	<b>81.314.702</b>	<b>103,0</b>
<b>ukupno za I.-XII.</b>	<b>178.761.735</b>	<b>170.862.320</b>	<b>166.192.028</b>	<b>172.873.834</b>		

Rashodi za doplatk za djecu za 2022. i 2023.\*



\* privremeni rezultati



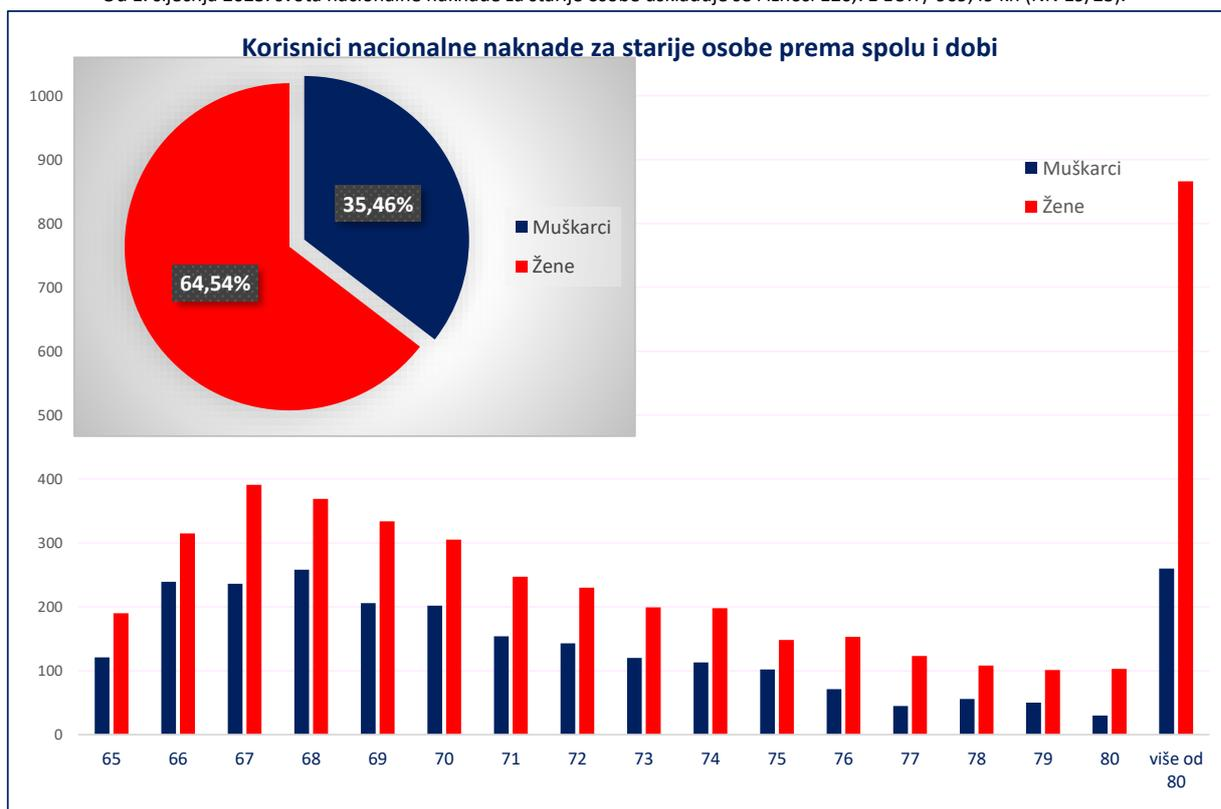
**VI. KORISNICI NACIONALNE NAKNADE ZA STARIJE OSOBE**  
**KORISNICI NACIONALNE NAKNADE ZA STARIJE OSOBE U ISPLATI PREMA SPOLU I DOBI**

Tablica 40. za lipanj 2023. (isplata u srpnju 2023.)

Red. br.	Dobne skupine	Muškarci		Žene		Ukupno
		Broj korisnika	Udio muškaraca u ukupnom broju korisnika nacionalne naknade (u %)	Broj korisnika	Udio žena u ukupnom broju korisnika nacionalne naknade (u %)	Broj korisnika
		0	1	2	3	4
1.	65	121	1,78	190	2,80	311
2.	66	239	3,52	315	4,64	554
3.	67	236	3,48	391	5,76	627
4.	68	258	3,80	369	5,44	627
5.	69	206	3,04	334	4,92	540
6.	70	202	2,98	305	4,49	507
7.	71	154	2,27	247	3,64	401
8.	72	143	2,11	230	3,39	373
9.	73	120	1,77	199	2,93	319
10.	74	113	1,67	198	2,92	311
11.	75	102	1,50	148	2,18	250
12.	76	71	1,05	153	2,25	224
13.	77	45	0,66	123	1,81	168
14.	78	56	0,83	108	1,59	164
15.	79	50	0,74	101	1,49	151
16.	80	30	0,44	103	1,52	133
17.	više od 80	260	3,83	866	12,76	1126
<b>UKUPNO</b>		<b>2406</b>	<b>35,46</b>	<b>4380</b>	<b>64,54</b>	<b>6786</b>

Primjena Zakona o nacionalnoj naknadi za starije osobe od 1. siječnja 2021. (NN 62/20)

Od 1. siječnja 2023. svota nacionalne naknade za starije osobe usklađuje se i iznosi 120,71 EUR / 909,49 kn (NN 19/23).



**KORISNICI NACIONALNE NAKNADE ZA STARIJE OSOBE U ISPLATI PREMA SPOLU, PROSJEČNOJ DOBI I  
ŽUPANIJAMA**

Tablica 41.

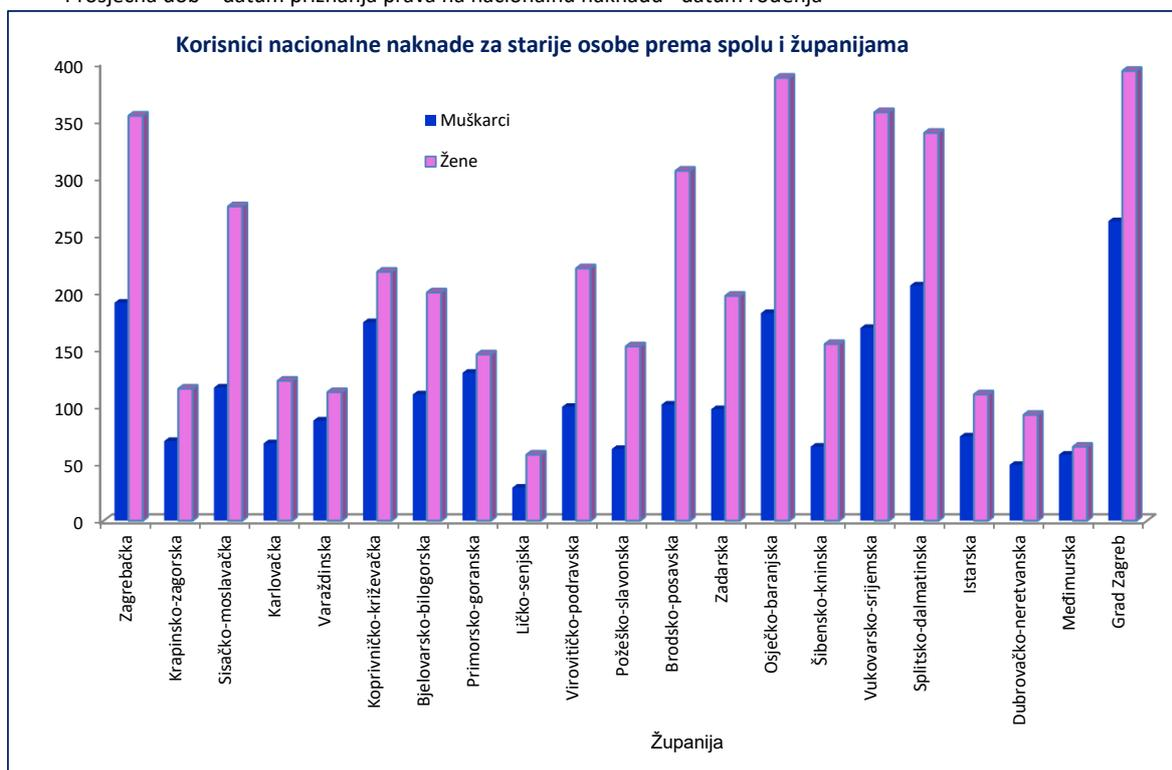
za lipanj 2023. (isplata u srpnju 2023.)

Red. broj	Županija	Muškarci	Žene	Ukupno	Prosječna dob*
0	1	2	3	4	5
1.	Zagrebačka	191	354	545	75
2.	Krapinsko-zagorska	70	116	186	73
3.	Sisačko-moslavačka	117	275	392	73
4.	Karlovačka	68	123	191	75
5.	Varaždinska	88	113	201	74
6.	Koprivničko-križevačka	174	218	392	72
7.	Bjelovarsko-bilogorska	111	200	311	73
8.	Primorsko-goranska	130	146	276	72
9.	Ličko-senjska	29	58	87	75
10.	Virovitičko-podravska	100	221	321	72
11.	Požeško-slavonska	63	153	216	74
12.	Brodsko-posavska	102	306	408	74
13.	Zadarska	98	197	295	73
14.	Osječko-baranjska	182	387	569	73
15.	Šibensko-kninska	65	155	220	72
16.	Vukovarsko-srijemska	169	357	526	73
17.	Splitsko-dalmatinska	206	339	545	73
18.	Istarska	74	111	185	73
19.	Dubrovačko-neretvanska	49	93	142	77
20.	Međimurska	58	65	123	72
21.	Grad Zagreb	262	393	655	72
<b>UKUPNO</b>		<b>2406</b>	<b>4380</b>	<b>6786</b>	<b>73</b>

Primjena Zakona o nacionalnoj naknadi za starije osobe od 1. siječnja 2021. (NN 62/20)

Od 1. siječnja 2023. svota nacionalne naknade za starije osobe usklađuje se i iznosi 120,71 EUR / 909,49 kn (NN 19/23).

\* Prosječna dob = datum priznanja prava na nacionalnu naknadu - datum rođenja





**KORISNICI NACIONALNE NAKNADE ZA STARIJE OSOBE U ISPLATI PREMA SPOLU, PROSJEČNOJ DOBI I  
PODRUČNIM SLUŽBAMA/PODRUČNIM UREDIMA**

Tablica 42.

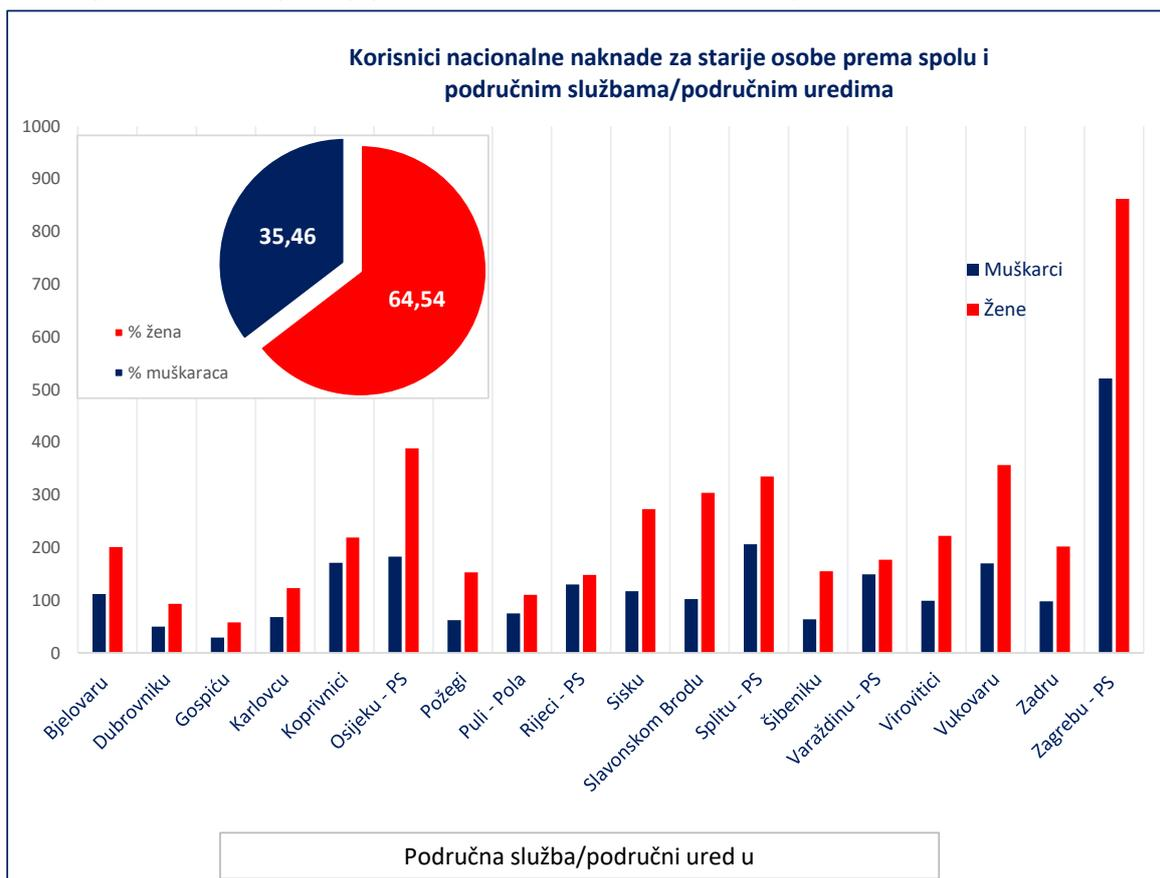
za lipanj 2023. (isplata u srpnju 2023.)

Red. broj	Područna služba / područni ured u	Muškarci	Žene	Ukupno	Prosječna dob*
0	1	2	3	4	5
1.	Bjelovaru	112	201	313	73
2.	Dubrovniku	50	93	143	77
3.	Gospiću	29	58	87	75
4.	Karlovcu	68	123	191	75
5.	Koprivnici	171	219	390	72
6.	Osijeku - PS	183	388	571	73
7.	Požegi	62	153	215	74
8.	Puli - Pola	75	110	185	73
9.	Rijeci - PS	130	148	278	72
10.	Sisku	117	273	390	73
11.	Slavonskom Brodu	102	304	406	74
12.	Splitu - PS	206	335	541	73
13.	Šibeniku	64	155	219	72
14.	Varaždinu - PS	149	177	326	73
15.	Virovitici	99	222	321	72
16.	Vukovaru	170	357	527	73
17.	Zadru	98	202	300	73
18.	Zagrebu - PS	521	862	1.383	74
<b>UKUPNO</b>		<b>2406</b>	<b>4380</b>	<b>6786</b>	<b>73</b>

Primjena Zakona o nacionalnoj naknadi za starije osobe od 1. siječnja 2021. (NN 62/20)

Od 1. siječnja 2023. svota nacionalne naknade za starije osobe usklađuje se i iznosi 120,71 EUR / 909,49 kn (NN 19/23).

\* Prosječna dob = datum priznanja prava na nacionalnu naknadu - datum rođenja



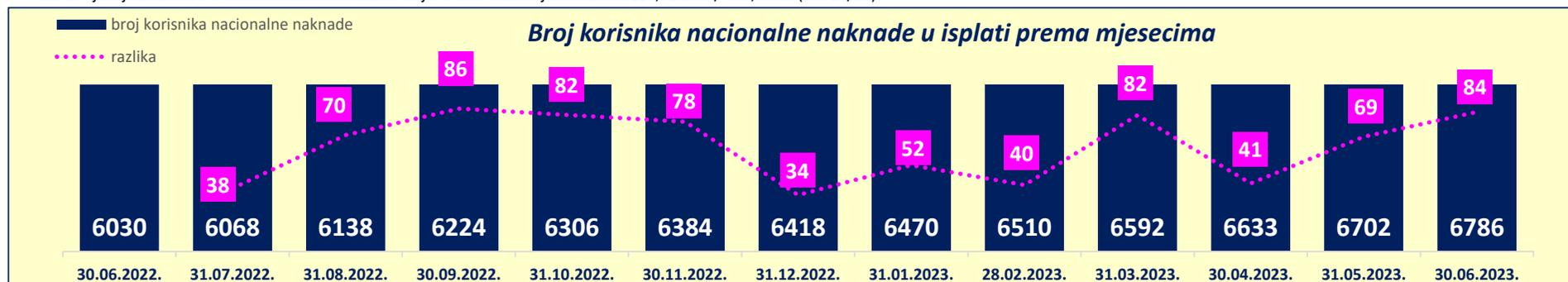
## KORISNICI NACIONALNE NAKNADE ZA STARIJE OSOBE U ISPLATI PREMA ŽUPANIJAMA I MJESECIMA

Tablica 43.

Red. broj	Županija	30.06.2022.	31.07.2022.	31.08.2022.	30.09.2022.	31.10.2022.	30.11.2022.	31.12.2022.	31.01.2023.	28.02.2023.	31.03.2023.	30.04.2023.	31.05.2023.	30.06.2023.
0	1	2	3	4	5	6	7	8	9	10	11	12	13	14
1.	Zagrebačka	517	517	524	525	525	529	531	536	535	537	534	541	545
2.	Krapinsko-zagorska	183	182	179	180	184	186	184	183	185	185	183	186	186
3.	Sisačko-moslavačka	356	360	364	369	370	379	374	376	376	382	390	393	392
4.	Karlovačka	139	142	146	157	165	166	171	171	171	172	171	176	191
5.	Varaždinska	192	193	195	195	195	193	192	191	194	192	193	197	201
6.	Koprivničko-križevačka	357	357	358	364	364	361	364	367	370	382	382	386	392
7.	Bjelovarsko-bilogorska	276	281	288	290	291	296	301	303	305	309	309	309	311
8.	Primorsko-goranska	253	250	248	254	254	261	262	269	271	269	270	276	276
9.	Ličko-senjska	84	83	81	82	84	85	84	83	85	85	85	86	87
10.	Virovitičko-podravska	289	287	291	293	309	312	315	319	318	322	323	317	321
11.	Požeško-slavonska	189	187	186	192	195	200	200	197	197	200	200	206	216
12.	Brodsko-posavska	363	362	369	371	372	379	380	379	381	393	397	401	408
13.	Zadarska	271	272	273	277	282	285	290	293	295	295	296	296	295
14.	Osječko-baranjska	509	509	515	525	537	540	539	549	553	556	563	567	569
15.	Šibensko-kninska	169	178	185	196	198	204	204	204	205	209	212	214	220
16.	Vukovarsko-srijemska	482	494	496	496	501	501	497	500	503	515	519	523	526
17.	Splitsko-dalmatinska	451	459	471	478	482	487	490	495	503	516	530	534	545
18.	Istarska	175	174	176	176	179	180	179	182	182	184	182	185	185
19.	Dubrovačko-neretvanska	135	134	134	135	134	134	135	136	136	138	138	142	142
20.	Međimurska	109	108	109	108	111	112	113	113	116	116	116	116	123
21.	Grad Zagreb	531	539	550	561	574	594	613	624	629	635	640	651	655
	<b>UKUPNO</b>	<b>6030</b>	<b>6068</b>	<b>6138</b>	<b>6224</b>	<b>6306</b>	<b>6384</b>	<b>6418</b>	<b>6470</b>	<b>6510</b>	<b>6592</b>	<b>6633</b>	<b>6702</b>	<b>6786</b>

Primjena Zakona o nacionalnoj naknadi za starije osobe od 1. siječnja 2021. (NN 62/20)

Od 1. siječnja 2023. svota nacionalne naknade za starije osobe usklađuje se i iznosi 120,71 EUR / 909,49 kn (NN 19/23).



## Rječnik kratica koje se koriste u Statističkim informacijama Hrvatskog zavoda za mirovinsko osiguranje

- ZOMO** – Zakon o mirovinskom osiguranju (Narodne novine, broj 157/13, 151/14 i 33/15, 93/15, 120/16, 18/18, 62/18, 115/18, 102/19, 84/21 i 119/22)
- ZOMIO** – Zakon o mirovinskom i invalidskom osiguranju, primjenjivao se do 31. prosinca 1998., (Narodne novine, broj 26/83, 5/86, 42/87, 34/89, 57/89, 40/91, 26/93, 96/93 i 44/94)
- ZOMIOVO** – Zakon o mirovinskom i invalidskom osiguranju vojnih osiguranika, primjenjivao se do 1. siječnja 1999., (Narodne novine, broj 53/91, 73/91, 18/92, 71/92, 26/93 i 96/93)
- ZAKON O PRAVIMA DVO, PS i OSO** – Zakon o pravima iz mirovinskog osiguranja djelatnih vojnih osoba, policijskih službenika i ovlaštenih službenih osoba (Narodne novine, broj 128/99, 129/00, 16/01, 22/02, 41/08 i 118/12)
- ZOHBDR** – Zakon o hrvatskim braniteljima iz Domovinskog rata i članovima njihovih obitelji (Narodne novine, broj 121/17 98/19 i 84/21)
- ZOPHBDR** – Zakon o pravima hrvatskih branitelja iz Domovinskog rata i članova njihovih obitelji (Narodne novine, broj 174/04, 92/05, 02/07, 107/07, 65/09, 137/09, 146/10, 55/11, 140/12, 19/13, 33/13, 148/13 i 92/14)
- ZODM** – Zakon o dodatku na mirovine ostvarene prema Zakonu o mirovinskom osiguranju (Narodne novine, broj 79/07, 114/11 i 115/18)
- HVO** – Zakon o potvrđivanju Ugovora između Republike Hrvatske i Bosne i Hercegovine o suradnji na području prava stradalnika rata u Bosni i Hercegovini koji su bili pripadnici Hrvatskog vijeća obrane i članova njihovih obitelji (Narodne novine-Međunarodni ugovori, broj 2/06)
- ZOVR** - Zakon o vatrogastvu (Narodne novine, broj 125/19)
- AVM** – Aktualna vrijednost mirovine - utvrđena vrijednost mirovine za jedan osobni bod, radi određivanja mirovine i usklađivanja mirovine i ostalih prava iz mirovinskog osiguranja (od 1. siječnja 2023., iznosi 10,86 EUR/81,82 kn - Narodne novine, broj 27/23).
- NM** – Od 1. siječnja 2023. najniža mirovina iznosi 11,19 EUR/84,31 kn za jednu godinu mirovinskog staža, uz primjenu polaznog i mirovinskog faktora. (Narodne novine, broj 27/23).
- NKD 2007.** – Odluka o Nacionalnoj klasifikaciji djelatnosti 2007. – NKD 2007. (Narodne novine, broj 58/07 i 72/07)
- ZDD** – Zakon o doplatku za djecu (Narodne novine, broj 94/01, 138/06, 107/07, 37/08, 61/11, 112/12, 82/15 i 58/18)
- ZONN** – Zakon o nacionalnoj naknadi za starije osobe (Narodne novine, broj 62/20)

## Osnovni pojmovi iz mirovinskog osiguranja prema abecedi

### Aktualna vrijednost mirovine

Aktualna vrijednost mirovine je utvrđena svota mirovine za jedan osobni bod.

Mirovine se usklađuju od 1. siječnja i od 1. srpnja svake kalendarske godine prema novoj aktualnoj vrijednosti mirovine, utvrđene prema članku 88. Zakona.

Stopa usklađivanja koja se primjenjuje 1. srpnja svake kalendarske godine određuje se tako da se AVM uskladi po stopi koja se dobije zbrajanjem stopa promjene prosječnog indeksa potrošačkih cijena u prethodnom polugodištu u odnosu na polugodište koje mu prethodi i stopa promjene prosječne bruto plaće svih zaposlenih u Republici Hrvatskoj u prethodnom polugodištu u odnosu na polugodište koje mu prethodi, i to:

-ako je udio stope promjene prosječnog indeksa potrošačkih cijena u zbroju stopa manji ili jednak 50%, stopa usklađivanja mirovina određuje se tako da se zbroji 30% stope promjene prosječnog indeksa potrošačkih cijena i 70% stope promjene prosječne bruto plaće.

-ako je udio stope promjene prosječnog indeksa potrošačkih cijena u zbroju stopa veći od 50%, stopa usklađivanja mirovina određuje se tako da se zbroji 70% stope promjene prosječnog indeksa potrošačkih cijena i 30% stope promjene prosječne bruto plaće.

Aktualnu vrijednost mirovine utvrđuje upravno vijeće Zavoda na temelju podataka Državnog zavoda za statistiku najkasnije dva mjeseca nakon isteka svakog polugodišta.

U slučaju kada je stopa usklađivanja jednaka ili manja od nule, mirovine se neće usklađivati. To znači da se u uvjetima kada padaju potrošačke cijene i/ili plaće u promatranom polugodištu mirovine neće usklađivati.

### Hrvatska vojska - DVO

Pripadnici Hrvatske vojske su - djelatne vojne osobe koje pravo na mirovinu ostvaruju prema Zakonu o pravima iz mirovinskog osiguranja djelatnih vojnih osoba, policijskih službenika i ovlaštenih službenih osoba (Narodne novine, br. 128/99, 129/00, 16/01, 22/02, 41/08 i 118/12), pod povoljnijim uvjetima. Prema tom Zakonu, pravo na mirovinu ostvaruju i policijski službenici, službene osobe s posebnim dužnostima i ovlastima u sigurnosno – obavještajnom sustavu i ovlaštene službene osobe pravosuđa.

Specifičnost toga Zakona je da starosnu i prijevremenu starosnu mirovinu muškarci i žene ostvaruju prema istim uvjetima.

### Hrvatski branitelji

Donesen je novi zakon kojim su uređena prava hrvatskih branitelja iz Domovinskog rata, Zakon o hrvatskim braniteljima iz Domovinskog rata i članovima njihovih obitelji (Narodne novine, broj

121/17- u nastavku teksta: ZOHBDR), koji je stupio je na snagu 14. prosinca 2017.

Odredbe ZOHBDR-a koje uređuju prava iz mirovinskog osiguranja hrvatskih branitelja i članova njihovih obitelji i prava iz mirovinskog osiguranja pripadnika Hrvatskog vijeća obrane i članova njihovih obitelji stupile su na snagu 1. siječnja 2019., a odredbe kojima je uređeno pravo na najnižu mirovinu stupile su na snagu 1. ožujka 2018.

Hrvatski branitelj iz Domovinskog rata je pripadnik Oružanih snaga R Hrvatske (Zbora narodne garde, Hrvatske vojske, ministarstva nadležnog za obranu, Policije, ministarstva nadležnog za unutarnje poslove i Hrvatskih obrambenih snaga), pripadnik naoružanih odredba Narodne zaštite koji je bio izravno angažiran kao pripadnik borbenog sektora u razdoblju do 31. prosinca 1991. koji je bio izravno angažiran kao pripadnik borbenog sektora najmanje 100 dana u razdoblju od 30. srpnja 1991. do 31. prosinca 1991., a koji nije imao obvezu sudjelovanja u pričuvnom sastavu ili nije regulirao obvezu služenja vojnog roka, ako je bio izravno angažiran kao pripadnik borbenog sektora najmanje 30 dana u razdoblju od 30. srpnja 1991. do 31. prosinca 1991.

Status hrvatskog branitelja stječe i pripadnik naoružanih odreda Narodne zaštite koji je bio izravno angažiran kao pripadnik borbenog sektora, a koji je pritom u razdoblju od 30. srpnja 1991. do 31. prosinca 1991. umro, koji je pritom zatočen u neprijateljskom logoru, zatvoru ili drugom neprijateljskom objektu u razdoblju od 30. srpnja 1991. do 31. prosinca 1991. i koji je nestao u tom razdoblju bez obzira na broj dana sudjelovanja u obrani suvereniteta Republike Hrvatske.

Hrvatski branitelji iz Domovinskog rata i članovi njihovih obitelji pod uvjetima određenim ovim Zakonom mogu ostvariti pravo na starosnu i prijevremenu starosnu mirovinu, pravo na invalidsku mirovinu, prava na temelju preostale radne sposobnosti, pravo na obiteljsku mirovinu, pravo na najnižu mirovinu i pravo na staž osiguranja ili poseban staž.

Hrvatski branitelj iz Domovinskog rata je i osoba kojoj je priznat status hrvatskoga ratnoga vojnog invalida (HRVI) iz Domovinskog rata i koji je u trenutku stupanja na snagu ZOHBDR-a na redovitoj isplati osobne invalidnine s priznatim statusom HRVI iz Domovinskog rata i ostvaruje ista prava.

Hrvatski branitelj iz Domovinskog rata je i svaka osoba koja je bila pripadnik borbenih postrojbi, čiji su članovi obitelji, temeljem njegova smrtnog stradavanja u trenutku stupanja na snagu novoga ZOHBDR-a na redovitoj isplati obiteljske invalidnine.

### Hrvatsko vijeće obrane

Državljeni Republike Hrvatske koji su kao pripadnici Hrvatskog vijeća obrane stradali na teritoriju Bosne i Hercegovine te stekli status ratnoga vojnog invalida, po osnovi ranjavanja ili zatočeništva u razdoblju od 18. rujna 1991. do 23. prosinca 1996., ili članovi njihove uže obitelji, ostvarili su pravo na invalidsku ili obiteljsku mirovinu prema posebnom Ugovoru između Republike Hrvatske i Bosne i Hercegovine (Zakon o potvrđivanju Ugovora između Republike Hrvatske i Bosne i Hercegovine o suradnji na području prava stradalnika rata u Bosni i Hercegovini koji su bili pripadnici Hrvatskog vijeća obrane i članova njihovih obitelji -Narodne novine, Međunarodni ugovori, broj 2/06).

Ugovor je stupio na snagu 1. srpnja 2006. od kada se i primjenjuje, a pripadnici Hrvatskog vijeća obrane mogli su podnijeti zahtjev radi ostvarivanja prava na invalidsku mirovinu u roku od 30 dana od dana stupanja na snagu Ugovora, a rok za podnošenje zahtjeva za obiteljsku mirovinu nije određen te se zahtjevi mogu i dalje podnositi.

Novim Zakonom o hrvatskim braniteljima iz Domovinskog rata i članovima njihovih obitelji (Narodne novine, broj: 121/17, u daljnjem tekstu: ZOHBDR) koji je stupio na snagu 14. prosinca 2017. uređena su i prava iz mirovinskog osiguranja pripadnika Hrvatskog vijeća obrane (u daljnjem tekstu: HVO) i članova njihovih obitelji - Glava IX. ZOHBDR-a.

Odredbe Glave IX., odnosno članak 141. i 142. te članak 145. do 147. ZOHBDR-a stupile su na snagu 1. siječnja 2019. i na temelju njih pripadnici HVO-a ostvaruju pravo na obnovu postupka i ponovno određivanje svote invalidske mirovine te pravo na invalidsku mirovinu, a članovi njihovih obitelji ostvaruju pravo na obiteljsku mirovinu.

### Invalidska mirovina

Za ostvarivanje prava na invalidsku mirovinu moraju biti ispunjeni sljedeći uvjeti:

- utvrđen djelomični ili potpuni gubitak radne sposobnosti
- uvjet staža.

Djelomični ili potpuni gubitak radne sposobnosti može nastati zbog bolesti, ozljede izvan rada, ozljede na radu ili profesionalne bolesti. Djelomični gubitak radne sposobnosti postoji kada kod osiguranika postoji smanjenje radne sposobnosti, tj. kada se kod osiguranika zbog trajnih promjena u zdravstvenom stanju koje se ne mogu otkloniti liječenjem radna sposobnost smanji za više od polovice u odnosu na zdravog osiguranika iste ili slične razine obrazovanja, a taj se osiguranik ne može profesionalnom rehabilitacijom osposobiti za rad s punim radnim vremenom na drugim poslovima, ali može raditi 70% radnog vremena na prilagođenim

poslovima iste ili slične razine obrazovanja koji odgovaraju njegovim dosadašnjim poslovima. Potpuni gubitak radne sposobnosti definiran je kao trajni gubitak sposobnosti za svaki rad, bez preostale radne sposobnosti.

Uvjet staža -ako je djelomični ili potpuni gubitak radne sposobnosti nastao zbog ozljede na radu ili profesionalne bolesti, pravo na invalidsku mirovinu osiguranik stječe bez obzira na dužinu mirovinskog staža. Ako je djelomični ili potpuni gubitak radne sposobnosti nastao zbog bolesti ili ozljede izvan rada prije navršanih 65 godina života, pravo na invalidsku mirovinu osiguranik stječe ako mu navršeni mirovinski staž pokriva najmanje jednu trećinu radnog vijeka. Iznimno, za osiguranike kod kojih potpuni ili djelomični gubitak radne sposobnosti nastane prije navršene 30 odnosno 35 godine života blaži je uvjet mirovinskog staža (jedna odnosno dvije godine staža osiguranja).

Privremena invalidska mirovina - Privremenu invalidsku mirovinu stječe invalid rada koji se profesionalnom rehabilitacijom osposobio za rad, ali je nakon završene rehabilitacije dugotrajno nezaposlen ili mu nije osiguran odgovarajući posao za koji se rehabilitacijom osposobio, pod uvjetima da je u neprekidnom trajanju od najmanje pet godina nakon završetka rehabilitacije bio nezaposlen i da je nezaposlenost trajala do navršene 58. godine života. Razdoblje povremenog rada u ukupnom trajanju od šest mjeseci ne smatra se prekidom nezaposlenosti u vezi s ostvarivanjem prava na privremenu invalidsku mirovinu.

Osiguranik i korisnik invalidske mirovine podliježe kontrolnom pregledu u roku od tri godine od dana utvrđene smanjene radne sposobnosti, djelomičnog ili potpunog gubitka radne sposobnosti. U slučaju da se korisnik ne odazove na kontrolni pregled, a za to nema opravdan razlog, obustavlja se isplata primanja, s tim da se ponovno uspostavlja prvog dana idućeg mjeseca nakon mjeseca u kojem je obavljen kontrolni pregled a najviše za dvanaest mjeseci unatrag.

### Korisnici doplatka za djecu

Pravo na doplatku za djecu može ostvariti roditelj, posvojitelj, skrbnik, očuh, maćeha, baka, djed i osoba kojoj je, na temelju odluke nadležnog tijela, dijete povjereno na čuvanje i odgoj za svu djecu koju uzdržava, pod uvjetima utvrđenim Zakonom o doplatku za djecu. Korisnik doplatka za djecu može biti i punoljetno dijete bez oba roditelja koje je na redovitom školovanju.

Doplatku za djecu pripada za djecu rođenu u braku, izvan braka, za posvojenu djecu ili pastorčad, za uzdržavanu unučad i drugu djecu bez roditelja. Doplatku za djecu pripada do navršene 15. godine života djeteta, odnosno do kraja školske godine u kojoj dijete navršava 15

godina života, a nakon toga ako je razlog pohađanja osnovne škole nakon 15. godine života kasniji upis u prvi razred osnovne škole ili gubitak razreda zbog zdravstvenih razloga, odnosno duže bolesti.

Doplatak za djecu pripada za dijete na školovanju u srednjoj školi do završetka tog školovanja, ali najduže do kraja školske godine u kojoj dijete navršava 19 godina života.

Iznimka je određena za dijete koje pohađa srednju školu u kojoj srednjoškolsko obrazovanje traje pet godina, te mu doplatak za djecu pripada do završetka redovitog školovanja u srednjoj školi, a najduže do kraja školske godine u kojoj dijete navršava 20 godina života te za djecu s oštećenjem zdravlja, utvrđenim prema posebnim propisima, kojoj doplatak za djecu pripada najduže do 21. godine života.

Pravo na doplatak za djecu koja nisu završila školu u predviđenom roku zbog bolesti produžuje se i nakon navršenih godina života do kojih im pripada doplatak za djecu, a najduže do 21. godine života.

Doplatak za djecu pripada i za vrijeme dok je dijete zbog bolesti spriječeno redovito pohađati školu.

Prema novoj odredbi, pravo na doplatak za dijete s težim ili teškim invaliditetom, utvrđenim prema posebnim propisima, pripada od dana podnošenja zahtjeva za ostvarivanje prava na doplatak i traje sve dok taj invaliditet postoji.

Prema članku 12. Zakona o doplatku za djecu, pravo na doplatak za dijete s težim ili teškim invaliditetom pripada korisniku pod uvjetom da je invaliditet nastao prije 18. godine života ili za vrijeme redovitog školovanja djeteta. Odredba se primjenjuje od 1. rujna 2015., kada je Zakon stupio na snagu. Teži ili teški invaliditet, na osnovi kojeg se ostvaruje doplatak prema povoljnijim uvjetima, dokazuje se nalazom i mišljenjem nadležnog tijela vještačenja Zavoda za vještačenje, profesionalnu rehabilitaciju i zapošljavanje osoba s invaliditetom, a prema odredbama Uredbe o metodologijama vještačenja (Narodne novine, broj 67/17 i 56/18 - Uredba).

Prema navedenoj Uredbi, u postupku ostvarivanja prava na doplatak za djecu donosi se Nalaz i mišljenje o težini i vrsti invaliditeta oštećenja funkcionalnih sposobnosti. Postupak za vještačenje djeteta pokreće područna služba/ured Hrvatskog zavoda za mirovinsko osiguranje službenim putem, kada je u zahtjevu za ostvarivanje prava navedeno da dijete za koje se traži doplatak ima oštećenje zdravlja.

Korisnicima kojima je pravo na doplatak za djecu s težim oštećenjem zdravlja, utvrđenim prema posebnim propisima, prestalo do dana stupanja na snagu izmjena zakona zbog navršenih 27 godina života pripada pravo na doplatak za djecu od dana podnošenja zahtjeva na temelju

ovoga Zakona (ne prije 1. rujna 2015.) pa sve dok postoji teže oštećenje zdravlja.

U Zakonu o doplatku za djecu određeni su sljedeći uvjeti za stjecanje prava na doplatak za djecu:

a) da podnositelj zahtjeva ima hrvatsko državljanstvo ili status stranca s odobrenim stalnim boravkom te da ima prebivalište, odnosno utvrđeni stalni boravak u Republici Hrvatskoj najmanje tri (3) godine prije podnošenja zahtjeva

b) da ima status azilanta, stranca pod supsidijarnom zaštitom ili status člana njihove obitelji prema propisima o azilu, bez uvjeta državljanstva i duljine prebivališta, odnosno stalnog boravka na području Republike Hrvatske

c) da ukupni dohodak ostvaren u prethodnoj kalendarskoj godini, po članu kućanstva mjesečno ne prelazi 70% proračunske osnovice

d) da podnositelj zahtjeva živi u kućanstvu s djetetom

e) da podnositelj zahtjeva uzdržava dijete

#### **Korisnici mirovina**

Korisnici mirovine su osiguranici kojima je priznato pravo na mirovinu.

#### **Korisnici kojima su mirovine priznate i/ili određene prema posebnim propisima**

Korisnici koji su pravo na mirovinu ostvarili pod povoljnijim uvjetima su sljedeće osobe:

- sudionici NOR-a; osobe kojima je, prema propisima koji su vrijedili do 31. prosinca 1998., određeno razdoblje mirovinskog staža između 6. travnja 1941. i 15. svibnja 1945. uračunato u poseban staž u dvostrukom trajanju i kojima je mirovina određena na poseban način (s povećanjem od 10 do 60% i/ili uz zajamčenu osnovicu) u odnosu na ostale osiguranike;

- radnici na određenim poslovima u unutarnjim poslovima i pravosuđu;

- osobe koje pravo na mirovinu i određivanje mirovine ostvaruju prema Zakonu o pravima iz mirovinskog osiguranja djelatnih vojnih osoba i ovlaštenih službenih osoba;

- pripadnici Hrvatske domovinske vojske osobe kojima je prema propisima o mirovinskom i invalidskom osiguranju koji su vrijedili do 31. prosinca 1998. razdoblje između 17. travnja 1941. do 15. svibnja 1945., a nakon toga i u zarobljeništvu, pripadništvo u tadašnjoj vojsci u Hrvatskoj (domobrani) priznato u mirovinski staž u dvostrukom trajanju i mirovina određena na povoljniji način u odnosu na ostale osiguranike;

- bivši politički zatvorenici - osobe kojima je vrijeme provedeno u zatvoru između 1. prosinca 1918. i 8. listopada 1991. priznato u staž osiguranja u dvostrukom trajanju i mirovina priznata prema Zakonu o pravima bivših političkih zatvorenika (Narodne novine, br. 34/95, 164/98 i 109/01);

- pripadnici bivše JNA – osobe i članovi njihovih obitelji koje su ostvarile pravo na mirovinu u Zajednici vojnih osiguranika u Beogradu koja je obustavila isplatu mirovine, a R Hrvatska je prema Zakonu o ostvarivanju prava iz mirovinskog i invalidskog osiguranja pripadnika bivše JNA (Narodne novine, br. 96/93) preuzela isplatu tih mirovina;
- redoviti članovi HAZU - osobe koje su redoviti članovi Hrvatske akademije znanosti i umjetnosti, kojima se mirovina određivala, odnosno određuje uz dodatak, prema članku 20. Zakona o Hrvatskoj akademiji znanosti i umjetnosti (Narodne novine, broj 34/91, 43/96, 150/02 i 65/09);
- korisnici mirovina bivši članovi Izvršnog vijeća Sabora, Saveznoga izvršnog vijeća i administrativno umirovljeni javni službenici - osobe koje su prema propisima o mirovinskom i invalidskom osiguranju, važećima do 31. prosinca 1998. i na temelju odluke tadašnjeg SIVa ili RIV-a ostvarile pravo na mirovinu pod povoljnijim uvjetima i/ili im je mirovina određena na povoljniji način od ostalih osiguranika.
- članovi posade broda u međunarodnoj i nacionalnoj plovidbi i članovi njihove obitelji, koji pravo ostvaruju prema Pomorskom zakoniku (Narodne novine, broj 181/04, 76/07, 146/08, 61/11, 56/13, 26/15 i 17/19).
- profesionalni vatrogasci-osobe koje pravo na mirovnu ostvaruju prema Zakonu o vatrogastvu koji je na snazi od 1. siječnja 2020.

Hrvatska vojska, v. pod Hrvatska vojska  
Hrvatski branitelji, v. pod Hrvatski branitelji  
Hrvatsko vijeće obrane, v. pod Hrvatsko vijeće obrane

### Minimalna mirovina

Minimalna mirovina je mirovina ostvarena prema propisima koji su važili do 31. prosinca 1998. Minimalna mirovina određivala se kada je mirovina određena prema općim propisima o mirovinskom i invalidskom osiguranju iznosila manje od svote određene za minimalnu mirovinu.

### Nacionalna naknada za starije osobe

Zakonom o nacionalnoj naknadi za starije osobe osiguravaju se novčana primanja za hrvatske državljane starije od 65 godina života.

Pravo na nacionalnu naknadu za starije osobe može ostvariti hrvatski državljanin koji je navršio 65 godina života s prebivalištem na području Republike Hrvatske u neprekidnom trajanju od 20 godina neposredno prije podnošenja zahtjeva za ostvarivanje prava.

Uz navedeni uvjet, podnositelj zahtjeva mora ispuniti i sljedeće uvjete:

- da nije korisnik mirovine niti osiguranik u obveznom mirovinskom osiguranju

- da njegov prihod i/ili prihod članova njegovoga kućanstva ostvaren u prethodnoj kalendarskoj godini po članu kućanstva mjesečno ne prelazi utvrđeni iznos nacionalne naknade za starije osobe
- da nije korisnik prava na zajamčenu minimalnu naknadu prema propisima o socijalnoj skrbi
- da mu nije priznato pravo na uslugu smještaja prema propisima o socijalnoj skrbi
- da nije sklopio ugovor o dosmrtnom uzdržavanju ili ugovor o doživotnom uzdržavanju kao primatelj uzdržavanja.

Iznimno, korisnik prava na mirovinu i korisnik prava na zajamčenu minimalnu naknadu može ostvariti pravo na nacionalnu naknadu za starije osobe pod uvjetom da se na zahtjev korisnika obustavi isplata mirovine odnosno da se utvrdi prestanak prava na zajamčenu minimalnu naknadu.

### Najniža mirovina

Korisnicima najniže mirovine koji su tu mirovinu ostvarili do 30. lipnja 2019. određena je od 1. srpnja 2019. nova svota najniže mirovine prema Zakonu o izmjenama i dopunama Zakona o mirovinskom osiguranju NN 115/18, bez donošenja rješenja. Najniža mirovina određuje se za svaku godinu mirovinskog staža u visini 100% aktualne vrijednosti mirovine na dan određivanja mirovine.

Pravo na najnižu mirovinu ima osiguranik koji ostvaruje mirovinu prema Zakonu o mirovinskom osiguranju, a kojem je mirovina određena prema njegovom navršenom mirovinskom stažu i ostvarenim plaćama manja od najniže mirovine. Najniža mirovina korisnika invalidske mirovine, čiji je djelomični ili potpuni gubitak radne sposobnosti posljedica ozljede na radu ili profesionalne bolesti, određuje se za najmanje 40 godina mirovinskog staža.

Najniža mirovina korisnika obiteljske mirovine nakon smrti osiguranika, čija je smrt posljedica ozljede na radu ili profesionalne bolesti, određuje se za najmanje 40 godina mirovinskog staža.

Korisniku starosne mirovine, prijevremene starosne, starosne mirovine za dugogodišnjeg osiguranika zaposlenom do polovice punog radnog vremena, korisniku invalidske mirovine zbog djelomičnog gubitka radne sposobnosti i korisniku invalidske mirovine zbog profesionalne nesposobnosti za rad najniža mirovina ne pripada za vrijeme zaposlenja ili obavljanja samostalne djelatnosti.

### Najviša mirovina

Iznos mirovine ograničen je, odnosno limitiran Zakonom o najvišoj mirovini (Narodne novine, br.

162/98 i 82/01). Najviša mirovina ograničena je na 3,8 vrijednosnih bodova po godini mirovinskog staža (3,8 prosječne plaće u Hrvatskoj) za korisnike mirovina ostvarenih prema ZOMO-u (općem propisu).

Za hrvatske branitelje i korisnike mirovine određene prema Zakonu o pravima i dužnostima zastupnika u Hrvatskom saboru, najviša mirovina ograničena je na 7,6 vrijednosnih bodova za 40 godina mirovinskog staža.

### Osiguranici

Radnici kod pravnih osoba - osobe koje u radnom odnosu obavljaju određene poslove za poslodavca-pravnu osobu i s njima, prema posebnim propisima, izjednačene osobe (radnici na bolovanju, zaposleni u Hrvatskoj vojsci, detaširani radnici, osobe na profesionalnoj rehabilitaciji, nezaposleni s pravom na mirovinsko osiguranje i dr.), osobe izabrane ili imenovane na određene dužnosti u tijelima vlasti, volonteri i dr.

**Obrtnici** - osobe koje obavljaju jednu ili više dopuštenih gospodarskih djelatnosti u svoje ime i za svoj račun i pri tome se mogu koristiti radom drugih osoba, a koje su upisane u obrtni registar (obrnici i trgovci pojedinci), članovi uprave i izvršni direktori trgovačkih društava te upravitelji zadruge.

**Osiguranici zaposleni u međunarodnim organizacijama u inozemstvu i hrvatski državljani zaposleni na teritoriju RH kod poslodavaca sa sjedištem u inozemstvu** - osobe zaposlene u inozemstvu, u međunarodnim organizacijama i kod stranih poslodavaca ako nisu obvezno osigurane prema inozemnim propisima na koje se odnosi međunarodni ugovor o socijalnom osiguranju ili ako nisu obvezno osigurane prema uredbama Europske unije o koordinaciji sustava socijalne sigurnosti. Na osobni zahtjev obvezno se osiguravaju osobe zaposlene u institucijama Europske unije ako nisu obvezno osigurane prema propisima Europske unije. Obvezno se osiguravaju i osobe zaposlene na području Republike Hrvatske kod poslodavaca sa sjedištem u inozemstvu, koji nemaju registriranu podružnicu u Republici Hrvatskoj.

### Obiteljska mirovina

Članovi obitelji umrlog osiguranika imaju pravo na obiteljsku mirovinu ako je osiguranik nakon kojeg ostvaruju pravo na mirovinu:

- navršio najmanje 5 godina staža osiguranja ili najmanje 10 godina mirovinskog staža (radnog i posebnog staža, npr. u domobranima)
- ispunjavao uvjete dužine mirovinskog staža za stjecanje prava na invalidsku mirovinu

- bio korisnik starosne, prijevremene starosne ili invalidske mirovine
- bio korisnik prava na profesionalnu rehabilitaciju.

Ako je smrt osiguranika ili osigurane osobe nastala zbog ozljede na radu ili profesionalne bolesti, članovi obitelji imaju pravo na obiteljsku mirovinu bez obzira na dužinu mirovinskog staža osiguranika

Članovi obitelji koji mogu ostvariti pravo na obiteljsku mirovinu su:

- udovica / udovac/ izvanbračni drug/ životni partner/ neformalni životni partner / razvedeni bračni drug s pravom na uzdržavanje
- djeca
- roditelji, očuh, maćeha, životni partner roditelja i posvojitelj osiguranika koje je osiguranik ili korisnik prava uzdržavao
- pastorčad koju je osiguranik uzdržavao
- unučad, djeca bez roditelja-braća, sestre i druga djeca koju je osiguranik uzdržavao ako su bez oba roditelja ili ako imaju jednog ili oba roditelja kod kojih postoji potpuni gubitak radne sposobnosti prema ZOMO-u
- dijete nad kojim je osiguranik ostvarivao partnersku skrb
- dijete preminulog životnog partnera kojeg je osiguranik uzdržavao u skladu sa ZOMO-om i propisima o životnom partnerstvu osoba istog spola.

### Novi model obiteljskih mirovina od 1. siječnja 2023.

Omogućeno je članu obitelji (bračnom/izvanbračnom drugu/razvedenom bračnom drugu s dosuđenim pravom na uzdržavanje/životnom partneru ili neformalnom životnom partneru), uz korištenje starosne, prijevremene starosne ili invalidske mirovine, korištenje i dijela obiteljske mirovine.

Za korištenje dijela obiteljske mirovine moraju biti ispunjeni sljedeći uvjeti:

- navršeni 65 godina života
- udovica/udovac je jedini korisnik obiteljske mirovine (uz iznimku da se isplata dijela obiteljske mirovine može odrediti onom članu obitelji koji koristi obiteljsku mirovinu uz druge članove obitelji kojima je utvrđen potpuni gubitak radne sposobnosti ili opća nesposobnost za rad ili uz dijete kojem je priznat status osobe s invaliditetom)
- ako ukupna svota mirovina iz obveznog mirovinskog osiguranja u Republici Hrvatskoj (I. i II. stup) ne prelazi iznos od 80 aktualnih vrijednosti mirovine (80 x



AVM koji od 1. siječnja 2023. iznosi  
10,86 EUR / 81,82 kn = 868,80 eura /  
6545,97 kn).

Dio obiteljske mirovine određuje se u visini od 27% od obiteljske mirovine za jednog člana obitelji.

### Osnovna mirovina

Osiguraniku obvezno osiguranom u obveznom mirovinskom osiguranju na temelju individualne kapitalizirane štednje, koji se svojom izjavom Središnjem registru osiguranika u postupku ostvarivanja prava na starosnu ili prijevremenu starosnu mirovinu opredijelio za ostvarivanje prava na mirovinu i iz obveznog mirovinskog osiguranja individualne kapitalizirane štednje, a koji je ostvario staž osiguranja u razdoblju do početka primjene obveznog mirovinskog osiguranja na temelju individualne kapitalizirane štednje, starosna mirovina i prijevremena starosna mirovina iz obveznog mirovinskog osiguranja generacijske solidarnosti određuje se na način da se dio mirovine koji mu pripada za mirovinski staž navršen do toga dana određuje kao da je osiguranik bio osiguran samo u obveznom mirovinskom osiguranju na temelju generacijske solidarnosti, a dio mirovine koji mu pripada za mirovinski staž od toga dana određuje se kao osnovna mirovina.

Osiguraniku osiguranom u obveznom mirovinskom osiguranju na temelju individualne kapitalizirane štednje koji nije ostvario staž osiguranja u razdoblju do početka primjene obveznog mirovinskog osiguranja na temelju individualne kapitalizirane štednje, a koji se svojom izjavom Središnjem registru osiguranika u postupku ostvarivanja prava na starosnu ili prijevremenu starosnu mirovinu opredijelio za ostvarivanje prava na mirovinu i iz obveznog mirovinskog osiguranja individualne kapitalizirane štednje, starosna i prijevremena starosna mirovina iz obveznog mirovinskog osiguranja generacijske solidarnosti određuje se kao osnovna mirovina.

Članu obitelji osiguranika osiguranog u obveznom mirovinskom osiguranju na temelju individualne kapitalizirane štednje, čija su sredstva s osobnog računa naslijeđena, obiteljska mirovina na koju ima pravo iz obveznog mirovinskog osiguranja na temelju generacijske solidarnosti određuje se tako da se dio mirovine koji mu pripada za mirovinski staž ostvaren od početka primjene obveznog mirovinskog osiguranja na temelju individualne kapitalizirane štednje određuje kao osnovna mirovina.

Osiguraniku mlađem od 55 godina života ili osiguranom kraće od 10 godina u obveznom mirovinskom osiguranju na temelju individualne kapitalizirane štednje, kod kojeg je nastao

potpuni gubitak radne sposobnosti, određuje se invalidska mirovina kao da je osiguranik bio osiguran samo u obveznom mirovinskom osiguranju na temelju generacijske solidarnosti. Osiguraniku osiguranom u obveznom mirovinskom osiguranju na temelju individualne kapitalizirane štednje starosna mirovina i prijevremena starosna mirovina, invalidska mirovina zbog opće nesposobnosti za rad, invalidska mirovina zbog potpunog gubitka radne sposobnosti odnosno obiteljska mirovina nakon smrti osiguranika ostvarena pod povoljnijim uvjetima od uvjeta utvrđenih ZOMO-om određuje se kao da je osiguranik bio osiguran samo u obveznom mirovinskom osiguranju na temelju generacijske solidarnosti.

Članovima obitelji umrlog osiguranika mlađeg od 55 godina života ili osiguranog kraće od 10 godina u obveznom mirovinskom osiguranju na temelju individualne kapitalizirane štednje određuje se obiteljska mirovina za ukupni mirovinski staž umrlog osiguranika kao da je osiguranik bio osiguran samo u obveznom mirovinskom osiguranju na temelju generacijske solidarnosti.

Osobni bodovi za osnovnu mirovinu određuju se tako da se osobni bodovi određeni na temelju mirovinskog staža navršenog od početka osiguranja u obveznom mirovinskom osiguranju na temelju individualne kapitalizirane štednje pomnože s faktorom osnovne mirovine (utvrđuje ga Upravno vijeće HZMO-a; faktor osnovne mirovine od 1. siječnja 2022. iznosi 0,75) određenim za kalendarsku godinu u kojoj osiguranik stječe pravo na mirovinu.

Faktor osnovne mirovine određuje se 1. siječnja svake godine u visini prosjeka udjela stope doprinosa za obvezno mirovinsko osiguranje na temelju generacijske solidarnosti, propisane za osiguranike osigurane u oba obvezna mirovinska osiguranja, u ukupnoj stopi doprinosa za mirovinsko osiguranje u razdoblju od 1. siječnja 2002. do godine u kojoj osiguranik stječe pravo na mirovinu.

Faktor osnovne mirovine primjenjuje se i na najnižu i najvišu mirovinu određenu na temelju mirovinskog staža navršenog od početka osiguranja u obveznom mirovinskom osiguranju na temelju individualne kapitalizirane štednje, a na temelju mirovinskog staža ostvarenog do toga dana najniža i najviša mirovina prema Zakonu o najvišoj mirovini (Narodne novine, br. 162/98 i 82/01) određuju se kao da je osiguranik bio osiguran samo u obveznom mirovinskom osiguranju na temelju generacijske solidarnosti.

**Poljoprivrednici** - osobe koje obavljaju poljoprivrednu i šumarsku djelatnost kao jedino ili glavno zanimanje, a upisane su u upisnik obiteljskih poljoprivrednih gospodarstava, odnosno u upisnik šumoposjednika u svojstvu

nositelja ili člana obiteljskog poljoprivrednog gospodarstva.

### Profesionalni vatrogasci

Zakonom o vatrogastvu propisana su prava iz mirovinskog osiguranja profesionalnih vatrogasaca.

Profesionalni vatrogasac je prema navedenom Zakonu fizička osoba zaposlena, odnosno raspoređena na radno mjesto na temelju ustroja u javnoj vatrogasnoj postrojbi, profesionalnoj vatrogasnoj postrojbi u gospodarstvu, dobrovoljnom vatrogasnom društvu, vatrogasnoj zajednici općine, grada, područja, županije, Grada Zagreba, Hrvatskoj vatrogasnoj zajednici ili drugoj pravnoj osobi, a udovoljava uvjetima ovog Zakona i propisa donesenih na temelju Zakona za obavljanje poslova profesionalnog vatrogasca.

Pravo na starosnu mirovinu profesionalni vatrogasac stječe prema članku 33., odnosno 180. ZOMO-a uz sniženje starosne granice prema članku 181. ZOMO-a i članku 27. Zakona o stažu osiguranja s povećanim trajanjem.

Osiguranik – profesionalni vatrogasac pravo na starosnu mirovinu može ostvariti na temelju rješenja glavnog vatrogasnog zapovjednika o prestanku službe zbog potrebe službe, bez obzira na godine života ako je navršio mirovinski staž od najmanje 30 godina, od toga 20 godina mirovinskog staža na dužnostima odnosno na poslovima profesionalnog vatrogasca na kojima se staž osiguranja računa s povećanim trajanjem prema odredbama Zakona o vatrogastvu.

Pravo na prijevremenu starosnu mirovinu profesionalni vatrogasac stječe prema članku 34., odnosno 182. ZOMO-a.

Ovim Zakonom propisano je određivanje starosne i prijevremene starosne mirovine za:

a) osiguranika - profesionalnog vatrogasca koji je proveo najmanje 20 godina staža osiguranja u efektivnom trajanju u svojstvu profesionalnog vatrogasca kojemu se staž osiguranja računa s povećanim trajanjem, a u mirovinu ide s radnog mjesta profesionalnog vatrogasca

b) osobe koje u trenutku ostvarivanja prava na mirovinu nisu profesionalni vatrogasci, već u mirovinu odlaze s nekog drugog radnog mjesta, ako su u svojstvu profesionalnog vatrogasca kojemu se staž osiguranja računa s povećanim trajanjem ostvarili najmanje 30 godina staža osiguranja u efektivnom trajanju.

### Produženo osiguranje

Produženo osiguranje je dobrovoljno osiguranje, a pravo na to osiguranje imaju osobe kojima je prestalo obvezno mirovinsko osiguranje i koje su podnijele prijavu na produženo osiguranje najkasnije u roku od dvanaest mjeseci od prestanka obveznog osiguranja. Na produženo

osiguranje može se osigurati za vrijeme: neplaćenog dopusta, mirovanja radnog odnosa dok dijete ne navrši tri godine života, stručnog usavršavanja ili specijalizacije nakon prestanka ugovora o radu, odnosno obavljanja djelatnosti, nezaposlenosti nakon prestanka osiguranja, privremenog ili sezonskog prekida obavljanja djelatnosti, zaposlenja u inozemstvu u međunarodnim i drugim organizacijama na osnovi međunarodnih ugovora o socijalnom osiguranju, odnosno kod stranog poslodavca, ako za to vrijeme osoba nije obvezno osigurana u Republici Hrvatskoj, odnosno ako uredbama Europske unije o koordinaciji sustava socijalne sigurnosti ili međunarodnim ugovorom o socijalnom osiguranju nije drukčije određeno, zatim za vrijeme boravka u inozemstvu kao bračni drug osiguranika na radu u inozemstvu te nezaposlenosti osiguranika - člana posade broda nakon prestanka ugovora o radu na određeno vrijeme.

Na produženo osiguranje može se osigurati i osoba koja ima prebivalište na području Republike Hrvatske za vrijeme nezaposlenosti, nakon prestanka obveznog mirovinskog osiguranja u državi članici Europske unije ili u državi s kojom je sklopljen međunarodni ugovor o socijalnom osiguranju, neovisno o tome je li prije obveznog osiguranja u inozemstvu bila osigurana u Republici Hrvatskoj.

Na produženo osiguranje osigurava se osoba nakon prestanka ugovora o radu na određeno vrijeme za stalne sezonske poslove, bračni drug, odnosno životni partner osiguranika - profesionalnog ugovornog diplomata za vrijeme boravka u inozemstvu. Pravo na produženo osiguranje prestaje i prije prestanka navedenih okolnosti ako dospjeli doprinosi nisu uplaćeni u roku od tri mjeseca od dana dospijeca.

**Radnici kod fizičkih osoba** - osobe koje u radnom odnosu obavljaju određene poslove za poslodavca-fizičku osobu.

**Samostalne profesionalne djelatnosti** - osobe koje u skladu s posebnim propisima obavljaju samostalnu profesionalnu djelatnost, kao što su odvjetnici, privatni zdravstveni radnici, umjetnici, novinari, odgajatelji, lektori i prevoditelji, primalje, predstavnici obiteljskog doma, fizička osoba koja samostalno kao profesionalnu djelatnost obavlja poslove savjetovaništva i usluga pomoći i njege u kući i drugi.



**HRVATSKI ZAVOD ZA MIROVINSKO OSIGURANJE**

**Središnja služba**

**A. Mihanovića 3**

**10000 Zagreb**

**Hrvatska**

**[mirovinsko.hr](http://mirovinsko.hr)**